

# Hong Rok-ki's China Times

## “HONG CHA TIMES”

홍차타임즈

2024년 9월 5일

## China Market Daily

### ■ Info. Guide

P1 Market Comment

P2 주식시장 동향

P3 환율·금리 시장 동향

P4 Market  
Summary Table

- 9/4일 기준, 상해종합: 2,784.3(-0.7%), 심천종합: 1,521.6(-0.6%), ChiNext: 1,554.6(-0.1%)
- 고시 기준환율: 달러 대비 7.1148위안 (0.1% 절하), 역내/외 위안화 환율: 7.1128/7.1134
- 전일 중국증시는 침체 우려에 따른 미 증시 약세 여파에 하락. 상해종합 2,800선 하회
- 중국과학원 산하 연구소가 리튬유황(Li-S) 전고체 배터리용 신형 양극재(에너지밀도: 600Wh/kg) 개발 소식에 전고체 테마주 강세, 전기장비 섹터 상승 견인
- 전일 인민은행은 7일물 역Repo를 통해 7억위안을 공급
- 같은 날 만기도래 역Repo 2,773억위안으로, 순회수된 유동성은 2,766억위안
- 전일 주요경제지표 발표
- 8월 차이신 PMI 종합/서비스업: 51.2/51.6 (예상치: -/51.8, 이전치: 51.2/52.1)

### 키움증권 글로벌 리서치

China Equity/Strategist

홍록기 hongluckiee@kiwoom.com

China Equity Analyst

박주영 jyp1ark@kiwoom.com

US Equity Analyst

조민주 mj3346@kiwoom.com

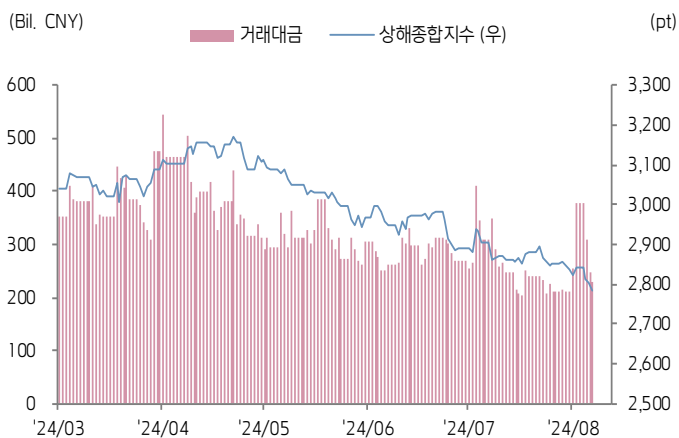




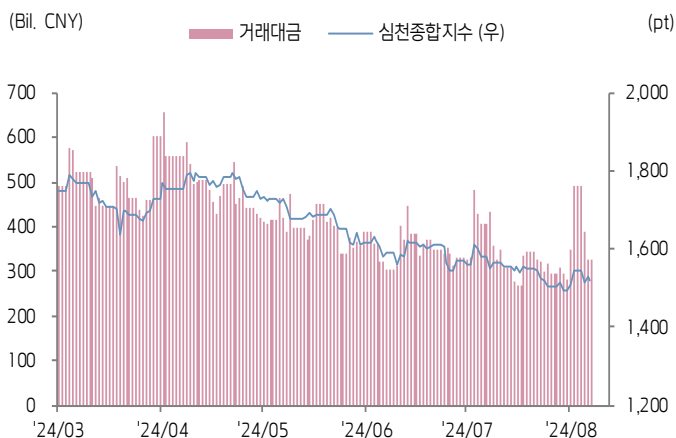
# 주식 시장 동향

(기준일: 9월 4일)

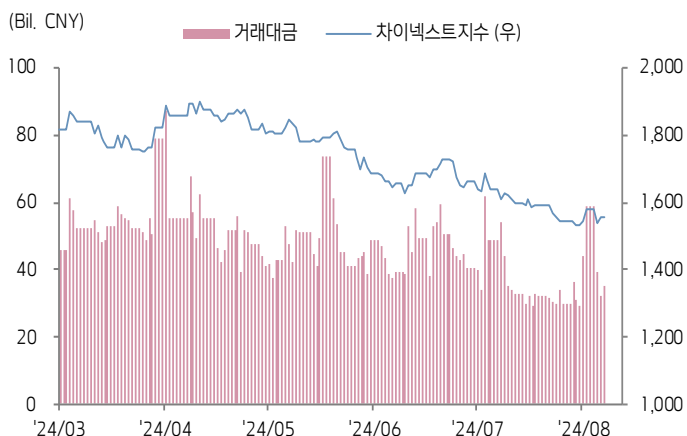
## 상해종합지수(上证指数)



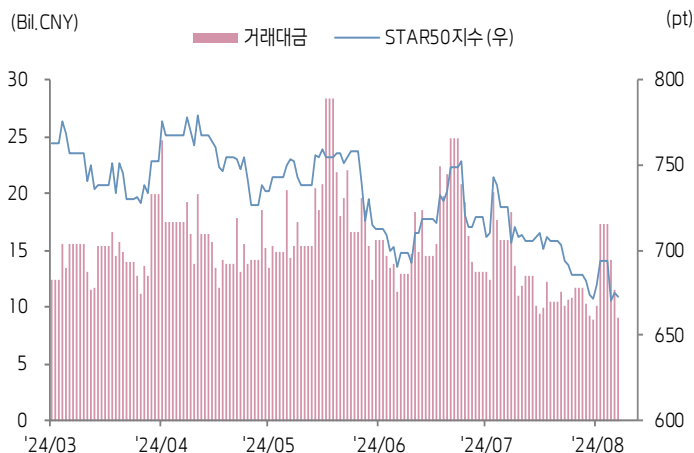
## 심천종합지수(深证综指)



## Chinext 지수



## STAR 50 지수



## 본토 A주 업종별 수익률 1D/1W



(출처: Wind, Bloomberg, 키움증권)



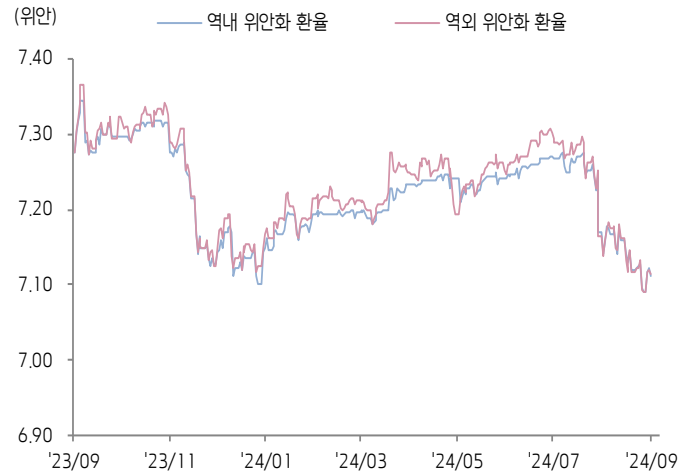


## 환율 금리 동향 (기준일: 9월 4일)

### 위안화 고시 환율



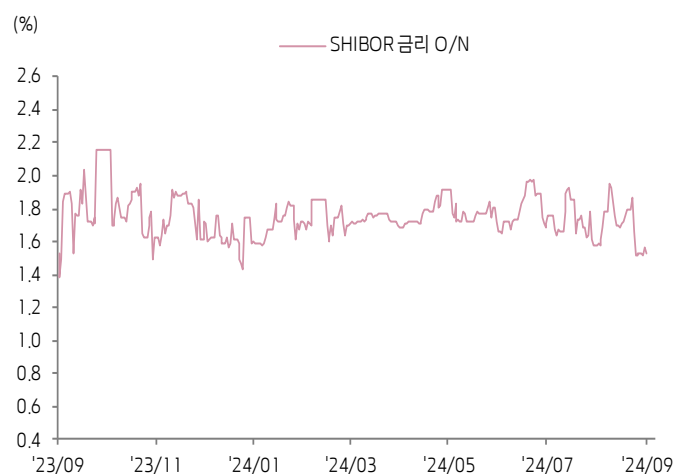
### 역내/외 위안화 환율



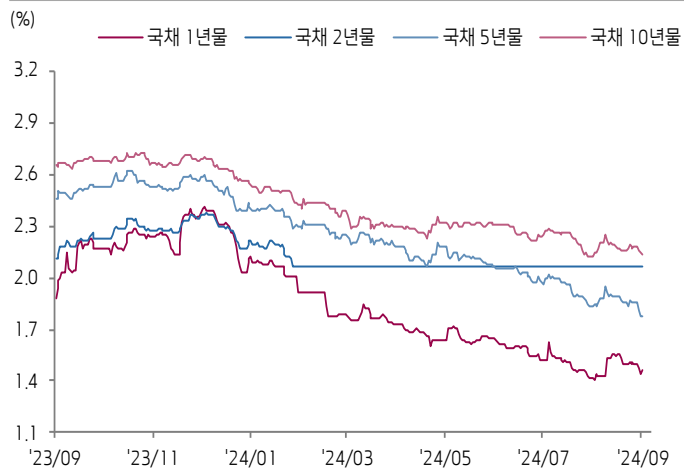
### 원/위안 환율



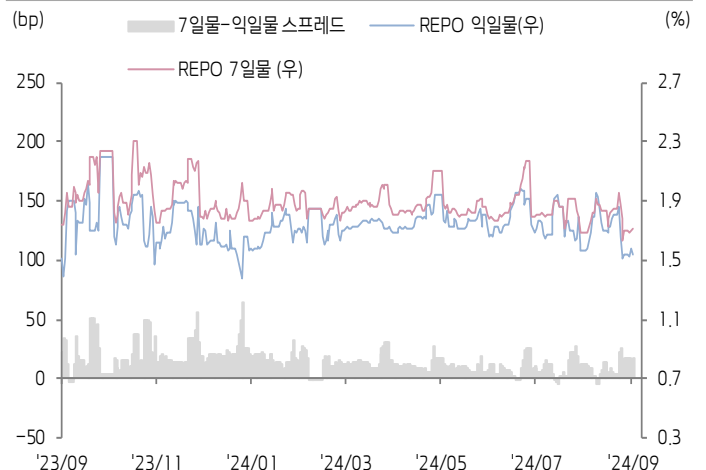
### Shibor O/N 금리



### 중국 국고채 금리



### Repo 금리



(출처: Bloomberg, 키움증권)







# China Market Summary Table

키움증권



분류		이름	지수	1D(%)	1W(%)	2W(%)	1M(%)	3M(%)	1Y(%)	YTD(%)
China Index	본토	상해종합	2,784.3	-0.7	-1.9	-2.5	-2.7	-8.7	-11.7	-6.4
		선전종합	1,521.6	-0.6	+1.9	+0.0	-1.8	-9.3	-22.8	-17.2
		CSI 300	3,252.2	-0.6	-1.0	-2.1	-2.7	-9.5	-14.9	-5.2
	역외	홍콩항생	17,457.3	-1.1	-1.3	+0.4	+4.5	-5.5	-5.4	+2.4
		홍콩항생종합	2,584.3	-1.0	-1.2	+0.1	+3.9	-6.6	-6.9	+0.8
		홍콩항생중국기업	6,134.0	-1.1	-1.5	-0.1	+4.4	-6.4	-4.1	+6.3
	기술주	홍콩항생테크	3,482.8	-0.4	+1.1	+1.4	+4.3	-9.3	-16.9	-7.5
		과창판50	672.3	-0.4	+0.2	-2.8	-4.5	-9.5	-27.8	-21.1
		차이넥스트	1,554.6	-0.1	+1.5	-0.2	-3.3	-14.6	-26.4	-17.8
China A Sector Index	중국 A주 업종별 지수	농림축산	2,233.1	-1.5	+0.1	-1.8	-9.6	-17.3	-23.2	-22.0
		화학	2,800.4	-0.7	+2.2	+2.0	-0.5	-12.2	-25.0	-19.0
		철강	1,724.0	-0.8	-1.3	-2.7	-6.3	-13.0	-25.7	-17.9
		비철금속	3,802.7	-2.5	-3.0	-5.1	-4.0	-15.7	-15.9	-9.1
		전자	3,152.5	-1.1	+2.0	-1.2	-0.8	-4.4	-14.6	-15.7
		가전	7,080.0	-0.4	+3.1	+3.2	+2.2	-8.8	-1.6	+5.2
		음식료	15,250.2	-0.9	+1.4	-2.5	-4.1	-17.5	-30.7	-21.9
		섬유의류	1,199.3	+0.0	+1.4	+1.2	-1.2	-14.4	-26.1	-24.1
		경공업	1,584.6	-1.0	+1.9	-0.2	-1.7	-13.5	-32.9	-26.6
		헬스케어	6,375.3	+0.2	+1.2	-0.5	-4.0	-10.9	-20.8	-24.4
		유틸리티	2,251.3	-0.4	-3.0	-3.3	-4.3	-7.7	+1.7	+3.6
		교통운수	1,962.8	-0.1	+0.1	-1.9	-4.6	-8.6	-8.7	-1.6
		부동산	1,666.3	-1.2	+2.4	-1.5	-3.7	-14.2	-38.0	-24.4
		유통소매	1,473.7	-0.8	+0.2	-0.2	-3.4	-9.3	-34.0	-25.2
		여행/레저	6,280.7	-0.3	+2.4	+0.1	-4.0	-7.7	-34.9	-25.4
		건자재	3,551.6	-1.2	-0.2	-2.3	-7.1	-17.1	-38.3	-23.9
		건축	1,524.1	-1.6	-5.4	-7.4	-9.5	-13.4	-27.6	-19.2
		전기장비	5,684.5	+0.5	+4.9	+4.6	+1.6	-10.9	-30.2	-17.6
		군수	1,151.7	-0.3	+0.5	-1.8	-7.5	-8.6	-21.1	-16.4
		컴퓨터	2,892.4	-0.8	+2.9	+0.4	-2.8	-10.4	-36.1	-31.5
		미디어	470.4	-0.6	+1.8	-1.2	-1.3	-8.3	-31.5	-25.4
		통신	2,150.2	-0.7	-0.8	-3.3	-1.1	-6.0	-11.6	-7.0
		은행	3,239.9	-0.3	-7.0	-6.1	-2.4	-5.1	+5.0	+11.4
		증권/보험	1,331.3	-0.5	+0.8	+0.3	-1.4	-2.6	-17.2	-7.1
		자동차	5,040.4	+0.4	+4.2	+1.7	-0.5	-5.8	-10.4	-8.7
		기계장비	1,155.4	-0.5	+1.6	-0.2	-1.9	-9.8	-23.3	-20.0
		석탄	2,707.2	-1.4	-1.2	+0.3	+0.6	-17.2	+3.0	-2.7
		정유	2,125.5	-2.3	-5.0	-2.2	-0.8	-8.9	-9.5	-2.5
		환경	1,319.5	-0.4	+0.4	-3.2	-3.6	-7.2	-25.6	-19.8
		미용	3,649.3	-0.1	+3.1	-2.7	-7.1	-18.1	-40.9	-24.9

Bloomberg, 키움증권 리서치센터

2024년 9월 4일

마감기준





# China Market Summary Table



분류	이름	지수	1D(%)	1W(%)	2W(%)	1M(%)	3M(%)	1Y(%)	YTD(%)
Shanghai Sector Index	Financial	4,315.4	-0.5	-4.3	-3.4	-1.1	-2.4	-1.7	+7.8
	Industrial	1,896.6	-0.4	-2.1	-3.7	-5.2	-9.6	-15.3	-2.7
	Consumer Goods	9,764.9	-0.9	+1.4	-2.9	-5.4	-18.4	-28.5	-19.1
	Energy	1,944.1	-2.3	-3.7	-1.1	+0.9	-13.0	+6.0	+4.7
	Basic Materials	2,009.4	-2.0	-2.2	-3.8	-4.4	-15.1	-13.7	-2.0
	Consumer Services	2,259.4	+0.2	+3.0	+1.8	-2.0	-13.8	-18.8	-8.1
	Utilities	2,549.7	-0.3	-4.1	-3.9	-4.4	-7.0	+13.9	+13.9
	Health Care	5,017.2	+0.5	+1.2	+0.5	-3.3	-9.9	-22.2	-22.6
	Telecommunication	3,053.0	+0.3	+0.6	-0.2	-0.7	-2.8	-11.7	-2.5
	Technology	2,463.0	-0.8	+0.3	-4.0	-5.9	-9.0	-25.5	-18.5
Shenzen Sector Index	Manufacturing	1,985.6	-0.5	+2.3	+0.6	-0.8	-9.0	-20.3	-15.0
	IT	1,115.2	-1.2	+2.7	+0.6	-1.1	-6.7	-34.8	-30.7
	Financials	937.0	-0.1	-0.3	-1.9	-3.0	-7.3	-21.0	-11.0
	Real Estates	986.8	-1.4	+2.9	-1.4	-2.6	-11.7	-40.8	-25.5
	Agricultures	1,076.4	-2.0	-0.3	-3.7	-13.2	-19.0	-15.4	-17.9
	Wholesale & Retail	967.8	-0.4	+2.7	+2.3	+3.8	-4.6	-24.0	-23.3
	Transportaion	935.2	-0.1	+5.8	+3.2	+0.3	-2.3	-11.3	-4.2
	Utilities	750.8	-0.9	-2.5	-4.7	-5.9	-11.9	-13.0	-7.5
	Business Service	804.2	-0.7	+1.8	-0.4	-3.3	-6.2	-29.3	-23.7
	Media	597.0	-0.9	+0.3	-5.1	-5.5	-13.2	-30.2	-26.8
	Construction	689.6	-1.0	-0.7	-1.2	-3.9	-8.1	-37.7	-31.8
	Mining	2,176.9	-1.3	-2.1	-5.4	-6.4	-19.2	-14.1	-11.9
	R&D	1,016.9	-0.3	+0.8	-0.5	-7.9	-8.5	-31.3	-25.7
	Environmental Products	394.6	-0.3	+0.5	-2.5	-4.3	-5.5	-35.7	-28.4
SHIBOR 금리	SHIBOR O/N	1.529	-2.5	+0.6	-11.2	-3.5	-7.7	+10.0	-12.4
	SHIBOR 1W	1.670	-0.6	-5.0	-7.6	-1.4	-6.2	-3.6	-10.6
	SHIBOR 1M	1.823	+0.1	-0.1	+0.6	+0.3	-3.9	-4.6	-26.6
	SHIBOR 3M	1.850	+0.0	+0.0	+0.5	+0.1	-5.0	-9.6	-26.9
	SHIBOR 6M	1.902	+0.0	+0.1	+1.1	+0.2	-4.7	-11.6	-25.6
	SHIBOR 9M	1.932	+0.1	+0.1	+0.9	+0.4	-6.6	-13.8	-24.7
	SHIBOR 1Y	1.960	+0.0	+0.2	+1.4	+1.2	-6.2	-14.3	-24.1
국고채 금리	국고채 1년물	1.460	+1.1	-2.8	-6.0	+3.7	-10.0	-24.8	-28.2
	국고채 2년물	2.070	+0.0	+0.0	+0.0	+0.0	+0.0	-1.9	-4.6
	국고채 5년물	1.774	-0.3	-4.4	-6.2	-3.6	-13.8	-27.8	-25.9
	국고채 10년물	2.130	-0.9	-2.3	-1.8	-0.7	-7.7	-19.4	-16.8
Repo 금리	Repo 익일물	1.544	-1.9	+1.4	-10.9	-1.6	-6.9	+10.8	-6.6
	Repo 7일물	1.710	+0.4	-4.0	-6.2	+1.1	-4.3	-1.8	-10.4
FX Market	달러 인덱스	101.358	-0.5	+0.3	+0.3	-1.3	-2.6	-3.3	+0.0
	달러-위안 역내환율	7.1128	-0.1	-0.2	-0.3	-0.4	-1.8	-2.6	+0.2
	달러-위안 역외환율	7.1134	-0.1	-0.3	-0.3	-0.4	-2.0	-2.6	-0.2
	달러-위안 고시환율	7.1148	+0.1	-0.1	-0.2	-0.3	+0.1	-0.9	+0.5
	원-위안 환율	187.716	-0.3	+0.1	+0.4	-2.1	-0.4	+3.0	+3.2



**[Compliance Notice]**

- 당사는 동 자료를 기관투자자 또는 제3자에게 사전 제공한 사실이 없습니다.
- 동 자료에 게시된 내용들은 본인의 의견을 정확하게 반영하고 있으며, 외부의 부당한 압력이나 간섭없이 작성되었음을 확인합니다.

**[고지사항]**

- 본 조사분석자료는 당사의 리서치센터가 신뢰할 수 있는 자료 및 정보로부터 얻은 것이나, 당사가 그 정확성이나 완전성을 보장할 수 없고, 통지 없이 의견이 변경될 수 있습니다.
- 본 조사분석자료는 유가증권 투자를 위한 정보제공을 목적으로 당사 고객에게 배포되는 참고자료로서, 유가증권의 종류, 종목, 매매의 구분과 방법 등에 관한 의사결정은 전적으로 투자자 자신의 판단과 책임하에 이루어져야 하며, 당사는 본 자료의 내용에 의거하여 행해진 일체의 투자행위 결과에 대하여 어떠한 책임도 지지 않으며 법적 분쟁에서 증거로 사용 될 수 없습니다.
- 본 조사 분석자료를 무단으로 인용, 복제, 전시, 배포, 전송, 편집, 번역, 출판하는 등의 방법으로 저작권을 침해하는 경우에는 관련법에 의하여 민·형사상 책임을 지게 됩니다.

