

진료실

컴퓨터



옆의 이미지와 같이 옛날 컴퓨터 느낌  
이 나도록 해주세요.

책상, 의자



43년 사무가구 노하우 시공전문가 무상 설치서비스 ( 주문 후 4일 )

☎ 0507 - 1322 - 7423

책상 옆 다른 의자는 다음 슬라이드로

의자



EULOONG

해부  
모형




찬장

서랍

서랍



걸려있는  
청진기




상장



상장이 벽에 걸려있는 것 처럼 유리 케이스 안에 들어가 있는 모습입니다.

병실



이런 느낌을 가진 일반적인 tv의 모습입니다.



커튼



이런 모습의 커튼에 초록색으로 되어있으면 됩니다.



약간 이런 색?

링거  
스탠드



링거 스탠드 위에 팩도  
추가해주세요.



아래 이미지와 같이  
숫자가 없는 모양입니다.

꽃병



시계



휴게실



유리  
식탁



옆의 이미지와 같이 위의 상판 부  
분은 하얀색 유리입니다.  
(약간 대리석 느낌처럼 해도  
괜찮을거 같아요.)

소파



이런식이면 좋을 것 같습니다!

잡지



옆의 이미지와 같이  
잡지가 조금 쌓여 있는 모습에 맨 위  
의 잡지의 아래쪽에 무언가 튀어나  
온 것처럼 강조해주세요.



달력



옆의 이미지와 같이  
생긴 모습에 아래에서 위로 올리는  
형식이 아닌, 오른쪽에서 왼쪽으로  
넘기는 모습을 하고 있습니다.

확대 시 보일 달력의 날짜는 200X년의 4월이  
며, 4월 2일에 X표시, 4월 19일에 O표시를  
해주세요.

게시판



게시판에 위 이미지와 같은 포스트잇을 5~6개 정도  
붙여주세요.  
(나중에 비어 있는 포스트 잇들의 내용이 점점 생길  
예정이라 후에 추가하기 편하게 작업해주세요.)

포스트 잇 1개에 "환자 상태 확인 필  
수!"라고 적어주세요.

# 여기부터는 3,4 챕터에서 나올 장소입니다.

3, 4챕터의 장소들은 아래와 같이 붉고 낡은 듯한 폐병원의 모습  
또한 같이 가지고 있습니다.

즉, 2개의 배경과 오브젝트 모습이 그려지게 됩니다.



**집무실**

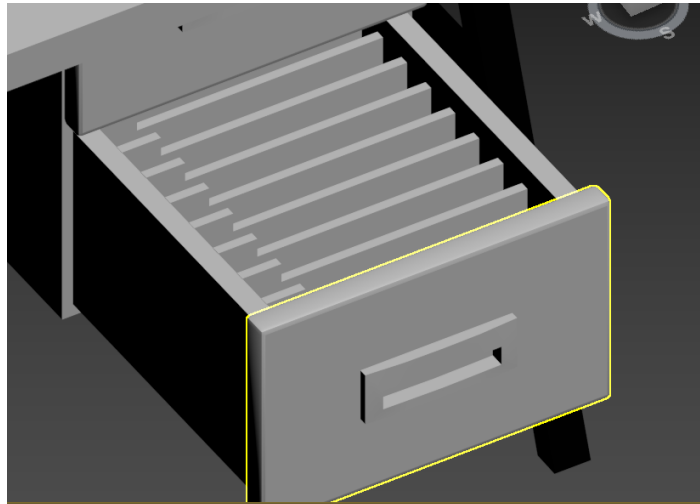
창문



모든 창문들에 이런 나무 블라인드 가능하면 해주세요.  
크기 따라서 넣기 힘들시면  
안 넣어도 괜찮습니다.

[집무실 후방은 예외!  
후방의 창문에는 블라인드 X]

서류 서랍



이런 식으로 서랍을 열어서  
서류를 찾을 수 있는 서랍입니다.

옷걸이



옷걸이에는 의사 가운이  
걸려 있습니다.

서랍



약간 요런 색깔로..

이런 모양에 색깔이 회색빛이면  
좋습니다.  
똑같은 모양에 나무 색깔의 서랍을  
병실 서랍으로 사용하려고 생각 중  
입니다.



탁자



책장



액자1  
(주인공  
정면)

큰 액자2  
(단체사진)



이것 2개는 저번에 작업했던 그대로 진행하면 될 것 같습니다.

창문



집무실 후방의 창문은 후에 사람이 지나가는 것을 보여주게 할 예정이라, 이쪽의 창문만 블라인드를 지워세요




**약품실**

## 약 선반



이렇게 뽁뽁하게 보다는 약들이 조금 더 띄엄띄엄 배치되어 있습니다.

## 시약통



약품실 좌측의 시약통은 전부 비워져 있는 상태입니다.

플라스크



삼각 플라스크 입니다.  
플라스크안에는 정체모를 액체가  
들어있습니다.

가열대 & 비커



가열대위에는 원기둥 모양의 비커가  
있으며, 가열대위의 비커와 플라스크  
는 노출 같은 기다란 관으로 연결되어  
있습니다.

시약통



나머지 부분의 시약통은 가득 차 있으며, 붉은색, 초록색과 같은 심상치 않은 약물이 담겨 있습니다.

캐비닛



좌측 이미지와 같이 한쪽으로만 열리는 캐비닛이 위 아래 칸이 안 나뉘어져 있어 큰 1개로 열리는 느낌입니다.

수술실

## 수술실 조명



조명 부분 모습 레퍼런스



몸통 부분 모습 레퍼런스

## 수술실 화면 4분할



좌측 레퍼런스와 같이 달려 있는 화면이 켜져 있는 상태에서  
cctv 화면 처럼  
4공간을 보여줍니다.

## 수술실 의자



의자 색깔은 초록색으로 부탁드립니다.

## X-ray 패널



이런 그림이 화면에 크게 1개만  
떠 있으면 될 것 같습니다.  
(디테일한 부분은 필요 없이  
엑스레이구나 할 정도면 됩니다.)



## 이동식 수납장



드라마, 영화에서 흔히 나오는  
수술도구를 놔두는 카트입니다.



카트의 위에는 이런 도구들이  
널려있게 될 것 같습니다.

## 수술도구 선반



이렇게 생긴 곳에  
수술 도구를 걸어 놔다고 생각하시면 됩니다.



## 수술실 유리



드라마, 영화에서 흔히 나오는 수술실 내부가 보이도록 되어있는 유리입니다.