

Аналитика продаж

02.02.2022

В начало

13.02.2022

59 635

Выручка

13 374

Прибыль

41

АКБ

1 147

Средний чек

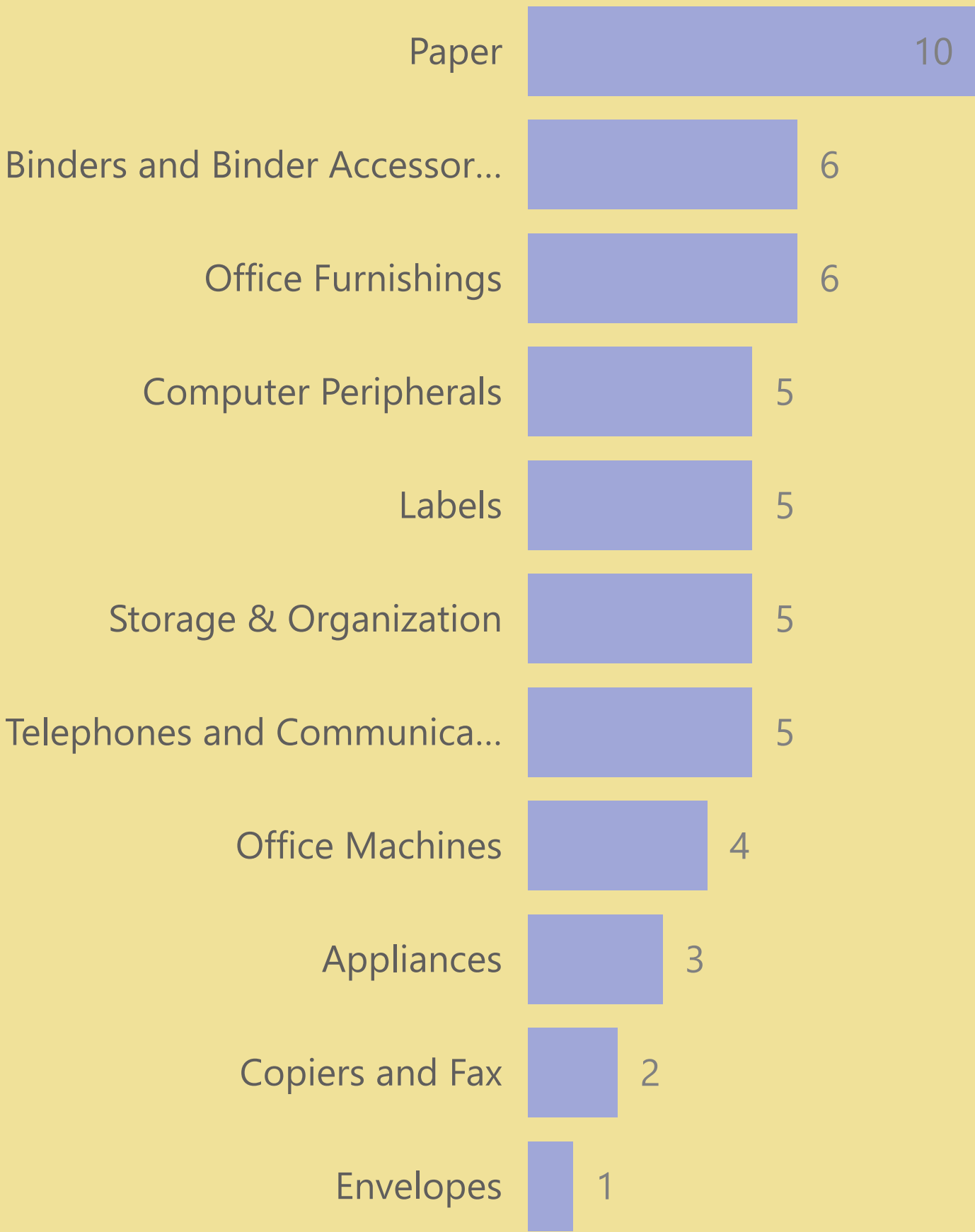
22%

Рентабельность

315


Затраты на логистику

по подкатегориям

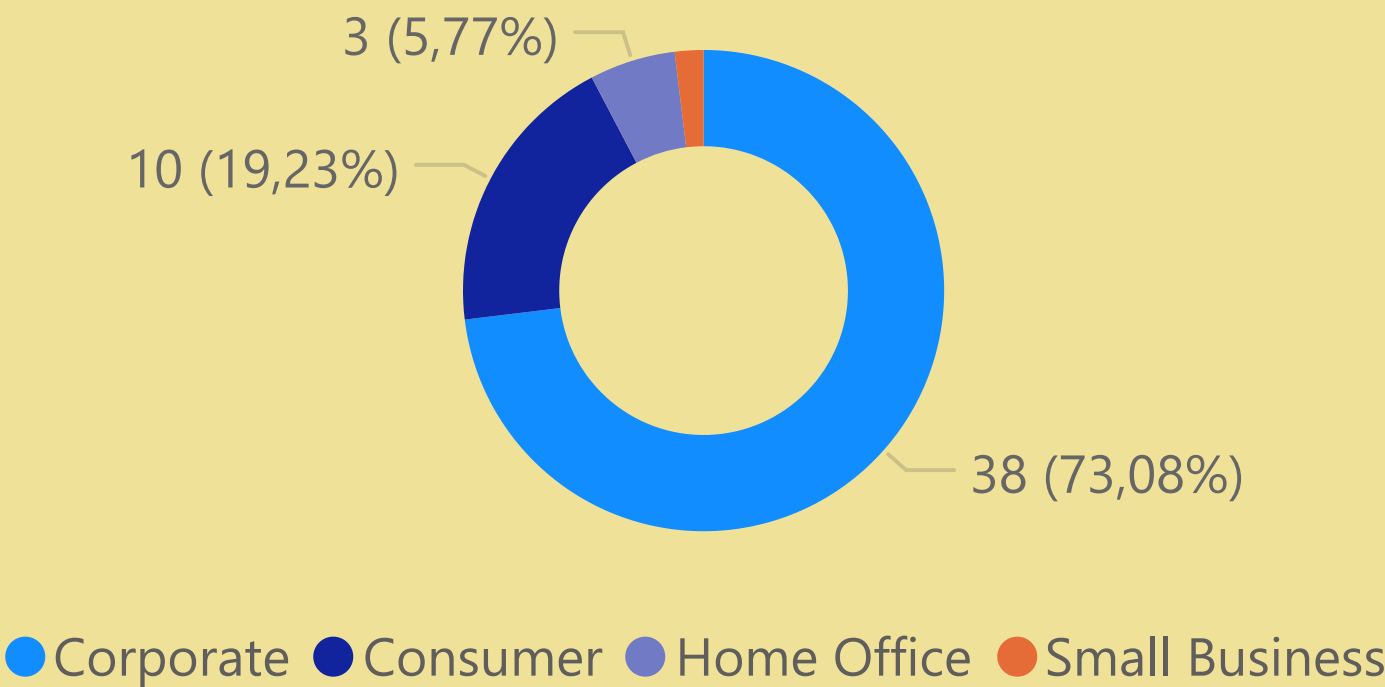


| ABC | Сумма | Выручка | Прибыль | Затраты на логистику | АКБ |
|-------|-------|---------|---------|----------------------|-----|
| A | | 131 551 | 87 651 | 12 | 12 |
| B | | 11 628 | -2 572 | 11 | 11 |
| C | | 7 452 | -1 829 | 28 | 28 |
| Всего | | 150 631 | 83 250 | 51 | 51 |

в динамике



по сегменту покупателя



Визуальные элементы схемы и картограммы не разрешены для вашей организации. Чтобы исправить это, обратитесь к администратору клиента. [См. подробности](#)

по минусовой прибыли

| Менеджер | Количество заказов | Сумма |
|----------------------|--------------------|-----------|
| Мерингольд Ванесса | 11 | -911,09 |
| Семейкин Владислав | 9 | -1 821,77 |
| Иванов Петр | 6 | -344,26 |
| Крестьянин Арчибальд | 2 | -150,82 |
| Конюхов Добромир | 1 | -27,49 |
| Всего | 29 | -3 255,43 |