







kolobov@kolobov-VirtualBox:~/tmp

kolobov@kolobov-VirtualBox:~/tmp 141x32

   tmp cat > file1


^C

 tmp • Используя команду cat, создать два файла с данными, а затем объединить их. Просмотреть содержимое созданного файла. Переименовать файл, дав ему новое имя.

zsh: command not found: •

zsh: command not found: Просмотреть

zsh: command not found: Переименовать

 tmp cat > file2

• Создать несколько файлов.

 tmp cat file1 tmp cat file2

• Создать несколько файлов.

 tmp cat file1 tmp cat > file1

Используя команду cat, создать два файла с данными, а затем объединить их.

Просмотреть содержимое созданного файла.

Переименовать файл, дав ему новое имя.%

 tmp cat file1



Используя команду cat, создать два файла с данными, а затем объединить их.

Просмотреть содержимое созданного файла.

Переименовать файл, дав ему новое имя.%

 tmp cat file2

• Создать несколько файлов.

 tmp cat file1 > file2 tmp cat file1 file2


Используя команду cat, создать два файла с данными, а затем объединить их.

Просмотреть содержимое созданного файла.

Переименовать файл, дав ему новое имя.Используя команду cat, создать два файла с данными, а затем объединить их.

Просмотреть содержимое созданного файла.

Переименовать файл, дав ему новое имя.%

 tmp ls

Выделен объект «.bashrc» (3,7 кБ)