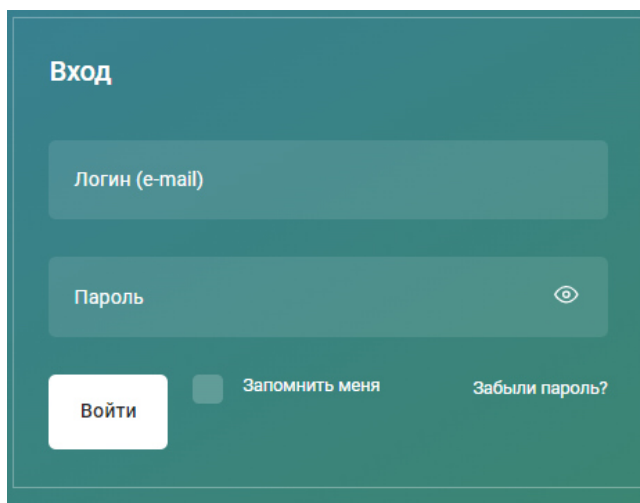


## Инструкция по подаче заявки на догазификацию домовладения, расположенного на территории ведения гражданами садоводства для собственных нужд

В связи со вступлением в силу 17.04.2024 постановления Правительства Российской Федерации от 16.04.2024 № 484 «О внесении изменений в некоторые акты Правительства Российской Федерации» (далее – Постановление) внесены изменения в Правила подключения<sup>1</sup>. в части догазификации домовладений, расположенных на территории ведения гражданами садоводства для собственных нужд (далее – Территория садоводства).

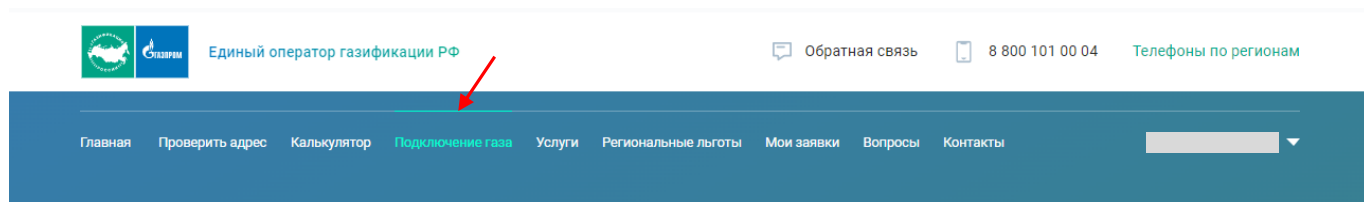
Для подачи заявки о заключении договора о подключении (технологическом присоединении) газоиспользующего оборудования к сети в газораспределении в рамках догазификации домовладений, находящихся на Территории садоводства (далее – Догазификация СНТ) необходимо выполнить следующие действия:

**Шаг 1. Войти в ЛК на портале Единого оператора газификации (<https://connectgas.ru/>, далее – Портал ЕОГ) под учетной записью физического лица.**

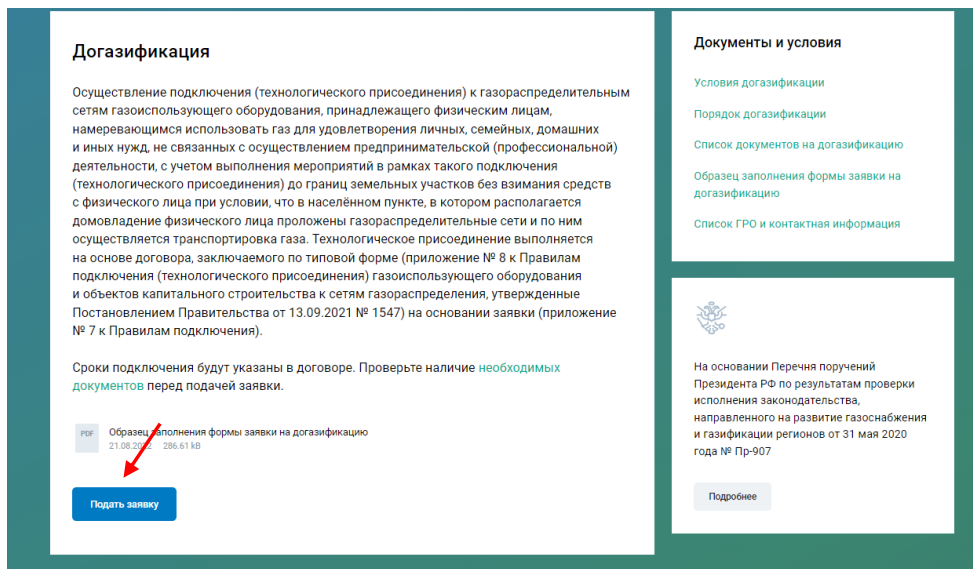
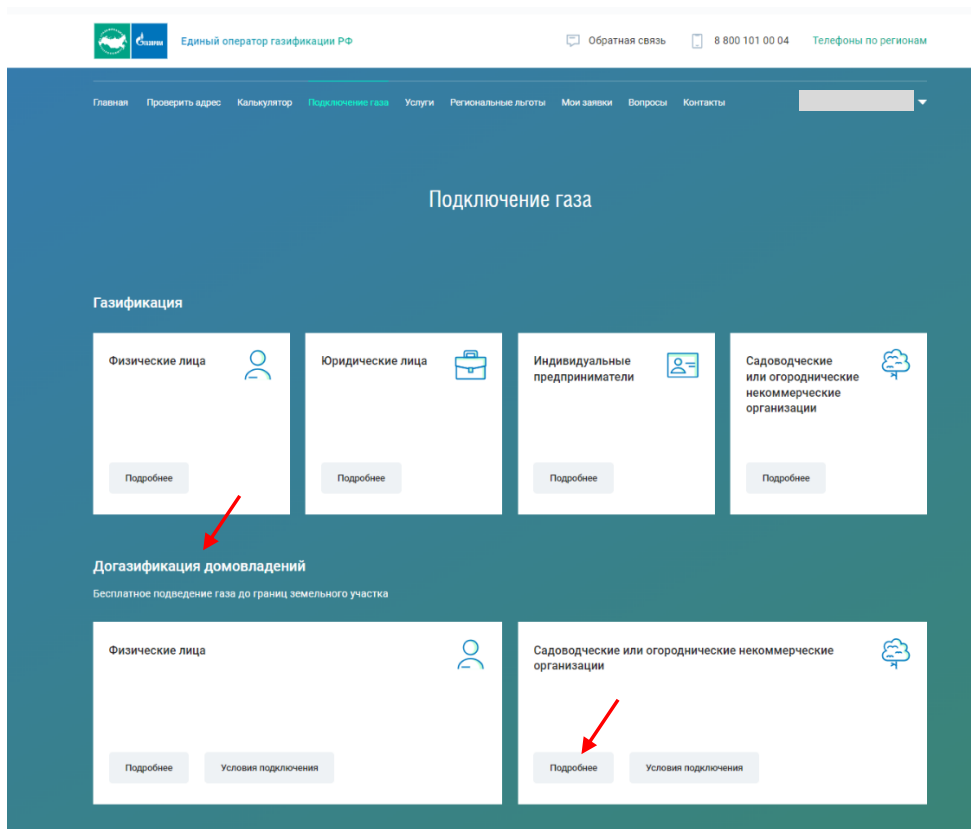


*В случае отсутствия личного кабинета на портале ЕОГ необходимо пройти регистрацию. Для прохождения регистрации необходимо нажать на «Регистрация».*

**Шаг 2. Перейти во вкладку «Подключение газа», в разделе «Догазификация домовладений» подразделе «Садоводческие или огороднические некоммерческие организации» нажать на «Подробнее», далее в раскрывшемся окне нажать на «Подать заявку».**

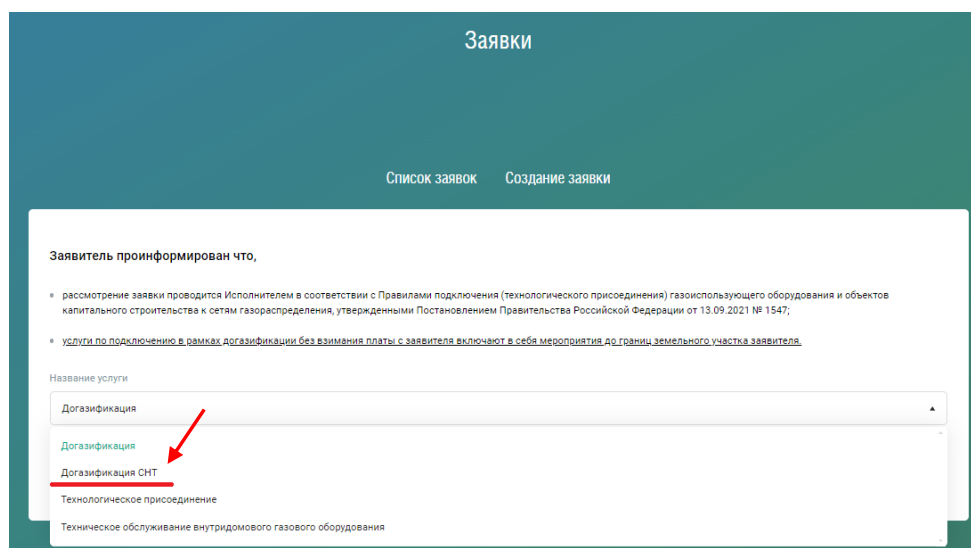


<sup>1</sup> Правила подключения (технологического присоединения) газоиспользующего оборудования и объектов капитального строительства к сетям газораспределения, утверждённые постановлением Правительства Российской Федерации от 13.09.2021 № 1547 (далее – Правила подключения).



### Шаг 3. Заполнение заявки.

1. Выбрать «Название услуги» – «Догазификация СНТ», нажать «Далее».



Появится окно с выбранной услугой, нажать «Далее».

Заявки

Список заявокСоздание заявки

Шаг 1 / 9. Общая информация

Заявитель проинформирован что,

■ рассмотрение заявки проводится Исполнителем в соответствии с Правилами подключения (технологического присоединения) газоиспользующего оборудования и объектов капитального строительства к сетям газораспределения, утвержденными Постановлением Правительства Российской Федерации от 13.09.2021 № 1547;

■ услуги по подключению в рамках догазификации без взимания платы с заявителя включают в себя мероприятия до границ земельного участка заявителя.

Название услуги

Догазификация СНТ

Далее

2. Установить «Кто обращается за услугой» – «Заявитель», нажать «Далее».

Список заявокСоздание заявки

Шаг 2 / 9. Кто обращается за услугой

☒ Заявитель

☐ Уполномоченный представитель

НазадДалее

3. Проверить свои данные, указанные при регистрации, нажать «Далее».

Список заявокСоздание заявки

Шаг 3 / 9. Сведения о заявителе

ⓘ Если в данных пользователя есть неточности или не заполнены поля необходимые для дальнейшей подачи и обработки заявки, перейдите в [профиль заявителя](#) для внесения правок.

Сведения о заявителе

ФИО

СНИЛС

Дата рождения

ИНН

Документ удостоверяющий личность

Тип документа

Дата выдачи

Серия документа

Кем выдан

Номер документа

Контактный телефон заявителя

Адрес электронной почты заявителя

НазадДалее

4. Заполнить поле 1 «Адрес объекта (местонахождение домовладения, планируемого к газификации)» и поле 2 «Кадастровый номер земельного участка», нажать «Далее».
- Важно! Адрес объекта необходимо вводить только в «поле 1», далее выбирать полный адрес из выпадающего списка.**

Список заявок Создать заявку

Шаг 4 / 9. Адрес объекта (местонахождение домовладения, планируемого к газификации)

Правила заполнения адреса объекта:

- Начните вводить первые буквы названия вашего города/населенного пункта и выберите его полное наименование во всплывающем окне (если населенный пункт не появляется в списке, попробуйте указать с регионом, например, Гатчинский СНТ Дружба);
- Дополните выбранный адрес наименованием улицы (при наличии) для этого начните вводить первые буквы названия улицы и выберите значение из выпадающего списка ниже
- Дополните выбранный адрес номером дома, для этого начните вводить номер вашего дома и выберите его из выпадающего списка ниже.

Введите адрес

Регион, район, город, улица, дом, квартира \*

1

Поля ниже заполняются автоматически

Регион \* Район Город

Населенный пункт \* Улица Дом Индекс

Корпус Строение/литера

Заполните Кадастровый номер

Кадастровый номер земельного участка \* Кадастровый номер домовладения (ОКС)

Кадастровый номер земельного участка 2

Назад Далее

Список заявок Создать заявку

Шаг 4 / 9. Адрес объекта (местонахождение домовладения, планируемого к газификации)

Правила заполнения адреса объекта:

- Начните вводить первые буквы названия вашего города/населенного пункта и выберите его полное наименование во всплывающем окне (если населенный пункт не появляется в списке, попробуйте указать с регионом, например, Гатчинский СНТ Дружба);
- Дополните выбранный адрес наименованием улицы (при наличии) для этого начните вводить первые буквы названия улицы и выберите значение из выпадающего списка ниже
- Дополните выбранный адрес номером дома, для этого начните вводить номер вашего дома и выберите его из выпадающего списка ниже.

Введите адрес

Регион, район, город, улица, дом, квартира \*

г Санкт-Петербург, тер. СНТ Автомобилист, ул Рябиновая, д 20

г Санкт-Петербург, тер. СНТ Автомобилист, ул Рябиновая, д 20

г Санкт-Петербург, тер. СНТ Автомобилист, ул Рябиновая, д 20 литера А

г Санкт-Петербург, тер. СНТ Автомобилист, ул Цветочная, д 20а

г Санкт-Петербург, тер. СНТ Автомобилист, ул Цветочная, д 20а литера А

Населенный пункт Улица Дом Индекс

Автомобилист Рябиновая 20 198326

Корпус Строение/литера

Заполните Кадастровый номер

Кадастровый номер земельного участка \* Кадастровый номер домовладения (ОКС)

00-00-00000000

Назад Далее

5. Указать относится ли заявитель к льготной категории граждан, имеющим право на получение мер социальной поддержки, направленных на компенсацию затрат заявителей при выполнении работ внутри границ их земельных участков, покупку и установку газоиспользующего оборудования, выбрав кружок «Да/Нет».

Если «Да», то необходимо проставить галочку в графе подтверждения (согласие) на предоставление персональных данных ответственным лица, уполномоченным на подтверждение отнесения заявителя к числу лиц, имеющих право на получение мер социальной поддержки, направленных на компенсацию затрат заявителей при выполнении работ внутри границ их земельных участков, покупку и установку газоиспользующего оборудования. Нажать «Далее».

The screenshot shows the 'Шаг 5 / 9. Отнесение заявителя к льготной категории' (Step 5 / 9. Assigning the applicant to a privileged category) section. At the top, there are tabs for 'Список заявок' (List of applications) and 'Создание заявки' (Create application). A progress bar indicates the current step. The main content area includes a text box for 'Информация о субсидиях и льготах на газификацию на территории субъекта' (Information about subsidies and benefits for gasification on the territory of the subject). Below this is a text box for 'Информация о существующих мерах социальной поддержки, направленных на компенсацию затрат заявителей при выполнении работ внутри границ их земельных участков, покупку и установку газоиспользующего оборудования' (Information about existing measures of social support aimed at compensating the costs of applicants for carrying out work within the boundaries of their land plots, purchase and installation of gas-using equipment). A section titled 'Льготная категория граждан в соответствии с региональным законодательством' (Privileged category of citizens according to regional legislation) contains two radio buttons: 'Да' (Yes) and 'Нет' (No). The 'Да' button is selected, and a red arrow points to it. Below the radio buttons is a checkbox with a green checkmark, labeled 'Настоящим, я признаю и подтверждаю, что я самостоятельно и полностью несу ответственность за предоставленные мною персональные данные, включая их полноту, достоверность, недвусмысленность и относимость непосредственно ко мне, в том числе в части отнесения категории граждан' (I hereby recognize and confirm that I independently and fully bear responsibility for the personal data provided by me, including its completeness, reliability, unambiguity and relevance directly to me, including in the part of assigning the category of citizens). At the bottom, there are 'Назад' (Back) and 'Далее' (Next) buttons.

6. Указать «Планируемую величину максимального часового расхода газа». Максимальный часовой расход газа указывается с учетом объема потребления газа газоиспользующим оборудованием всех планируемых к подключению объектов капитального строительства, в том числе планируемых, проектируемых, строящихся, реконструируемых или построенных, но не подключенных к сетям газораспределения, на каждом земельном участке, расположенном в границах территории садоводства (но не менее 2 куб. метров).

Указать ИНН садового/огороднического некоммерческого товарищества и его наименование.

Нажать «Далее».

The screenshot shows the 'Шаг 6 / 9. Информация о СНТ' (Step 6 / 9. Information about the SNV) section. At the top, there are tabs for 'Список заявок' (List of applications) and 'Создание заявки' (Create application). A progress bar indicates the current step. The main content area includes a text box for 'Планируемая величина максимального часового расхода газа на все СНТ' (Planned maximum hourly gas consumption for all SNVs). Below this is a text box for 'Укажите предполагаемый максимальный часовой расход газа в куб. метрах/час. В поле можно вводить как целое число, так число, разделенное запятой.' (Specify the estimated maximum hourly gas consumption in cubic meters per hour. In the field, you can enter either a whole number or a number separated by a comma). A note below the text box states: 'Согласно п. 94 с Правил подключения (технологического присоединения) газоиспользующего оборудования и объектов капитального строительства к сетям газораспределения, утвержденных Постановлением Правительства Российской Федерации от 12.09.2021 № 1547' (According to paragraph 94 of the Rules for connection (technical connection) of gas-using equipment and objects of capital construction to gas distribution networks, approved by the Decree of the Government of the Russian Federation of 12.09.2021 No. 1547). Below the text box is a section titled 'СНТ/ОНТ' (SNV/ONV). It contains two text boxes: 'ИНН СНТ' (SNV INN) with the value '3810003213' and 'Наименование СНТ' (SNV Name) with the value 'АО "АВТОМОБИЛИСТ"'. At the bottom, there are 'Назад' (Back) and 'Далее' (Next) buttons.

7. Заполнить поле «Адрес для корреспонденции» (по принципу заполнения поля «Адрес объекта (местонахождение домовладения, планируемого к газификации)»), нажать «Далее».

Список заявок Создание заявки

Шаг 7 / 9. Адрес для корреспонденции

Правила заполнения адреса объекта:

- Начните вводить первые буквы названия вашего города/населенного пункта и выберите его полное наименование во всплывающем окне (если населенный пункт не появляется в списке, попробуйте указать с регионом, например, Гатчинский СНТ Дружба);
- Дополните выбранный адрес наименованием улицы (при наличии) для этого начните вводить первые буквы названия улицы и выберите значение из выпадающего списка ниже
- Дополните выбранный адрес номером дома, для этого начните вводить номер вашего дома и выберите его из выпадающего списка ниже.

Введите адрес

Регион, район, город, улица, дом, квартира \*

г Санкт-Петербург, пр-кт Стачек, д 92 к 1, кв 36

Поля ниже заполняются автоматически

Регион \* Район Город \*

г Санкт-Петербург Санкт-Петербург

Населенный пункт Улица Дом Индекс

Стачек 92 198096

Корпус Строение/литера

1 36

Назад Далее

8. Заполнить реквизиты ранее выданных технических условий (при наличии).  
Этот шаг можно пропустить, нажав «Далее».

Список заявок Создание заявки

Шаг 8 / 9. Реквизиты ранее выданных технических условий

Вы можете пропустить этот шаг, нажав на кнопку Далее

Номер полученных ТУ Дата выдачи полученных ранее ТУ

Дополнительная информация

Назад Далее

9. Заполнить реквизиты контактного лица по заявке, выбрать один из предложенных способов коммуникации по результатам рассмотрения заявки, а также вариант подписания договора: **письменная** или **электронная** форма, нажать «Отправить заявку».

Список заявок Создание заявки

Шаг 9 / 9. Контактное лицо

Контактное лицо

ФИО \* Телефон \* Адрес электронной почты \*

Фамилия Имя Отчество +7 (000) 000-00-00 123123@mail.ru

Способы уведомления заказчика

☐ СМС-уведомление на телефон

☒ Адрес электронной почты

☐ Заказным письмом посредством почтовой связи

Вариант подписания договора ⓘ

Письменная форма

Назад Отправить заявку

10. В открывшемся «**Черновике**» заявки на догазификацию необходимо перейти во вкладку «**Документы**» и приложить следующие обязательные документы (согласно п. 16 Правил подключения (технологического присоединения) газоиспользующего оборудования и объектов капитального строительства к сетям газораспределения, утвержденные утвержденными постановлением Правительства Российской Федерации от 13.09.2021 № 1547):

- ситуационный план;
- доверенность или иные документы, подтверждающие полномочия представителя заявителя (в случае, если заявка о подключении подается представителем заявителя);
- копия документа, подтверждающего право собственности или иное предусмотренное законом право на домовладение (объект индивидуального жилищного строительства или часть жилого дома блокированной застройки);
- копия документа, подтверждающего право собственности или иное предусмотренное законом право на земельный участок, на котором расположено домовладение заявителя, а также страховой номер индивидуального лицевого счета;
- протокол общего собрания членов садоводческого некоммерческого товарищества, содержащий решение о проведении догазификации. *(Рекомендуемая форма протокола общего собрания садоводческого некоммерческого товарищества Приложение\_1)\**

Единый оператор газификации РФ

Обратная связь 8 800 101 00 04 Телефоны по регионам

Главная Проверить адрес Калькулятор Подключение газа Услуги Региональные льготы Мои заявки Вопросы Контакты

## Догазификация СНТ

Черновик

Отправить на регистрацию

### Данные заявки

Дата создания заявки	06.05.2024 9:36
ФИО	
Наименование организации	ГАЗПРОМ ГАЗИФИКАЦИЯ
Исполнитель	Маршрутизатор заявок ЕОГ

Удалить

Общая информация **Документы** Дополнительные мероприятия Уведомления История изменений Все заявки

После отправки заявки на регистрацию редактирование в ней данных возможно, но только при возврате Исполнителем заявки на доработку (статус заявки "Отложена")

### Удостоверение личности

Паспорт гражданина РФ или иной документ удостоверяющий личность

Для собственника подключаемого объекта капитального строительства

Для загрузки выберите файл с расширением: pdf, png, jpg, jpeg, txt, doc, docx, xls, xlsx, zip, rar, xml, sig, pkcs7, p7s, asc, bmp, tiff, csv

Максимально допустимый размер файла: 5.00 MB

Прикрепить файл

### Подтверждающие документы

Документы, подтверждающие право собственности или иное предусмотренное законом право на земельный участок (обязательный документ)

Документы, подтверждающие право собственности или иное предусмотренное законом право на земельный участок

Для загрузки выберите файл с расширением: pdf, png, jpg, jpeg, txt, doc, docx, xls, xlsx, zip, rar, xml, sig, pkcs7, p7s, asc, bmp, tiff, csv

Максимально допустимый размер файла: 5.00 MB

Максимальное количество загруженных файлов: 2 шт.

Прикрепить файл

### Документы, подтверждающие право собственности или иное предусмотренное законом право на объект капитального строительства (обязательный документ)

Документы, подтверждающие право собственности или иное предусмотренное законом право на объект капитального строительства (в случае если строительство завершено)

Для загрузки выберите файл с расширением: pdf, png, jpg, jpeg, txt, doc, docx, xls, xlsx, zip, rar, xml, sig, pkcs7, p7s, asc, bmp, tiff, csv

Максимально допустимый размер файла: 5.00 MB

Максимальное количество загруженных файлов: 2 шт.

Прикрепить файл

## Дополнительно

### Ситуационный план (обязательный документ) \*

Графическая схема, составленная заявителем, на которой указаны расположение планируемого к подключению объекта капитального строительства и границы земельного участка, на котором располагается или будет располагаться объект капитального строительства. Ситуационный план можно сделать при помощи интерактивных карт, размещенных в сети интернет (кадастровая карта или карты поисковых систем)

Для загрузки выберите файл с расширением: pdf, png, jpg, jpeg, txt, doc, docx, xls, xlsx, zip, rar, xml, sig, p7s, asc, bmp, tiff, csv

Максимально допустимый размер файла: 5.00 MB

Максимальное количество загруженных файлов: 2 шт.

📎 Прикрепить файл

### Расчет планируемого максимального часового расхода газа

Расчет максимального часового расхода газа (не прилагается, если планируемый максимальный часовой расход газа не более 7 куб. метров).

Для загрузки выберите файл с расширением: pdf, png, jpg, jpeg, txt, doc, docx, xls, xlsx, zip, rar, xml, sig, p7s, asc, bmp, tiff, csv

Максимально допустимый размер файла: 5.00 MB

Максимальное количество загруженных файлов: 2 шт.

📎 Прикрепить файл

### Документы, подтверждающие отнесение заявителя к льготной категории граждан (обязательный документ) \*

Документы, подтверждающие отнесение заявителя к льготной категории граждан

Для загрузки выберите файл с расширением: pdf, png, jpg, jpeg, txt, doc, docx, xls, xlsx, zip, rar, xml, sig, p7s, asc, bmp, tiff, csv

Максимально допустимый размер файла: 5.00 MB

📎 Прикрепить файл

### Согласие на обработку персональных данных льготной категории

Согласие на обработку персональных данных льготной категории

Для загрузки выберите файл с расширением: pdf, png, jpg, jpeg, txt, doc, docx, xls, xlsx, zip, rar, xml, sig, p7s, asc, bmp, tiff, csv

Максимально допустимый размер файла: 5.00 MB

📎 Прикрепить файл

### Согласие долевого собственника

Согласие долевого собственника

Для загрузки выберите файл с расширением: pdf, png, jpg, jpeg, txt, doc, docx, xls, xlsx, zip, rar, xml, sig, p7s, asc, bmp, tiff, csv

Максимально допустимый размер файла: 5.00 MB

Максимальное количество загруженных файлов: 2 шт.

📎 Прикрепить файл

### Протокол общего собрания членов садоводческого некоммерческого товарищества, содержащий решение о проведении догазификации (обязательный документ) \*

Протокол общего собрания членов садоводческого некоммерческого товарищества, содержащий решение о проведении догазификации

Для загрузки выберите файл с расширением: pdf, png, jpg, jpeg, txt, doc, docx, xls, xlsx, zip, rar, xml, sig, p7s, asc, bmp, tiff, csv

Максимально допустимый размер файла: 5.00 MB

📎 Прикрепить файл

### Дополнительные документы

(Копия СНИЛС, ИНН; Доверенность на представление интересов; Согласие собственников домовладения/земельного участка и пр.)

Для загрузки выберите файл с расширением: pdf, png, jpg, jpeg, txt, doc, docx, xls, xlsx, zip, rar, xml, sig, p7s, asc, bmp, tiff, csv

Максимально допустимый размер файла: 5.00 MB

📎 Прикрепить файл



© 2019 - 2024 — Банк ГПБ (АО)

Техническая поддержка

Горячая линия: 8-800-101-00-04

Политика обработки персональных данных

Оценка качества услуг





11. После добавления всех необходимых документов, нужно нажать **«Отправить на регистрацию»**.

The screenshot shows the website of the 'Единый оператор газификации РФ' (Unified Gasification Operator of the Russian Federation). The header includes the logo, contact information (8 800 101 00 04), and a navigation menu. The main content area is titled 'Догозификация СНТ' (Draft Gasification of СНТ) and includes a 'Черновик' (Draft) label and a red arrow pointing to the 'Отправить на регистрацию' (Send for registration) button. Below this, there is a section 'Данные заявки' (Application Data) with the following details:

Данные заявки	
Дата создания заявки	06.05.2024 9:36
ФИО	[Redacted]
Наименование организации	ГАЗПРОМ ГАЗИФИКАЦИЯ
Исполнитель	Маршрутизатор заявок ЕОГ

A 'Удалить' (Delete) button is located at the bottom right of the application data section.

13. Если появляется всплывающее окно **«Прикрепите обязательные файлы»**, то это означает, что Вы приложили к заявке не все необходимые документы. Нужно нажать на **«Продолжить работу»**, система вернет Вас на предыдущий шаг (см. п.11), там Вы прикладываете недостающие документы и повторно нажимаете на **«Отправить на регистрацию»**.

#### Прикрепите обязательные файлы

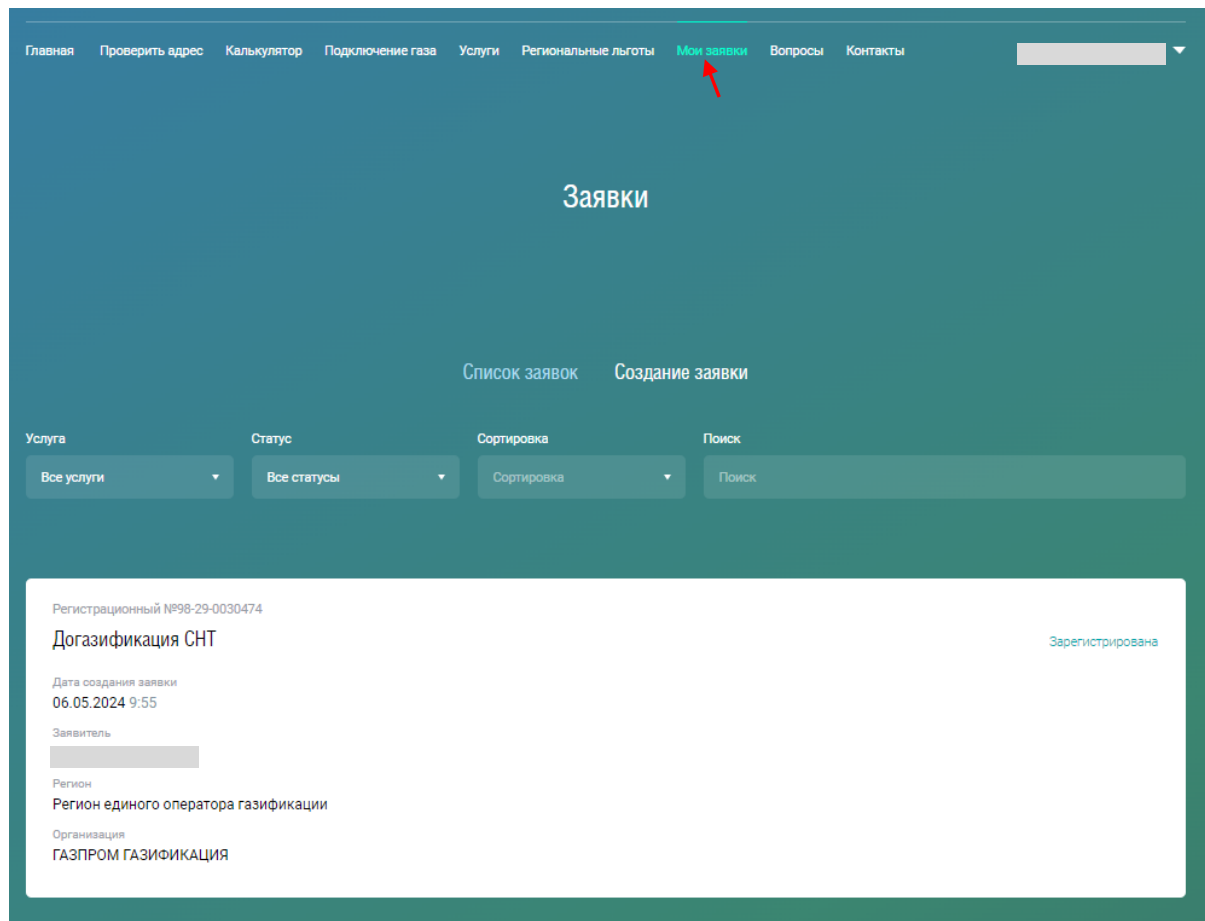
- 1 Документы, подтверждающие право собственности или иное предусмотренное законом право на земельный участок
- 2 Документы, подтверждающие право собственности или иное предусмотренное законом право на объект капитального строительства
- 3 Ситуационный план
- 4 Документы, подтверждающие отнесение заявителя к льготной категории граждан
- 5 Протокол общего собрания членов садоводческого некоммерческого товарищества, содержащий решение о проведении догазификации

**Продолжить работу**

**Если все заполнено верно, то появится следующая надпись.**

The screenshot shows the website of the 'Единый оператор газификации РФ' (Unified Gasification Operator of the Russian Federation). The header includes the logo, contact information (8 800 101 00 04), and a navigation menu. The main content area displays the message 'Ваша заявка успешно принята' (Your application has been successfully accepted). Below this, it states: 'Нам необходимо время для проверки и регистрации вашей заявки. После проверки можно контролировать этапы исполнения заявки.' (We need time for checking and registration of your application. After checking, you can control the stages of application execution.)

Отслеживать ход рассмотрения поданной заявки можно в разделе «Мои заявки».



## ПРОТОКОЛ

Общего собрания членов садоводческого некоммерческого товарищества

« \_\_\_\_\_ »

\_\_\_\_\_ « \_\_\_\_\_ » \_\_\_\_\_ 20 \_\_\_\_ г.

Место проведения собрания (адрес): \_\_\_\_\_ и (или) способ дистанционного участия в общем собрании: \_\_\_\_\_.

Вид общего собрания: очередное/внеочередное. Форма проведения собрания: очная/очно-заочная.

Дата и время проведения собрания очного голосования:

« \_\_\_\_\_ » \_\_\_\_\_ 20 \_\_\_\_ г.

Открытие собрания: \_\_\_\_\_ часов \_\_\_\_\_ минут.

Закрытие собрания: \_\_\_\_\_ часов \_\_\_\_\_ минут.

Дата и время проведения собрания заочного голосования *(при его проведении)*:  
начало приема решений (бюллетеней голосования):

« \_\_\_\_\_ » \_\_\_\_\_ 20 \_\_\_\_ г.

\_\_\_\_\_ часов \_\_\_\_\_ минут.

окончание приема решений (бюллетеней голосования):

« \_\_\_\_\_ » \_\_\_\_\_ 20 \_\_\_\_ г.

\_\_\_\_\_ часов \_\_\_\_\_ минут.

По состоянию на дд.мм.гггг количество членов садоводческого некоммерческого товарищества « \_\_\_\_\_ » (далее — СНТ) составляет \_\_\_\_\_.

Количество присутствующих членов СНТ- \_\_\_\_\_, что составляет более 50% от общего количества членов СНТ. Кворум имеется.

## ПОВЕСТКА ДНЯ

1. Проведение работ по догазификации жилых домов, расположенных на садовых участках.

2. Безвозмездное предоставление земельного участка общего назначения СНТ (права пользования его частью) для строительства и (или) эксплуатации сети газораспределения, создаваемой в рамках догазификации жилых домов, расположенных на садовых участках, и предоставление безвозмездного и беспрепятственного доступа к данной сети газораспределения на период ее строительства и (или) эксплуатации.

3. Предоставление права на безвозмездное подключение к сетям газораспределения, относящимся к имуществу общего пользования СНТ в рамках догазификации *(при наличии)*.

4. Предоставление согласия собственников земельных участков, расположенных в границах территории ведения садоводства, на установление охранных зон газораспределительных сетей, созданных в рамках догазификации, и на

наложение в случаях, предусмотренных Правилами охраны газораспределительных сетей, утвержденных постановлением Правительства Российской Федерации от 20 ноября 2000 г. № 878, ограничений (обременений) на входящие в них земельные участки, расположенные в границах такой территории.

**По первому вопросу повестки дня:**

Слушали \_\_\_\_\_ (Ф.И.О.),  
который предложил: \_\_\_\_\_.

*Формулировка решения, поставленная на голосование:*

Согласиться с проведением работ по догазификации жилых домов, расположенных на садовых участках на территории ведения гражданами садоводства для собственных нужд, управление которой осуществляется СНТ, в соответствии с прилагаемым перечнем жилых домов, подлежащих подключению в рамках догазификации.

Итоги голосования:	
«За»	
«Против»	
«Воздержались»	
Решение принято единогласно/большинством голосов.	

**По второму вопросу повестки дня:**

Слушали \_\_\_\_\_ (Ф.И.О.),  
который предложил: \_\_\_\_\_.

*Формулировка решения, поставленная на голосование:*

Заклучить договор безвозмездного пользования земельным участком общего назначения с кадастровым номером \_\_\_\_\_ с исполнителем создаваемой в рамках догазификации СНТ сети газораспределения в целях использования такого участка (его части) для строительства и (или) эксплуатации сети газораспределения, создаваемой в рамках догазификации жилых домов, расположенных на садовых участках, по условиям которого предоставить исполнителю создаваемой в рамках догазификации СНТ сети газораспределения, безвозмездный и беспрепятственный доступ к данной сети газораспределения на период ее строительства и (или) эксплуатации сети газораспределения.

Уполномочить на подписание договора безвозмездного пользования земельным участком и на подачу документов для государственной регистрации такого договора (в случае если договор заключается на срок 1 год или более) председателя СНТ \_\_\_\_\_ (или иное лицо по решению общего собрания).

*Примечание:*

*С учетом статьи 90 Земельного кодекса Российской Федерации допускается включение в решение общего собрания следующего положения:*

«Согласиться с использованием земельного участка общего назначения исполнителем создаваемой в рамках догазификации СНТ сети газораспределения без оформления прав на него (ст. 90 Земельного кодекса Российской Федерации) после регистрации права собственности на подземные линейные объекты системы газоснабжения».

*В указанном случае договор безвозмездного пользования земельным участком общего назначения заключается только на период строительства сети газораспределения.*

Итоги голосования:	
«За»	
«Против»	
«Воздержались»	
Решение принято единогласно/большинством голосов.	

**По третьему вопросу повестки дня:**

Слушали \_\_\_\_\_ (Ф.И.О.),  
который предложил: \_\_\_\_\_.

*Формулировка решения, поставленная на голосование:*

Разрешить исполнителю создаваемой в рамках догазификации СНТ сети газораспределения безвозмездное подключение к сетям газораспределения, относящимся к имуществу общего пользования СНТ, в целях догазификации жилых домов, расположенных на садовых участках.

Итоги голосования:	
«За»	
«Против»	
«Воздержались»	
Решение принято единогласно/большинством голосов.	

**По четвертому вопросу повестки дня:**

Слушали \_\_\_\_\_ (Ф.И.О.),  
который предложил: \_\_\_\_\_.

*Формулировка решения, поставленная на голосование:*

Согласиться с установлением охранных зон газораспределительных сетей, создаваемых исполнителем в рамках догазификации СНТ и наложением в случаях, предусмотренных Правилами охраны газораспределительных сетей, утвержденных постановлением Правительства Российской Федерации от 20 ноября 2000 г. № 878, ограничений (обременений) на входящие в них земельные участки, расположенные

в границах такой территории.

Итоги голосования:	
«За»	
«Против»	
«Воздержались»	
Решение принято единогласно/большинством голосов.	

Председатель собрания: \_\_\_\_\_ / \_\_\_\_\_  
(подпись) (Ф.И.О.)

Приложение:

1. Список участников очного голосования (членов СНТ и граждан ведущих садоводство без участия в товариществе (при наличии):

	Ф.И.О.	№	№	Подпись

2. Реестр решений участников заочного голосования (членов СНТ и граждан ведущих садоводство без участия в товариществе (при наличии):

№п/п	Ф.И.О.	№ участка	№

3. Перечень жилых домов, подлежащих подключению в рамках догазификации.