

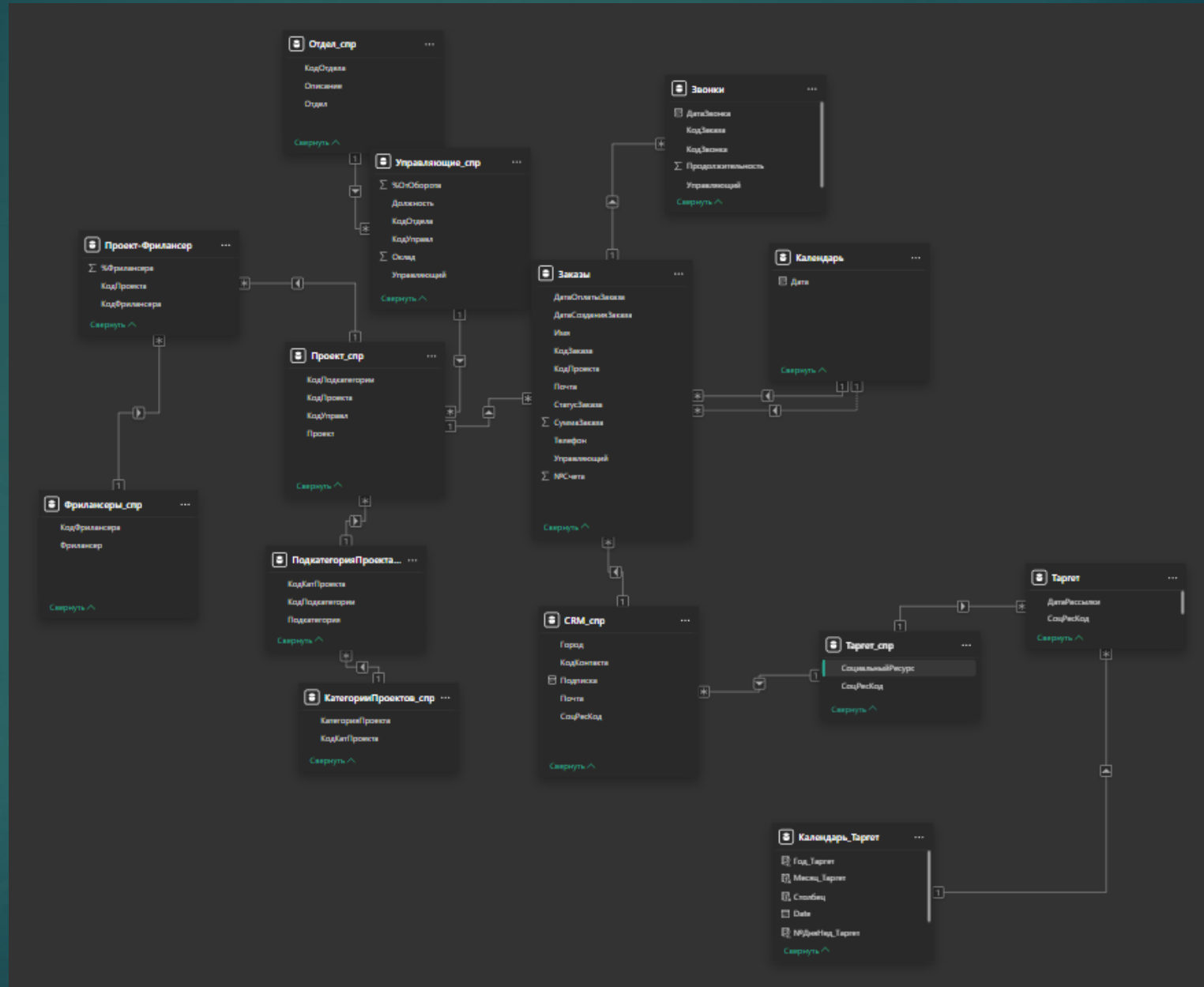
Описание задачи

Заказчик - рекламное агентство, которое реализует digital-проекты. Менеджмент компании хочет понять, как обстоят дела с продажами услуг компании, что бы принять решение о приоритетах на следующий квартал.

Владелец агентства предоставил выгрузку из базы данных о заказах и выполненных проектах за несколько лет.

Итог - были проанализированы данные и подготовлен отчет.

Модель данных



1 мера - доля прибыли по каждому социальному ресурсу.

ДоляСоцРесурс =

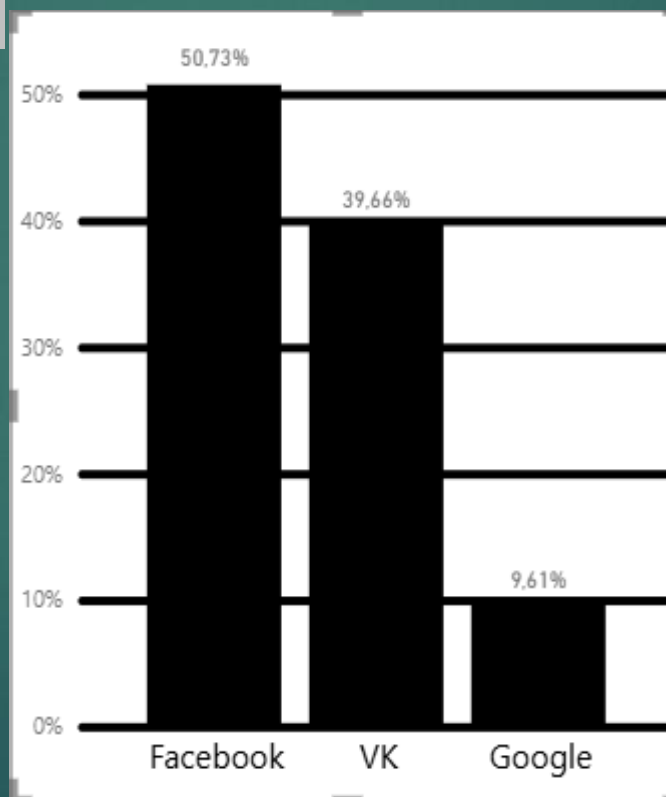
var SocRes1 = SUM('Заказы'[СуммаЗаказа]) -
SUM('Таргет'[ТаргетРасходы])

var Profit =

SUMX(ALL('Заказы'),'Заказы'[СуммаЗаказа]) -
SUMX(ALL('Таргет'),'Таргет'[ТаргетРасходы])

RETURN

SocRes1/Profit



2 мера - Топ 3 города с наилучшими финансовыми показателями.

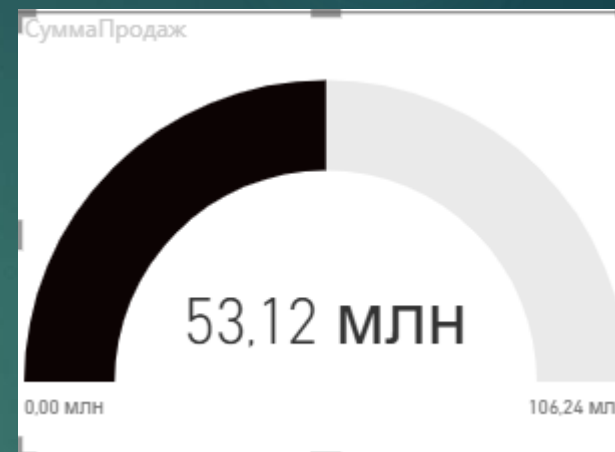
```
TOP3 =  
CONCATENATEX(TOPN(3,SUMMARIZE(FILTER('Заказы', 'Заказы'[СтатусЗаказа]="Оплачен"), 'CRM_спр'[Город], "СуммаПродаж", SUM('Заказы'[СуммаЗаказа])), [СуммаПродаж], DESC), [Город] & " = " & [СуммаПродаж], ", ", [СуммаПродаж], DESC)
```

Воронеж = 5957000,
Киев = 3121000,
Москва = 1607000

TOP3

3 мера - сумма продаж.

```
СуммаПродаж =  
SUM( 'Заказы' [СуммаЗаказа] )
```



4 мера - продажи управляющих.

```
ПродажиУпр =  
CALCULATE( SUM( 'Заказы' [СуммаЗаказа] ), 'Звонки' )
```

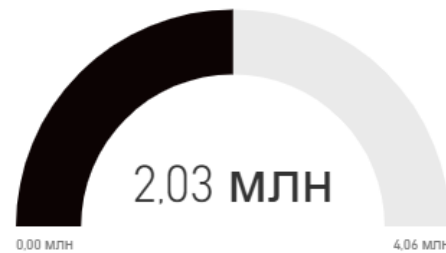
Управляющий	ПродажиУпр
Григорьева Яна	22 208 000,00
Соколова Анастасия	20 200 000,00
Марков Арсений	10 714 000,00

Фильтрация значений по месяцам

Воронеж = 228000,
Киев = 216000,
Алматы = 76000

ТОР3

СуммаПродаж

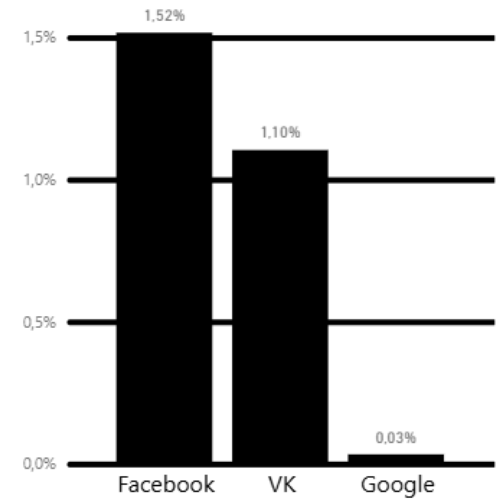
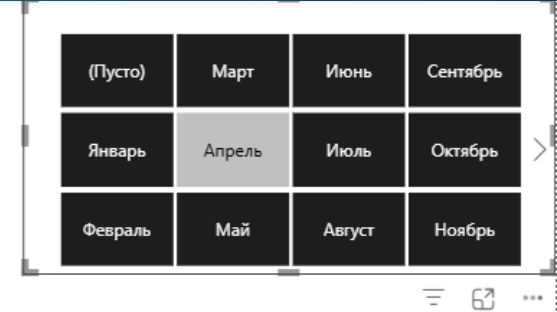
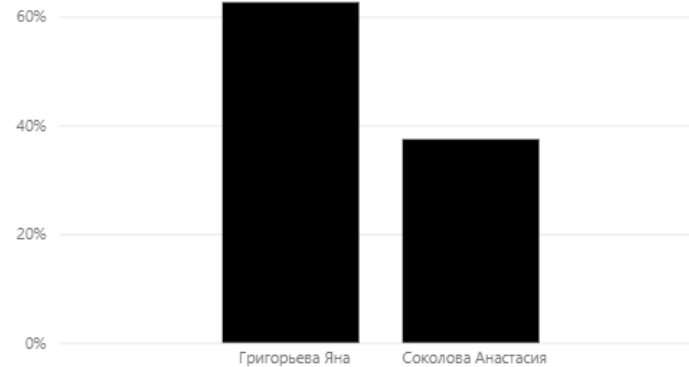


Управляющий

ПродажиУпр

Григорьева Яна	1 272 000,00
Соколова Анастасия	760 000,00

Проект	РангиПродаж
Карты температур для увеличения посещаемости	1
Основы eCom	2
Подключение ML-алгоритмов к аналитике	3
Аналитика психологии клиентов	4
Кому нужна BigData	4
Конструктор акций	4
Кроссплатформенный маркетинг	4
Методы глубокой аналитики	4
Подключение CRM к бизнесу	4
Применение технологии блокчейн	4
Разработка программ лояльности	4
Тренды как вектор развития	4

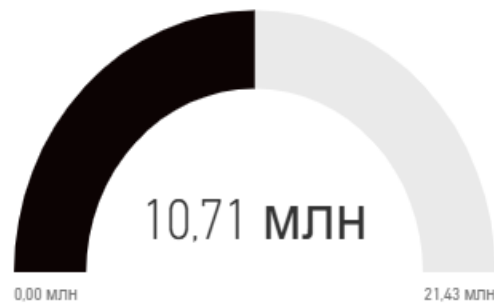


Фильтрация значений по доли управляющих

Воронеж = 1508000,
Киев = 718000,
Москва = 422000

ТОР3

СуммаПродаж



Управляющий

Марков Арсений

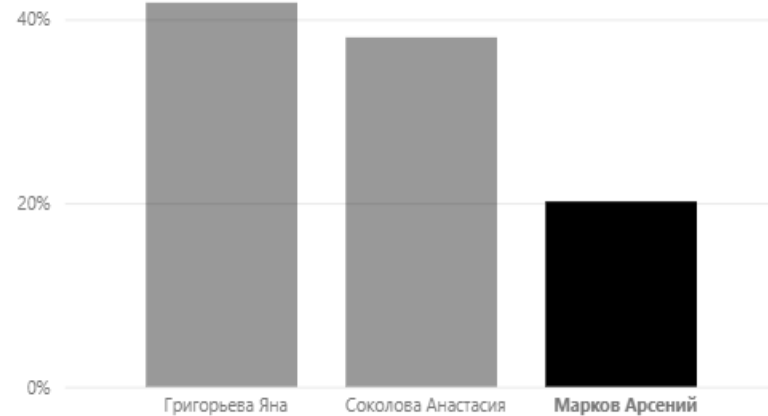
ПродажиУпр

10 714 000,00

Проект

РангиПродаж

Тренды как вектор развития	1
Кому нужна BigData	2
Разработка программ лояльности	3



(Пусто)	Март	Июнь	Сентябрь
Январь	Апрель	Июль	Октябрь
Февраль	Май	Август	Ноябрь

