

현장실습기관 수행평가표

교과목명	현장실습(2)	교과목 코 드	학점	6	이수 구분	이수 학기	여름
학부(과) : 미디어소프트웨어 학번: 20161449 현장실습생명 : 이준성 실습기관명 : (주)유비온 실습 기 간 : 2021. 06. 22. ~ 2021. 08. 17.(320 시간)							

현장실습 실습관리자 평가		
평가구분	성적	
	만점	평가
① 실무관련 지식	10	10
② 업무 숙지능력	10	P
③ 업무 수행능력	10	P
④ 실습태도	10	10
⑤ 명확한 의사소통 능력	10	10
⑥ 책임감 및 성실함	10	10
⑦ 안전관리준수	10	P
계(A)	70	61
종합평가(특기사항) 평가자 직급 : 팀장 성명 최병식 (인)		
실습기관명 : (주) 유비온 (직인)		

현장실습 과목 지도교수 평가		
평가구분	성적	
	만점	평가
1. 현장실습 주간보고서 2. 현장실습 종합보고서 3. 현장실습 근무상황부	30	
계(B)	30	
종합 평가		
현장실습실습 관리자 평가(A)	점	
현장실습 지도교수 평가(B)	점	
합 계(A+B)	점	
학점 사정		
학점	성적	평가
		현장실습 지도교수
		(인)

성결대학교 총장 귀하

현장실습 근무상황부

■ 실습기관

상 호 : (주)유비온

부서명 : 에듀테크개발팀

실습관리자 : 최병식

■ 실습생

학부(과) : 미디어소프트웨어

학 번 : 20161449

성 명 : 이준성

■ 현장실습기간

2021. 06. 22. ~ 2021. 08. 16.

출석: (40)일 /결석: (0)일

총시간 : (320)시간

월 일	요일	현장실습시간			출 석	결 석	담당 확인
		시 작	종 료	시 간			
6/22	화	9시	6시	8시간	○		이
6/23	수	9시	6시	8시간	○		이
6/24	목	9시	6시	8시간	○		이
6/25	금	9시	6시	8시간	○		이
6/26	토						
6/27	일						
6/28	월	9시	6시	8시간	○		이
6/29	화	9시	6시	8시간	○		이
6/30	수	9시	6시	8시간	○		이
7/1	목	9시	6시	8시간	○		이
7/2	금	9시	6시	8시간	○		이
7/3	토						
7/4	일						
7/5	월	9시	6시	8시간	○		이
7/6	화	9시	6시	8시간	○		이
7/7	수	9시	6시	8시간	○		이
7/8	목	9시	6시	8시간	○		이
7/9	금	9시	6시	8시간	○		이
7/10	토						
7/11	일						
7/12	월	9시	6시	8시간	○		이
7/13	화	9시	6시	8시간	○		이
7/14	수	9시	6시	8시간	○		이
7/15	목	9시	6시	8시간	○		이
7/16	금	9시	6시	8시간	○		이
7/17	토						
7/18	일						
7/19	월	9시	6시	8시간	○		이
7/20	화						
7/21	수						
7/22	목						
7/23	금						
7/24	토						
7/25	일						
7/26	월						
7/27	화						
7/28	수						
7/29	목						
7/30	금						
7/31	토						
8/1	일						
8/2	월						
8/3	화						
8/4	수						
8/5	목						
8/6	금						
8/7	토						
8/8	일						
8/9	월						
8/10	화						
8/11	수						
8/12	목						
8/13	금						
8/14	토						
8/15	일						
8/16	월						

현장실습 근무상황부

■ 실습기관

상 호 : (주)유비온

부서명 : 에듀테크개발팀

실습관리자 : 최병식 (인)

■ 실습생

학부(과) : 미디어소프트웨어

학 번 : 20161449

성 명 : 이준성 (인)

■ 현장실습기간

2021. 06. 22. ~ 2021. 08. 17.

출석: (40)일 /결석: (0)일

총시간 : (320)시간

월 일	요일	현장실습시간			출 석	결 석	담당 확인
		시 작	종 료	시 간			
7/20	화	9시	6시	8시간	○		(인)
7/21	수	9시	6시	8시간	○		(인)
7/22	목	9시	6시	8시간	○		(인)
7/23	금	9시	6시	8시간	○		(인)
7/26	월	9시	6시	8시간	○		(인)
7/27	화	9시	6시	8시간	○		(인)
7/28	수	9시	6시	8시간	○		(인)
7/29	목	9시	6시	8시간	○		(인)
7/30	금	9시	6시	8시간	○		(인)
8/2	월	9시	6시	8시간	○		(인)
8/3	화	9시	6시	8시간	○		(인)
8/4	수	9시	6시	8시간	○		(인)
8/5	목	9시	6시	8시간	○		(인)
8/6	금	9시	6시	8시간	○		(인)
8/9	월	9시	6시	8시간	○		(인)
8/10	화	9시	6시	8시간	○		(인)
8/11	수	9시	6시	8시간	○		(인)
8/12	목	9시	6시	8시간	○		(인)
8/13	금	9시	6시	8시간	○		(인)
8/17	화	9시	6시	8시간	○		(인)

현장실습 만족도 및 소감조사

1. 아래 항목에 대하여 평가하여 주시기 바랍니다.


성과	매우 그렇다	그렇다	보통	아니다	매우 아니다
1) 학교에서 학습한 이론을 심화시키는 계기가 되었다.	5	4	3	2	1
2) 실무이해와 직무능력을 향상시키는 계기가 되었다.	5	4	3	2	1
3) 자신의 취업 및 진로 탐색의 계기가 되었다.	5	4	3	2	1
4) 조직적응 및 대인관계 기술 습득에 도움이 되었다.	5	4	3	2	1
5) 실습생을 위한 대학에 사전교육(예절, 안전 등)은 충분하였다.	5	4	3	2	1
6) 현장실습 내용을 기업체에서 전반적으로 잘 구성하였다.	5	4	3	2	1
7) 현장실습 기간은 적절하였다.	5	4	3	2	1
8) 현장실습의 난이도 및 업무량은 적절하였다.	5	4	3	2	1
9) 참여한 현장실습기업체에 취업하고 싶다.	5	4	3	2	1
10) 기타()	5	4	3	2	1

2. 현장실습 수행에 있어서 실습생에 애로사항은 무엇입니까? (복수응답 가능)

- ☐ ① 현장실습기업체의 부당한 대우
☐ ② 현장실습 참가를 위한 지원 미비
☐ ③ 현장실습기업체에서의 현장실습 업무와 본인 전공 불일치
☐ ④ 학교에서 학습한 이론과 현장실무 간에 연계성 교육 부족
☐ ⑤ 실습기간이 짧아서 현장적응 및 실무이해 부족
☐ ⑥ 지도교수의 사전교육(예절, 안전) 부족에 따른 현장적응력 미흡
☒ ⑦ 기타(해당 없음)

3. 건의 사항 및 개선 방안을 구체적으로 제시해 주시면 적극 반영토록 하겠습니다.

1. 현장실습 사진(최소 2장)



2. 기업체 담당자(명함)





유비온

에듀테크개발팀 | 팀장 **최 병 식**



08378 서울특별시 구로구 디지털로34길 27(구로동) 대륭포스트타워3차 6층 601호
Mobile 010-8979-5751 Tel 02-2023-8719 Fax 02-6020-8593
E-mail sitetop@naddle.net / sitetop73@ubion.co.kr

현장실습 종합 보고서

성명	이준성 	학부(과)	미디어소프트웨어
실습기간	2021.06.22 ~ 2021.08.17	학번	20161449
실습기관명	(주)유비온	현장실습 기관책임자	최병식 
실습개요 및 목표	향후 e-learning 관련 기업으로 나아갈 때에 필요한 무들의 역할과 사용법을 배우고 사이트 기본 구성에 필요한 php와 db의 간단한 기술들을 습득한다.		
실습내용	APM을 통한 무들 설치 및 자신만의 플러그인 만들기		
실습 전후의 차이점 (개선사항)	실습 전에는 APM의 설치도 해본적이 없었지만 이젠 혼자서도 설치하고 local 웹 서버를 구성하여 개발환경 구성이 가능하다.		
향후 진로계획	php기반 백엔드 웹 개발자		
건의사항			

<계속>

(학생 작성용)

현장실습 주간 보고서		확 인	현장실습기관책임자
			최병식 
실습기관명	(주) 유비온	근무부서	에듀테크개발팀
학부(과)	미디어소프트웨어학과	현장실습생 성명	이준성 
근무일자	2021 년 06 월 22 일(화요일) ~ 2021 년 08 월 16 일(월요일)		
실습 내용	구분	실습 및 업무활동 내용	
	1주	6월 22일 화요일	<ul style="list-style-type: none"> ◦ IIS나 APM을 통해 moodle 3.9, 3.12, 최신 버전 설치 ◦ docker를 통해서 설치 시도 - 실패
		6월 23일 수요일	<ul style="list-style-type: none"> ◦ APM을 통해 설치 시도 - 성공 ◦ Heidi SQL 프로그램 사용
		6월 24일 목요일	<ul style="list-style-type: none"> ◦ moodle.org 문서 요약 ◦ apache24 에러 로그 확인
		6월 25일 금요일	<ul style="list-style-type: none"> ◦ moodle 플러그인 & 테마 설치시 에러 ◦ Heidi SQL을 통해서 쿼리를 날려서 해결
		6월 28일 월요일	<ul style="list-style-type: none"> ◦ apache 실행 시 에러 ◦ 서비스 -> wwwpublishing service 중단 에러 해결
	2주	6월 29일 화요일	<ul style="list-style-type: none"> ◦ 내가 생각하는 moodle이란 무엇인가? 발표 준비 ◦ GIT LAB과 CI/CD에 대한 설명 듣기
		6월 30일 수요일	<ul style="list-style-type: none"> ◦ 코스모스 소개 페이지 정독 ◦ 모듈과 플러그인의 구조에 대한 설명 듣기
		7월 01일 목요일	<ul style="list-style-type: none"> ◦ moodle 3.2 기반 코스모스 사용 ◦ 사용자 csv파일로 추가
		7월 02일 금요일	<ul style="list-style-type: none"> ◦ 코스모스와 무들의 차이점 ppt 템플릿 제작 ◦ 개선사항 구상
		7월 05일 월요일	<ul style="list-style-type: none"> ◦ 주간발표 2주차 ppt 제작 ◦ 발표 연습
	3주	7월 06일 화요일	<ul style="list-style-type: none"> ◦ 발표 ◦ 피드백 이해하기
		7월 07일 수요일	<ul style="list-style-type: none"> ◦ 기본키와 외래키의 역할에 대한 이해 ◦ ubdocument 플러그인 설치

		7월 08일 목요일	◦ 테이블 정의서 살펴보기 ◦ DB 테이블 논리명 추가
		7월 09일 금요일	◦ 나만의 플러그인 만들어보기 index.php 생성 ◦ 마우스 호버 시 클래스 설명 나오게 설정 변경
		7월 12일 월요일	◦ 사용자 정보 확인 페이지 제작 ◦ DB 테이블 확인 페이지 제작
	4주	7월 13일 화요일	◦ DB 컬럼 확인 페이지 제작 ◦ 테이블 별로 구분하는 방법에 대한 설명 듣기
		7월 14일 수요일	◦ DB 컬럼 확인 페이지 테이블별 분리 ◦ thead와 tbody의 사용법에 대해 배움
		7월 15일 목요일	◦ 테이블 정의서 - 한, 영 제작 ◦ DB JOIN 명령어 사용
		7월 16일 금요일	◦ 방문자 카운터 페이지 제작 ◦ 좋아요 버튼 페이지 제작
		7월 19일 월요일	◦ 싫어요 버튼 추가 ◦ 테이블 명세서 영어 페이지 수정
【실습생 의견】			
학습한 지식,기술, 태도	APM을 활용한 무들 설치, 데이터베이스에 대한 이해, php에 대한 이해, 직장인의 마음가짐, 발표 실습		
느낀점	학교에서 발표해야할 일이 있을 때 항상 피하려고 했었는데, 그 압박이 지금와서 터진 것 같다. 인턴을 하면서 주간발표를 하는데 첫 주는 대본을 보고 읽기만해서 혼나고 둘째 주는 대본은 외웠지만 중간에 까먹어서 혼났다. 다음 발표는 더 많이 준비해야겠다는 다짐을 하게 되었다.		
건의사항	실습비가 부족했다.		

현장실습 주간 보고서		확 인	현장실습기관책임자
			최병식 (서명)
실습기관명	(주) 유비온	근무부서	에듀테크개발팀
학부(과)	미디어소프트웨어학과	현장실습생 성명	이준성 (서명)
근무일자	2021 년 06 월 22 일(화요일) ~ 2021 년 08 월 17 일(화요일)		
실습 내용	구분	실습 및 업무활동 내용	
	1주	7월 20일 화요일	<ul style="list-style-type: none"> ◦ 좋아요 싫어요 페이지 DB와 연동 ◦ echo를 통한 팝업창 생성
		7월 21일 수요일	<ul style="list-style-type: none"> ◦ 사용자 ID별 좋아요 한번만 클릭할 수 있도록 수정 ◦ 다른 강좌마다 적용할 수 있는 방법 생각하기
		7월 22일 목요일	<ul style="list-style-type: none"> ◦ 사용자 ID별 싫어요 한번만 클릭할 수 있도록 수정 ◦ DB 테이블을 만들기 위한 방법 구상
		7월 23일 금요일	<ul style="list-style-type: none"> ◦ 테이블 정의서 - 영어 오류수정 ◦ 현재 켜져있는 코스와 모듈 id를 따오는 함수 구상
		7월 26일 월요일	<ul style="list-style-type: none"> ◦ 함수를 만들어봤으나 Undefined property 오류 ◦ 발표 ppt 제작
	2주	7월 27일 화요일	<ul style="list-style-type: none"> ◦ 주간 발표 ◦ DB에서 데이터 가져오는 함수 오류수정
		7월 28일 수요일	<ul style="list-style-type: none"> ◦ 좋아요 싫어요 버튼 포럼 이식 ◦ DB에 유저 아이디 열 추가
		7월 29일 목요일	<ul style="list-style-type: none"> ◦ =과 ==과 ===의 차이 ◦ if문 true false값 채우기
		7월 30일 금요일	<ul style="list-style-type: none"> ◦ 플러그인 완성 ◦ forum 활동 학습
		8월 02일 월요일	<ul style="list-style-type: none"> ◦ forum 활동 실습 ◦ forum 생성
	3주	8월 03일 화요일	<ul style="list-style-type: none"> ◦ 강좌 활동별 호불호 페이지 구상 ◦ group by에 대한 공부
		8월 04일 수요일	<ul style="list-style-type: none"> ◦ mysql sum()에 대한 공부 ◦ 강좌 활동별 호불호 페이지 제작

		8월 05일 목요일	<ul style="list-style-type: none"> ◦ index 페이지 context 오류 수정 ◦ 그래프 생성 Google Charts 공부
		8월 06일 금요일	<ul style="list-style-type: none"> ◦ 꺾은선형 그래프 생성 Google Charts 공부 ◦ 바 그래프 생성 MoodleDocs 공부
		8월 09일 월요일	<ul style="list-style-type: none"> ◦ 꺾은 선 그래프 생성 MoodleDocs 공부 ◦ 파이, 도넛 그래프 생성 MoodleDocs 공부
	4주	8월 10일 화요일	<ul style="list-style-type: none"> ◦ 그래프 색상 변경 MoodleDocs 공부 ◦ 내가 만든 산출물에 그래프 집어넣어보기
		8월 11일 수요일	<ul style="list-style-type: none"> ◦ Moodle DB 구조 공부 ◦ Moodle DB prefix 공부
		8월 12일 목요일	<ul style="list-style-type: none"> ◦ 발표 ppt 제작 ◦ 발표 대본 숙지
		8월 13일 금요일	<ul style="list-style-type: none"> ◦ 개발 산출물 녹화 영상 제작 ◦ 사장님과 면담
		8월 17일 화요일	<ul style="list-style-type: none"> ◦ 개발 산출물 제출 ◦ 보고서 작성

【실습생 의견】

<p>학습한 지식,기술, 태도</p>	<p>APM을 활용한 무들 설치, 데이터베이스에 대한 이해, php에 대한 이해, 직장인의 마음가짐, 발표 실습</p>
<p>느낀점</p>	<p>학교에서 발표해야할 일이 있을 때 항상 피하려고 했었는데, 그 압박이 지금 와서 터진 것 같다. 인턴을 하면서 주간발표를 하는데 첫 주는 대본을 보고 읽기만해서 혼나고 둘째 주는 대본은 외웠지만 중간에 까먹어서 혼났다. 다음 발표는 더 많이 준비해야겠다는 다짐을 하게 되었다.</p>
<p>건의사항</p>	