

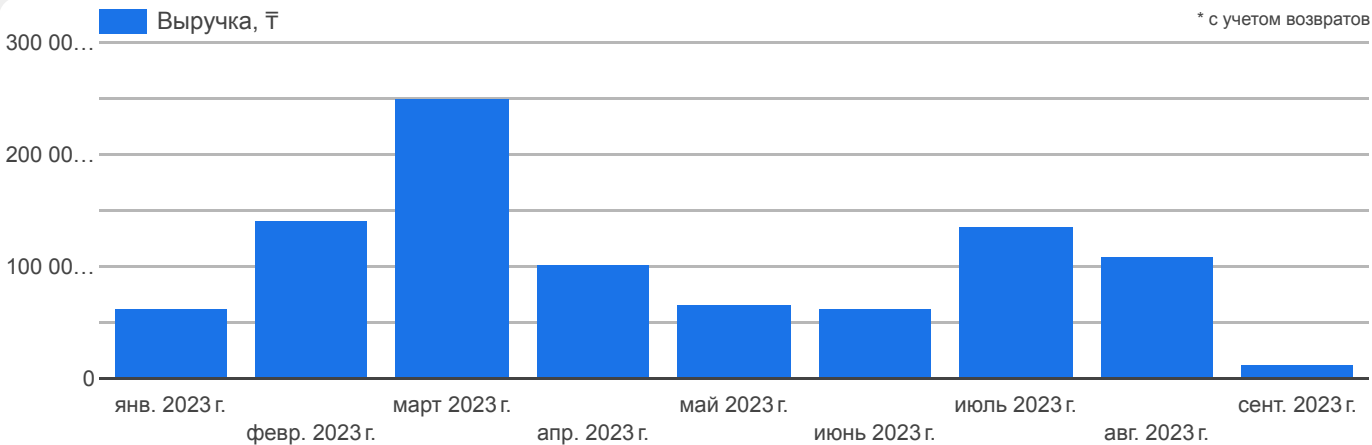
Для наблюдения за общей выручкой компании и выручкой по магазинам

- Выручка показывает динамику выручки по месяцам за выставленный период с вычетом возвратов. Индикаторы справа сравнят сумму выбранного периода с предыдущим
- Магазины показывает распределение выручки по магазинам за выставленный период с вычетом возвратов



Выручка

1 янв. 2023 г. - 31 дек. 2023 г.



Выручка, ₸
939 784 066
90.5% of предыдущ. 365 дн.
1,0 млрд

Средний чек, ₸
9 819
↑ 13.1% за предыдущ. 365 дн.

Количество продаж
36 233
↓ -8.0% за предыдущ. 365 дн.

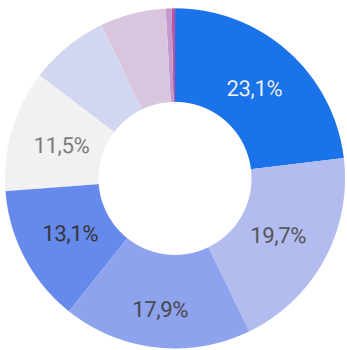
Возвраты, ₸
37 701 008
↓ -32.5% за предыдущ. 365 дн.



Магазины

Доля выручки магазинов

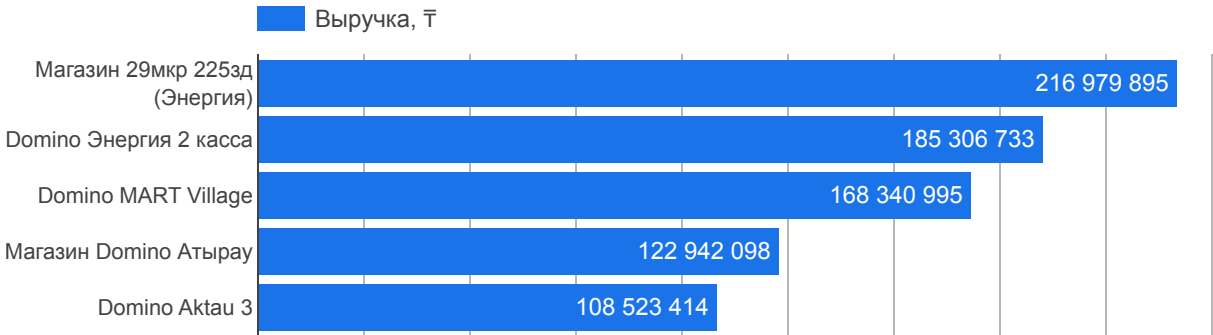
* с учетом возвратов



- Магазин 29мкр 225зд (Энергия)
- Domino Энергия 2 касса
- Domino MART Village
- Магазин Domino Атырау
- Domino Aktau 3
- Магазин Актобе
- Атырау 2 касса
- Domino "Квартал"

ТОП-5 магазинов

* с учетом возвратов



Выручка магазинов по годам

Год	Торговые то...	Количество продаж, шт	Возвраты, ₸	Выручка минус возвраты, ₸
2023	Domino MA...	8 903	3 859 933	168 340 995
	Магазин 29...	7 539	8 038 503	216 979 895
	Domino Эне...	6 794	5 156 116	185 306 733
	Магазин Do...	4 593	6 697 836	122 942 098
	Domino Akta...	3 190	5 564 992	108 523 414
Общий итог		36 233	37 701 008	939 784 066

Для наблюдения за распределением выручки по группам товаров за все периоды

Выручка представлена в виде долей и суммы в тенге с учетом скидков

Индикаторы ниже покажут общую сумму выручки выбранной группы и количество проданных позиций

Выручка, ₸

5 064 095 092

Продано позиций, шт

1 299 762

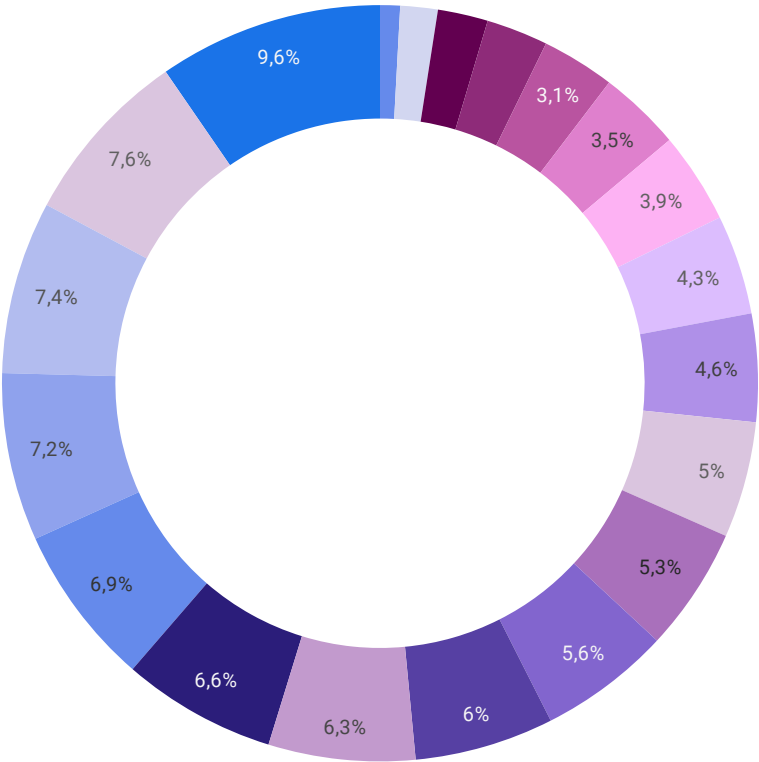


Группы товаров

Группа товаров

Доля выручки групп

* с учетом скидков



- Архив
- Золото Katherina
- Серия золотая YM-5
- Золото
- Серия золотая K
- Цветные наборы 32 предмет 6 персон
- Сервисы 105 предмет 12 персон
- Серия с солнышком GM-1
- Серия с ромашкой YM-4
- Zepter
- Серия линия YM-1
- Серия капля MG-3
- Сервисы 142 предмета на 24 персоны
- Тарелки для сервировки
- BRIONI Turkey
- Серия цветков RT-
- Набор кастрюля 23 пред OMS
- Наборы ложек VL
- для фруктов и десерта
- другие

ТОП-10 групп

* с учетом скидков

Выручка, ₸



Продано позиций, шт



Для наблюдения за распределением сумм приходов и расходов по магазинам

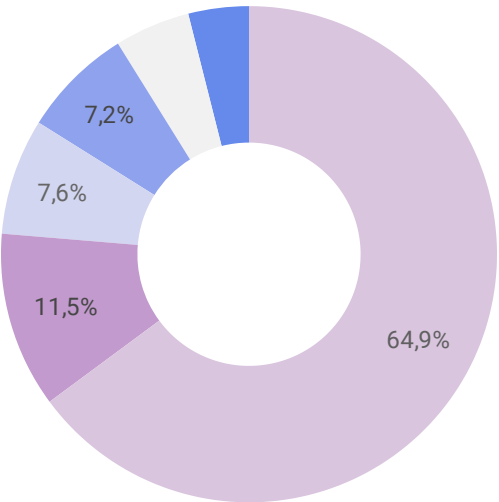


Приход / расход

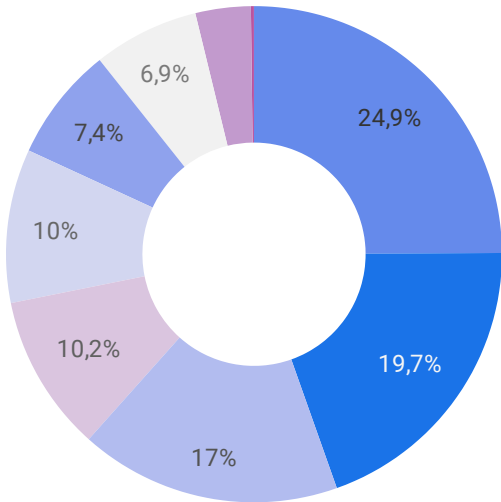
1 янв. 2023 г. - 31 дек. 2023 г.

Магазин

Приход



Расход



- Приход и Расход показывают динамику прихода и расхода денежных средств по месяцам. А также доли по магазинам

Индикаторы снизу сравнят суммы выбранного периода с предыдущим

Приход, ₸

2 313 557

-69.9% за предыдущ. 365 дн.

Расход, ₸

296 463 476

-4.2% за предыдущ. 365 дн.

В динамике по месяцам

