

Дашборд взаимодействия пользователей с карточками

Яндекс  Дзен

Ссылка:

Выводы:

-
- ❖ Тема "Наука" является приоритетной для пользователей Яндекс. Дзена. Но вероятнее всего пользователи любят читать рецензии к научным фильмам, нежели следить за новостями в научных достижениях или изучать научные опыты
 - ❖ Самыми популярными источниками у пользователей являются:
 - Семейные отношения - 10,74%
 - Россия - 9,62%
 - Полезные советы - 8,84%
 - ❖ Самые популярные темы: наука, отношения, интересные факты, общество, подборки, Россия, полезные советы и история. Это около 45 % от общего объема взаимодействий
 - ❖ Пользователей Дзена не очень интересуют знаменитости, психология, юмор и различные развлекательные темы, близкие к особенно ни к чему не обязывающему чтению
 - ❖ Пользователь Дзена интересуется происходящим в обществе, в котором живет, интересуется прикладными исследованиями на разные темы.

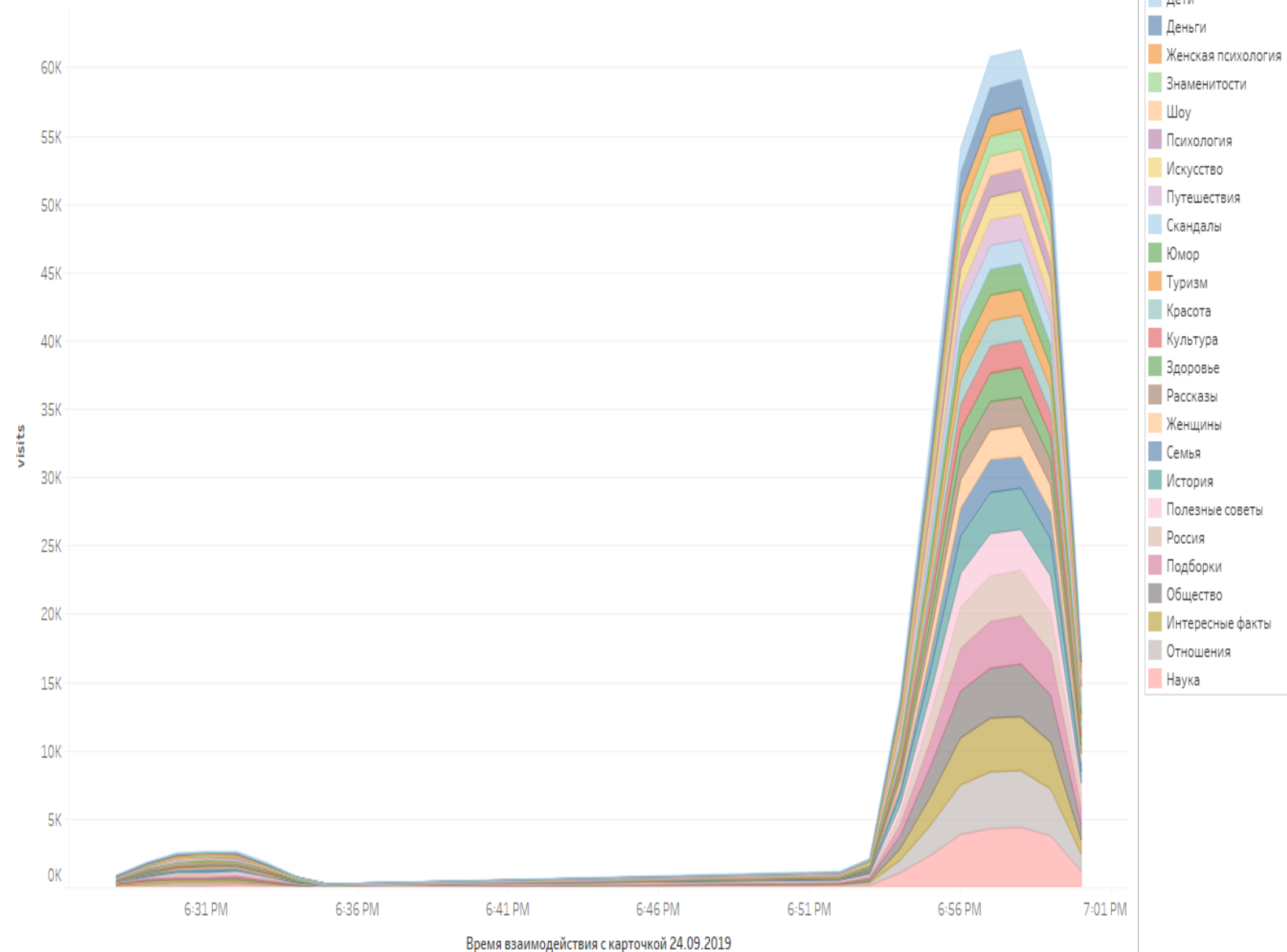
Дашборд:

Дашборд отражает:

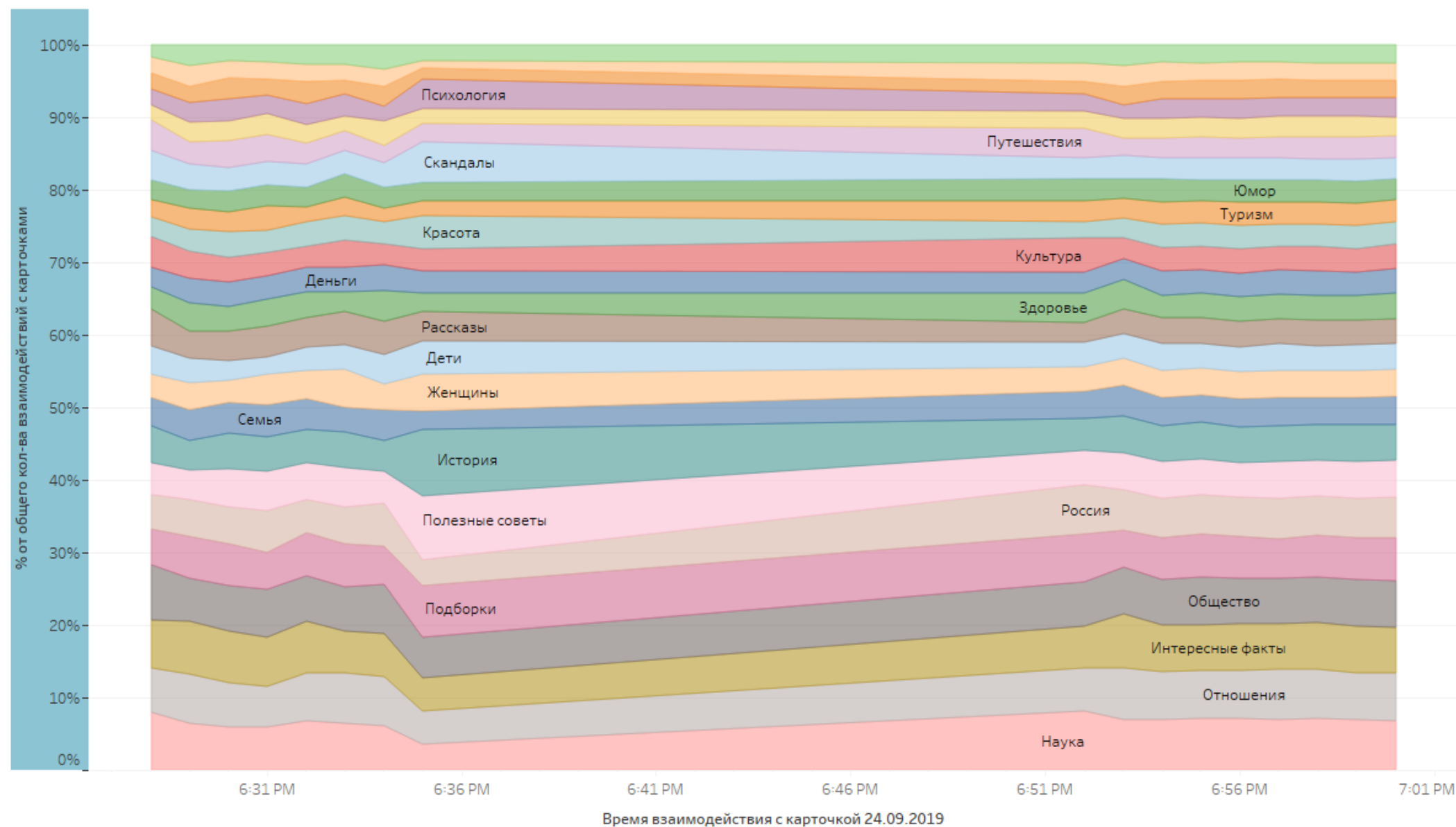
- Взаимодействие пользователей разных возрастных групп с карточками Яндекс.Дзен в разбивке по темам и источникам на определенном отрезке времени
- Количество событий, генерируемых источниками с разными темами на определенном отрезке времени
- Соотношение тем карточек и тем источников на определенном отрезке времени

График количества взаимодействий с разбивкой по темам карточек

События по темам карточек



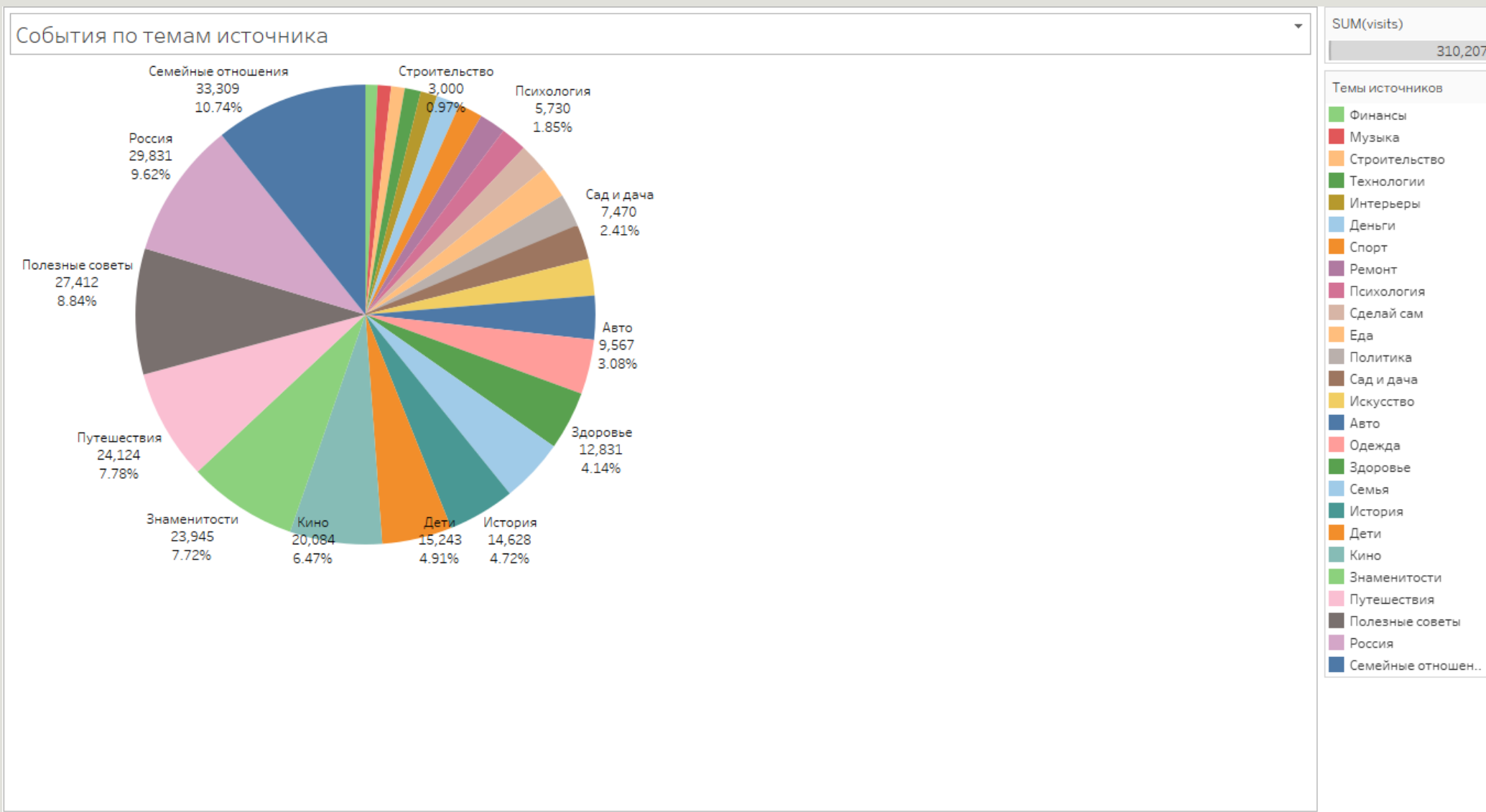
% событий по темам карточек



- Темы карточек
- Знаменитости
 - Шоу
 - Женская психология
 - Психология
 - Искусство
 - Путешествия
 - Скандалы
 - Юмор
 - Туризм
 - Красота
 - Культура
 - Деньги
 - Здоровье
 - Рассказы
 - Дети
 - Женщины
 - Семья
 - История
 - Полезные советы
 - Россия
 - Подборки
 - Общество
 - Интересные факты
 - Отношения
 - Наука

- ✓ **Всего с карточками по всем темам происходит более 60 тысяч взаимодействий**
- ✓ **Больше всего пользователей интересует тема "Наука"**
- ✓ **Самые популярные темы: наука, отношения, интересные факты, общество, подборки, Россия, полезные советы и история. Это около 45 % от общего объема взаимодействий**
- ✓ **Остальные 17 тем практически равномерно занимают 55% внимания пользователей**

График разбивки событий по темам источников



✓ Самые популярными источниками у пользователей являются:

Семейные отношения - 10,74%

Россия - 9,62%

Полезные советы - 8,84%

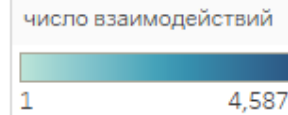
✓ Второе место по интересам: "Знаменитости", "Путешествия" и "Кино"

✓ Самые неинтересные для пользователей источники: финансы, музыка и строительство. Менее 1% пользователей интересуется каждым из этих источников

График соотношения количества карточек и количества источников

Соотношение тем карточек и тем источников

		Темы источников																	1	4,587
Темы карточек	№	Полезные																		
		Авто	Деньги	Дети	Еда	Здоровье	Знамени..	Интерье..	Искусст..	История	Кино	Музыка	Одежда	советы	Политика	Психоло..	Путешес..	Ремонт	Ро	
Деньги		338	203	859	193	65	591	62	172	271	1,042	42	98	1,087	949	305	536	362		
Дети		192	228	621	675	346	1,444	97	238	455	474	9	320	1,541	135	128	431	174		
Женская психология		26	256	613	67	349	546		96	181	264	5	466	418	23	463	321	13		
Женщины	17	156	122	875	348	1,022	967	175	485	560	340	45	547	986	78	253	192	67		
Здоровье		232	95	798	558	404	962	57	64	68	156	20	518	2,335	121	214	393	145		
Знаменитости		29	55	145	36	139	445	12	356	644	408	55	467	178	35	88	299	3		
Интересные факты		1,254	145	327	391	2,090	720	54	697	1,273	1,033	325	837	2,023	340	449	1,448	175		
Искусство		145	98	639	7	70	1,083	164	512	596	1,254	223	209	331	121	98	664	172		
История		522	114	1,047	60	771	921	30	695	636	1,091	164	310	859	695	227	2,643	168		
Красота		29	48	703	253	736	1,313	185	232	177	472	38	428	1,227	282	171	781	172		
Культура		103	46	578	55	41	1,508	124	682	636	1,543	178	295	231	308	81	430	154		
Наука		1,606	197	930	91	629	1,554	186	510	1,102	3,279	403	393	1,865	244	291	1,823	415		
Общество		379	350	1,007	160	1,181	829	64	218	1,116	578	79	355	1,313	1,209	919	891	181		
Отношения		478	281	242	573	1,173	2,040	862	374	679	672	139	1,428	2,716	830	197	1,269	510		
Подборки		551	217	319	871	396	1,353	122	257	597	1,403	190	1,612	2,795	43	396	1,491	479		
Полезные советы		749	916	707	223	1,346	271	427	83	437	143	127	891	1,413	51	438	2,088	485		
Психология		19	86	1,233	62	583	582	46	306	286	219	19	183	862	224	141	261	34		
Путешествия		343	363	509	357	187	509	26	555	1,018	289	33	382	888	60	126	641	451		
Рассказы		78	454	286	28	248	615	47	291	568	357	36	30	358	63	233	4,587	123		
Россия		1,885	229	493	23	282	1,579	134	355	1,104	919	324	276	730	232	38	1,079	345		
Семья		50	458	361	1,236	275	689	321	288	266	486	41	544	1,293	78	176	340	447		
Скандалы		14	35	844	48	43	1,992	93	91	410	707	132	281	54	374	18	284	13		
Туризм		161	74	406	382	311	269	279	173	618	252	77	248	721	307	133	483	403		
Шоу		4	8	297	1	20	829	30	66	215	2,201	98	393	38	522	7	113	7		
Юмор		224	79	404	194	124	334	17	205	715	502	67	384	1,150	17	140	636	201		



- ❑ Наиболее популярным соотношениям является источник "Путешествия" и тема "Рассказы" (более 4,5 тысяч пользователей любят читать разные истории о путешествиях)
- ❑ Также в ТОП-3 включаются: Источник "Россия" - тема "Общество" и источник "Кино" - тема "Наука". Видимо, в Дзене пользователи любят читать рецензии на научные фильмы и интересуются общественными проблемами своей страны
- ❑ Есть источники и темы, которые вообще не соотносятся друг с другом. Например, на анализируемый момент времени не обнаружено ни одного взаимодействия со скандалами в строительстве или шоу на дачном участке. Возможно таких тем в принципе не существует

