
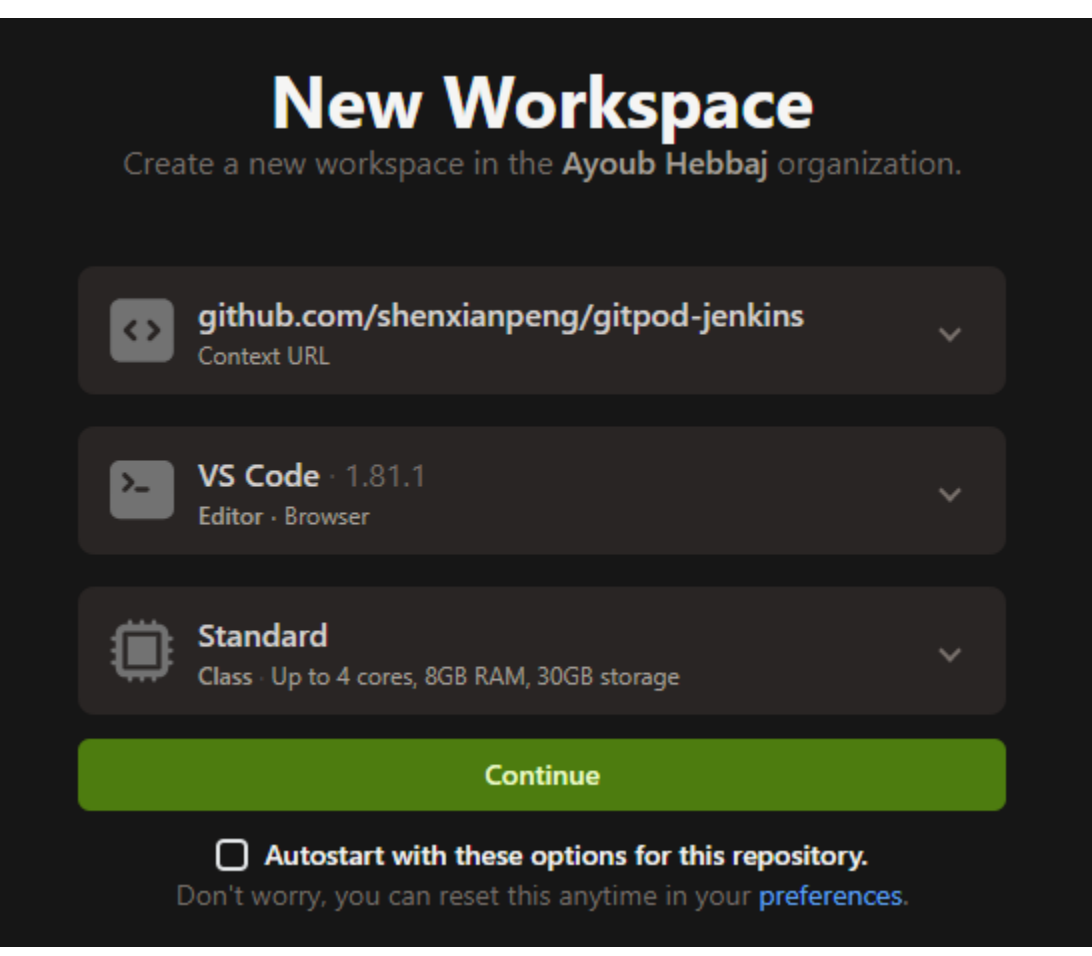


Allez sur : <https://github.com/ayoub-kplr/gitpod-jenkins>

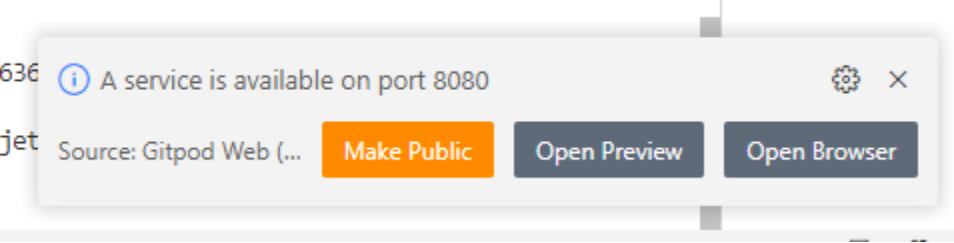
Open in Gitpod

 Open in Gitpod

Vous cliquez sur open in gitpod



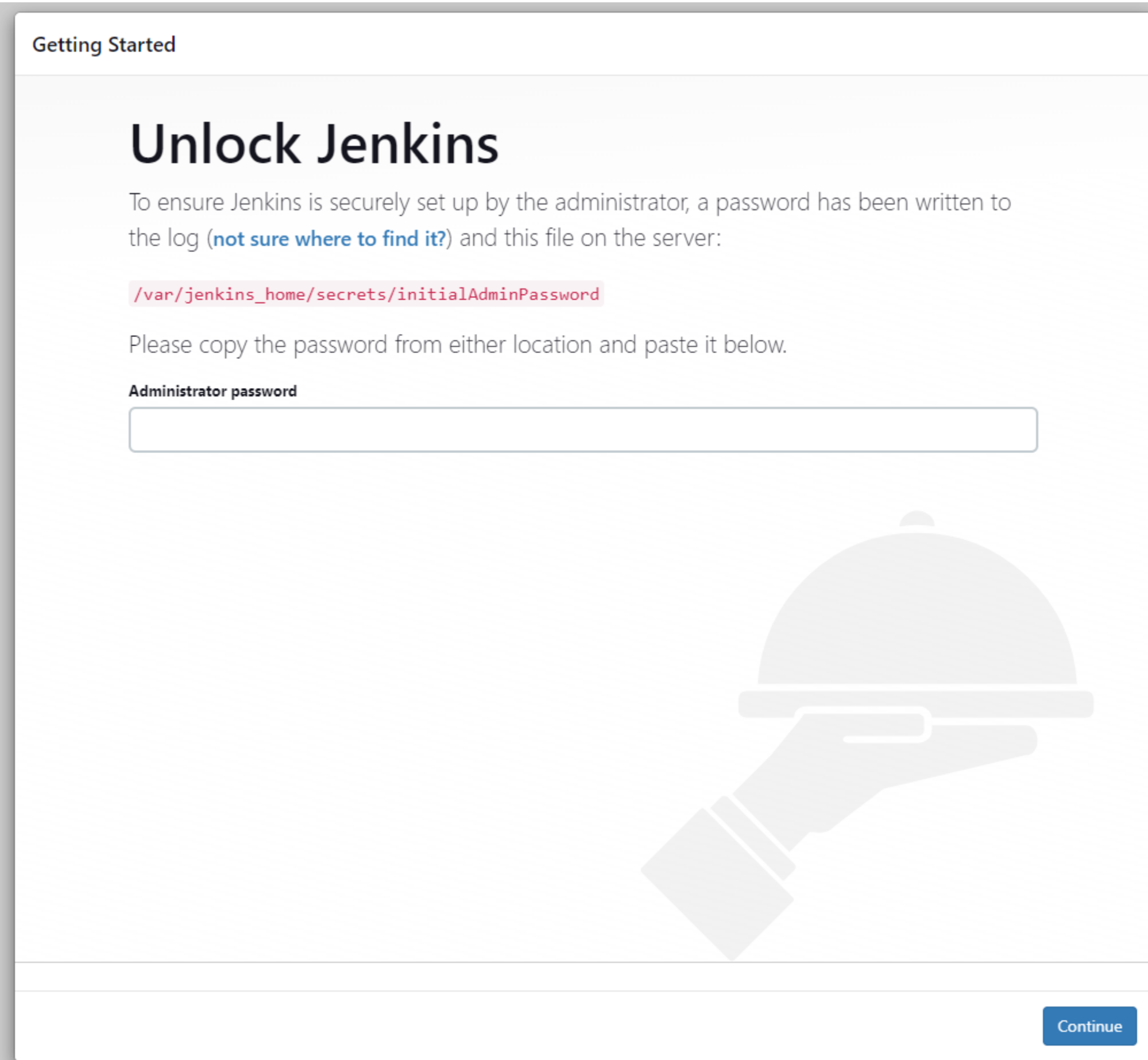
Cliquez sur Continue



Make public

PORT	ADDRESS
8080	https://8080-shenxianpen-gitpodjenki-6eszndtx99n.ws-eu104.gitpod.io
50000	https://50000-shenxianpen-gitpodjenki-6eszndtx99n.ws-eu104.gitpod.io

Vous choisissez le port 8080



Vous aurez cette interface.

Etape 2:

```
gitpod@shenxianpen-gitpodjenki-6eszndtx99n:/workspace/gitpod-jenkins$ docker ps
CONTAINER ID   IMAGE                                COMMAND                  CREATED        STATUS
7e63324729a8   gitpod-jenkins-jenkins              "/usr/bin/tini -- /u..." 2 minutes ago   Up 2 m
6b0e77f31061   jenkins/ssh-agent:jdk11             "setup-sshd"             2 minutes ago   Up 2 m
gitpod@shenxianpen-gitpodjenki-6eszndtx99n:/workspace/gitpod-jenkins$
```

Listez les conteneurs avec **docker ps** , et copiez l'ID de celui de gitpod-jenkins-jenkins

```
gitpod@shenxianpen-gitpodjenki-6eszndtx99n:/workspace/gitpod-jenkins$ docker exec -it 7e63324729a8 bash
root@7e63324729a8:/#
```

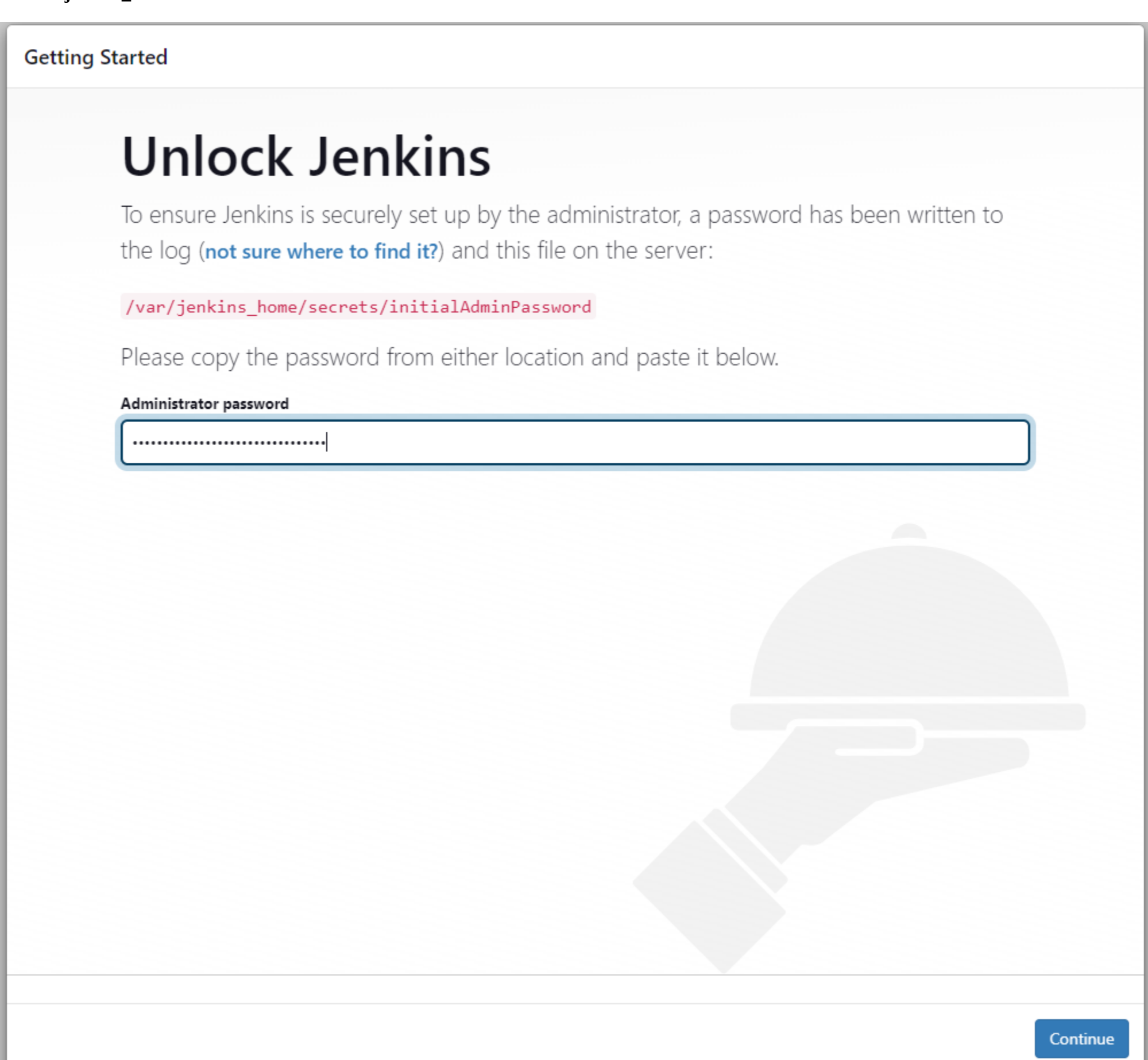
docker exec -it 7e63324729a8 bash

Vous changez **7e63324729a8** avec l ID que vous avez.

```
root@7e63324729a8:/# cat /var/jenkins_home/secrets/initialAdminPassword
aec80a01d09648dfb9b22162eb3bc9a6
root@7e63324729a8:/#
```

Vous exécutez cette commande pour récupérer le mot de passe initial

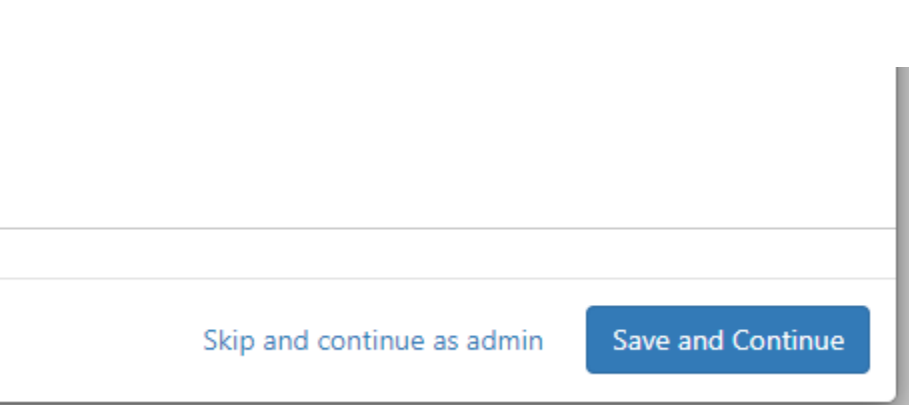
cat /var/jenkins_home/secrets/initialAdminPassword



Collez le ici, et continuez



Cliquez sur **Install suggested plugins**



Puis vous cliquez sur **Skip and Continue as admin**