

월간 검색량

6,690

PC

46,200

Mobile

52,890

Total

월간 콘텐츠 발행량

222,000

블로그

176,000

카페

400,000

VIEW

8월 예상 검색량

18,700

10.97% ↑

8월 11일까지 검색량

50,700

4.56% ↓

8월 31일까지 예상되는 검색량

콘텐츠 포화 지수

419.63%

매우 높음

블로그

332.35%

매우 높음

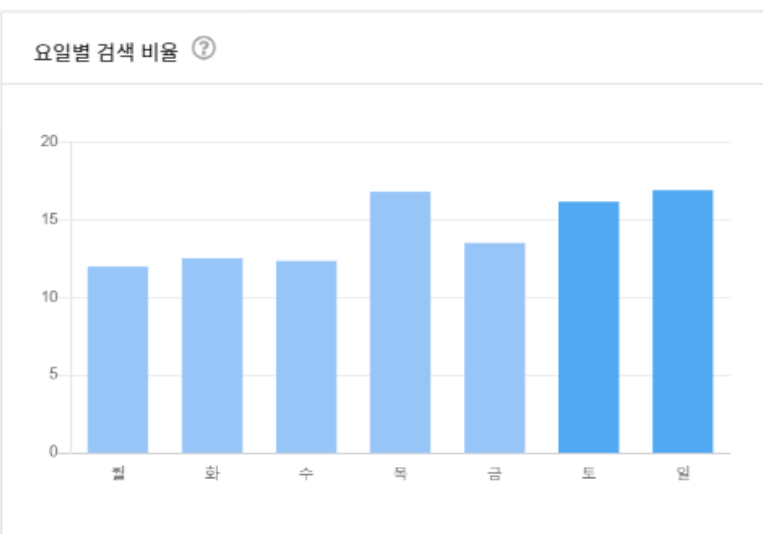
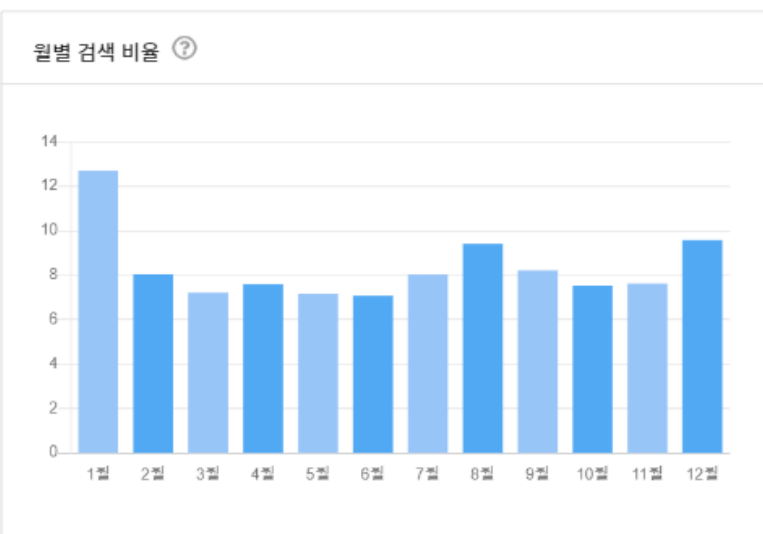
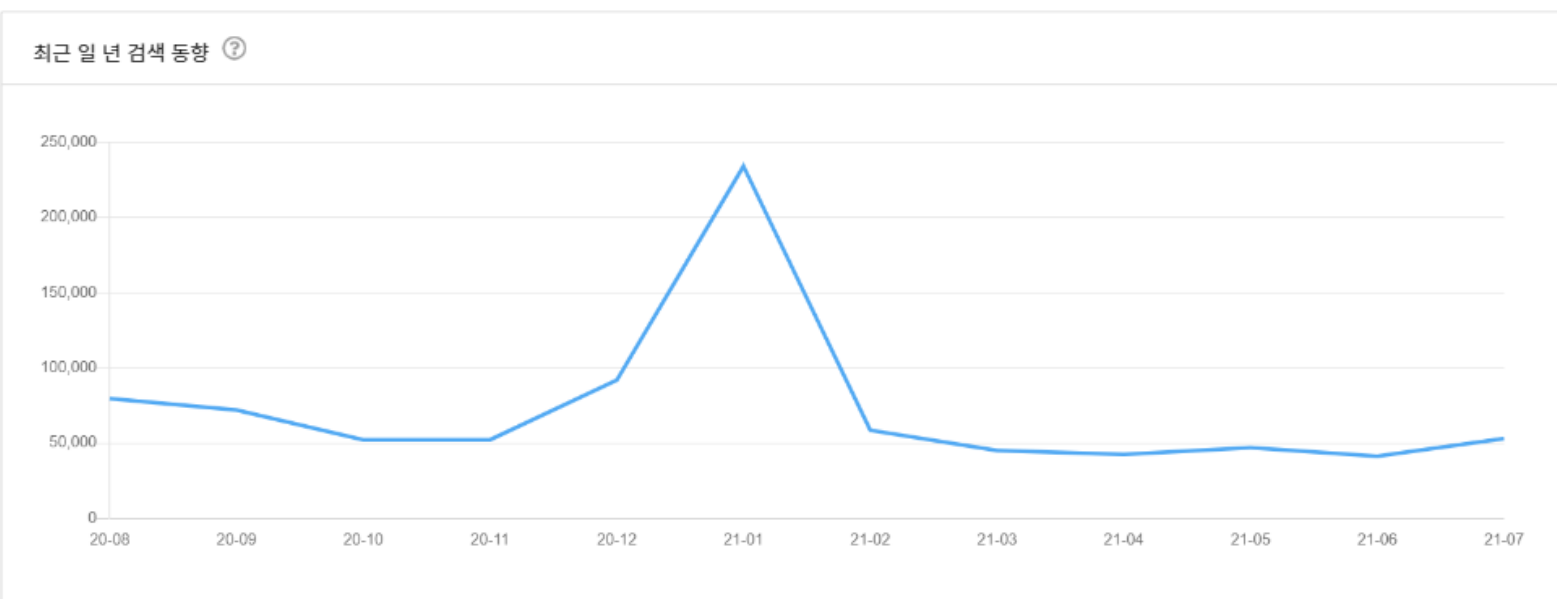
카페

500%이상

매우 높음

VIEW

연관 키워드 - 20개					📥 # ⚙
키워드	월간 검색량 (PC)	월간 검색량 (Mobile)	월간 검색량 (전체)	블로그 총 발행량	절차 유사도
배달배송	30	140	170	935,000	👉 0%
배달영어	120	690	810	157,000	👉 0%
배달족	180	2,070	2,250	1,740	👉 0%
배달음식할인	340	6,240	6,580	220,000	👉 0%
배달음식 순위	1,090	6,640	7,730	39,800	👉 0%
배달 떡볶이	760	7,450	8,210	518,000	👉 0%
배달 도시락	1,570	6,710	8,280	434,000	👉 0%
배달오토바이	1,420	6,880	8,300	148,000	👉 0%
가정식 반찬배달	710	9,250	9,960	26,000	👉 0%
홈파티 음식배달	890	9,280	10,170	30,800	👉 0%
배송	3,430	8,680	12,110	13,060,000	👉 0%
치킨 배달	750	11,500	12,250	1,200,000	👉 0%
피자 배달	870	11,500	12,370	621,000	👉 0%
배달앱	1,860	11,500	13,360	146,000	👉 0%
반찬 배달	2,420	12,500	14,920	790,000	👉 0%
샐러드 배달	2,830	16,400	19,230	664,000	👉 0%
배달음식 추천	3,500	16,100	19,600	714,000	👉 0%
배달대행	3,980	16,800	20,780	127,000	👉 0%
도시락 배달	4,890	21,600	26,490	438,000	👉 0%
배달음식	5,330	46,400	51,730	2,260,000	👉 0%



PC 섹션 배치 순서		👁
1	파워링크 10개의 콘텐츠 노출 중	
2	플레이스	
3	뉴스 4개의 콘텐츠 노출 중	
4	어학사전	
5	VIEW 9개의 콘텐츠 노출 중	
6	지식IN 3개의 콘텐츠 노출 중	
7	학술정보	
8	웹사이트 4개의 콘텐츠 노출 중	
9	비즈니스 5개의 콘텐츠 노출 중	

Mobile 섹션 배치 순서		👁
1	파워링크 3개의 콘텐츠 노출 중	
2	플레이스 5개의 콘텐츠 노출 중	
3	VIEW 5개의 콘텐츠 노출 중	
4	뉴스 4개의 콘텐츠 노출 중	
5	어학사전	
6	지식IN 3개의 콘텐츠 노출 중	
7	학술정보	
8	웹사이트 4개의 콘텐츠 노출 중	

VIEW탭 Top7 콘텐츠

데이터 보기

