

# BRIS

Vi gjør strømprisen forståelig



**Hans Ole**  
Statkraft



**Mathilde**  
Elbits



**Irgen**  
Å Energi



**Gajanthini**  
Hafslund




**Elin**  
Statnett



**Alexander**  
Elhub

# Hvem har opplevd dette?



Forbrukerrådet i april 2023 viser at  
40 % av respondentene  
har følt seg **lurt** ved kjøp  
av strøm


# Dere er ikke alene!

*Strømselskapene 2024 fra EPSI Norge*


...andelen privatkunder som er  
usikre på sitt strømforbruk har  
**økt** fra 10% i 2022 til 33% i 2024

En studie fra OsloMet viser at  
mange forbrukere  
ikke vet hvilken type  
strømvtale de har

# Vi har funnet løsningen for deg



Vi gir  
deg  
energien



Og  
hverdagen  
tilbake!

Hvordan kan vi  
øke forståelsen til strømkunden  
rundt hva som påvirker prisen på  
strømregningen deres?

# Demo av prototype

# Datagrunnlag

Bris benytter åpne data fra følgende aktører

The logo for elhub, featuring the word "elhub" in a green, lowercase, serif font.

Strømdata

The logo for entsoe, featuring the word "entsoe" in a blue, lowercase, sans-serif font, with a stylized yellow and blue circular graphic to the right.

Strømdata

The logo for NORD POOL, featuring the words "NORD" and "POOL" in a bold, dark blue, uppercase, sans-serif font, stacked vertically.

Spotpris og bud-kurve

Og en shout out til Lars Erik for utrolig pedagogisk graf



# Vårt verdiforslag



## Verdipotensialet

Bedre forbrukerforståelse av strømprisene

- Kunnskap om hvordan man kan bidra til å redusere strømforbruket
- Øker tilliten til strømbransjen som helhet



## Hva fører dette til?

- Større interesse for smarte, energibesparende løsninger
- Forbrukerne blir mer åpen for grønne valg og fremtidens teknologi



## Løsningen

Vi har laget en interaktiv nettside som faktisk lærer deg hva som påvirker strømprisen din

**Takk for oss!**

Spørsmål?