

## CT001- Login com usuário problemático e validação do fluxo de login e manipulação de itens no carrinho

**Bug foi encontrado: "Item adicionado ao carrinho não aparece na lista da tela "Your Cart""**

### 1. Descrição:

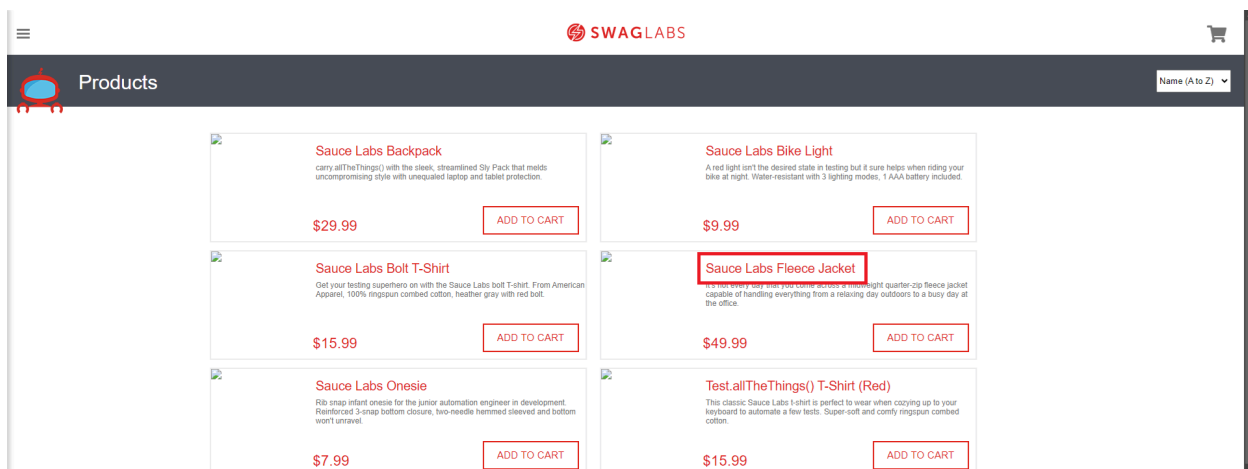
- **O que:** Após realizar login com o usuário `problem_user`, o nome do produto na página **Products** é exibido corretamente. Ao acessar a página de detalhes do produto e clicar em **Add to Cart**, o ícone do carrinho é atualizado de "0" para "1", indicando que o item foi adicionado. No entanto, ao acessar a tela **Your Cart**, o item não é exibido na lista do carrinho, embora o ícone continue indicando que há um item no carrinho.
- **Por que:** Essa inconsistência entre a contagem do carrinho e os itens exibidos na lista pode confundir o usuário, prejudicar a experiência de compra e afetar a confiabilidade do sistema.

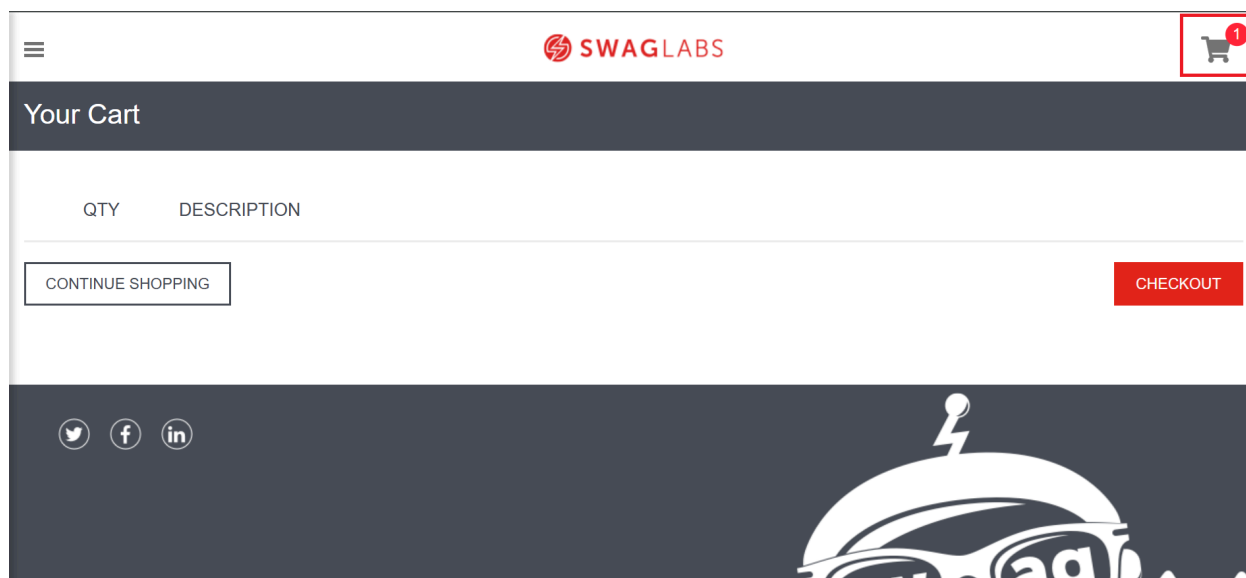
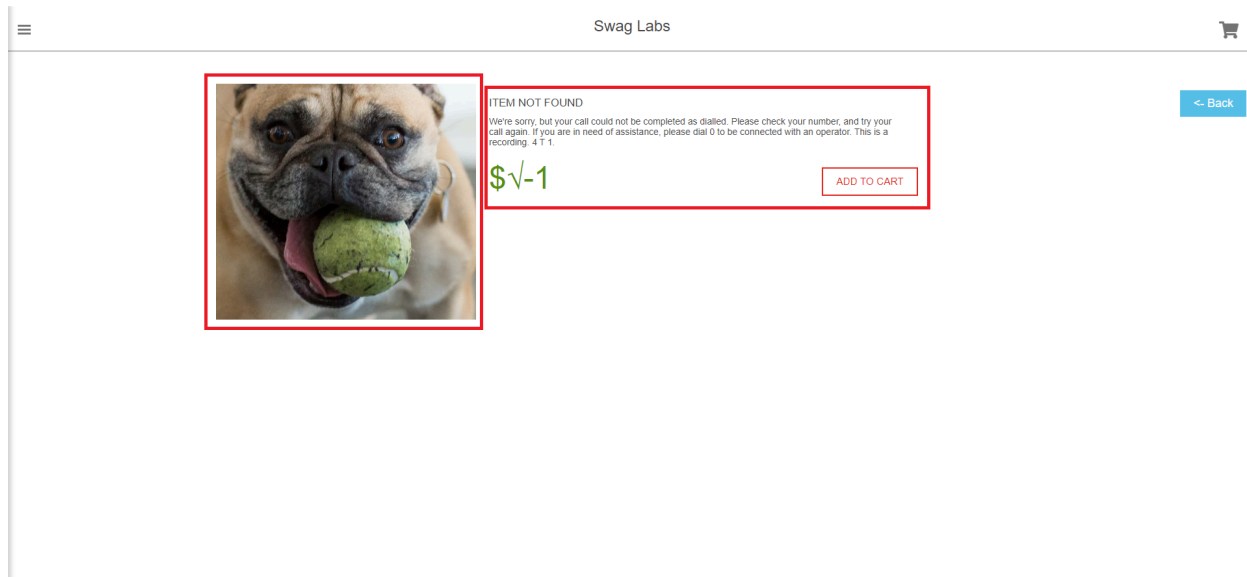
### 2. Passo-a-Passo:

- **Instrução:**
  1. Navegue até para a página de
  2. Valide o nome do produto na página **Products** (o nome é exibido corretamente).
  3. Clique no título do item para acessar a página de detalhes do produto.
  4. Valide o nome do produto na página de detalhes (o nome exibido está incorreto).
  5. Observe que a imagem do produto está incorreta.
  6. Clique no botão **Add to Cart** na página de detalhes.
  7. Verifique que o ícone do carrinho é atualizado de "0" para "1".
  8. Clique no ícone do carrinho para acessar a tela **Your Cart**.
  9. Verifique que o item não aparece na lista, embora o ícone do carrinho continue indicando "1".

### 3. Evidências:

- **Capturas de Tela:**





O usuário vê o ícone do carrinho indicando "1", mas ao acessar a tela **Your Cart**, o carrinho está vazio.

#### 4. Sistema:

- **Sistema Ambiente:** O bug foi encontrado no navegador Google Chrome versão 131.0.6 e sistema Windows 11."

**Testador: Luciano**

**O tipo de teste: Manual e automação**

**Data: 06/12/2024**