

## ■ English Version

# ■ La Casa de Todos NFL Fantasy League

## Family Edition User Guide

Welcome to La Casa de Todos NFL Fantasy League! This friendly guide will help you get started with our family-focused fantasy football system. Whether you're new to fantasy sports or a seasoned player, this guide covers everything you need to know to participate and have fun!

### ■ Website Access

Visit La Casa de Todos at: <https://casadetodos.eastus.cloudapp.azure.com/>

Guide created: September 10, 2025

## ■ Table of Contents

1. Getting Started - First Login
2. Making Your Picks
3. Managing Your Profile
4. Understanding the Leaderboards
5. Rules and Scoring
6. Tips for Success
7. Troubleshooting & Support

# 1. ■ Getting Started - First Login

## Default Login Credentials

**IMPORTANT: All new users start with the default password '1234'. Please change this immediately after your first login for security!**



*Login page showing username and password fields*


## Step-by-Step First Login:

1. Open your web browser and go to: **<https://casadetodos.eastus.cloudapp.azure.com/>**
2. Click the 'Login' button or link
3. Enter your assigned username (ask the admin if you don't know it)
4. Enter the default password: **1234**
5. Click 'Login' to access the system
6. You'll be taken to the main dashboard

## What You'll See After Login:

After logging in, you'll see the main dashboard with:

- Navigation menu with Dashboard, Make Picks, Leaderboards, Rules, My Profile, and Logout
- Current week information and deadlines
- Your recent picks and scores
- Quick links to important features




# La Casa de Todos

NFL Fantasy League - Family Edition

[Dashboard](#)[Make Picks](#)[Season Leaderboard](#)[Weekly Leaderboard](#)[Rules](#)[My Profile](#)[Logout](#)

Successfully logged in!

Welcome back, kristian! 

CURRENT WEEK

2

YOUR PICKS

16/16

100.0% Complete


YOUR WINS


0


TOTAL PLAYERS


13

Quick Actions

 Make Your Picks

 View Leaderboard

 Read Rules

 Export My Picks

This Week's Deadlines (AST)

Thursday Night  
Thursday 07:45 PM AST  
WSH @ GB

Sunday Games  
Sunday 12:30 PM AST  
First Sunday Game: JAX @ CIN

Monday Night  
Sunday 10:30 PM AST  
Score prediction required  
TB @ HOU

Main dashboard view after successful login

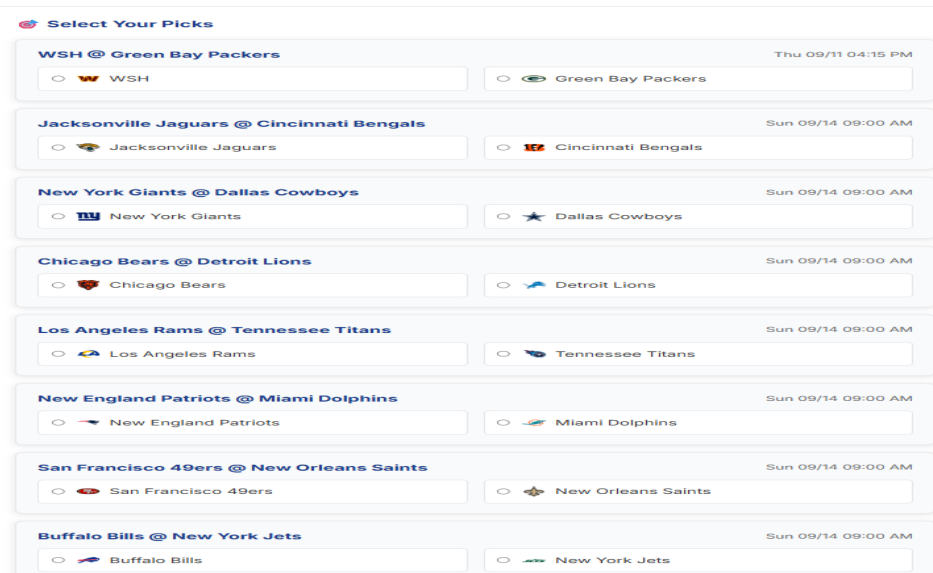
## 2. ■ Making Your Picks

### How the Game Works:

Each week, you'll pick the winning team for every NFL game. It's simple - just choose which team you think will win each matchup. You earn 1 point for every correct pick.

### Making Your Weekly Picks:

1. Click 'Make Picks' in the navigation menu
2. You'll see all games for the current week
3. For each game, click on the team you think will win
4. For Monday Night Football, also predict the total score (used for tiebreakers)
5. Review your picks to make sure they're all selected
6. Click 'Submit Picks' to save them
7. You can change your picks until the deadline for each game



The screenshot shows a web interface titled "Select Your Picks" with a list of NFL games for the week of September 9-14, 2014. Each game entry includes the matchup, a radio button to select a team, and the game time. The games listed are:

- WSH @ Green Bay Packers (Thu 09/11 04:15 PM)
- Jacksonville Jaguars @ Cincinnati Bengals (Sun 09/14 09:00 AM)
- New York Giants @ Dallas Cowboys (Sun 09/14 09:00 AM)
- Chicago Bears @ Detroit Lions (Sun 09/14 09:00 AM)
- Los Angeles Rams @ Tennessee Titans (Sun 09/14 09:00 AM)
- New England Patriots @ Miami Dolphins (Sun 09/14 09:00 AM)
- San Francisco 49ers @ New Orleans Saints (Sun 09/14 09:00 AM)
- Buffalo Bills @ New York Jets (Sun 09/14 09:00 AM)

*Make Picks page showing weekly games and team selection*

### Important Deadlines:

**Thursday Games: Picks must be submitted before Thursday 8:00 PM ET**

**Sunday Games: Picks must be submitted before Sunday 1:00 PM ET**

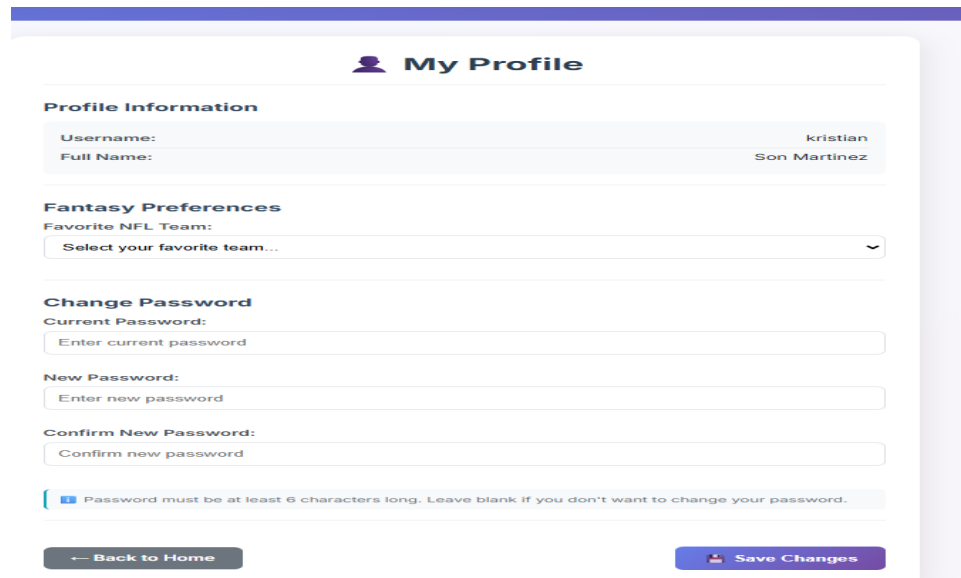
**Monday Night Football: Picks must be submitted before Monday 8:00 PM ET**

**■■ Warning: You cannot change your picks after these deadlines!**

### 3. ■ Managing Your Profile

#### Accessing Your Profile:

Click 'My Profile' in the navigation menu to access your personal settings.



The screenshot shows a web interface for a user profile. At the top, there's a purple header bar. Below it, a white card titled 'My Profile' with a person icon. The card contains three main sections: 'Profile Information' with fields for Username (kristian) and Full Name (Son Martinez); 'Fantasy Preferences' with a dropdown for 'Favorite NFL Team' (placeholder: 'Select your favorite team...'); and 'Change Password' with three input fields for 'Current Password', 'New Password', and 'Confirm New Password'. A note below the password fields states: 'Password must be at least 6 characters long. Leave blank if you don't want to change your password.' At the bottom of the card are two buttons: 'Back to Home' and 'Save Changes'.

*User profile page showing personal information and settings*

#### Changing Your Password (IMPORTANT!):

1. Go to 'My Profile' page
2. Scroll down to the 'Change Password' section
3. Enter your current password (initially '1234')
4. Enter your new password (must be at least 6 characters)
5. Confirm your new password by typing it again
6. Click 'Save Changes'
7. You'll see a success message when it's updated

#### Setting Your Favorite Team:

1. In your profile, find the 'Fantasy Preferences' section
2. Click the dropdown menu under 'Favorite NFL Team'
3. Select your favorite team from all 32 NFL teams
4. Click 'Save Changes' to update your preference
5. Your favorite team will be displayed on your profile

## Fantasy Preferences

Favorite NFL Team:

▼

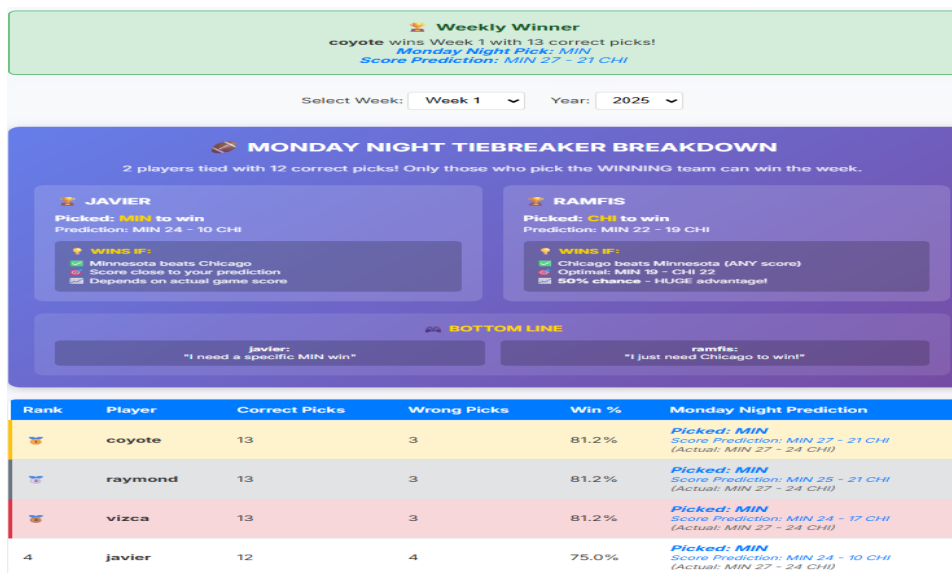
*Favorite team dropdown menu with NFL teams*

**Pro Tip: Setting your favorite team helps personalize your experience and shows other family members which team you support!**

## 4. ■ Understanding the Leaderboards



Season leaderboard showing player rankings and scores



Weekly leaderboard with detailed pick results



## ■ Welcome to La Casa de Todos!

We're excited to have you join our family fantasy football league! This system is designed to be simple, fun, and bring the family together through friendly competition. If you have any questions or suggestions for improvements, don't hesitate to reach out. Good luck with your picks, and may the best family member win! ■

=====

■ **Versión en Español**

# ■ **La Casa de Todos**

## **Liga de Fantasía NFL**

### **Guía del Usuario - Edición Familiar**

¡Bienvenido a La Casa de Todos Liga de Fantasía NFL! Esta guía amigable te ayudará a comenzar con nuestro sistema de fútbol americano de fantasía enfocado en la familia. Ya seas nuevo en los deportes de fantasía o un jugador experimentado, esta guía cubre todo lo que necesitas saber para participar y divertirte!

#### ■ **Acceso al Sitio Web**

**Visita La Casa de Todos en: <https://casadetodos.eastus.cloudapp.azure.com/>**

Guía creada: 10 de September, 2025

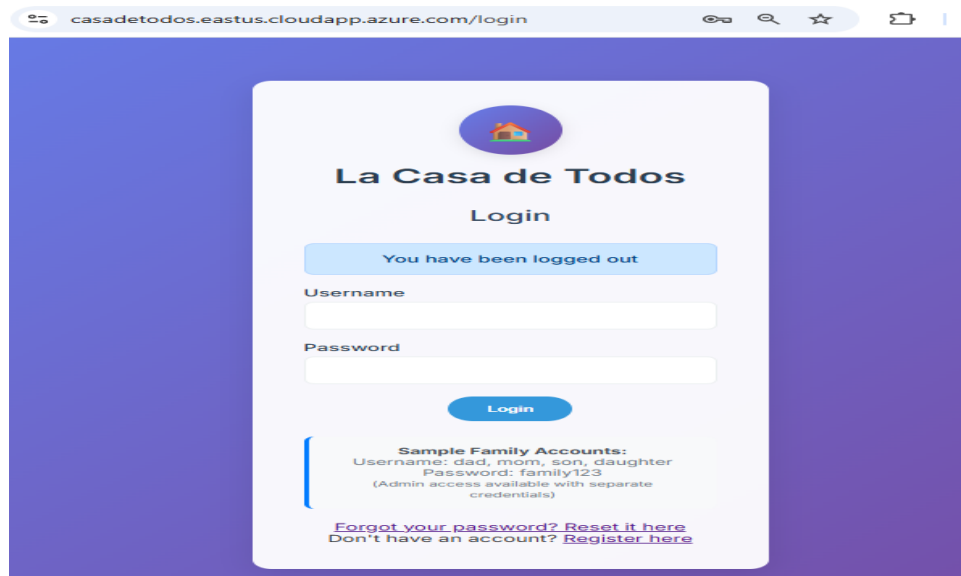
## ■ **Tabla de Contenidos**

1. Comenzando - Primer Inicio de Sesión
2. Haciendo tus Selecciones
3. Administrando tu Perfil
4. Entendiendo las Tablas de Posiciones
5. Reglas y Puntuación
6. Consejos para el Éxito
7. Solución de Problemas y Soporte

# 1. ■ Comenzando - Primer Inicio de Sesión

## Credenciales de Inicio de Sesión Predeterminadas

**IMPORTANTE:** Todos los usuarios nuevos comienzan con la contraseña predeterminada '1234'. ¡Por favor cámbiala inmediatamente después de tu primer inicio de sesión por seguridad!




*Página de inicio de sesión mostrando campos de usuario y contraseña*

## Pasos para el Primer Inicio de Sesión:

1. Abre tu navegador web y ve a: **<https://casadetodos.eastus.cloudapp.azure.com/>**
2. Haz clic en el botón o enlace 'Login'
3. Ingresa tu nombre de usuario asignado (pregunta al administrador si no lo sabes)
4. Ingresa la contraseña predeterminada: **1234**
5. Haz clic en 'Login' para acceder al sistema
6. Serás llevado al panel principal

## Lo que Verás Después del Inicio de Sesión:

Después de iniciar sesión, verás el panel principal con: • Menú de navegación con Panel, Hacer Selecciones, Tablas de Posiciones, Reglas, Mi Perfil y Cerrar Sesión • Información de la semana actual y fechas límite • Tus selecciones recientes y puntuaciones • Enlaces rápidos a características importantes




# La Casa de Todos

NFL Fantasy League - Family Edition

[Dashboard](#)[Make Picks](#)[Season Leaderboard](#)[Weekly Leaderboard](#)[Rules](#)[My Profile](#)[Logout](#)

Successfully logged in!

Welcome back, kristian! 

CURRENT WEEK

2

YOUR PICKS

16/16

100.0% Complete


YOUR WINS


0


TOTAL PLAYERS


13

Quick Actions

 Make Your Picks

 View Leaderboard

 Read Rules

 Export My Picks

This Week's Deadlines (AST)

Thursday Night  
Thursday 07:45 PM AST  
WSH @ GB

Sunday Games  
Sunday 12:30 PM AST  
First Sunday Game: JAX @ CIN

Monday Night  
Sunday 10:30 PM AST  
Score prediction required  
TB @ HOU

Vista del panel principal después del inicio de sesión exitoso

## 2. ■ Haciendo tus Selecciones

### Cómo Funciona el Juego:

Cada semana, elegirás el equipo ganador para cada juego de NFL. Es simple - solo elige qué equipo crees que ganará cada enfrentamiento. Ganas 1 punto por cada selección correcta.

### Haciendo tus Selecciones Semanales:

1. Haz clic en 'Hacer Selecciones' en el menú de navegación
2. Verás todos los juegos de la semana actual
3. Para cada juego, haz clic en el equipo que crees que ganará
4. Para el Fútbol del Lunes por la Noche, también predice el puntaje total (usado para desempates)
5. Revisa tus selecciones para asegurarte de que todas estén elegidas
6. Haz clic en 'Enviar Selecciones' para guardarlas
7. Puedes cambiar tus selecciones hasta la fecha límite de cada juego

The screenshot shows a web interface titled "Select Your Picks" with a list of NFL games. Each game entry includes the matchup, a radio button to select a team, and the game date and time. The games listed are:

- WSH @ Green Bay Packers (Thu 09/11 04:15 PM)
- Jacksonville Jaguars @ Cincinnati Bengals (Sun 09/14 09:00 AM)
- New York Giants @ Dallas Cowboys (Sun 09/14 09:00 AM)
- Chicago Bears @ Detroit Lions (Sun 09/14 09:00 AM)
- Los Angeles Rams @ Tennessee Titans (Sun 09/14 09:00 AM)
- New England Patriots @ Miami Dolphins (Sun 09/14 09:00 AM)
- San Francisco 49ers @ New Orleans Saints (Sun 09/14 09:00 AM)
- Buffalo Bills @ New York Jets (Sun 09/14 09:00 AM)

*Página de Hacer Selecciones mostrando juegos semanales y selección de equipos*

### Fechas Límite Importantes:

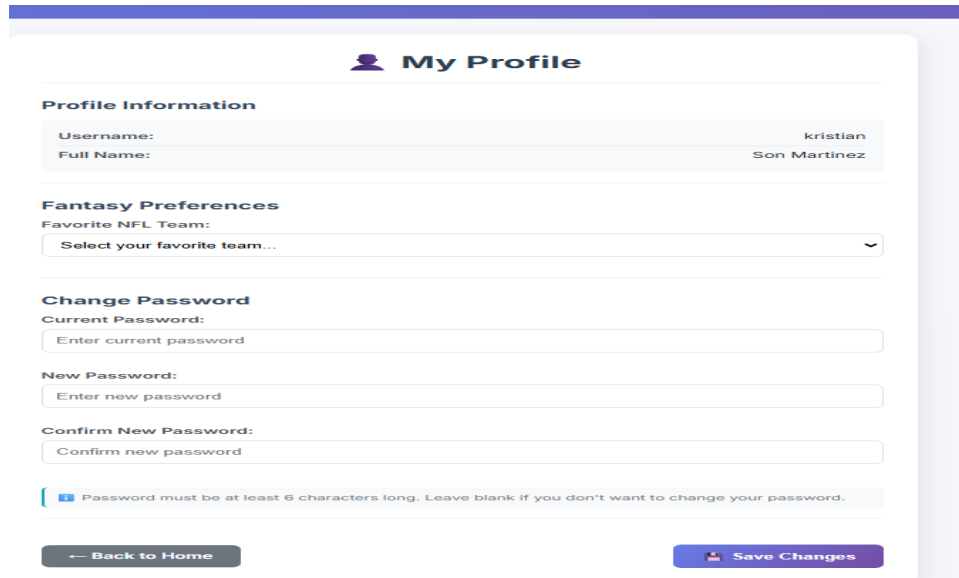
**Juegos de Jueves:** Las selecciones deben enviarse antes del Jueves 8:00 PM ET  
**Juegos de Domingo:** Las selecciones deben enviarse antes del Domingo 1:00 PM ET  
**Fútbol del Lunes por la Noche:** Las selecciones deben enviarse antes del Lunes 8:00 PM ET

■■ Advertencia: ¡No puedes cambiar tus selecciones después de estas fechas límite!

### 3. ■ Administrando tu Perfil

#### Accediendo a tu Perfil:

Haz clic en 'Mi Perfil' en el menú de navegación para acceder a tu configuración personal.



The screenshot shows a user profile page titled 'My Profile'. It contains three main sections: 'Profile Information' with fields for Username (kristian) and Full Name (Son Martinez); 'Fantasy Preferences' with a dropdown for Favorite NFL Team (Select your favorite team...); and 'Change Password' with fields for Current Password, New Password, and Confirm New Password. A note states: 'Password must be at least 6 characters long. Leave blank if you don't want to change your password.' At the bottom are buttons for 'Back to Home' and 'Save Changes'.

*Página de perfil de usuario mostrando información personal y configuraciones*

#### Cambiando tu Contraseña (¡IMPORTANTE!):

1. Ve a la página 'Mi Perfil'
2. Desplázate hacia abajo a la sección 'Cambiar Contraseña'
3. Ingresa tu contraseña actual (inicialmente '1234')
4. Ingresa tu nueva contraseña (debe tener al menos 6 caracteres)
5. Confirma tu nueva contraseña escribiéndola de nuevo
6. Haz clic en 'Guardar Cambios'
7. Verás un mensaje de éxito cuando se actualice

#### Configurando tu Equipo Favorito:

1. En tu perfil, encuentra la sección 'Preferencias de Fantasía'
2. Haz clic en el menú desplegable bajo 'Equipo NFL Favorito'
3. Selecciona tu equipo favorito de los 32 equipos de NFL
4. Haz clic en 'Guardar Cambios' para actualizar tu preferencia
5. Tu equipo favorito se mostrará en tu perfil



## Fantasy Preferences

Favorite NFL Team:

Select your favorite team...



*Menú desplegable de equipo favorito con equipos de NFL*

**Consejo Pro: ¡Configurar tu equipo favorito ayuda a personalizar tu experiencia y muestra a otros miembros de la familia qué equipo apoyas!**

## 4. ■ Entendiendo las Tablas de Posiciones



Tabla de posiciones de temporada mostrando clasificaciones y puntuaciones de jugadores

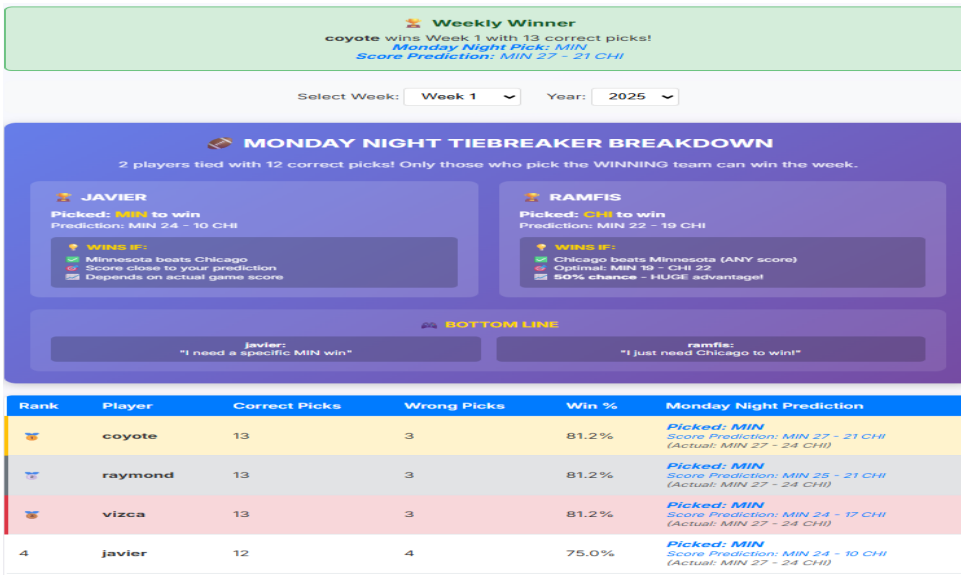


Tabla de posiciones semanal con resultados detallados de selecciones

## ■ ¡Bienvenido a La Casa de Todos!

¡Estamos emocionados de tenerte en nuestra liga de fútbol americano de fantasía familiar! Este sistema está diseñado para ser simple, divertido y unir a la familia a través de competencia amigable. Si tienes alguna pregunta o sugerencias para mejoras, no dudes en contactarnos. ¡Buena suerte con tus selecciones, y que gane el mejor miembro de la familia! ■