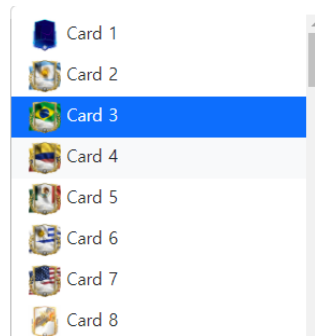
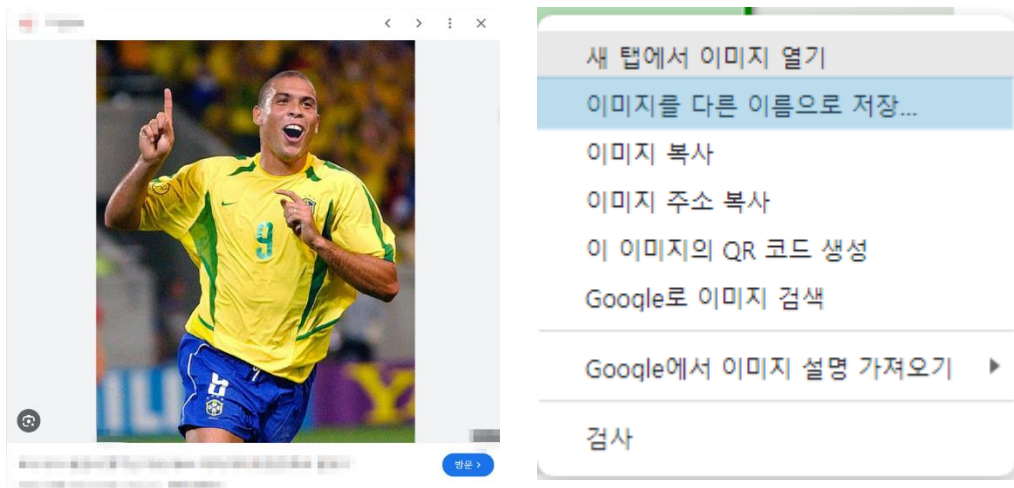


FC모바일 카드 제작 (합성)

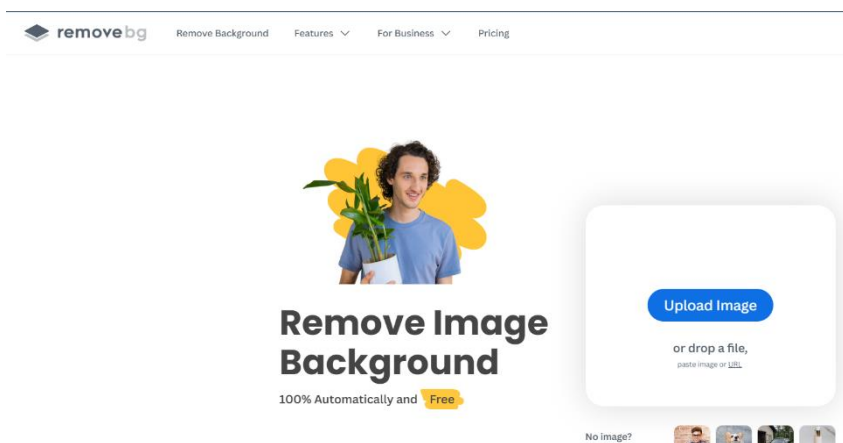
1. 원하는 빈카드 정하기



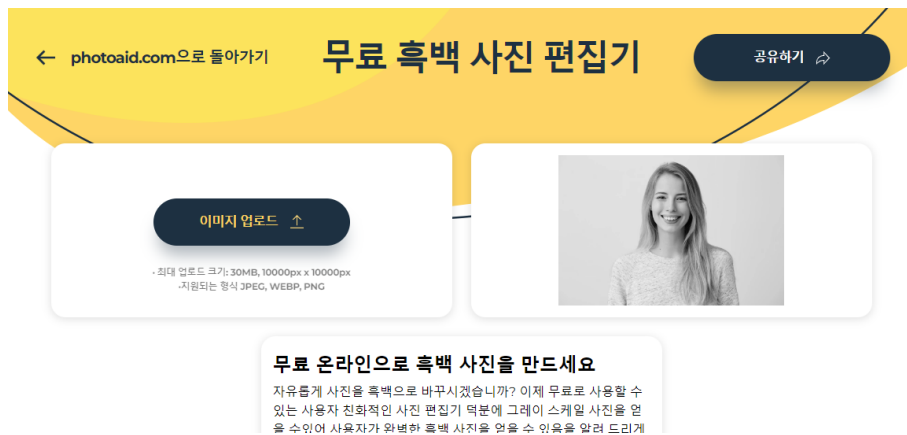
2. 원하는 선수의 이미지를 우클릭해서 다운로드하기 (모바일의 경우는 길게 터치)



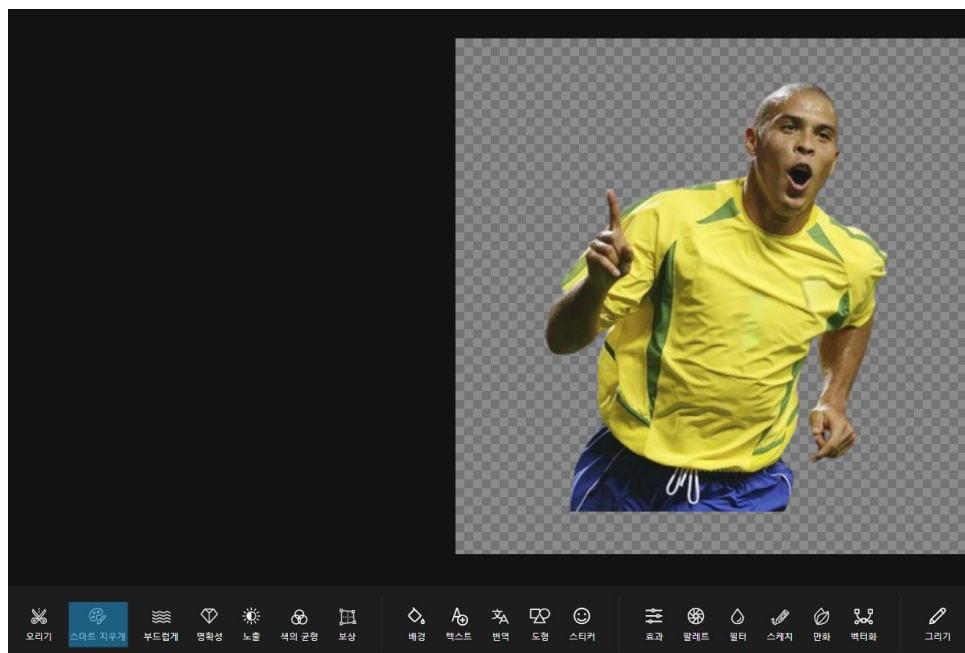
3. Remove.bg 사이트에서 배경 지우기



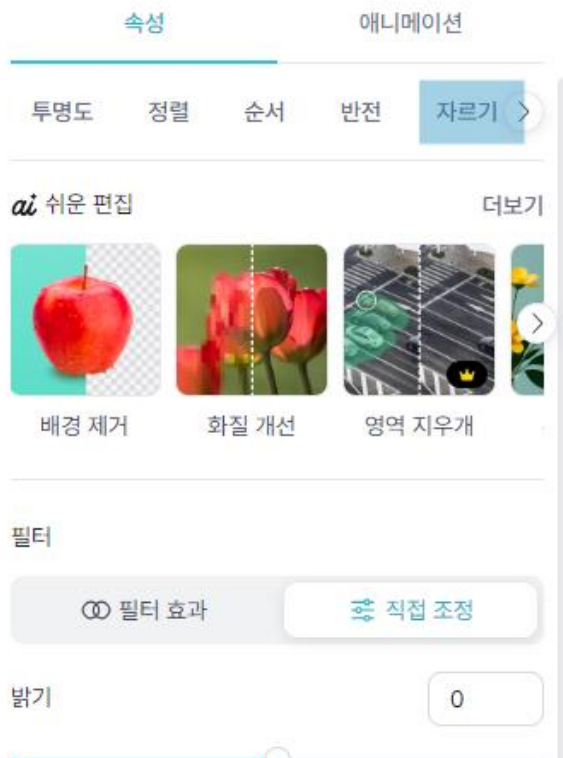
4. Photoaid.com 사이트에서 흑백으로 전환 (ICON만 해당 LIVE이면 넘어가기)



5. photokit.com 사이트에서 스마트 지우개 기능으로 로고, 스폰서 지우기 (ICON만 해당)



6. 미리캔버스에서 카드 합성에 쓸만하게 카드 자르기



7. 미리캔버스에서 필터 걸어주기



8. 피모합성소로 돌아와서 카드 만들기

카드 제작기

빈카드 선택

Card 3

오버롤 설정

오버롤

129

67 63

오버롤 폰트 크기

35

오버롤 폰트

FC모바일 오버롤 폰트

오버롤 폰트 색상

포지션 설정

포지션

ST

78 89

포지션 폰트

포지션 폰트

카드 미리보기

