



คู่มือระบบรับสมัครนักเรียนออนไลน์

ประเภทห้องเรียนปกติ **ม.1 และ ม.4**

โรงเรียนราชทูตนาารายณวิทยา ปีการศึกษา 2564

สมัครเรียนออนไลน์ (24-28 เม.ย. 64)

เปิดระบบ วันที่ 24 เม.ย. 64 เวลา 08.30 น.

ปิดระบบ วันที่ 28 เม.ย. 64 เวลา 16.30 น.

สมัครผ่านเว็บ
พร้อมอัปโหลดหลักฐาน
<http://admission.tnw.ac.th>

ประกาศรายชื่อผู้มีสิทธิ์สอบ
(3 พฤษภาคม 2564)



www.admission.tnw.ac.th



ติดต่อสอบถาม

www.facebook.com/FanPageTNW

ครูวัชร วรรณศิริ

084-4091042

ครูวรลักษณ์ ตรงวัฒนาวุฒิ 083-3321617



คู่มือระบบรับสมัครนักเรียนออนไลน์

ประเภทห้องเรียนปกติ **ม.1 และ ม.4**

โรงเรียนธาดุนารายณ์วิทยา ปีการศึกษา 2564

คู่มือระบบรับสมัครนักเรียนออนไลน์ ประเภทห้องเรียนปกติ **ม.1 และ ม.4**
โรงเรียนธาดุนารายณ์วิทยา ผ่านระบบออนไลน์ ปีการศึกษา 2564

สมัครเรียนออนไลน์ (24-28 เม.ย. 64)
เปิดระบบ วันที่ 24 เม.ย. 64 เวลา 08.30 น.
ปิดระบบ วันที่ 28 เม.ย. 64 เวลา 16.30 น.

สมัครผ่านเว็บ
พร้อมอัปโหลดหลักฐาน
<http://admission.tnw.ac.th>

ประกาศรายชื่อผู้มีสิทธิ์สอบ
(3 พฤษภาคม 2564)



www.admission.tnw.ac.th



ติดต่อสอบถาม

www.facebook.com/FanPageTNW

ครูวัชร วรรณศิริ

084-4091042

ครูวรลักษณ์ ตรงวัฒนาวุฒิ 083-3321617

2. สมัครผ่านเว็บพร้อมอัปโหลดหลักฐาน

1. เข้าเว็บไซต์ <https://www.admission.tnw.ac.th/>
2. ลงทะเบียนด้วยเลขบัตรประชาชนก่อนทำการสมัคร (เลขบัตรประชาชนของผู้สมัครเท่านั้น)

ลงทะเบียนด้วยเลขบัตรประชาชนก่อนทำการสมัคร

เลขประจำตัวประชาชน 13 หลัก

ตกลง

*เข้าสู่ระบบได้เมื่อกำหนดลงทะเบียนเสร็จแล้ว
เพื่อทำการสมัครหรือแก้ไขข้อมูล และพิมพ์ใบสมัคร

ชื่อผู้ใช้ :

เลขประจำตัวประชาชน 13 หลัก

รหัสผ่าน :

เลขประจำตัวประชาชน 13 หลัก

เข้าสู่ระบบ

ระบบรับสมัครนักเรียนโรงเรียนธาตุราษฎร์วิทยา
Developed by Kanokkan Chaiwongkot

3. กรอกเลขประจำตัวประชาชน ในช่อง “ชื่อผู้ใช้” และ “รหัสผ่าน” (เลขบัตรประชาชนของผู้สมัครเท่านั้น)

ลงทะเบียนด้วยเลขบัตรประชาชนก่อนทำการสมัคร

เลขประจำตัวประชาชน 13 หลัก

ตกลง

1 เลขประจำตัวประชาชนถูกต้อง

*เข้าสู่ระบบได้เมื่อกำหนดลงทะเบียนเสร็จแล้ว
เพื่อทำการสมัครหรือแก้ไขข้อมูล และพิมพ์ใบสมัคร

ชื่อผู้ใช้ :

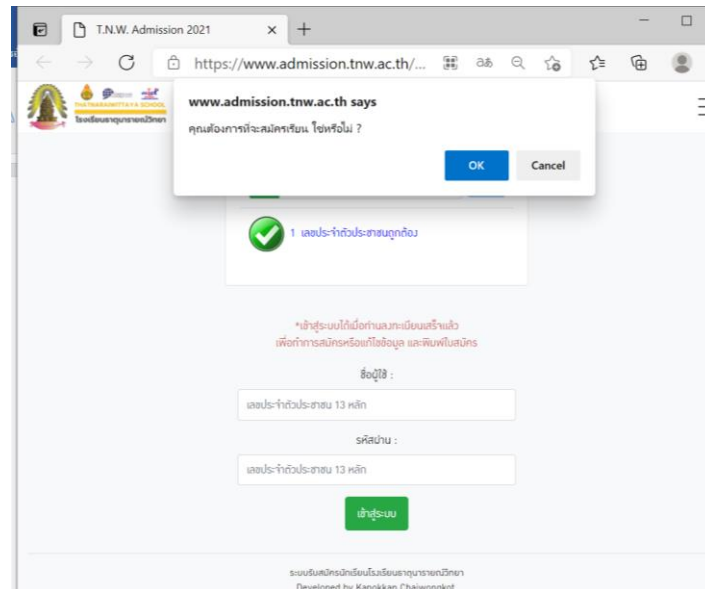
เลขประจำตัวประชาชน 13 หลัก

รหัสผ่าน :

เลขประจำตัวประชาชน 13 หลัก

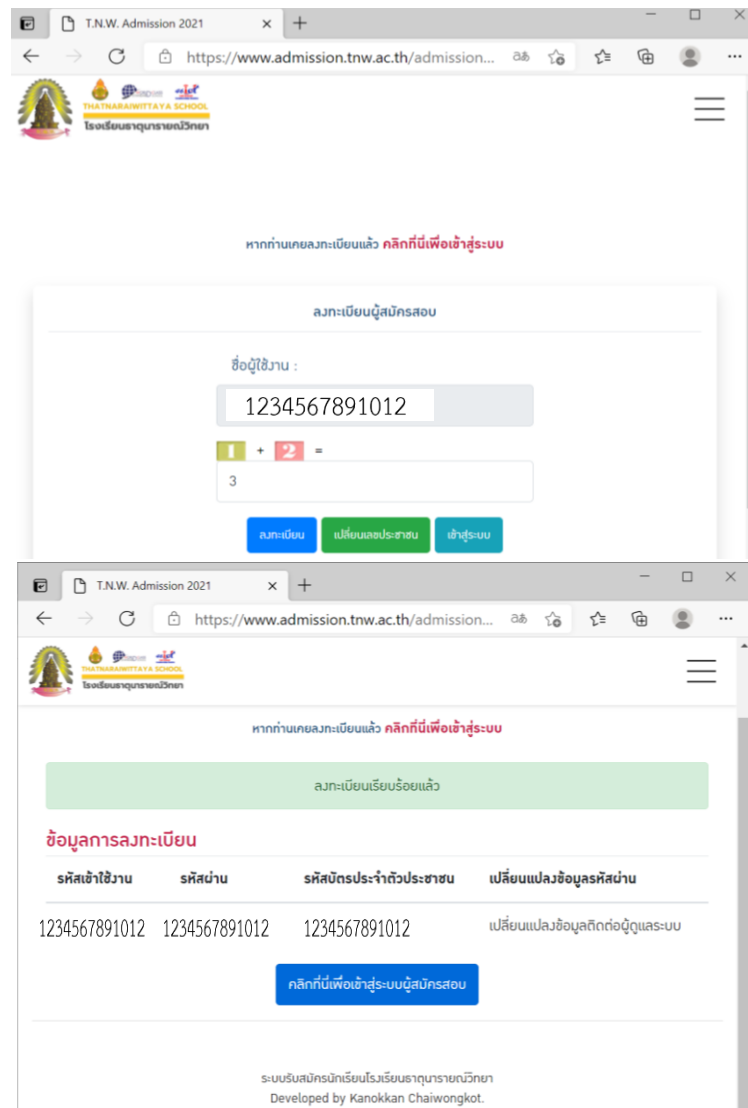
เข้าสู่ระบบ

ระบบรับสมัครนักเรียนโรงเรียนธาตุราษฎร์วิทยา
Developed by Kanokkan Chaiwongkot



4. ตอบคำถามให้ถูกต้อง แล้วคลิก “ลงทะเบียน”

5. เลือก “คลิกที่นี่เพื่อเข้าสู่ระบบผู้สมัครสอบ”



6. เลือก “ระดับชั้นที่ต้องการสมัคร”

The screenshot shows the T.N.W. Admission 2021 website. The breadcrumb trail is: Home / 1.ระดับชั้น / 2.ข้อมูลพื้นฐาน / 3.ข้อมูลติดต่อ / 4.ประเภท / 5.แผนการเรียน / 6.วุฒิการศึกษา / 7.ข้อมูลรอบครัว. The section title is "1. ระดับชั้นที่ต้องการสมัคร". Below it, there is a dropdown menu labeled "เลือกระดับชั้น" with the following options: "-- กรุณาเลือก --", "-- กรุณาเลือก --", "มัธยมศึกษาปีที่ 1", and "มัธยมศึกษาปีที่ 4". The "มัธยมศึกษาปีที่ 1" option is currently selected.

7. ตรวจสอบ/กรอกข้อมูลส่วนตัวตามฟอร์ม “ข้อมูลพื้นฐาน”

The screenshot shows the "2. ข้อมูลพื้นฐาน" (Basic Information) form. The fields are: Name (Last name: เด็กหญิง, First name: ธารณี, Surname: ไส้สั่วเพาะ), Date of birth (15/03/2552), Gender (หญิง), Home address (AB), Religion (พุทธ), Nationality (ไทย), and Ethnicity (ไทย). A "ถัดไป" (Next) button is at the bottom.

8. เลือกว่าเป็น “นักเรียนในเขตพื้นที่บริการ” หรือ “นักเรียนนอกพื้นที่บริการ”

The screenshot shows the "4. ประเภทนักเรียน" (Student Type) form. It includes a warning message: "ส่วนนี้ให้ท่านตรวจสอบให้ถูกต้อง อ่านข้อความข้างต้น ก่อนทำการเลือก" (Please check this part carefully, read the text above before selecting). There are two main options: "นักเรียนในเขตพื้นที่บริการ" (In-service area) and "นักเรียนนอกเขตพื้นที่บริการ" (Out-of-service area). The "In-service area" option is selected, and it includes a note about the deadline for application: "นักเรียนในเขตพื้นที่บริการ คือ นักเรียนที่มีรายชื่อในทะเบียนบ้าน ที่อยู่ในเขตพื้นที่บริการโรงเรียนราษฎร์ประชาวัฒนา ได้แก่ ตำบล ธาตุเขาสุม ราษฎร์ชุม พันธ์วัน ชานโฆ เข็มมศรี 16 พฤษภาคม 2562". The "Out-of-service area" option is also available, with a note about the deadline: "นักเรียนนอกเขตพื้นที่บริการ คือ นักเรียนที่มีรายชื่อในทะเบียนบ้าน ไม่อยู่ในเขตพื้นที่บริการฯ หรือ นักเรียนที่มีรายชื่อในทะเบียนบ้าน ที่อยู่ในเขตพื้นที่บริการฯ หลังวันที่ 16 พฤษภาคม 2562". A "ถัดไป" (Next) button is at the bottom.

9. กรอก “ข้อมูลผู้การศึกษาที่สมัคร”

Home / 1.ระดับชั้น / 2.ข้อมูลพื้นฐาน / 3.ข้อมูลติดต่อ / 4.ประเภท / 5.แผนการเรียน / 6.วุฒิการศึกษา / 7.ข้อมูลครอบครัว

6. ข้อมูลผู้การศึกษาที่สมัคร

สมัครโดยใช้
วุฒิ

ประถมศึกษาปีที่ 6

จากสถานศึกษา (ไม่ต้องใส่คำว่า “โรงเรียน” ตัวอย่าง “ธาตุราชานันทวิทยา”)
เมืองสกลนคร
สกลนคร

เกรดเฉลี่ยสะสม
4.00

ถัดไป

10. กรอก “ข้อมูลครอบครัว” แล้วกด “บันทึกข้อมูล”

Home / 1.ระดับชั้น / 2.ข้อมูลพื้นฐาน / 3.ข้อมูลติดต่อ / 4.ประเภท / 5.แผนการเรียน / 6.วุฒิการศึกษา / 7.ข้อมูลครอบครัว

7. ข้อมูลครอบครัว

ข้อมูลบิดา :

คำนำหน้าชื่อ: นาย ชื่อบิดา: สมบูรณ์ นามสกุลบิดา: ไม่ใส่เฉพาะ

หมายเลขโทรศัพท์ (บิดา): 0862355555 อาชีพ: อื่นๆ

ข้อมูลมารดา :

คำนำหน้าชื่อ: นาม ชื่อมารดา: มีสุข นามสกุลมารดา: ไม่ใส่เฉพาะ

หมายเลขโทรศัพท์ (มารดา): 0862355555 อาชีพ: แม่บ้าน

ผู้ปกครอง คือ :

☐ บิดา ☒ มารดา ☐ บุคคลอื่น (โปรดระบุในคำอธิบาย)

ข้อมูลผู้ปกครอง :

คำนำหน้าชื่อ: คำนำหน้า ชื่อผู้ปกครอง: ชื่อผู้ปกครอง นามสกุลผู้ปกครอง: นามสกุลผู้ปกครอง

หมายเลขโทรศัพท์ (ผู้ปกครอง): เบอร์มือถือ อาชีพ: - ผู้ปกครองประกอบอาชีพ -

ความสัมพันธ์กับนักเรียน :

- ความสัมพันธ์กับนักเรียน -

☒ ข้าพเจ้าขอรับรองว่า ข้อมูลที่นำมาสมัครครั้งนี้ ถูกต้องทุกประการและยินดีให้โรงเรียนแ่สวนเชื้อสิทธิ์ ในการเก็บข้อมูลหลักฐานการสมัครเข้าศึกษาต่อทุกฉบับ หากปรากฏว่าข้าพเจ้าขาดคุณสมบัติในการสมัคร ข้าพเจ้ายินยอมให้ตัดสิทธิ์ในการสมัครโดยไม่เรียกร้องค่าเสียหายใดๆ ทั้งสิ้น

บันทึกข้อมูล

11. อัปโหลดเอกสารที่ต้องการตามลำดับ เช่น ใบ ปพ. ด้านหน้า ,ใบ ปพ. ด้านหลัง และ สำเนาทะเบียนบ้าน ให้กด **“เพิ่มเอกสาร”**

11.1 กดเลือก **“ปพ1 ด้านหน้า”**

11.2 กดปุ่ม **“Choose File”**

11.3 เลือกเอกสารไฟล์รูปภาพ ขนาดไม่เกิน 2MB

11.4 เพิ่มเลือกรูปภาพแล้วให้กดเลือก **“เพิ่มเอกสาร”**

11.5 เลือกรายการที่ต้องการอัปโหลดต่อไป

The first screenshot shows the 'อัปโหลดเอกสารเพื่อตรวจสอบคุณสมบัติ' (Upload documents for qualification check) page. It includes instructions on file format (JPG/PNG, max 2MB) and a list of required documents: 1. ใบ ปพ. 1 ด้านหน้า (Front of Form 1) and 2. สำเนาทะเบียนบ้าน (Household Registration Copy). A green 'เพิ่มเอกสาร' (Add Document) button is visible.

The second screenshot shows the same page with a modal window titled 'เพิ่มรูปภาพเอกสารสำหรับตรวจสอบคุณสมบัติ' (Add document image for qualification check). The modal prompts the user to 'เลือกภาพเอกสารที่ต้องการแนบ' (Select document image to attach) using a 'Choose File' button. It also shows the selected document type as 'ปพ. 1 ด้านหน้า' (Front of Form 1) and a green 'เพิ่มเอกสาร' button.

12. เมื่ออัปโหลดรูปภาพ **พพ.1ด้านหน้า ด้านหลัง** และ **สำเนาทะเบียนบ้าน** เสร็จจะมีรูปแบบดังนี้ เป็นอันเสร็จสิ้น

T.N.W. Admission 2021

https://www.admission.tnw.ac.th/admission/index.php

T.N.W. Admission System

ประจำปีการศึกษา 2564

อัปโหลดเอกสารเพื่อตรวจสอบคุณสมบัติ
(รูปภาพที่ใช้อัปโหลดแนะนำขนาดไม่เกิน 2 MB)

** แบบไฟล์ภาพเอกสารต่อไปนี้ประกอบการสมัคร สำหรับให้เจ้าหน้าที่ตรวจสอบคุณสมบัติ ** (ใช้ภาพที่ถ่ายด้วยโทรศัพท์มือถือก็ได้)

1. ในรูปของการการศึกษา
1.1 ใน พพ.1 ด้านหน้า
1.2 ใน พพ.1 ด้านหลัง
2. สำเนาทะเบียนบ้าน

เพิ่มเอกสาร

ชื่อเอกสาร	ภาพเอกสาร	เปลี่ยน	ลบ
ทะเบียนบ้าน		เปลี่ยน	ลบ
พพ.1 ด้านหลัง		เปลี่ยน	ลบ
พพ.1 ด้านหน้า		เปลี่ยน	ลบ

ข้อมูลการสมัครเรียน

ระดับชั้นที่สมัคร	ชื่อ - นามสกุล	ประเภทนักเรียน	แผนการเรียน
มัธยมศึกษาปีที่ 1	เด็กหญิงดารุณี ไส้ลำพะ	นักเรียนในเขตพื้นที่บริการ	ไม่มีแผนการเรียน

แก้ไขข้อมูล ตรวจสอบคุณสมบัติ และพิมพ์ใบสมัคร

แก้ไขข้อมูล	การตรวจสอบคุณสมบัติ	พิมพ์ใบสมัคร
ตรวจสอบคุณสมบัติผ่านแล้ว	ตรวจสอบคุณสมบัติผ่านแล้ว	รอการออกเลขประจำตัวผู้สมัครสอบ

เพิ่มข้อมูลเพิ่มเติม

เพิ่มข้อมูลเพิ่มเติมเพื่อใช้สำหรับพิมพ์ใบสมัคร

3. ติดตามสถานการณ์สมัคร

3.1 เข้าเว็บไซต์ <https://www.admission.tnw.ac.th> คลิกเลือก “ติดตามสถานการณ์สมัคร”

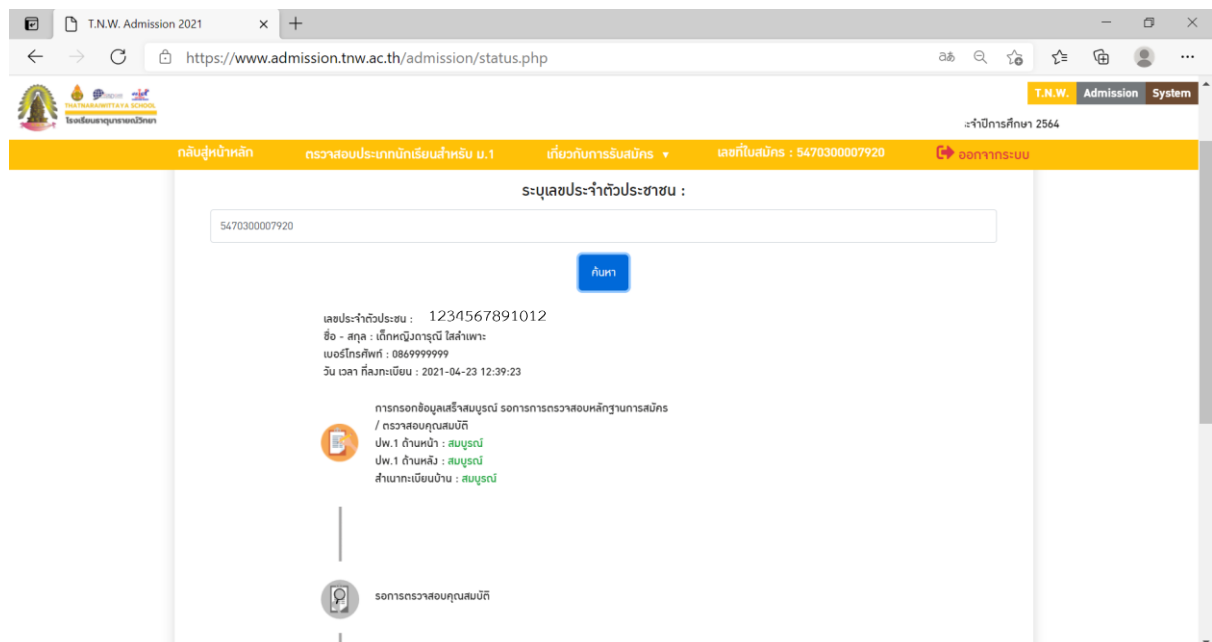


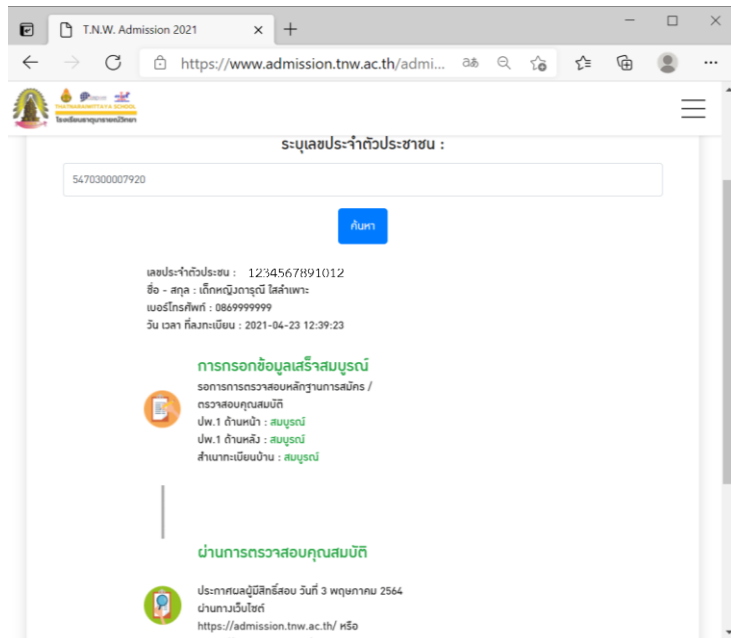
3.2 ตรวจสอบสถานการณ์สมัครเรียน โดยกรอกเลขบัตรประจำตัวประชาชน 13 หลัก ของนักเรียน

ตรวจสอบสถานะการสมัครเรียน

ระบุเลขประจำตัวประชาชน :

ค้นหา





4. ตรวจสอบข้อมูลสำหรับการเข้าสอบ โดยกรอก เลขบัตรประชาชน 13 หลัก (สามารถตรวจสอบได้ในวันที่ 3 พฤษภาคม 2564)

ระบุเลขประจำตัวประชาชน :

1234567891012

ค้นหา

การสมัครเสร็จสมบูรณ์ ผู้สมัครสามารถตรวจสอบข้อมูลสำหรับการเข้าสอบ ได้ที่นี่ >>>

ระดับชั้นมัธยมศึกษาปีที่ 1	
เลขประจำตัวประชาชน	1234567891012
ชื่อ - นามสกุล	xxxxxxxxxxxxxxxxxx
ประเภท	xxxxxxxxxxxxxxxxxx
ประเภท	xxxxxxxxxxxxxxxxxx
เลขประจำตัวผู้สมัครสอบ	xxxxxxxxxxxxxxxxxx
สถานที่	อาคาร 5 ห้องสอบที่ 1 ห้อง 521 ลำดับที่ 001 สอบวันเสาร์ ที่ เวลา 09.00 น. - 12.00 น.
หมายเหตุ ในวันสอบให้นำบัตรประจำตัวประชาชน หรือบัตรอื่นที่มีภาพถ่ายหน้าตรง และมีเลขประจำตัวประชาชน ที่ทางราชการออกให้ ใช้แทนบัตรเข้าห้องสอบ	



คู่มือระบบรับสมัครนักเรียนออนไลน์

ประเภทห้องเรียนปกติ **ม.1 และ ม.4**

โรงเรียนธาดุนารายณ์วิทยา ปีการศึกษา 2564

สมัครเรียนออนไลน์ (24-28 เม.ย. 64)

เปิดระบบ วันที่ 24 เม.ย. 64 เวลา 08.30 น.

ปิดระบบ วันที่ 28 เม.ย. 64 เวลา 16.30 น.



ติดต่อสอบถาม

www.facebook.com/FanPageTNW

ครูวัชร วรรณศิริ

ครูวรลักษณ์ ตรงวัฒนาวุฒิ

084-4091042

083-3321617

www.admission.tnw.ac.th

