

# PETUNJUK PENGGUNAAN APLIKASI MATCH

## 1. Tentang Aplikasi

MatCh merupakan gabungan dari dua kata yakni math yang berarti matematika dan C yang berarti anak tunagrahita. Yang berarti aplikasi ini diperuntukan sebagai sarana media pembelajaran berhitung permulaan bagi anak tunagrahita.

Aplikasi edukasi ini ditujukan untuk pengguna anak usia dini dibawah 10 tahun. Dengan segala macam fitur yang ada, diantaranya terdapat menu belajar mengenal lambang bilangan serta terdapat evaluasi dengan tampilan interaktif serta berbagai macam fitur menarik. Lalu aplikasi ini dapat mengeluarkan suara difitur latihan.

Aplikasi MatCh dikembangkan oleh mahasiswa semester 3 jurusan kelompok 4 mata kuliah Literasi ICT dan Media Pembelajaran Prodi Pendidikan Khusus Universitas Pendidikan Indonesia.

Untuk menjalankan aplikasi edukasi ini, membutuhkan spesifikasi sebagai berikut:

1. Android 9
2. Ram penyimpanan minimal 2 GB
3. Diakses secara online



# PETUNJUK PENGGUNAAN APLIKASI MATCH

## 2. Tampilan Desain dan Langkah Mengakses

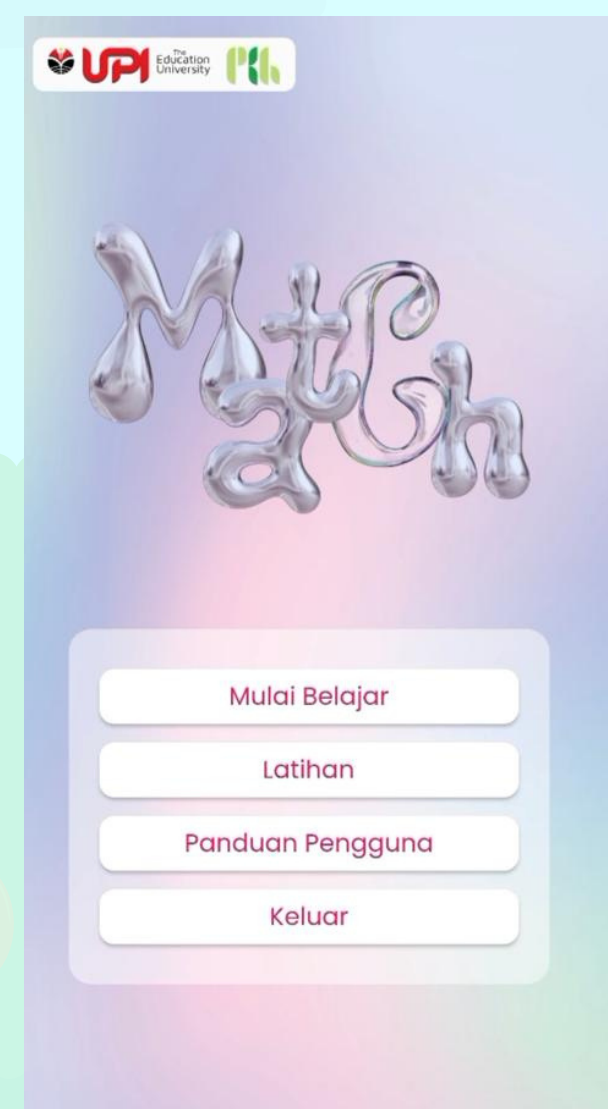
Berikut merupakan langkah-langkah untuk mengakses aplikasi MatCh:

### A. Unduh Aplikasi MatCh

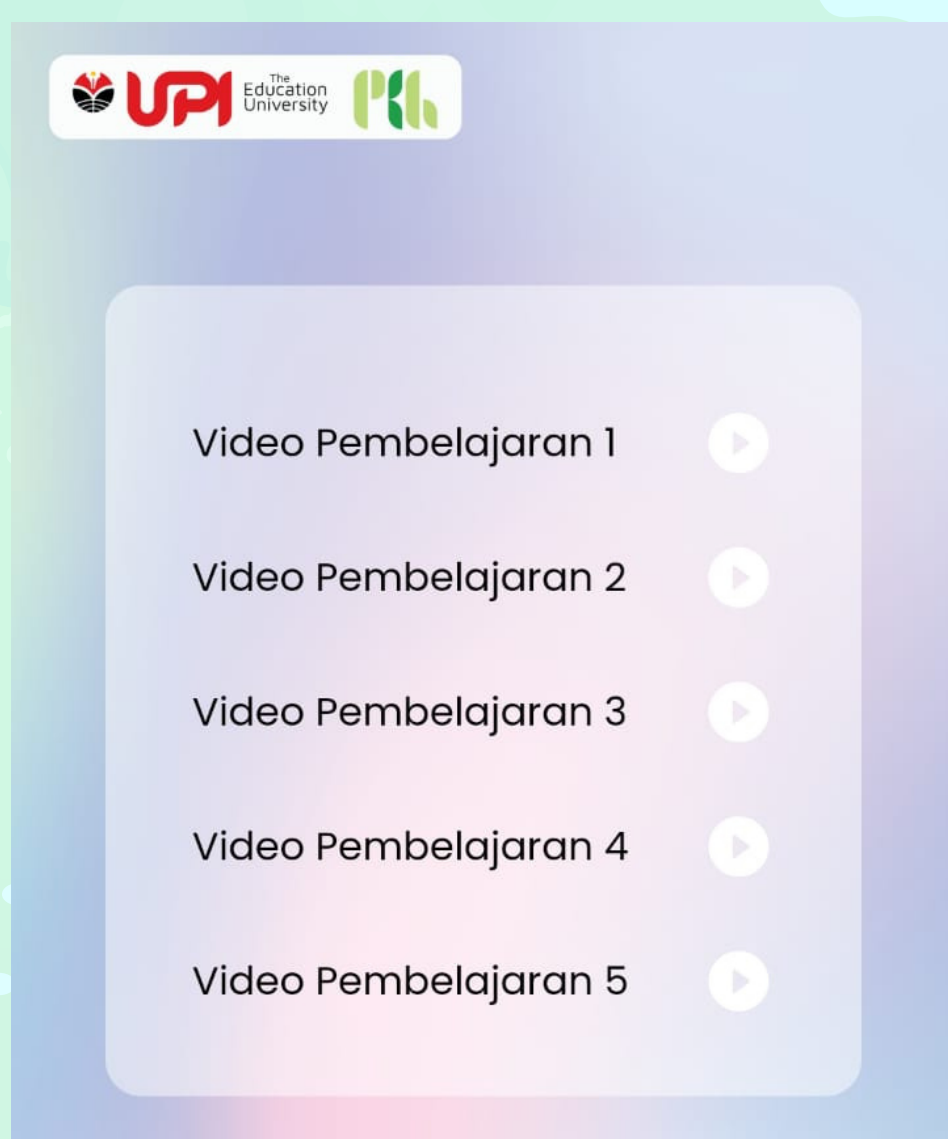
- Untuk mengakses Aplikasi MatCh silahkan unduh terlebih dahulu aplikasi MatCh di Google Drive dengan link berikut <https://bit.ly/AplikasiMatch>.

### B. Halaman Menu Utama

- Setelah masuk ke aplikasi MatCh, Pengguna akan disuguhkan dengan menu utama. Halaman utama berisi tombol mari belajar, latihan, panduan pengguna dan keluar aplikasi.
- Tekanlah menu yang anda ingin buka.



### C. Halaman Menu Mari Belajar



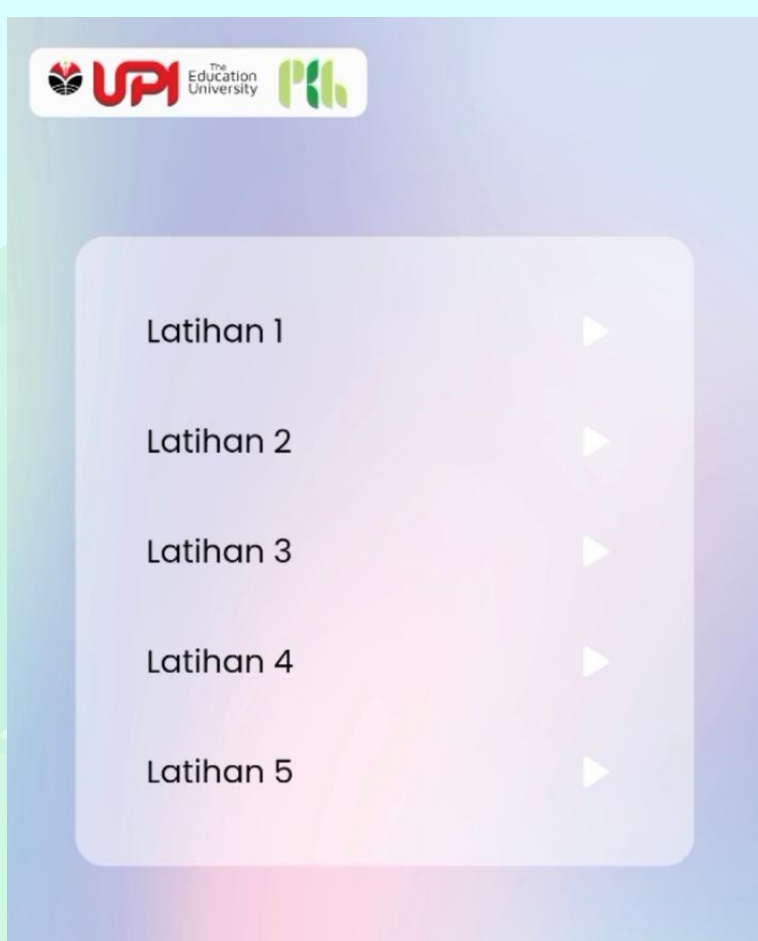
- Pada halaman ini pengguna dapat memutar video pembelajaran yang ada. Pada fitur ini pengguna diajarkan mengenal lambang bilangan. Terdapat 5 Video Pembelajaran yang dapat ditonton.
- Tekanlah menu video pembelajaran yang ingin ditonton



# PETUNJUK PENGGUNAAN APLIKASI MATCH

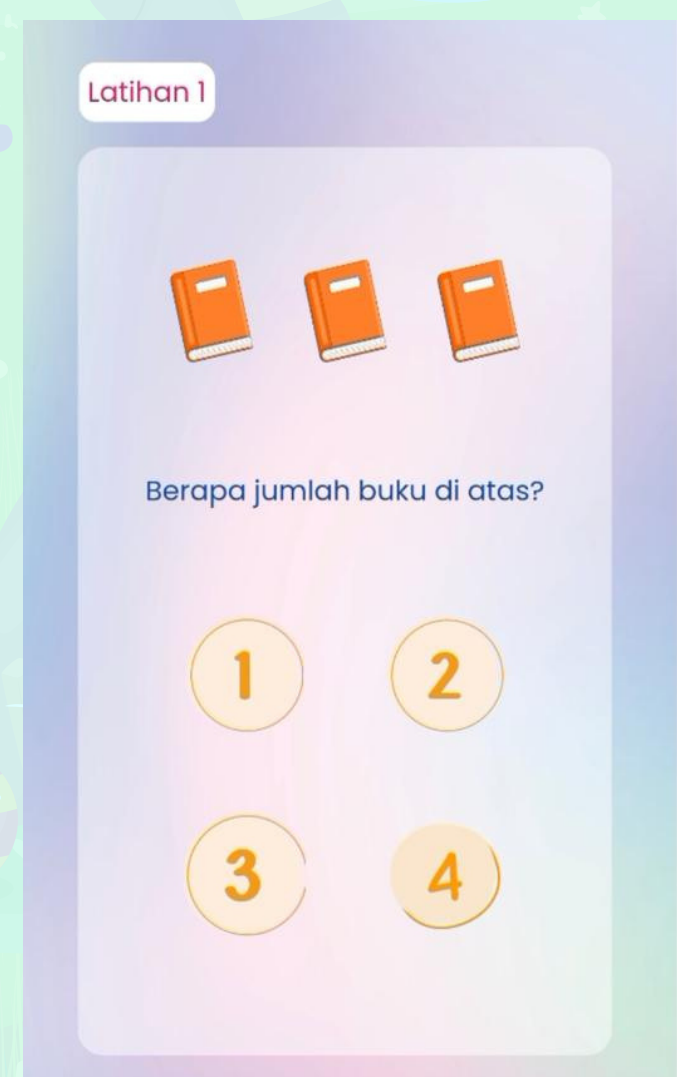
## D. Halaman Menu Latihan

- Pada halaman ini setelah menonton video pembelajaran pada menu Mari Belajar. Pengguna dapat berlatih pada menu ini sesuai dengan jumlah pertemuan.
- Tekanlah tombol latihan disalah satu pertemuan.



- Setelah menekan latihan salah satu pertemuan. Pengguna akan disajikan menu latihan 1 sampai dengan 5 pada salah satu latihan pertemuan. Pada setiap menu latihan pertemuan, jumlah latihan bervariasi.
- Pilihlah latihan yang ingin anda kerjakan.

- Pada menu latihan, pengguna dapat berlatih dengan soal-soal yang ada dengan dilengkapi fitur audio.
- Pilihlah jawaban yang sesuai dengan soal-soal yang terdapat di menu latihan.

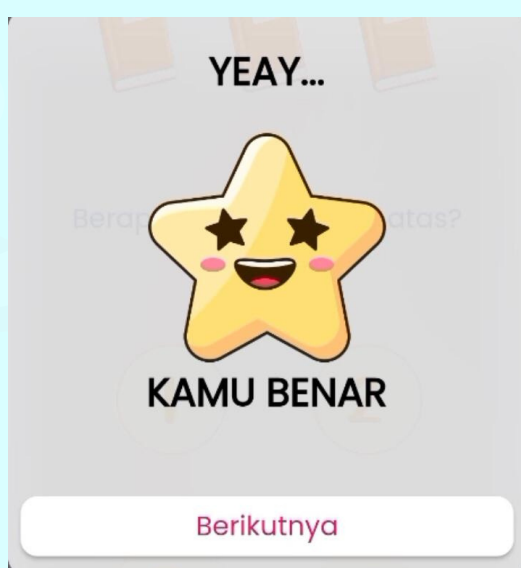
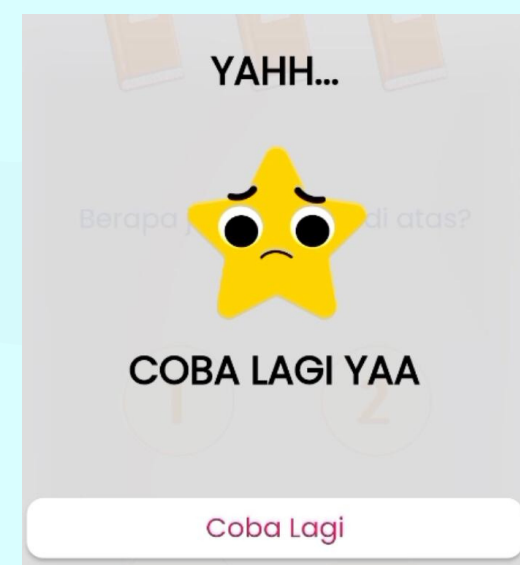




# PETUNJUK PENGGUNAAN APLIKASI MATCH

## D. Halaman Menu Latihan

- Tampilan ini akan muncul jika pengguna salah menjawab soal yang ditampilkan pada menu latihan.



- Tampilan ini akan muncul jika pengguna benar menjawab soal yang ditampilkan pada menu latihan.

## E. Halaman Menu Panduan Pengguna

- Setelah menekan tombol menu panduan pengguna, anda akan disajikan halaman yang sedang anda baca.

## F. Halaman Menu Keluar

- Jika pengguna telah selesai memainkan aplikasi MatCh dan ingin keluar dari aplikasi, pengguna dapat menekan tombol menu keluar.

