

สถิติผู้ติดเชื้อโควิด-19 ในไทย

ข้อมูลอัปเดตล่าสุด : 2020-12-29 16:35:37

ติดเชื้อเพิ่มขึ้น

155

6440

เสียชีวิต

1

61

รักษาตัว

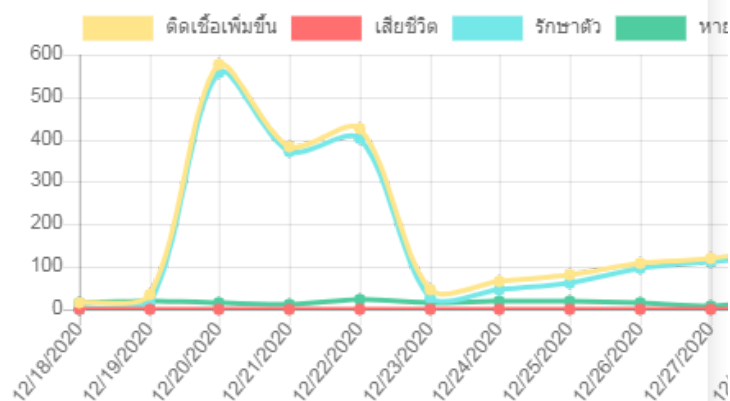
150

2195

หายแล้ว

4

4184

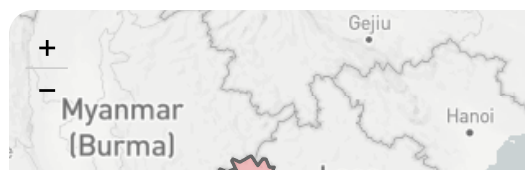


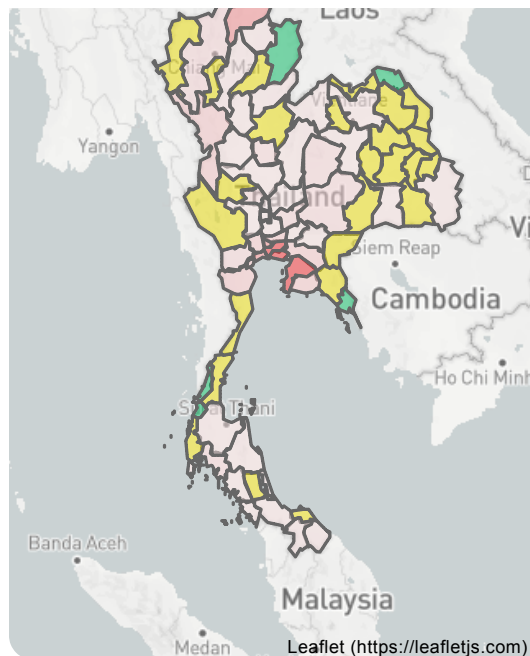
สถิติผู้ติดเชื้อโควิด-19 ในแต่ละจังหวัด

จังหวัด

ติดเชื้อสะสม

Bangkok	2269
Chonburi	591
Samut Prakan	313
Phuket	231
Nonthaburi	215
Songkhla	136
Yala	135
Pattani	94
Chiang Rai	79
Samut Sakhon	70
Nakhon Pathom	56
Pathum Thani	56
Chiang Mai	47





ข้อมูลผู้ติดเชื้อโควิด-19 แต่ละเคส

อัปเดตล่าสุด : -

ชาย
2621

หญิง
2306

ลำดับ	วันที่และเวลา	เพศ	อายุ	อำเภอ	จังหวัด
4900	2020-12-29 16:35:37	ชาย	45		ระยอง
4899	2020-12-29 16:35:37	ชาย	33	ลำปาง	ลำปาง
4898	2020-12-29 16:35:37	ชาย	46		กรุงเทพมหานคร
4897	2020-12-29 16:35:37	หญิง	44	บางพลัด	กรุงเทพมหานคร
4896	2020-12-29 16:35:37	หญิง	38	บางยี่ขัน	กรุงเทพมหานคร
4895	2020-12-29 16:35:37	หญิง	21	ธนบุรี	กรุงเทพมหานคร
4894	2020-12-29 16:35:37	ชาย	31		กรุงเทพมหานคร
4893	2020-12-29 16:35:37	ชาย	28		กรุงเทพมหานคร
4892	2020-12-29 16:35:37	ชาย	36	อุตรดิตถ์	อุตรดิตถ์
4891	2020-12-29 16:35:37	ชาย	44	บางยี่ขัน	กรุงเทพมหานคร
4890	2020-12-29 16:35:37	ชาย	20		กรุงเทพมหานคร
4889	2020-12-29 16:35:37	หญิง	41	เมืงนนทบุรี	กรุงเทพมหานคร
4887	2020-12-29 16:35:37	ชาย	58	พิกษา	กรุงเทพมหานคร
4886	2020-12-29 16:35:37	หญิง	51	ตลิ่งชัน	กรุงเทพมหานคร

แสดงเพิ่มเติม