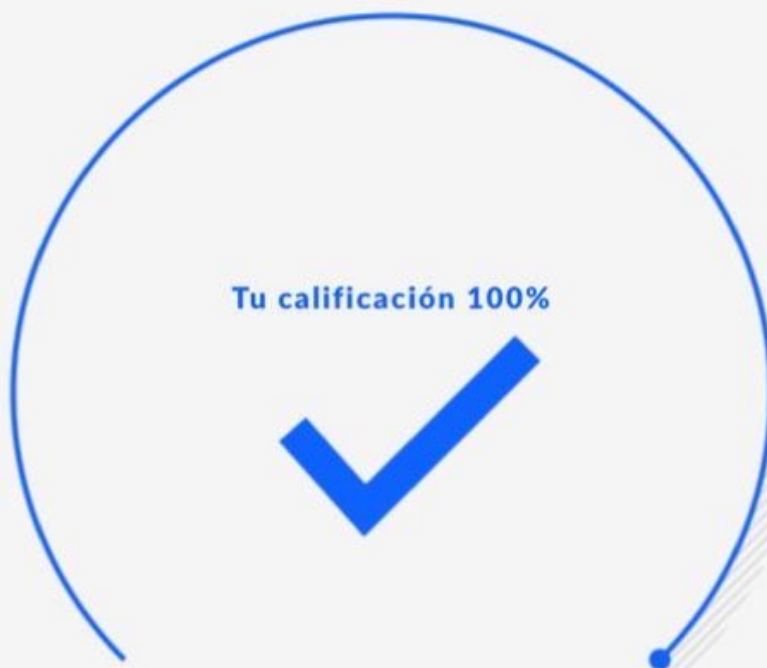




TERMINAR
CURSO

Resultados del cuestionario

APROBADO
80%



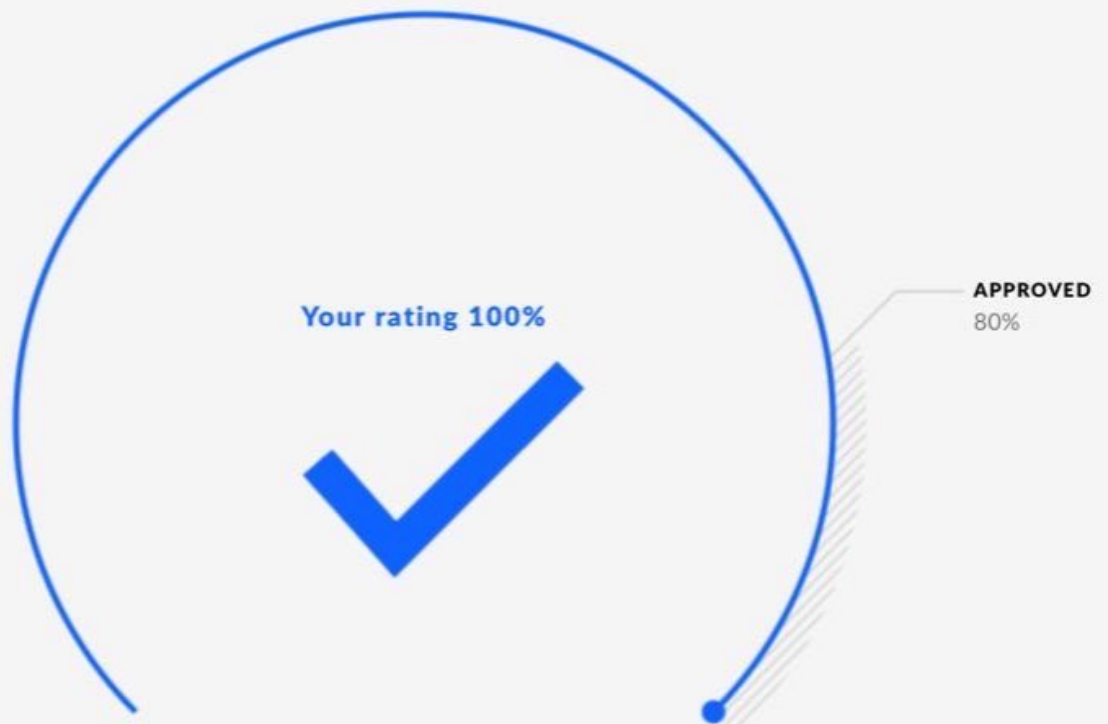
INTENTAR DE NUEVO



Continuar



Questionnaire results



TRY AGAIN



Continue

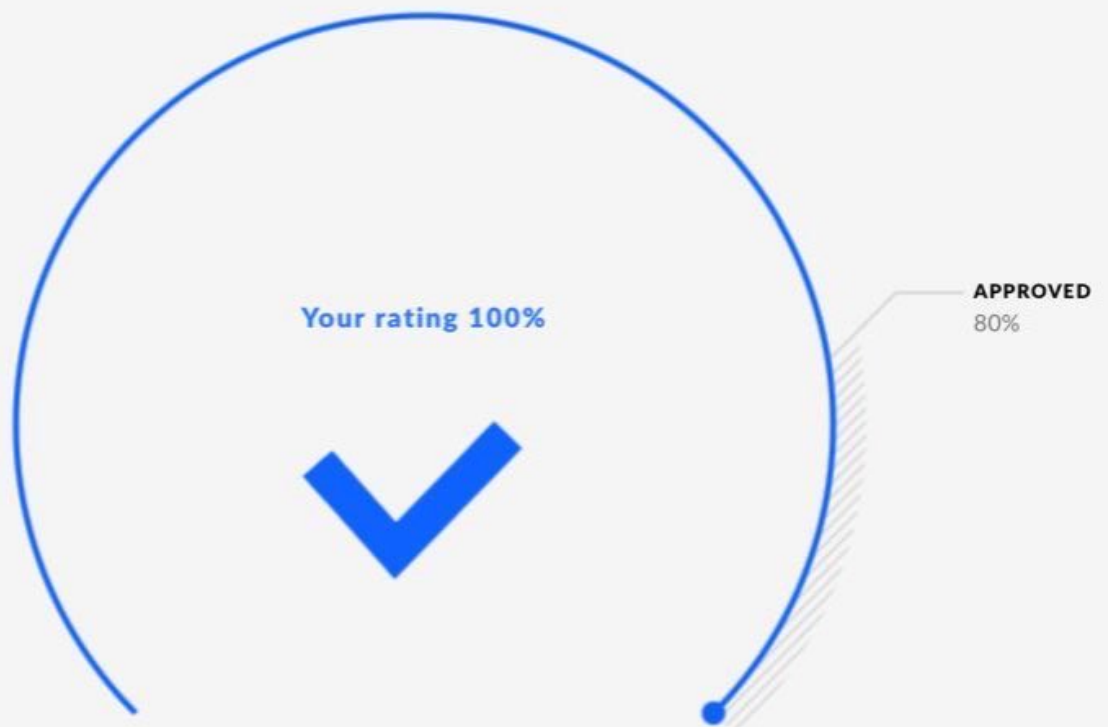


Questionnaire results

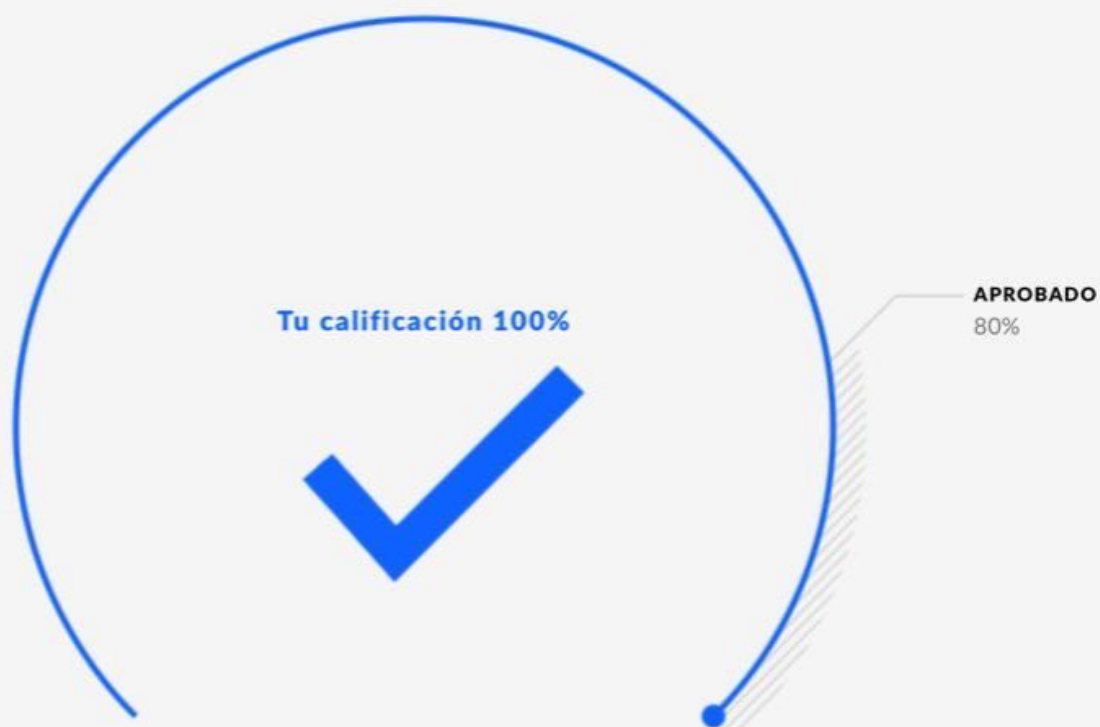


Continue

Questionnaire results



Resultados del cuestionario

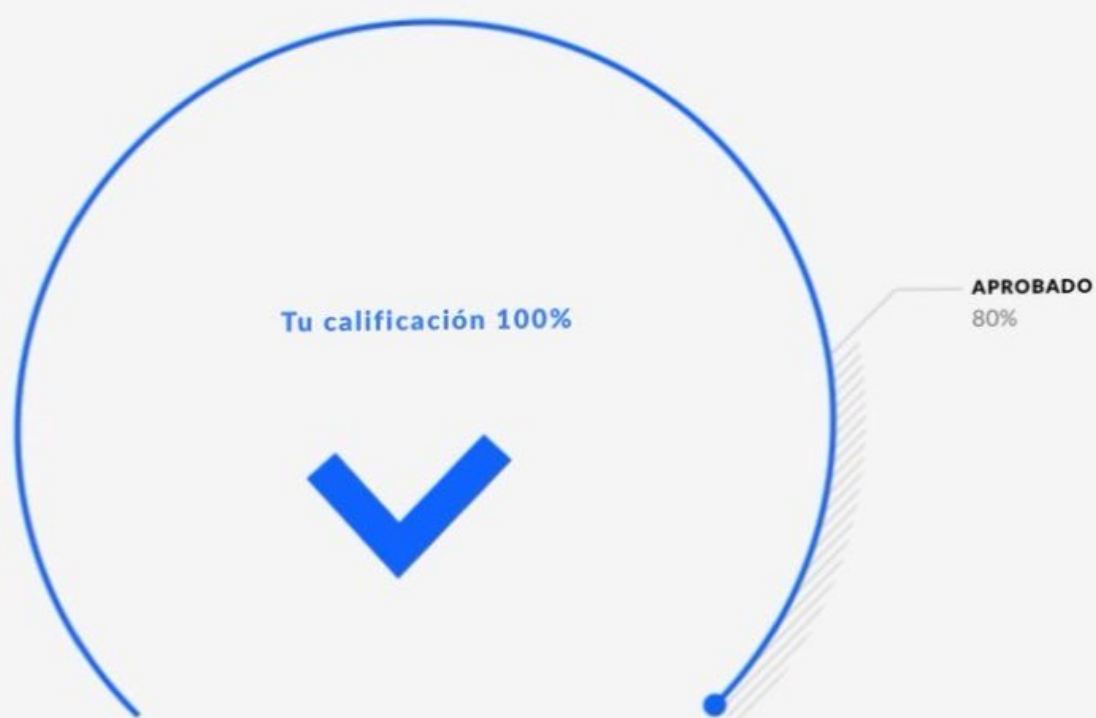


INTENTAR DE NUEVO



Continuar

Resultados del cuestionario



Resultados del cuestionario

APROBADO

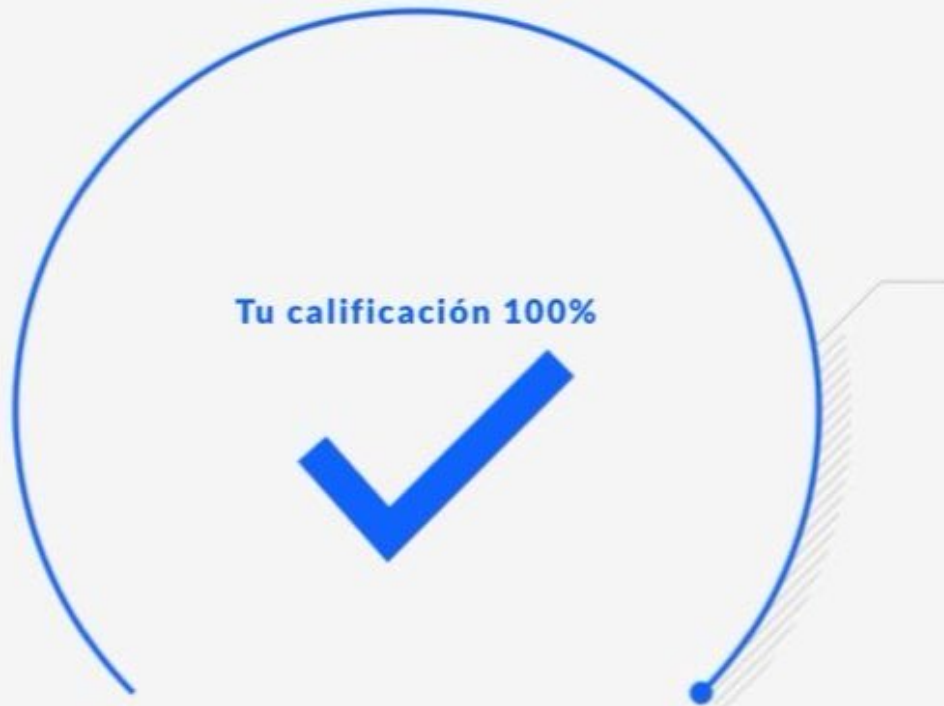
80%

**INTENTAR DE NUEVO****Continuar**

Resultados del cuestionario

APROBADO

80%



INTENTAR DE NUEVO



Continuar



Resultados del cuestionario

APROBADO

80%

**INTENTAR DE NUEVO****Continuar**

Desarrollo de sitios
para la web

47% COMPLETA

etiquetas HTML

☒ Utilizar HTML para presentar y dar formato ☒☒ Cuestionario ☒

▼ MÓDULO 3: HTML5: LA EVOLUCIÓN DEL HIPERTEXTO

☒ Acerca de este módulo ☒☒ Cambios importantes de HTML5 ☒☒ Compatibilidad del explorador con HTML5 ☒☒ Cuestionario ☒

▼ MÓDULO 4: FUNCIÓN DE CSS: ESTILO DE LAS PÁGINAS WEB

☐ Acerca de este módulo ☐☐ Antecedentes de las hojas de estilo en cascada (CSS) ☐☐ ¿Qué son las hojas de estilo? ☐☐ La cascada de CSS ☐☐ Utilización de la sintaxis CSS ☐☐ Cuestionario ☐

Resultados del cuestionario

Tu calificación 100%



INTENTAR DE NUEVO



Continuar



63% COMPLETA

- ≡

Cambios importantes de HTML5

✓
- ≡

Compatibilidad del explorador con HTML5

✓
- ?

Cuestionario

✓
- ▼

MÓDULO 4: FUNCIÓN DE CSS: ESTILO DE LAS PÁGINAS WEB
- ≡

Acerca de este módulo

✓
- ≡

Antecedentes de las hojas de estilo en cascada (CSS)

✓
- ≡

¿Qué son las hojas de estilo?

✓
- ≡

La cascada de CSS

✓
- ≡

Utilización de la sintaxis CSS

✓
- ?

Cuestionario

✓
- ▼

MÓDULO 5: FUNCIÓN DE JAVASCRIPT: INTERACCIÓN
- ≡

Acerca de este módulo

○
- ≡

¿Qué es un lenguaje de script?

○
- ≡

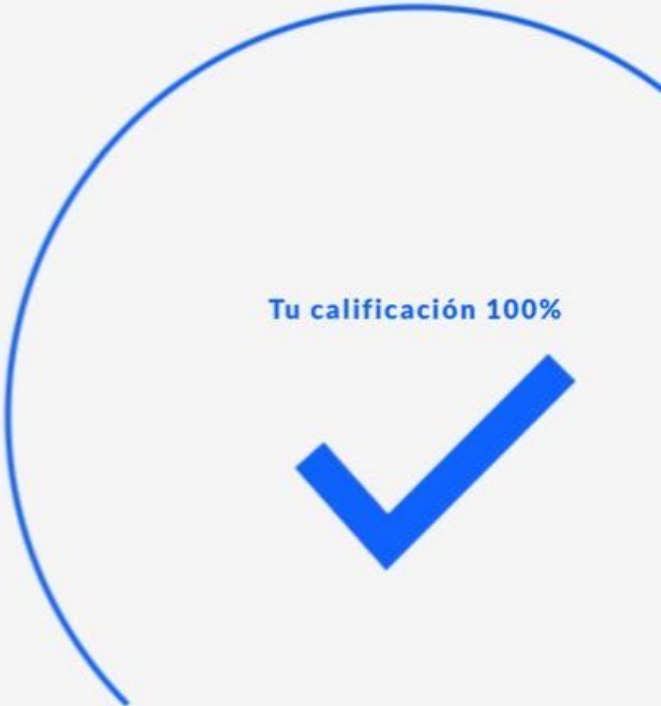
Antecedentes de JavaScript

○
- ≡

¿Qué hace JavaScript?

○

Resultados del cuestionario



INTENTAR DE NUEVO



Continuar

MÓDULO 5: FUNCIÓN DE JAVASCRIPT: INTERACCIÓN

- Acerca de este módulo ✓
- ¿Qué es un lenguaje de script? ✓
- Antecedentes de JavaScript ✓
- ¿Qué hace JavaScript? ✓
- ¿Cómo interactúa JavaScript con CSS y HTML? ✓

Cuestionario ✓

MÓDULO 6: DE LOS REQUISITOS AL LANZAMIENTO

- Acerca de este módulo ○
- Ciclo de vida de desarrollo de software (SDLC) ○
- Método en cascada vs. método ágil del desarrollo ○

Cuestionario ○

RESUMEN Y EVALUACIÓN FINAL

- ¡Ha llegado muy lejos! ○
- Principales puntos que recordar ○

Resultados del cuestionario

Tu calificación 100%



INTENTAR DE NUEVO



Continuar

Desarrollo de sitios para la web



89% COMPLETA

Antecedentes de JavaScript ☒

¿Qué hace JavaScript? ☒

¿Cómo interactúa JavaScript con CSS y HTML? ☒

Cuestionario ☒

MÓDULO 6: DE LOS REQUISITOS AL LANZAMIENTO

Acerca de este módulo ☒

Ciclo de vida de desarrollo de software (SDLC) ☒

Método en cascada vs. método ágil del desarrollo ☒

Cuestionario ☒

RESUMEN Y EVALUACIÓN FINAL

¡Ha llegado muy lejos! ☐

Principales puntos que recordar ☐

Evaluación final ☐

Finalización del curso ☐

Resultados del cuestionario

Tu calificación 100%



INTENTAR DE NUEVO



Continuar



Desarrollo de sitios para la web

97% COMPLETA

- ¿Qué hace JavaScript? ✓
- ¿Cómo interactúa JavaScript con CSS y HTML? ✓
- Cuestionario ✓
- MÓDULO 6: DE LOS REQUISITOS AL LANZAMIENTO
- Acerca de este módulo ✓
- Ciclo de vida de desarrollo de software (SDLC) ✓
- Método en cascada vs. método ágil del desarrollo ✓
- Cuestionario ✓
- RESUMEN Y EVALUACIÓN FINAL
- ¡Ha llegado muy lejos! ✓
- Principales puntos que recordar ✓
- Evaluación final ✓
- Finalización del curso ○

Resultados del cuestionario



INTENTAR DE NUEVO



Continuar

Introducción a HTML y CSS

23% COMPLETA

▼ RESUMEN DEL CURSO

☰ Acerca de este curso ✓

☰ ¡Gane una credencial! ✓

☰ Diseño del curso ✓

▼ MÓDULO 1: CONFIGURAR UNA PÁGINA WEB CON HTML

☰ Acerca de este módulo ✓

☰ Antes de empezar ✓

☰ Estructurar un documento HTML ✓

☰ Etiquetas y elementos ✓

☰ Anidamiento de elementos ✓

☰ La anatomía de una página HTML ✓

☰ Elementos HTML más comunes ✓

☐ ? Cuestionario ✓

▼ MÓDULO 2: CONTROL DE ELEMENTOS CON ATRIBUTOS

Resultados del cuestionario

Tu calificación 100%



INTENTAR DE NUEVO



Continuar



Introducción a HTML y CSS

64% COMPLETA

▼ RESUMEN DEL CURSO

≡ Acerca de este curso ✓

≡ ¡Gane una credencial! ✓

≡ Diseño del curso ✓

▼ MÓDULO 1: CONFIGURAR UNA PÁGINA WEB CON HTML

≡ Acerca de este módulo ✓

≡ Antes de empezar ✓

≡ Estructurar un documento HTML ✓

≡ Etiquetas y elementos ✓

≡ Anidamiento de elementos ✓

≡ La anatomía de una página HTML ✓

≡ Elementos HTML más comunes ✓

☐ ? Cuestionario ✓

▼ MÓDULO 2: CONTROL DE ELEMENTOS CON ATRIBUTOS

Resultados del cuestionario

Tu calificación 80%



INTENTAR DE NUEVO



Continuar



Introducción a HTML y CSS

64% COMPLETA

▼ RESUMEN DEL CURSO

≡ Acerca de este curso ✓

≡ ¡Gane una credencial! ✓

≡ Diseño del curso ✓

▼ MÓDULO 1: CONFIGURAR UNA PÁGINA WEB CON HTML

≡ Acerca de este módulo ✓

≡ Antes de empezar ✓

≡ Estructurar un documento HTML ✓

≡ Etiquetas y elementos ✓

≡ Anidamiento de elementos ✓

≡ La anatomía de una página HTML ✓

≡ Elementos HTML más comunes ✓

☐ Cuestionario ✓

▼ MÓDULO 2: CONTROL DE ELEMENTOS CON ATRIBUTOS

Resultados del cuestionario

Tu calificación 80%



¡FELICIDADES!



Introducción a HTML y CSS

74% COMPLETA

cuadro CSS?

☒ Los componentes de los cuadros☒ Establecer la anchura y la altura de un cuadro CSS☒ Cuestionario

MÓDULO 6: BUENAS PRÁCTICAS PARA ESCRIBIR HTML Y CSS

☐ Acerca de este módulo☐ Buenas prácticas de HTML y CSS☐ Establecer una declaración doctype adecuada☐ Utilizar hojas de estilo en lugar de estilos en línea☐ Recuerde cerrar las etiquetas☐ Guardar y revisar el trabajo con frecuencia☐ Utilizar la eficacia de los Entornos de Desarrollo Integrados (IDE)☐ Cuestionario

RESUMEN Y EVALUACIÓN FINAL

☐ ¡Ha llegado muy lejos!

Resultados del cuestionario

Tu calificación 80%



INTENTAR DE NUEVO



Continuar



Introducción a HTML y CSS

91% COMPLETA

ESCRIBIR HTML Y CSS

- ≡ Acerca de este módulo ☒
- ≡ Buenas prácticas de HTML y CSS ☒
- ≡ Establecer una declaración doctype adecuada ☒
- ≡ Utilizar hojas de estilo en lugar de estilos en línea ☒
- ≡ Recuerde cerrar las etiquetas ☒
- ≡ Guardar y revisar el trabajo con frecuencia ☒
- ≡ Utilizar la eficacia de los Entornos de Desarrollo Integrados (IDE) ☒
- ☒ ? Cuestionario ☒

▼ RESUMEN Y EVALUACIÓN FINAL

- ≡ ¡Ha llegado muy lejos! ☐
- ≡ Principales puntos que recordar ☐
- ☒ ? Evaluación final ☐
- ≡ Finalización del curso ☐

Resultados del cuestionario

Tu calificación 100%



INTENTAR DE NUEVO



Continuar



Introducción a HTML y CSS

98% COMPLETA

Acerca de este módulo ✓

Buenas prácticas de HTML y CSS ✓

Establecer una declaración doctype adecuada ✓

Utilizar hojas de estilo en lugar de estilos en línea ✓

Recuerde cerrar las etiquetas ✓

Guardar y revisar el trabajo con frecuencia ✓

Utilizar la eficacia de los Entornos de Desarrollo Integrados (IDE) ✓

Cuestionario ✓

RESUMEN Y EVALUACIÓN FINAL

¡Ha llegado muy lejos! ✓

Principales puntos que recordar ✓

Evaluación final ✓

Finalización del curso ○

Resultados del cuestionario

Tu calificación 100%



INTENTAR DE NUEVO



Continuar



34% COMPLETA

≡ Diseño del curso ☒

▼ MÓDULO 1: ¿ES UN DESARROLLADOR WEB!

≡ Acerca de este módulo ☒

≡ Su nuevo rol como desarrollador web ☒

≡ El kit de herramientas ☒

≡ Conocimientos aplicables ☒

▼ MÓDULO 2: ¡INICIE SU PROYECTO!

≡ Acerca de este módulo ☒

≡ Su primera página web ☒

≡ Simulación: Configurar archivos de proyecto ☒

❓ Cuestionario ☒

▼ MÓDULO 3: CONFIGURAR UNA PÁGINA WEB CON HTML

≡ Acerca de este módulo ☐

≡ Descripción general rápida de HTML ☐

≡ Simulación: Utilizar HTML para aplicar estilo a una página ☐

Resultados del cuestionario

Tu calificación 100%



INTENTAR DE NUEVO



Continuar

≡ Acerca de este módulo ✓

≡ Su primera página web ✓

≡ Simulación: Configurar archivos de proyecto ✓

? Cuestionario ✓

▼ MÓDULO 3: CONFIGURAR UNA PÁGINA WEB CON HTML

≡ Acerca de este módulo ✓

≡ Descripción general rápida de HTML ✓

≡ Simulación: Utilizar HTML para aplicar estilo a una página ✓

? Cuestionario ✓

▼ MÓDULO 4: APLICAR ESTILOS CON CSS

≡ Acerca de este módulo ○

≡ Pautas de marca a seguir ○

≡ Simulación: Utilizar CSS para aplicar estilo a una página ○

? Cuestionario ○

▼ MÓDULO 5: AÑADIR INTERACTIVIDAD CON JAVASCRIPT

≡ Acerca de este módulo ○

Resultados del cuestionario

Tu calificación 100%



INTENTAR DE NUEVO



Continuar

☰ Simulación: Utilizar HTML para aplicar estilo a una página ✓

☐ Cuestionario ✓

▼ MÓDULO 4: APLICAR ESTILOS CON CSS

☰ Acerca de este módulo ✓

☰ Pautas de marca a seguir ✓

☰ Simulación: Utilizar CSS para aplicar estilo a una página ✓

☐ Cuestionario ✓

▼ MÓDULO 5: AÑADIR INTERACTIVIDAD CON JAVASCRIPT

☰ Acerca de este módulo ○

☰ Una breve descripción general de JavaScript ○

☰ Simulación: Utilizar JavaScript para añadir interactividad ○

☐ Cuestionario ○

▼ MÓDULO 6: PROBAR UNA PÁGINA WEB

☰ Acerca de este módulo ○

☰ Descripción general de las pruebas rápidas ○

☰ Simulación: Probar una página web ○

Resultados del cuestionario

Tu calificación 100%



INTENTAR DE NUEVO





Continuar



72% COMPLETA

 Cuestionario 

▼ MÓDULO 5: AÑADIR INTERACTIVIDAD CON JAVASCRIPT

 Acerca de este módulo 



 Una breve descripción general de JavaScript 

 Simulación: Utilizar JavaScript para añadir interactividad 



 Cuestionario 

▼ MÓDULO 6: PROBAR UNA PÁGINA WEB

 Acerca de este módulo 

 Descripción general de las pruebas rápidas 



 Simulación: Probar una página web 

 Extraer conclusiones de su primer proyecto web 

 Cuestionario 

▼ RESUMEN

 ¡Ha llegado muy lejos! 

 Principales puntos que recordar 

 Explorar más 

 Finalización del curso 

Resultados del cuestionario

Tu calificación 80%



INTENTAR DE NUEVO



Continuar

≡ Acerca de este módulo ✓

≡ Una breve descripción general de JavaScript ✓

≡ Simulación: Utilizar JavaScript para añadir interactividad ✓

☐ Cuestionario ✓

▼ MÓDULO 6: PROBAR UNA PÁGINA WEB

≡ Acerca de este módulo ✓

≡ Descripción general de las pruebas rápidas ✓

≡ Simulación: Probar una página web ✓

≡ Extraer conclusiones de su primer proyecto web ✓

☐ Cuestionario ✓

▼ RESUMEN

≡ ¡Ha llegado muy lejos! ○

≡ Principales puntos que recordar ○

≡ Explorar más ○

≡ Finalización del curso ○

Resultados del cuestionario

Tu calificación 100%



INTENTAR DE NUEVO



Continuar

Creación de sitios web dinámicos con JavaScript

25% COMPLETA

▼ MÓDULO 1: LA WEB DINÁMICA: UNA INTRODUCCIÓN A JAVASCRIPT

- ≡ Acerca de este módulo ☒
- ≡ Crear la página: JavaScript y sus usos ☒
- ≡ Utilizar JavaScript con HTML ☒
- ≡ Utilizar JavaScript para modificar HTML ☒
- ≡ Utilizar JavaScript para reaccionar a las acciones de los usuarios ☒
- ≡ Crear una página web dinámica ☒
- ☒ ? Cuestionario ☒

▼ MÓDULO 2: EL MODELO DE PROGRAMACIÓN JAVASCRIPT

- ≡ Acerca de este módulo ☐
- ≡ Modelos de programación JavaScript ☐
- ≡ Programación orientada a objetos ☐
- ≡ Construir objetos de código ☐
- ≡ Programación funcional ☐



Resultados del cuestionario

Tu calificación 100%



INTENTAR DE NUEVO



Continuar



Creación de sitios web dinámicos con JavaScript

40% COMPLETA

▼ MÓDULO 2: EL MODELO DE PROGRAMACIÓN JAVASCRIPT

- ≡ Acerca de este módulo ☒
- ≡ Modelos de programación JavaScript ☒
- ≡ Programación orientada a objetos ☒
- ≡ Construir objetos de código ☒
- ≡ Programación funcional ☒
- ☒ ? Cuestionario ☒

▼ MÓDULO 3: DESCRIPCIÓN GENERAL DE LA ESTRUCTURA DE JAVASCRIPT

- ≡ Acerca de este módulo ☐
- ≡ Variables ☐
- ≡ Funciones ☐
- ≡ Expresiones y operadores ☐
- ≡ Sucesos ☐
- ☐ ? Cuestionario ☐

Resultados del cuestionario

Tu calificación 80%



INTENTAR DE NUEVO



Continuar



Creación de sitios web dinámicos con JavaScript

55% COMPLETA

- ≡ Acerca de este módulo ☒
- ≡ Variables ☒
- ≡ Funciones ☒
- ≡ Expresiones y operadores ☒
- ≡ Sucesos ☒
- ☒ ? Cuestionario ☒

▼ MÓDULO 4: INTERACTUAR CON DATOS

- ≡ Acerca de este módulo ☐
- ≡ Introducción a los datos ☐
- ≡ Tipos de datos ☐
- ≡ Funciones de datos ☐
- ≡ Introducción al lenguaje de consulta estructurado ☐
- ≡ Utilización del caso de ejemplo de MySQL ☐

- ☒ ? Cuestionario ☐

▼ MÓDULO 5: EJECUCIÓN: INTRODUCCIÓN A NODE.JS

- ≡ Acerca de este módulo ☐

Resultados del cuestionario

Tu calificación 80%



INTENTAR DE NUEVO



Continuar



Creación de sitios web dinámicos con JavaScript

73% COMPLETA

▼ MÓDULO 4: INTERACTUAR CON DATOS

- ≡ Acerca de este módulo ☒
- ≡ Introducción a los datos ☒
- ≡ Tipos de datos ☒
- ≡ Funciones de datos ☒
- ≡ Introducción al lenguaje de consulta estructurado ☒
- ≡ Utilización del caso de ejemplo de MySQL ☒

- ≡ ? Cuestionario ☒

▼ MÓDULO 5: EJECUCIÓN: INTRODUCCIÓN A NODE.JS

- ≡ Acerca de este módulo ☐
- ≡ La eficacia de los servidores web ☐
- ≡ ¿Qué es Node.js? ☐
- ≡ Las ventajas de Node.js ☐
- ≡ Node.js y el NPM ☐
- ≡ Marcos y bibliotecas ☐

Resultados del cuestionario

Tu calificación 80%



INTENTAR DE NUEVO



Continuar



Creación de sitios web dinámicos con JavaScript

90% COMPLETA

Utilización del caso de ejemplo de MySQL ☒

Cuestionario ☒

MÓDULO 5: EJECUCIÓN: INTRODUCCIÓN A NODE.JS

Acerca de este módulo ☒

La eficacia de los servidores web ☒

¿Qué es Node.js? ☒

Las ventajas de Node.js ☒

Node.js y el NPM ☒

Marcos y bibliotecas ☒

Cuestionario ☒

RESUMEN Y EVALUACIÓN FINAL

¡Ha llegado muy lejos! ☐

Principales puntos que recordar ☐

Evaluación final ☐

Finalización del curso ☐

Resultados del cuestionario

Tu calificación 100%



INTENTAR DE NUEVO



Continuar



dinámicos con JavaScript

98% COMPLETA

Utilización del caso de ejemplo de MySQL ✓

Questionario ✓

MÓDULO 5: EJECUCIÓN: INTRODUCCIÓN A NODE.JS

Acerca de este módulo ✓

La eficacia de los servidores web ✓

¿Qué es Node.js? ✓

Las ventajas de Node.js ✓

Node.js y el NPM ✓

Marcos y bibliotecas ✓

Questionario ✓

RESUMEN Y EVALUACIÓN FINAL

¡Ha llegado muy lejos! ✓

Principales puntos que recordar ✓

Evaluación final ✓

Finalización del curso ○

Resultados del cuestionario

Tu calificación 93%



INTENTAR DE NUEVO



Continuar

Prueba y despliegue de sitios web

21% COMPLETA

▼ RESUMEN DEL CURSO

- ≡ Acerca de este curso ✓
- ≡ ¡Gane una credencial! ✓
- ≡ Diseño del curso ✓

▼ MÓDULO 1: PRUEBAS DEL SITIO WEB

- ≡ Acerca de este módulo ✓
- ≡ Introducción a la prueba de un sitio web ✓
- ≡ Áreas que probar ✓
- ≡ Prueba del sitio web en la práctica ✓

- ≡ ? Cuestionario ✓

▼ MÓDULO 2: SEGUIMIENTO Y GESTIÓN DE CAMBIOS DE CÓDIGO

- ≡ Acerca de este módulo ○
- ≡ Introducción a los sistemas de control de versiones ○
- ≡ ¿Cómo funciona un sistema de control de versiones? ○

Resultados del cuestionario



INTENTAR DE NUEVO



Continuar

de sitios web

31% COMPLETA

- ≡

Prueba del sitio web en la práctica

✓
- ?

Cuestionario

✓
- ▼

MÓDULO 2: SEGUIMIENTO Y GESTIÓN DE CAMBIOS DE CÓDIGO
- ≡

Acerca de este módulo

✓
- ≡

Introducción a los sistemas de control de versiones

✓
- ≡

¿Cómo funciona un sistema de control de versiones?

✓
- ?

Cuestionario

✓
- ▼

MÓDULO 3: ENTREGA DE UN SITIO WEB A LOS USUARIOS
- ≡

Acerca de este módulo

○
- ≡

Introducción a la publicación de un sitio web

○
- ≡

Publicar un sitio web

○
- ≡

Introducción al despliegue

○
- ≡

Entrega continua y despliegue continuo

○
- ≡


¿Qué es DevOps?

○
- ≡

DevOps y el método de desplazamiento hacia la izquierda

○

Resultados del cuestionario



INTENTAR DE NUEVO



Continuar

Prueba y despliegue
de sitios web

51% COMPLETA

▼ MÓDULO 3: ENTREGA DE UN SITIO WEB
A LOS USUARIOS

- ≡ Acerca de este módulo ☒
- ≡ Introducción a la publicación de
un sitio web ☒
- ≡ Publicar un sitio web ☒
- ≡ Introducción al despliegue ☒
- ≡ Entrega continua y despliegue
continuo ☒
- ≡ ¿Qué es DevOps? ☒
- ≡ DevOps y el método de
desplazamiento hacia la izquierda ☒
- ☒ Cuestionario ☒

▼ MÓDULO 4: ENTREGA DE SITIOS WEB A
TODOS LOS DISPOSITIVOS

- ≡ Acerca de este módulo ☐
- ≡ Entrega de contenido web como
un sitio web ☐
- ≡ Entrega de contenido web a
distintos tipos de dispositivos ☐
- ≡ Entrega de contenido web como
una aplicación web ☐
- ☐ Cuestionario ☐

Resultados del cuestionario

Tu calificación 100%



INTENTAR DE NUEVO



Continuar



de sitios web

64% COMPLETA

≡ Entrega continua y despliegue continuo ✓

≡ ¿Qué es DevOps? ✓

≡ DevOps y el método de desplazamiento hacia la izquierda ✓

☐ ? Cuestionario ✓

▼ MÓDULO 4: ENTREGA DE SITIOS WEB A TODOS LOS DISPOSITIVOS

≡ Acerca de este módulo ✓

≡ Entrega de contenido web como un sitio web ✓

≡ Entrega de contenido web a distintos tipos de dispositivos ✓

≡ Entrega de contenido web como una aplicación web ✓

☐ ? Cuestionario ✓

▼ MÓDULO 5: SERVICIOS Y HERRAMIENTAS PARA PRUEBAS E IMPLEMENTACIÓN

≡ Acerca de este módulo ○

≡ Herramientas y servicios de pruebas ○

≡ Herramientas de tiempo de ejecución ○

Resultados del cuestionario

Tu calificación 80%



INTENTAR DE NUEVO



Continuar



Prueba y despliegue
de sitios web

77% COMPLETA

una aplicación web

Cuestionario

▼ MÓDULO 5: SERVICIOS Y HERRAMIENTAS
PARA PRUEBAS E IMPLEMENTACIÓN

Acerca de este módulo

Herramientas y servicios de
pruebasHerramientas de tiempo de
ejecuciónHerramientas y servicios de
despliegue

Cuestionario



▼ MÓDULO 6: DESPLIEGUE EN LA NUBE

Acerca de este módulo



¿Qué es la nube?

Computación en la nube y
desarrollo web

Inclusión en contenedores



Cuestionario



▼ RESUMEN Y EVALUACIÓN FINAL

¡Ha llegado muy lejos!



Resultados del cuestionario

Tu calificación 100%



INTENTAR DE NUEVO



Continuar



Prueba y despliegue
de sitios web

90% COMPLETA

pruebas

Herramientas de tiempo de ejecución

Herramientas y servicios de despliegue

Cuestionario

▼ MÓDULO 6: DESPLIEGUE EN LA NUBE

Acerca de este módulo

¿Qué es la nube?

Computación en la nube y desarrollo web

Inclusión en contenedores

Cuestionario

▼ RESUMEN Y EVALUACIÓN FINAL

¡Ha llegado muy lejos!

Principales puntos que recordar

Evaluación final

Finalización del curso

Resultados del cuestionario

Tu calificación 100%



INTENTAR DE NUEVO



Continuar



Prueba y despliegue
de sitios web

97% COMPLETA

pruebas

Herramientas de tiempo de ejecución

Herramientas y servicios de despliegue

Cuestionario

▼ MÓDULO 6: DESPLIEGUE EN LA NUBE

Acerca de este módulo

¿Qué es la nube?

Computación en la nube y desarrollo web

Inclusión en contenedores

Cuestionario

▼ RESUMEN Y EVALUACIÓN FINAL

¡Ha llegado muy lejos!

Principales puntos que recordar

Evaluación final

Finalización del curso

Resultados del cuestionario

Tu calificación 87%



INTENTAR DE NUEVO



Continuar



web de lista de tareas interactiva

34% COMPLETA

☰ Conocimientos aplicables ☒

▼ MÓDULO 2: ¡INICIE SU PROYECTO!

☰ Acerca de este módulo ☒

☰ Su primera página web ☒

☰ Simulación: Configurar archivos de proyecto ☒

☐ ? Cuestionario ☒

▼ MÓDULO 3: CONFIGURAR UNA PÁGINA WEB CON HTML

☰ Acerca de este módulo ☐

☰ Descripción general rápida de HTML ☐

☰ Simulación: Utilizar HTML para aplicar estilo a una página ☐

☐ ? Cuestionario ☐

▼ MÓDULO 4: APLICAR ESTILOS CON CSS

☰ Acerca de este módulo ☐

☰ Pautas de marca a seguir ☐

☰ Simulación: Utilizar CSS para aplicar estilo a una página ☐

Resultados del cuestionario

Tu calificación 100%



INTENTAR DE NUEVO



Continuar



Desarrollar una página web de lista de tareas interactiva

47% COMPLETA

≡ Simulación: Configurar archivos de proyecto ☒

☐ Cuestionario ☒

▼ MÓDULO 3: CONFIGURAR UNA PÁGINA WEB CON HTML

≡ Acerca de este módulo ☒

≡ Descripción general rápida de HTML ☒

≡ Simulación: Utilizar HTML para aplicar estilo a una página ☒

☐ Cuestionario ☒

▼ MÓDULO 4: APLICAR ESTILOS CON CSS

≡ Acerca de este módulo ☐

≡ Pautas de marca a seguir ☐

≡ Simulación: Utilizar CSS para aplicar estilo a una página ☐

☐ Cuestionario ☐

▼ MÓDULO 5: AÑADIR INTERACTIVIDAD CON JAVASCRIPT

≡ Acerca de este módulo ☐

≡ Una breve descripción general de JavaScript ☐

Resultados del cuestionario

Tu calificación 100%



INTENTAR DE NUEVO



Continuar



Desarrollar una página web de lista de tareas interactiva

59% COMPLETA

☐ Cuestionario



▼ MÓDULO 4: APLICAR ESTILOS CON CSS

☐ Acerca de este módulo



☐ Pautas de marca a seguir



☐ Simulación: Utilizar CSS para aplicar estilo a una página



☐ Cuestionario



▼ MÓDULO 5: AÑADIR INTERACTIVIDAD CON JAVASCRIPT

☐ Acerca de este módulo



☐ Una breve descripción general de JavaScript



☐ Simulación: Utilizar JavaScript para añadir interactividad



☐ Cuestionario



▼ MÓDULO 6: PROBAR UNA PÁGINA WEB

☐ Acerca de este módulo



☐ Descripción general de las pruebas rápidas



☐ Simulación: Probar una página



Resultados del cuestionario

Tu calificación 100%



INTENTAR DE NUEVO



Continuar



Desarrollar una página web de lista de tareas interactiva

72% COMPLETA

☐ Cuestionario ☒

▼ MÓDULO 5: AÑADIR INTERACTIVIDAD CON JAVASCRIPT

☐ Acerca de este módulo ☒

☐ Una breve descripción general de JavaScript ☒

☐ Simulación: Utilizar JavaScript para añadir interactividad ☒

☐ Cuestionario ☒

▼ MÓDULO 6: PROBAR UNA PÁGINA WEB

☐ Acerca de este módulo ☐

☐ Descripción general de las pruebas rápidas ☐

☐ Simulación: Probar una página web ☐

☐ Extraer conclusiones de su primer proyecto web ☐

☐ Cuestionario ☐

▼ RESUMEN

☐ ¡Ha llegado muy lejos! ☐

☐ Principales puntos a recordar ☐

Resultados del cuestionario

Tu calificación 100%



INTENTAR DE NUEVO



Continuar



Desarrollar una página web de lista de tareas interactiva

88% COMPLETA

Una breve descripción general de JavaScript

Simulación: Utilizar JavaScript para añadir interactividad

Cuestionario

MÓDULO 6: PROBAR UNA PÁGINA WEB

Acerca de este módulo

Descripción general de las pruebas rápidas

Simulación: Probar una página web

Extraer conclusiones de su primer proyecto web

Cuestionario

RESUMEN

¡Ha llegado muy lejos!

Principales puntos que recordar

Explorar más

Finalización del curso

Resultados del cuestionario

Tu calificación 100%



INTENTAR DE NUEVO



Continuar



desarrollo web: el panorama laboral

96% COMPLETA

Aspectos positivos a tener en cuenta ✓

Características útiles ✓

MÓDULO 4: EQUIPOS DE DESARROLLO WEB

Acerca de este módulo ✓

Roles en un equipo de desarrollo web ✓

MÓDULO 5: RECURSOS ÚTILES Y CÓMO COMENZAR

Acerca de este módulo ✓

Recursos que explorar ✓

Primeros pasos en el campo ✓

RESUMEN Y EVALUACIÓN FINAL

¡Ha llegado muy lejos! ✓

Principales puntos que recordar ✓

Evaluación final ✓

Finalización del curso ○

Resultados del cuestionario

Tu calificación 100%



INTENTAR DE NUEVO



Continuar