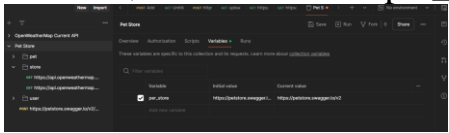
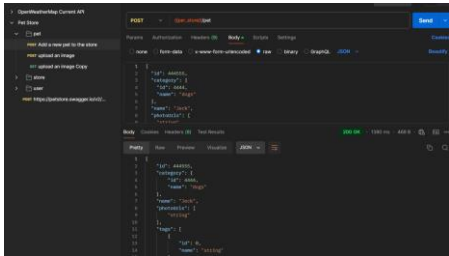
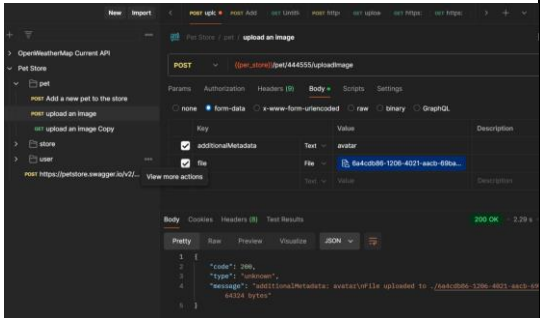
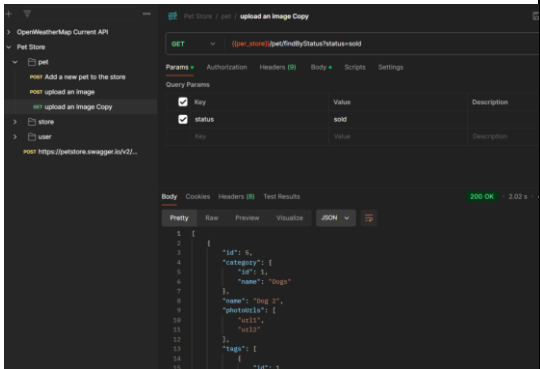
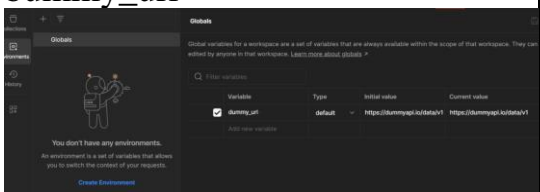
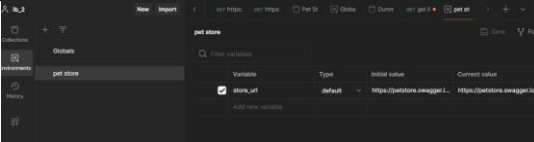
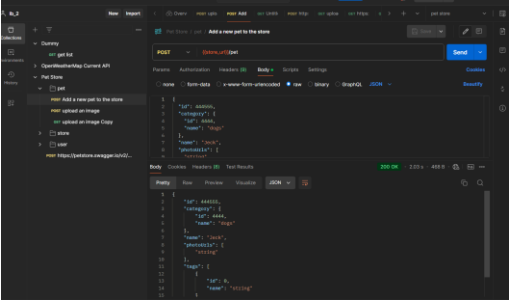
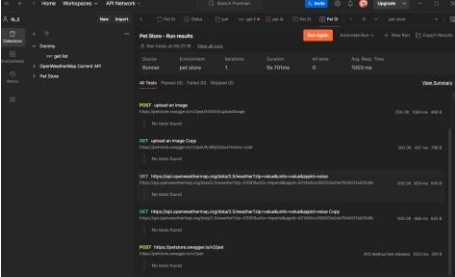


Тема лабораторной работы	lb_4
Выполняющий	Романенко Екатерина
Помогающий	
Ход работы	<div>1. Я создала переменную в рамках коллекции и назвала ее per_store</div> <div></div> <div></div> <div>2. Заменяла https://petstore.swagger.io/v2 на {{per_store}} в методах</div> <div>3. Тоже самое проделала с остальными ссылками</div> <div></div> <div></div> <div>4. Я создала переменную bummy_url</div> <div></div>

	<p>5. </p> <p>Создала environment</p> <p>6. </p> <p>Выберала environment для переменной store_url и переменная store_url становится доступна</p> <p>7. </p> <p>Запустили коллекцию</p>
Результат	После проделанной мною работы я научилась создавать свой environment и запускать его.
Оценка	При сдаче не забываем ставить пометку отправить в google

Githab-файлы pdf	
Программный код-Readme	

Критерий оценивания

Отлично	Четко, лаконично, по факту, гитхаб на ура
Хорошо	Небольшие корректировки
Удовлетворительно	С вопросами, и комментариями
Неудовлетворительно	Ничего непонятно

