


# SIPEKA Manual Book

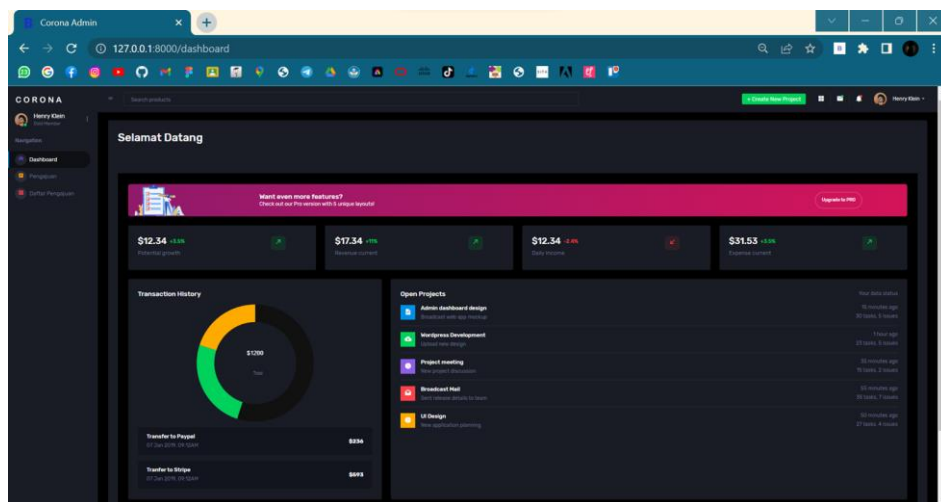
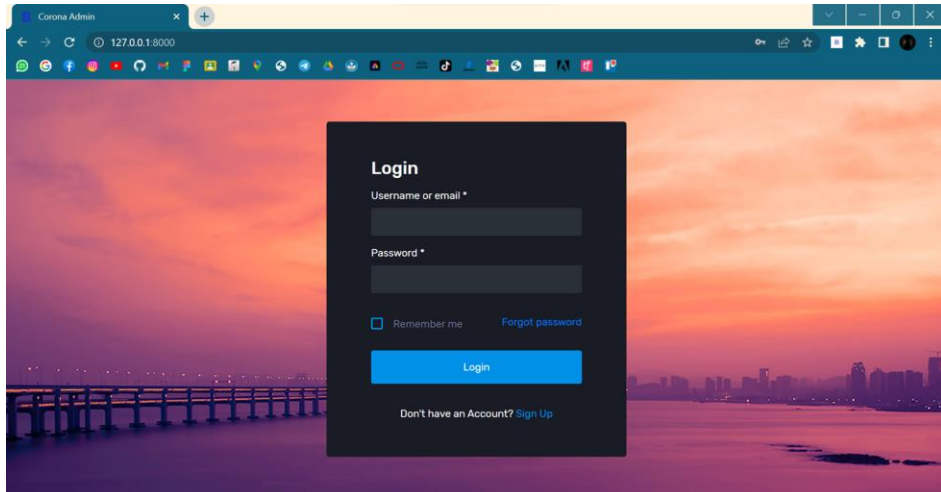


## ■ User Guide

■ Sistem Informasi Pengajuan  
Kebutuhan GSC

■ Kukuh Mudhaya / 210202013

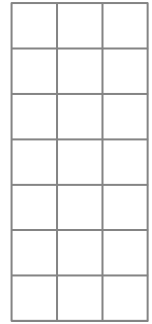
# Pengenalan Sistem



SIPEKA atau sistem informasi pengajuan kebutuhan adalah sistem yang digunakan untuk mengelola dan memproses permintaan atau pengajuan kebutuhan suatu yayasan atau organisasi

Sistem ini memungkinkan pengguna untuk mengajukan permintaan barang atau jasa dengan cepat dan mudah, serta memungkinkan manajemen untuk memproses dan menyetujui pengajuan tersebut dengan lebih efisien.

# Memulai Aplikasi



## 01

Buka aplikasi browser pada pC

## 02

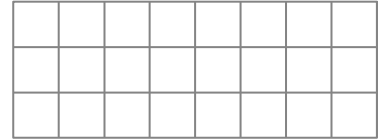
Ketik **php artisan serve** pada terminal vs code

```
PS C:\laragon\www\pweb> php artisan serve
[INFO] Server running on [http://127.0.0.1:8000].
Press Ctrl+C to stop the server
```

## 03

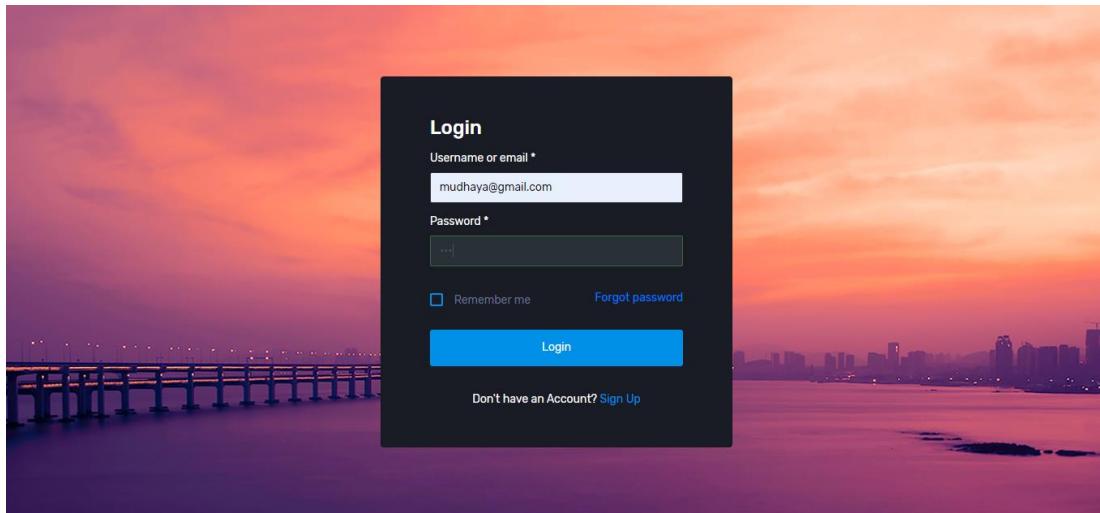
Copy link (<http://127.0.0.1:8000>) kemudian paste pada browser yang sudah dibuka

# Login



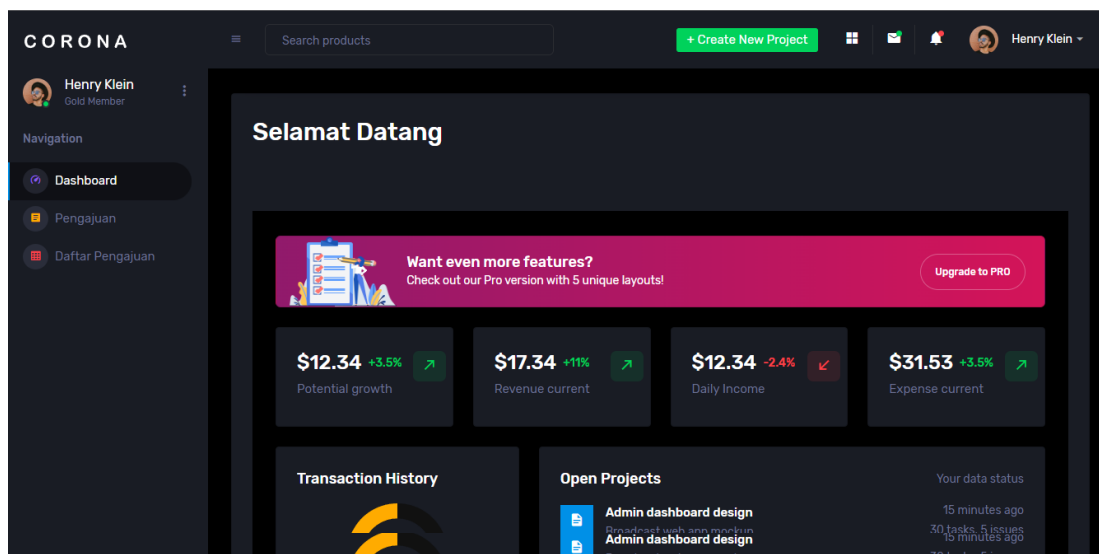
## 04

Akan muncul form login ke aplikasi, Masukkan email dan password untuk masuk ke dalam aplikasi (email:mudhaya@gmail.com/ password:tes)



## 05

Berikut tampilan dashboard aplikasi apabila pengguna berhasil login.



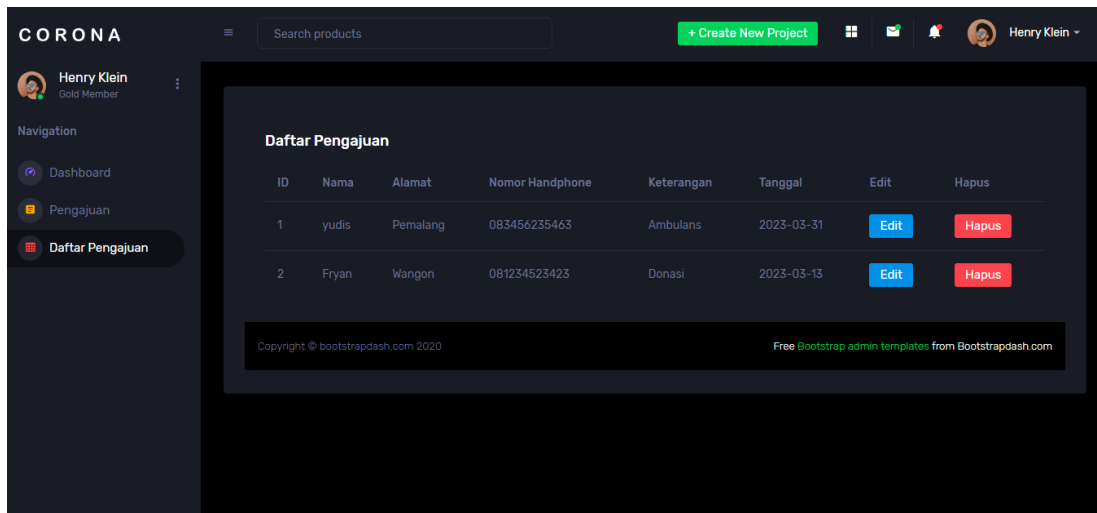
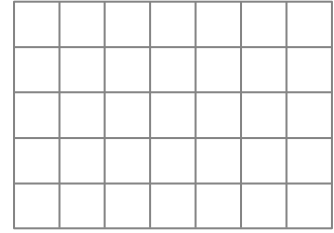
Shining Gradient Style



# CRUD Proses

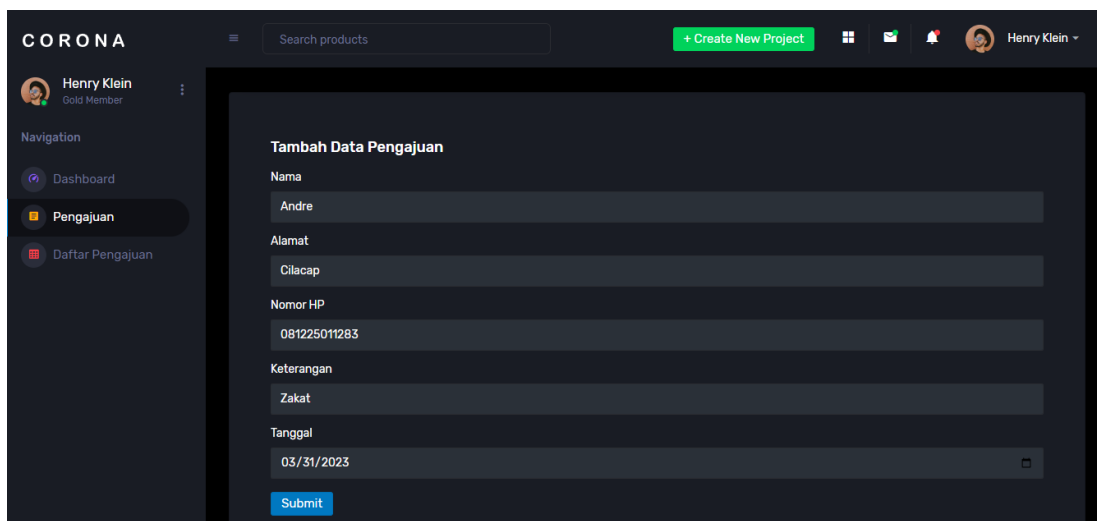
## 01 Read

Berikut tampilan Read untuk Daftar Pengajuan.



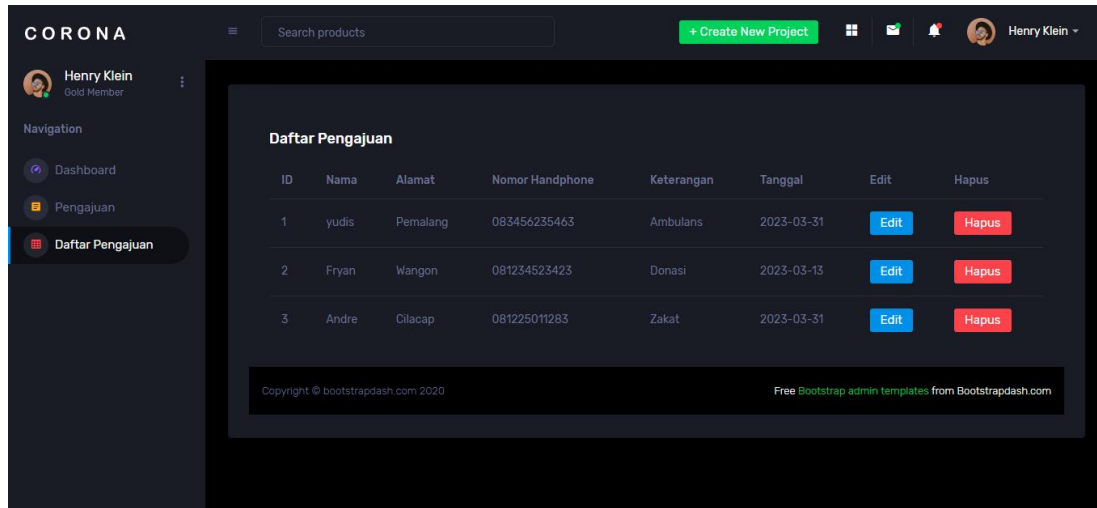
## 02 Create

Kemudian untuk menambah data pengajuan, klik menu Pengajuan yang ada didalam sidebar berikut. Jika data sudah terisi, klik tombol Submit



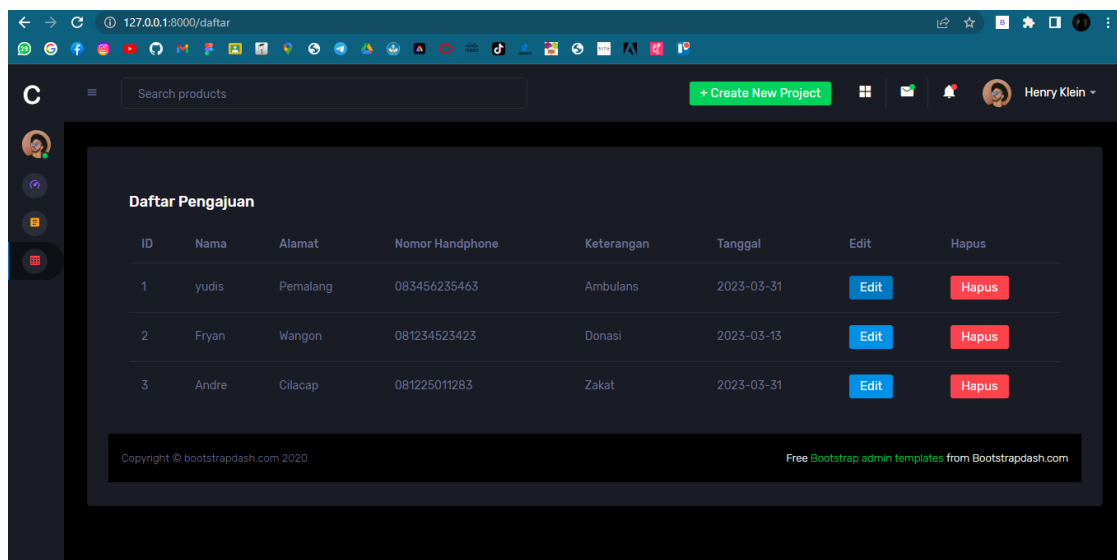
Shining Gradient Style

Kemudian untuk menambah data pengajuan, klik menu Daftar Pengajuan yang ada didalam sidebar berikut. Jika data sudah terisi, klik tombol Submit



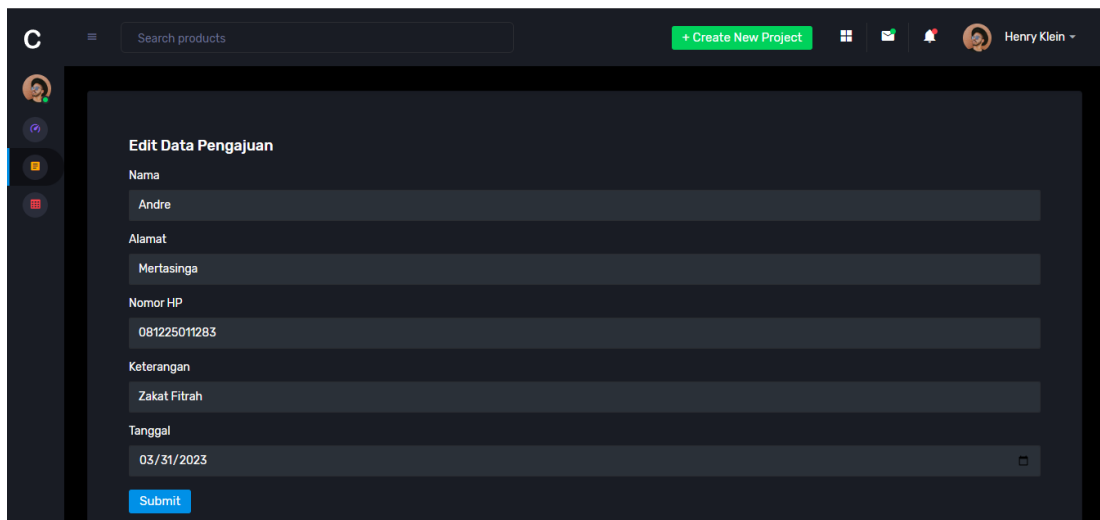
## 03 Update

Untuk mengedit atau mengupdate data pengajuan klik tombol aksi edit, lalu edit data yang akan diedit , kemudian klik simpan



Shining Gradient Style

Ubah beberapa ditanya, kemudian untuk menyimpan perubahannya silahkan klik Submit



**Edit Data Pengajuan**

Nama  
Andre

Alamat  
Mertasinga

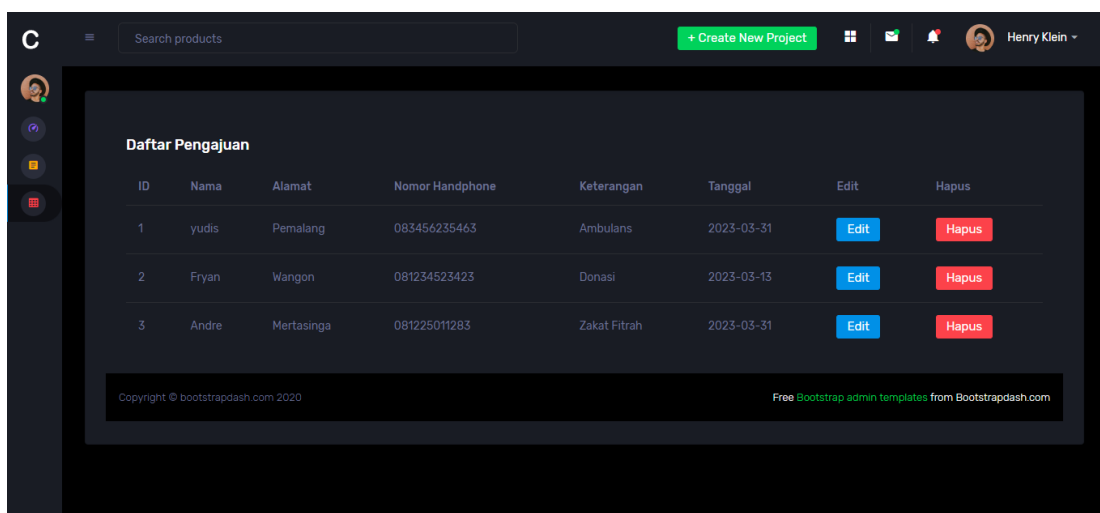
Nomor HP  
081225011283

Keterangan  
Zakat Fitrah

Tanggal  
03/31/2023

[Submit](#)

Lihat perubahannya



**Daftar Pengajuan**

ID	Nama	Alamat	Nomor Handphone	Keterangan	Tanggal	Edit	Hapus
1	yudis	Pemalang	083456235463	Ambulans	2023-03-31	<a href="#">Edit</a>	<a href="#">Hapus</a>
2	Fryan	Wangon	081234523423	Donasi	2023-03-13	<a href="#">Edit</a>	<a href="#">Hapus</a>
3	Andre	Mertasinga	081225011283	Zakat Fitrah	2023-03-31	<a href="#">Edit</a>	<a href="#">Hapus</a>

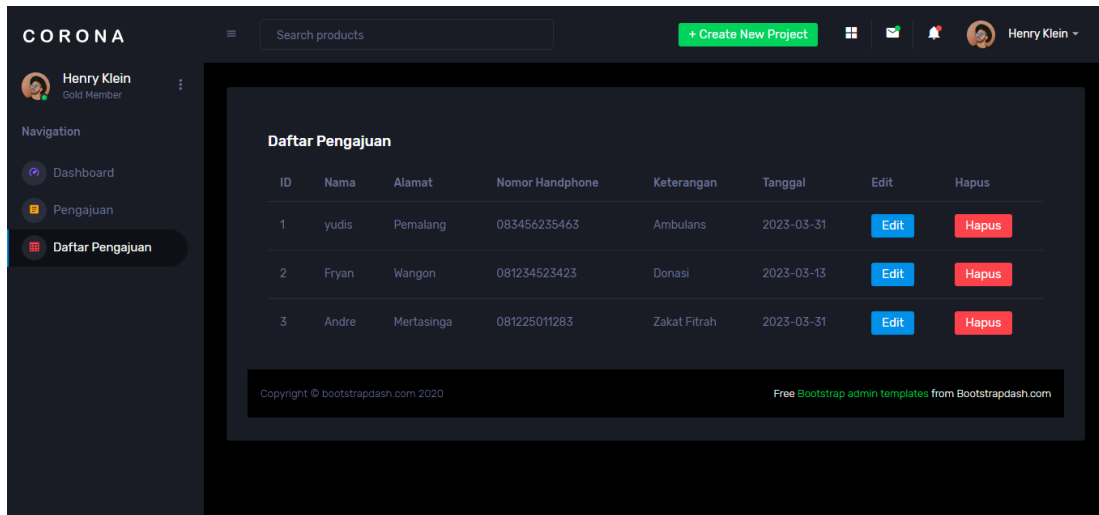
Copyright © bootstrapdash.com 2020

Free Bootstrap admin templates from Bootstrapdash.com

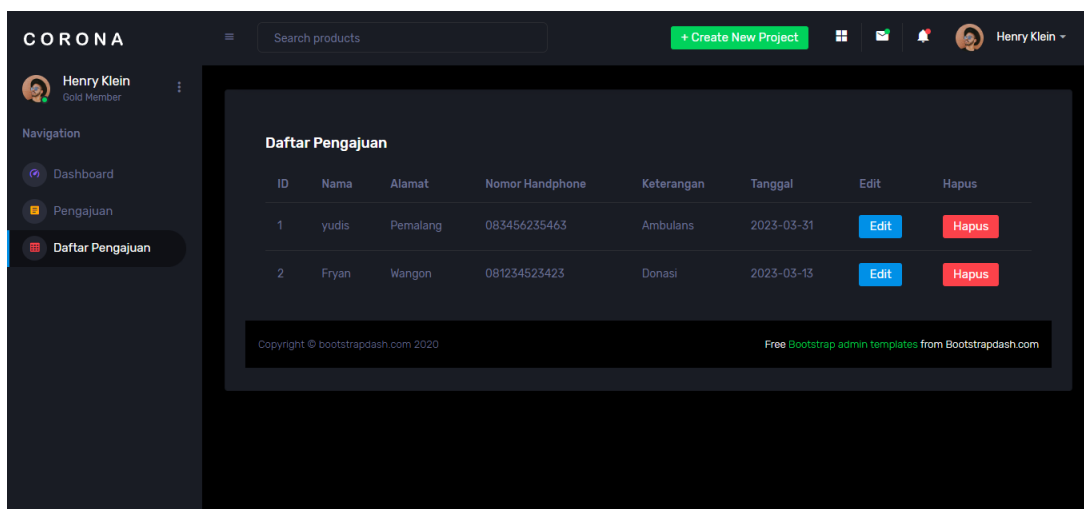


# 04 Delete

Untuk menghapus data pegawai, klik button hapus yang ada dikolom aksi.



Data sudah berkurang, hapus data telah berhasil



Shining Gradient Style