

Panduan menggunakan Aplikasi Manajemen Lelang (BotLelang.com)

Author : Kuku TW – kukuhtw@gmail.com – <https://wa.me/628129893706> -
<https://linktr.ee/kukuhtw>

Update : 9 April 2023



Aplikasi manajemen lelang, adalah aplikasi membantu pemilik bisnis melakukan aktivitas lelang online melalui banyak media whatsapp group. Membantu pemilik peternak ikan koi menjual panen ikan koi kepada pelanggan melalui 2-3 atau lebih whatsapp group. Dengan Aplikasi ini, petugas admin yang menangani lelang tidak direpotkan lagi membuat hasil rekapan lelang yang datang bertubi-tubi dibanyak whatsapp group. Bot akan membantu semua pekerjaan tersebut secara otomatis.

Aplikasi ini tersedia dalam bentuk web Apps sebagai dashboard dan sebagai Whatsapp Bot. Aplikasi ini disewakan harian dan tersedia juga opsi untuk dijual. Panduan berikut adalah cara menggunakan Aplikasi manajemen lelang untuk versi yang diperjual-belikan. Panduan untuk cara menyewa bot ada di ebook PDF lainnya.

<https://ratakan.com/product/whatsapp-bot-lelang-lelang-ikan-koi-74D>

Awalnya aplikasi manajemen lelang ini disewakan sejak November 2022, akan tetapi sesuai perkembangan, setiap farm koi memiliki keinginan unik dan menginginkan agar dapat memiliki bot ini khusus untuk farm mereka sendiri. Maka sejak January 2023, diputuskan botlelang.com menerima jasa penjualan script whatsapp bot lelang, instalasi dan support agar bot lelang dapat dimiliki oleh setiap pemilik farm koi fish.

cara kerja botlelang bisa disimak di sini

<https://www.youtube.com/watch?v=RNriXa9rpbo>

Mengapa memerlukan aplikasi ini ? Bisnis lelang ikan koi pada whatsapp group telah banyak digunakan. Harga ikan rata-rata terjual Rp 100,000. Ada juga ikan yang kadang terjual diatas Rp 1,000,000 (satu juta rupiah) bila memiliki corak unik dan dimensi ukuran relative besar 40cm ke atas. Pada 1 lelang, umumnya terdapat 10-20 ikan. Bila harga rata-rata rp 100,000 maka omzet bisa sekitar 1 juta sampai 2 juta rupiah perhari. Pada berbagai kasus, Omzet harian juga bisa menyentuh sampai di atas 5 juta rupiah. Sangat tergantung dari banyaknya peserta lelang dan jumlah serta kualitas ikan yang ditawarkan.

1 Whatsapp group bisa menampung 1024 orang (update desember 2022, sebelumnya 256 orang) , Oleh karena itu pemilik lelang ikan koi, memerlukan banyak whatsapp group untuk menampung peserta. Lelang dilakukan sepanjang hari atau dimulai pada jam 4 sore sampai jam 10 malam tiap harinya. Profit margin yang diperoleh adalah 10 sampai 20%, atau bila omzet 5 juta, keuntungan bersih Rp 500 ribu sampai 1 juta perhari. Bila harga sewa bot adalah 5 % dari omzet, maka cost yang diperlukan adalah Rp 250,000 perhari, bila omzet sebanyak 5 juta perhari. Bila omzet Rp 1 juta, maka biaya sewa bot adalah sebesar Rp 50,000 sehari. Dengan memiliki aplikasi ini, pemilik lelang tidak dibebani biaya harian sewa bot. Bot akan menjadi milik anda. Biaya lain yang tetap harus

dipertimbangkan adalah sewa server, domain tahunan dan akses API WA gateway sekitar Rp 50,000 sampai Rp 200,000 perbulan.

Harga jual aplikasi web apps dan chatbot whatsapp botlelang untuk anda pemilik ikan koi adalah 3 juta rupiah.

Apa perbedaan membeli dan menyewa bot ?

No	Perbedaan	Sewa bot	Beli bot
1	Biaya sewa bot	5% dari ikan yang terjual. Bila 1 hari terjual minimal omzet 1 juta, maka biaya perhari Rp 50,000. Bila selama 30 hari maka biaya Rp 50,000 dikali 30 = Rp 1,500,000. Atau Antara 1 sampai 2 juta perbulan	Tidak ada biaya sewa
2	Biaya hosting	Tidak ada biaya hosting	Berkisar antara rp 80,000 sampai 200 ribu perbulan
3	Biaya akses WA API	Tidak ada biaya akses WA API	Biaya WA API berkisar rp 66,000 sampai 300 ribu perbulan
4	Biaya domain	Tidak ada biaya domain	Biaya domain rp 150,000 pertahun. Bisa dibuatkan website khusus farm milik pembeli. Ada biaya tambahan untuk pembuatan website
4	Total Biaya pertahun	Sekitar Rp 12 juta sampai 24 juta pertahun	Berkisar 1 sampai 3 juta pertahun
5	Kepemilikan	Tidak ada kepemilikan	Script menjadi milik pembeli, akan tetapi tidak diperkenankan untuk diperjual belikan Kembali ke pihak lain
6	Modifikasi	Tidak bisa dimodifikasi sesuai keinginan pemilik farm koi.	Bisa dimodifikasi sesuai dengan tingkat kesulitan. Ada biaya support untuk hal ini.
7	Manajemen lelang dashboard	ada yang menyediakan dashboard, ada juga yang tidak.	Ada dashboard agar pemilik dapat entry sendiri data produk ikan yang akan dilelang.
8	Harga	Untuk jangka pendek, menguntungkan, karena tidak membutuhkan biaya besar	Untuk jangka Panjang, sangat menguntungkan , karena biaya beli aplikasi sekali beli, dapat mengemat biaya sewa untuk jangka waktu diatas 1 tahun.

Pada setiap pembelian aplikasi manajemen lelang , maka yang anda dapatkan adalah

1. File source code php, script mysql, script cron job
2. Support instalasi pada VPS hosting anda. Anda bisa mengerjakan sendiri dengan bantuan team IT anda atau menggunakan jasa kami . (biaya tambahan 1 juta rupiah)
3. Support 2 bulan gratis pada masa lelang 2 bulan pertama anda. Pada periode 2 bulan ini, team anda akan diajari menggunakan dashboard, setting VPS, API WA gateway, setting

whatsapp bot agar dapat berjalan dengan baik. Setelah masa periode free support berakhir, anda dapat meneruskan ke saya pribadi untuk selanjutnya atau mengalihkan ke orang lain.

Untuk membeli produk aplikasi manajemen lelang ini, pembeli dapat memiliki domain sendiri, VPS cloud sendiri. Sebagai penghubung ke media whatsapp, Aplikasi ini menggunakan API WA Gateway fonnte.

1. Memiliki domain sendiri. Nama domain bisa dibeli di registrar mana saja
2. Memiliki VPS sendiri, disarankan menggunakan DigitalOcean.com.
<https://m.do.co/c/6faac77d1c6f>
3. Memiliki akses WA gateway Fonnte. Daftar disini <https://md.fonnte.com/register?ref=9>

Pembeli / Pengguna akan memperoleh file php, script mysql, script cronjob. Penjelasan File PHP dan database mysql akan dijabarkan pada ebook PDF ini.

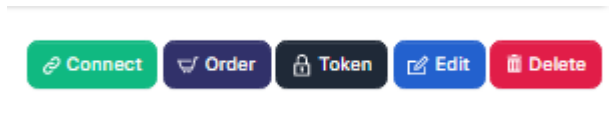
Yang perlu dilakukan Ketika sudah melakukan pembelian adalah

1. Setup VPS dengan OS Linux, LAMP, Php version 7.4 keatas, Mysql Versi 5.0 , Curl, mbstring.
2. Setting NS Ipaddress domain ke VPS hosting anda
3. Setting file pada folder fonnte file settings.php. Setting Token Fonnte, root apps folder
4. Setting file database, user dan password pada file db.php
5. Jalankan script mysql pada database mysql hosting. Namascript adalah botlelang.sql
6. Setup nama admin login dan password, pada file setting_awal_login_user.php , setelah itu delete file setting_awal_login_user.php pada lokasi vps hosting anda, agar tidak ada orang lain yang dapat mengganti login admin tersebut.
7. Login ke dashboard Fonnte, untuk melakukan setting backend webhook. Set webhook url sesuai dengan penamaan folder anda. Sebagai contoh :
[https://\[namadomain\]/\[namaapps\]/fonnte/webhook_fonnte.php](https://[namadomain]/[namaapps]/fonnte/webhook_fonnte.php)

Tahap berikutnya adalah menjalankan lelang. Masuk login ke dashboard. Lalu perhatikan step berikut

1. Scan QR CODE
2. Isi jam buka dan jam tutup lelang
3. Tentukan nilai open bid dan kelipatannya
4. Masuk ke menu produk, lakukan upload gambar photo bila ada

Scan QR CODE: Seperti halnya Ketika kita menggunakan web.whatsapp.com untuk chat whatsapp pada web, pada bot lelang, diharuskan juga melakukan scanQRCode, ScanQRcode ini didapatkan dari isian Token Fonnte di file settings.php di folder fonnte. Untuk mendapatkan Token Fonnte, anda harus memiliki account fonnte terlebih dahulu. Daftar di url ini <https://md.fonnte.com/register?ref=9> Kemudian login ke menu devices, Tambahkan Devices, Isi pulsa sebesar rp 25,000 untuk 1,000 pesan atau Rp 66,000 untuk 10,000 pesan. Lakukan pembayaran langsung di fonnte. Setelah itu, lihat menu Token Atau Edit. Disitu anda akan menemukan Token Fonnte anda.



Bila sudah mendapatkan Token, login ke dashboard apps manajemen lelang anda. Login menggunakan email dan password yang sudah disediakan Ketika anda melakukan pembelian aplikasi ini.

Login user : kukuhtw@gmail.com : UserID : 1

Scan QRCode | **Check Wa Group** | **Setting Jadwal Lelang**
Berjalan | **Log Out**

Kuota : 9704

expired : 6 February 2023

Pastikan anda sudah mengisi Nilai Token Fonnte sudah benar pada file settings.php di fo

Tkn : 1g9aF3XXXXXXXXXXXX



Tampilan diatas menunjukkan menu Scan QRCode, gunakan devices yang akan anda gunakan sebagai bot lelang. Bila berhasil akan menunjukkan gambar seperti dibawah ini.

Login user : kukuhtw@gmail.com : UserID : 1

Scan QRCode | **Check Wa Group** | **Setting Jadwal Lelang**
Berjalan | **Log Out**

Kuota : 9704

expired : 6 February 2023

tkn:1g9aF3XXXXXXXXXXXX

DEVICE ALREADY CONNECT

Tampilan di atas menunjukkan bahwa devices anda sudah connect. Berikutnya adalah mendaftarkan bot anda pada whatsapp group. Klik menu Check Wa Group.

Login user : kukuhtw@gmail.com : UserID : 1

Scan QRCode | **Check Wa Group** |
Berjalan | **Log Out**

Daftar Whatsapp group !

ID = 6285321905777-1635927368@g.us
name = tes group 1

ID = 6285321905777-1635927438@g.us
name = Testing bot 3

ID = 120363025047045088@g.us
name = testing bot 1

ID = 628129893706-1635604754@g.us
name = TestingWA Group BotLelang

ID = 628129893706-1635688334@g.us
name = Latihan simulasi bidding

ID = 120363046550703820@g.us
name = Testing bot 2

Tampilan diatas menunjukkan wa group yang sudah terdaftar pada akun bot anda. Bila bot anda baru saja mendaftarkan pada suatu WA group, tapi belum terdaftar disini, klik tombol button Update Whatsapp Group

Whatsapp group ID

Whatsapp group Game

Tambah

UPDATE WHATSAPP GROUP

Bila daftar WA group sudah terdaftar , copy Paste Group ID dan Grup Name, pada kolom yang disediakan. Sebagai contoh, perhatikan screen shot dibawah ini. Masukkan ID dan nama groupnya, lalu tekan tombol tambah.

Whatsapp group ID

120363025047045088@g.us

Whatsapp group Game

testing bot 1

Tambah

Ketika button tambah ditekan, maka akan muncul daftar WA group di mana bot akan siap digunakan. Anda dapat menambah lagi sebanyak whatsapp group yang anda punya. Untuk menghapus bot dari daftar WA Group, Tekan tombol Delete dan Ketik tulisan DELETE diatas tombol Delete.

Berikut contoh tampilan daftar WA group pada bot anda.

WA Group ID	Wa Group Name	Delete
120363025047045086@g.us	Wa Group Name	To Delete this whatsapp group, Type DELETE below this
	testing bot 1	
	Invite Link	Delete
	https://chat.whatsapp.com/ESGVA215rQSDopJNxAsPQ	
	Edit Wa Group Name dan Invite Link	

Bila anda memiliki lebih dari 1 WA group, daftarkan wa group tersebut , dan tampilan akan kurang lebih seperti ini.

WA Group ID	Wa Group Name	Delete
120363025047045086@g.us	Wa Group Name	To Delete this whatsapp group, Type DELETE below this
	testing bot 1	
	Invite Link	Delete
	https://chat.whatsapp.com/ESGVA215rQSDopJNxAsPQ	
	Edit Wa Group Name dan Invite Link	
120363046550703820@g.us	Wa Group Name	To Delete this whatsapp group, Type DELETE below this
	Testing bot 2	
	Invite Link	Delete
	https://chat.whatsapp.com/KJrXi9oyGpvCOZaQmxcR1Y	
	Edit Wa Group Name dan Invite Link	
628129893706-1635688334@g.us	Wa Group Name	To Delete this whatsapp group, Type DELETE below this
	Latihan simulasi bidding	
	Invite Link	Delete
	Edit Wa Group Name dan Invite Link	

Langkah berikutnya adalah Setting jadwal lelang. Tampilan akan seperti dibawah ini.

Login user : kukuhtw@gmail.com : UserID : 1

[Scan QRCode](#) [Check Wa Group](#) [Setting Jadwal Lelang](#) [Entry Data](#) [Product](#) [Rekap Lelang Berjalan](#) [Detail Lelang Berjalan](#) [Log Out](#)

Status Active : **Lelang dalam keadaan TIDAK AKTIF**

Jam Buka (GMT +7) : jam 21:15:04

2023-01-07 21:15:04

Lelang telah dibuka sejak sekitar 14 jam lalu

Jam Tutup (GMT +7) : jam 22:03:30

2023-01-07 22:03:30

Lelang telah ditutup sejak sekitar 14 jam lalu

Nilai Awal Nominal Lelang : Rp 15,000

15000

Kelipatan Nominal Lelang Rp 5,000

5000

Update Schedule

Isi Jam Buka dan Jam Tutup, Default Nilai Open Bid dan Kelipatan BID nya. Nantinya bila anda memiliki 10 ikan, harga open bid dan kelipatan bid dapat diganti per masing-masing ikan. Untuk melakukan isian jam buka dan jam tutup, klik icon calendar di ujung kanan. Akan tampil seperti dibawah ini. Pilih tanggal , kemudian waktu Lelang akan dibuka dan di tutup.

Jam Buka (GMT +7) : jam 21:15:04

2023-01-07 21:15:04

Lelang telah dibuka sejak sekitar 14 jam lalu

Jam Tutup (GMT +7) : jam 22:03:30

2023-01-07 22:03:30

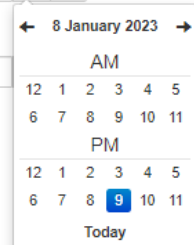
Lelang telah ditutup sejak sekitar 14 jam lalu

Nilai Awal Nominal Lelang : Rp 15,000

15000

Kelipatan Nominal Lelang Rp 5,000

5000



Lanjut ke proses berikut: Isian memasukkan daftar ikan yang akan dilelang. Terdapat contoh seperti dibawah ini.

Login user : kukuhtw@gmail.com : UserID : 1

[Scan QRCode](#) [Check Wa Group](#) [Setting Jadwal Lelang](#) [Entry Data](#) [Product](#) [Rekap Lelang Berjalan](#) [Detail Lelang Berjalan](#) [Log Out](#)

Entry Data LELANG

Lelang dalam keadaan TIDAK AKTIF

```
Daftar Produk
A Mix 40 Ekor Asagi 11--14 cm Rata 12- 13 cm.
B Chagoi Tembaga 35 cm/ betina.
C Asagi 30 cm/ betina.
D Tategoi Shiro 33 cm/ betina.
E Showa 38 cm/ betina
F Chagoi Tembaga 35 cm/ betina.
G Thanco Showa 32 cm/ betina.
H Showa 31 cm/ betina.
I Chagoi Tembaga 35 cm/ jantan.
J Tategoi Shiro 32 cm/ betina.
K Showa 34 cm/ betina.
L Chagoi Tembaga 36 cm/ jantan.
M Shiro 34 cm/ betina.
N Chagoi Tembaga 37 cm/ betina.
O Showa Strong Jumbo 46 cm/ jantan/ Bola Matanya besar sebelah
```

```
Daftar Produk
A Mix 40 Ekor Asagi 11--14 cm Rata 12- 13 cm.
B Chagoi Tembaga 35 cm/ betina.
C Asagi 30 cm/ betina.
D Tategoi Shiro 33 cm/ betina.
E Showa 38 cm/ betina
F Chagoi Tembaga 35 cm/ betina.
G Thanco Showa 32 cm/ betina.
H Showa 31 cm/ betina.
I Chagoi Tembaga 35 cm/ jantan.
```

Di atas adalah contoh produk / ikan yang akan dilelang, Buat daftar produk / ikan anda sendiri. Lalu masukkan data sesuai Format seperti Contoh di atas dan di bawah ini.

A adalah Kode Produk, berikutnya adalah Judul Produk atau nama Ikan.

Daftar Produk

A Mix 40 Ekor Asagi 11--14 cm Rata 12- 13 cm.

B Chagoi Tembaga 35 cm/ betina.

C Asagi 30 cm/ betina.

A, B, C pada data diatas menunjukkan kode produk. Lelang yang efektif umumnya mendaftarkan 10-20 produk Ikan.

Setelah data ikan di daftarkan, lanjut ke isian upload photo dan video, serta mengganti nilai open bid dan kelipatan bid bila diperlukan untuk masing-masing ikan.

Entry / Edit Product

Product	Deskripsi	Delete/View
1	<div>Product Name Product ID : 1 A Mix 40 Ekor Asagi 11--14 cm Rata 12- 13 cm</div> <div>Url Image 1</div> <div>Url video 1</div> <div>Product Code : A</div> <div>Product Desc A Mix 40 Ekor Asagi 11--14 cm Rata 12- 13 cm.</div> <div>Jam Buka (GMT +7) : Sabtu 07 January 2023 jam 21:15:04 2023-01-07 21:15:04</div> <div>Lelang telah dibuka sejak sekitar 14 jam lalu</div> <div>Jam Tutup (GMT +7) : Sabtu 07 January 2023 jam 22:03:30 2023-01-07 22:03:30</div> <div>Lelang telah ditutup sejak sekitar 14 jam lalu</div> <div>Nilai Awal Nominal Lelang : Rp 15,000</div>	<div>Ketik DELETE untuk menghapus produk ini</div> <div>DELETE Product</div> <div>URL display statistik lelang untuk umum display_lelang.php?pid=1&key=2fa1d</div>

Nilai Awal Nominal Lelang : Rp 15,000

15000

Kelipatan Nominal Lelang Rp 5,000

5000

Tgl pendaftaran produk : Minggu 08 January 2023 jam 10:12:31

Status Lelang Active : **Lelang dalam keadaan TIDAK AKTIF**

Lelang dibuka : Minggu 08 January 2023 jam 10:15:04 Lelang telah dibuka sejak sekitar 1 jam lalu

Lelang ditutup : Minggu 08 January 2023 jam 10:24:53 Lelang telah ditutup sejak sekitar 1 jam lalu

Update Product

Edit data yang diperlukan bila ada. Patut dilngat, Ketika lelang sedang berjalan atau sudah selesai, isian nilai awal nominal lelang dan kelipatan lelang , tidak bisa diganti.

Lelang kini siap diselenggarakan, untuk setting awal, anda perlu memasukkan isian webhook pad dashboard fonnte anda. Silahkan login ke dashboard fonnte.

Edit Device

Number

6281 [redacted]

Token

[redacted]

Webhook

[redacted] te/webhook_fonnte.php

autoread

☒ On
Set to on if you are building chatbot

Personal

☐ Off
Autoreply to individual

Group

☒ On
Autoreply to group

Forward attachment

☐ Off
Autoread attachment to specific number

Isikan webhook fonnte sesuai setting konfigurasi pada website anda. Format kurang lebih seperti ini.

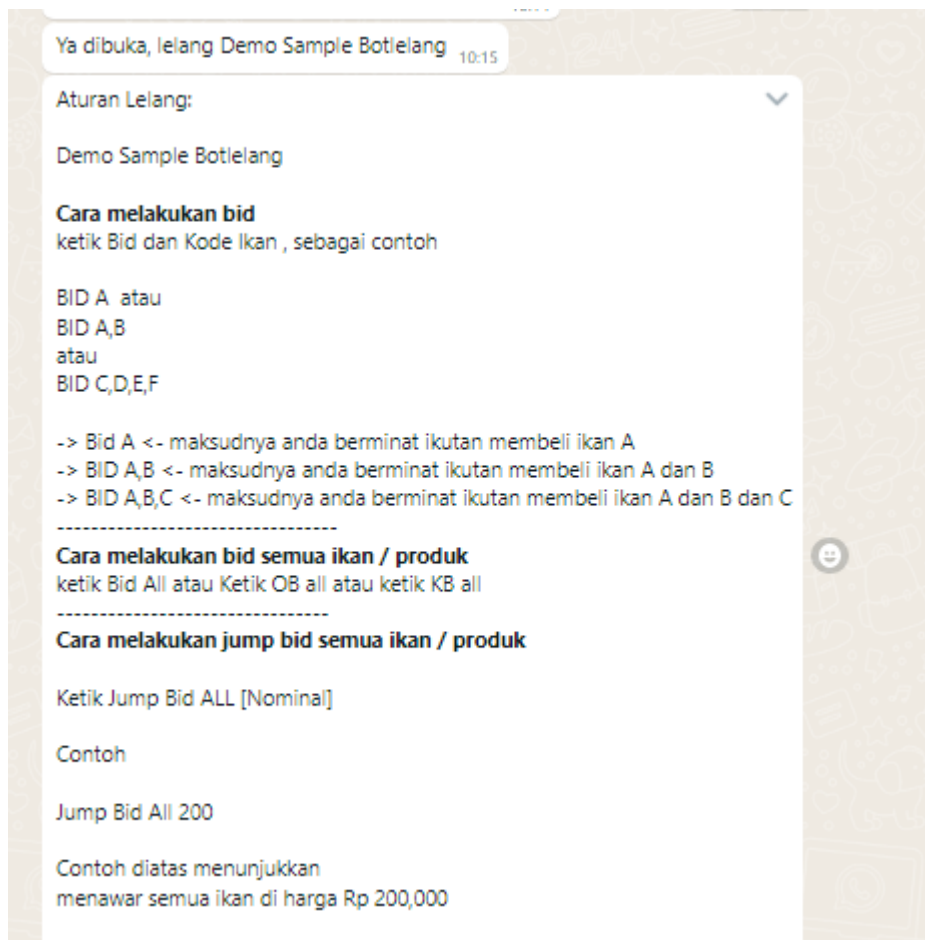
https://namadomainanda/namaappsanda/fonnte/webhook_fonnte.php

Bila anda kesulitan dalam melakukan setting VPS, konfigurasi ini, maka saya (Kuku TW) sebagai penjual aplikasi manajemen lelang bersedia membantu. Hubungi <https://wa.me/628129893706> , email kukuhtw@gmail.com , atau kontak akun socmed facebook, twitter, Instagram saya, semua terdaftar di <https://linktr.ee/kukuhtw>

Pada Langkah ini, maka bot lelang anda , siap digunakan. 5 menit sebelum lelang berlangsung, akan diberikan notifikasi seperti ini di setiap whatsapp group yang didaftarkan. 5 Menit , 4 menit, 3 Menit , 2 Menit dan 1 menit sebelum lelang berlangsung akan terdapat notifikasi seperti ini.



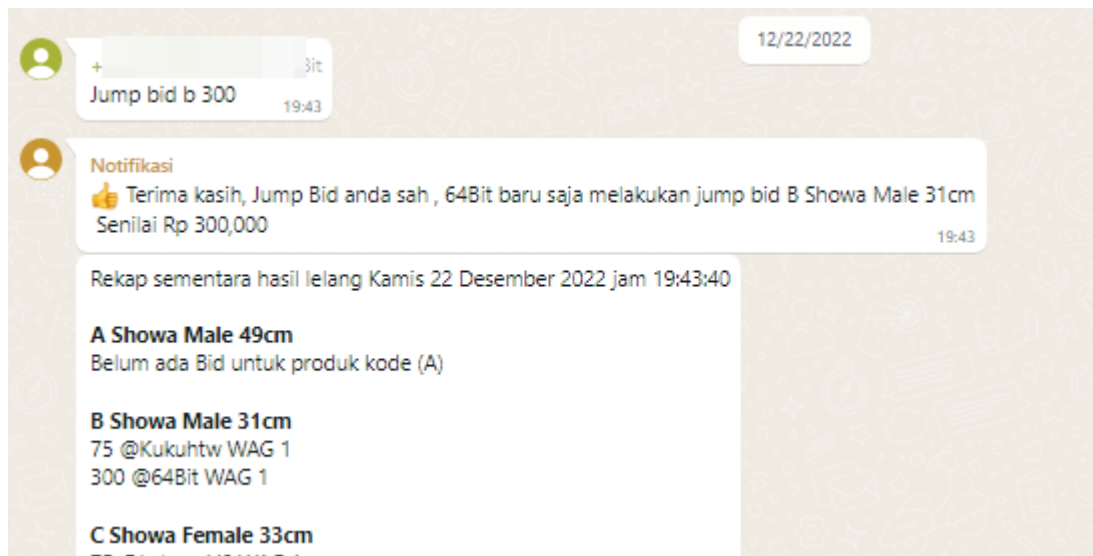
Bila saat lelang tiba, maka akan terdapat pemberitahuan seperti ini. Akan dikirimkan nama produk ikan yang akan dilelang , dan peraturan cara mengikuti lelang.



Untuk melakukan bid, peserta dapat mengetikkan command bid A,B,C untuk bid 3 ikan sekaligus. Contoh seperti pada gambar dibawah ini. Setiap transaksi bid, akan diumumkan / broadcast ke semua whatsapp group terdaftar.



Peserta juga dapat melakukan lompat lelang, yaitu menawar harga di atas bid. Contoh terlampir pada screen shot dibawah ini.



Jalannya lelang juga dapat dipantau pada dashboard. Pilih menu Rekap Lelang berjalan dan Detail Lelang berjalan.

[Rekap Lelang Berjalan](#) | [Detail Lelang](#)

Rekap Lelang BERJALAN

1. A Mix 40 Ekor Asagi 11--14 cm Rata 12- 13 cm

15 @Buana PHONESHOP (6281) WAG 1, Sabtu 07 January 2023 jam 21:23:34
20 @Lelang V6 (6281) t 1, Sabtu 07 January 2023 jam 21:27:24
25 @Buana PHONESHOP (6281) WAG 1, Sabtu 07 January 2023 jam 21:28:15
30 @Kukuhtw (6281) WAG 1, Sabtu 07 January 2023 jam 21:58:02
Detail produk : http://botlelang.com/botlelang_personal/display_lelang.php?pid=1&key=2fa1d
Lelang masih **AKTIF terbuka** akan ditutup sekitar 9 jam lagi

2. B Chagoi Tembaga 35 cm betina

15 @Kukuhtw (6281) WAG 1, Sabtu 07 January 2023 jam 21:18:29
20 @Buana PHONESHOP (6281) WAG 1, Sabtu 07 January 2023 jam 21:23:34
Detail produk : http://botlelang.com/botlelang_personal/display_lelang.php?pid=2&key=a3676
Lelang masih **AKTIF terbuka** akan ditutup sekitar 9 jam lagi

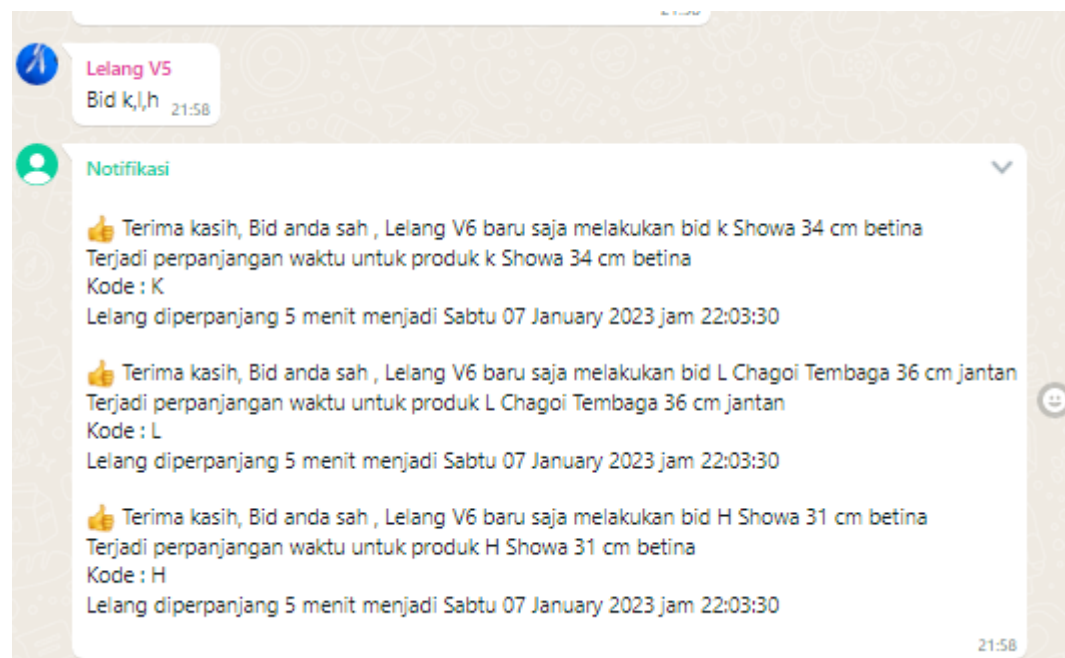
3. C Asagi 30 cm betina

15 @Kukuhtw (6281) 16) Testing bot 2, Sabtu 07 January 2023 jam 21:18:26
20 @Buana PHONESHOP (6281) WAG 1, Sabtu 07 January 2023 jam 21:23:34
Detail produk : http://botlelang.com/botlelang_personal/display_lelang.php?pid=3&key=34bd0
Lelang masih **AKTIF terbuka** akan ditutup sekitar 9 jam lagi

4. D Tategoi Shiro 33 cm betina

15 @Kukuhtw (6281) 3) WAG 1, Sabtu 07 January 2023 jam 21:18:29
Detail produk : http://botlelang.com/botlelang_personal/display_lelang.php?pid=4&key=8d8f8
Lelang masih **AKTIF terbuka** akan ditutup sekitar 9 jam lagi

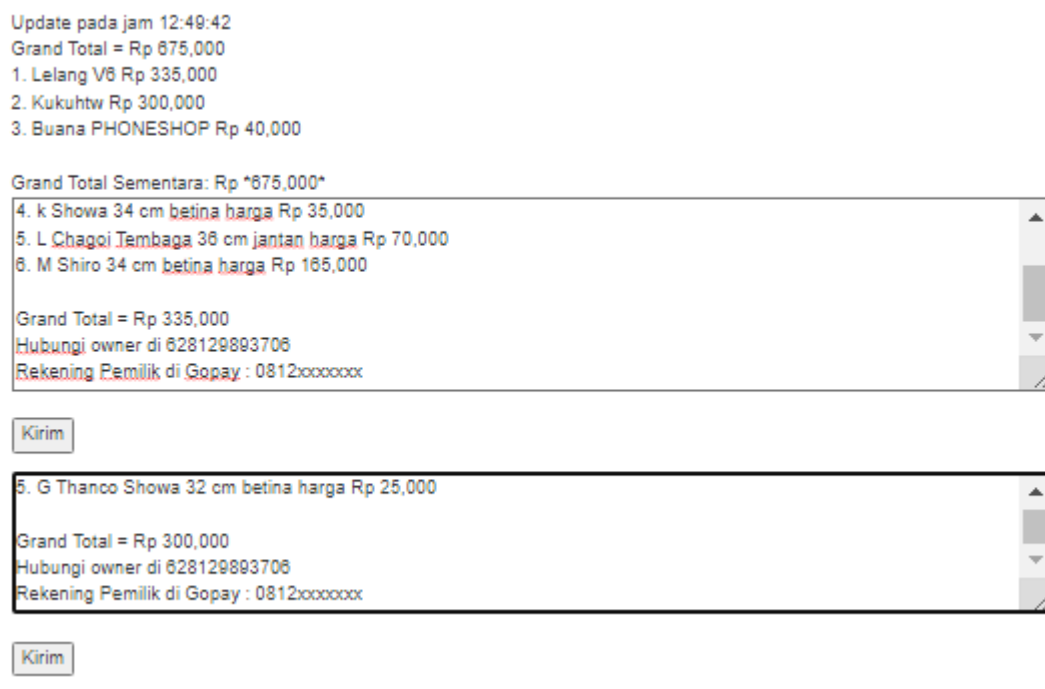
Bila terjadi bid pada saat kritis, yaitu menjelang penutupan, maka akan terjadi perpanjangan waktu 5 menit.



5 menit menjelang lelang berakhir, juga akan terdapat notifikasi seperti dibawah ini:




























Ketika lelang berakhir, pada dashboard disediakan rekap detail pemenang dan produk yang dimenangkan, anda dapat mengirimkan notifikasi kepada setiap pemenang.



Ketika Lelang berakhir , akan terdata, nama pemenang dan nomor whatsapp yang digunakan, pada tahap ini, anda dapat mengirimkan informasi ke setiap pemenang, serta biaya yang harus dipersiapkan oleh pemenang lelang. Berhubung biaya pengiriman sangat tergantung kepada lokasi pemenang dan penggunaan jasa paket yang disediakan oleh pemilik lelang dan persetujuan pemenang, maka silahkan menghitung manual biaya kirim. Setelah biaya kirim disetujui oleh kedua pihak, maka kirimkan notasi tagihan melalui whatsapp seperti dibawah ini.

Sampai tahap ini, proses lelang telah berhasil dijalankan dengan baik.

REVIEW CODE PHP

	bootstrap	09/04/2023 8:43	File folder	
	css	09/04/2023 8:43	File folder	
	fonnte	09/04/2023 10:34	File folder	
	font	09/04/2023 8:43	File folder	
	images	09/04/2023 8:44	File folder	
	jquery	09/04/2023 8:43	File folder	
	js	09/04/2023 8:43	File folder	
	sass	09/04/2023 8:43	File folder	
	vendor	09/04/2023 8:45	File folder	
	video	09/04/2023 8:44	File folder	
	reportcron	09/04/2023 10:04	File	0 KB
	check_wa_group.php	09/04/2023 10:12	php	10 KB
	cronjob_aktivasi_lelang.php	09/04/2023 10:15	php	5 KB
	db.php	09/04/2023 8:46	php	1 KB
	display_lelang.php	09/04/2023 10:33	php	22 KB
	entry_data.php	09/04/2023 10:04	php	8 KB
	entry_product.php	09/04/2023 10:09	php	39 KB
	form_login_client.php	13/03/2023 7:47	php	1 KB
	function_botlelang.php	13/03/2023 7:47	php	1 KB
	function_botlelang_tele.php	13/03/2023 7:47	php	42 KB
	handle_login_client.php	09/04/2023 9:46	php	3 KB
	head_register.php	13/03/2023 7:47	php	1 KB
	index.php	09/04/2023 9:45	php	2 KB
	login.php	13/03/2023 7:47	php	2 KB
	logout.php	09/04/2023 10:14	php	1 KB

File db.php . Lakukan isian setting data nama defaultdb , usermysql dan password di file db.php ini

```

k?php
$mysqlserver = "localhost";
$usermysql = "userdatabasemysql_anda";
$passwordmysql = "password_anda";
$defaultdb = "db_anda";
$host = "yourdomain.com/yourfolder_botlelang/";

$link = mysqli_connect($mysqlserver, $usermysql, $passwordmysql,$defaultdb) or die ("Could not connect to MySQL");

```

Generate script mysql bernama file_mysql_database.sql

	set_rule.php	09/04/2023 10:12	php
	set_schedule.php	13/03/2023 7:47	php
	file_mysql_database.sql	09/04/2023 10:40	sql

Akan terbuat 9 table seperti pada gambar dibawah ini

Table	Action	Rows
<input type="checkbox"/> bot_wagroup	★ Browse Structure Search Insert Empty Drop	4
<input type="checkbox"/> log_debug	★ Browse Structure Search Insert Empty Drop	1,884
<input type="checkbox"/> log_fonnte	★ Browse Structure Search Insert Empty Drop	897
<input type="checkbox"/> member	★ Browse Structure Search Insert Empty Drop	0
<input type="checkbox"/> msbot	★ Browse Structure Search Insert Empty Drop	1
<input type="checkbox"/> mscontent	★ Browse Structure Search Insert Empty Drop	4
<input type="checkbox"/> msproduct	★ Browse Structure Search Insert Empty Drop	8
<input type="checkbox"/> msuser	★ Browse Structure Search Insert Empty Drop	1
<input type="checkbox"/> transaksi_lelang	★ Browse Structure Search Insert Empty Drop	29
9 tables	Sum	2,828

Untuk tahap awal, mendapatkan login email dan password, jalankan file setting_awal_login_user.php. isi dengan login email dan password yang anda inginkan. Bila sudah digunakan HAPUS SEGERA dari server anda.

```
10
11  /*
12  Ini code untuk menentukan login dan password masuk ke dashboard,
13  bila sudah digunakan, HAPUS DARI SERVER ANDA
14  untuk setting informasi dan notifikasi Rule peraturan lelan
15
16  +=====+
17  : Aplikasi Whatsapp BotLelang dibuat oleh :
18  : Kukuhtw TW :
19  : kukuhtw@gmail.com :
20  : https://linktr.ee/kukuhtw :
21  : https://wa.me/628129893706 :
22  +=====+
23
24  */
25
26  $mode = isset($_POST['mode']) ? $_POST['mode'] : '';
27  $loginemailclient = "namauser@namadomain.com"; // ISI DENGAN LOGIN USER SESUAI KEINGINAN ANDA
28  $loginpasswordclient = "password_disini"; // ISI DENGAN PASSWORD SESUAI KEINGINAN ANDA
29
30  $status_boleh_login=0;
```

Ketika file ini setting_awal_login_user.php dijalankan pada server anda, maka akan terlihat info seperti ini.

```
loginemailclient = namauser@namadomain.com
loginpasswordclient = password_disini
password_sha1 = 32d3b44a1543ea3e3d1d42bdd7afcabe893a7cc5
```

Isi nilai loginemail client pada field emailuser table msuser
isi nilai password_sha1 pada field password table msuser

SELECT * FROM `msuser`

☐ Profiling

[Edit inline]

[Edit]

[Explain SQL]

[Create PHP code]

[Refresh]

☐ Show all

Number of rows: 25

Filter rows:

+ Options

userid

sender

emailuser

fullname

password

lastlogin

regdate

☐

Edit

Copy

Delete

1

628129893706

kukuhtw@gmail.com

Kukuh TW

47a441bdec3f926da95a3a2c8224fee9a3942758

2023-01-13 08:59:43

2021-10-10 08:00:21

↑

☐ Check all

With selected:

Edit

Copy

Delete

Export

Setelah tahap ini diselesaikan, maka anda dapat masuk ke dashboard dengan login dan password yang telah anda setting.

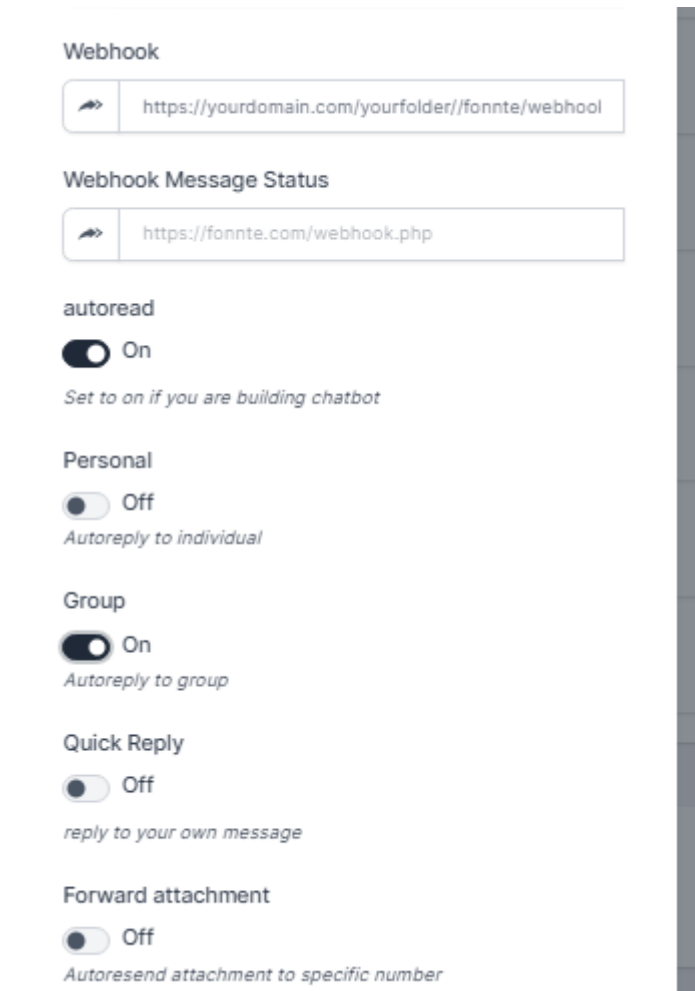
File webhook_fonnte.php di folder fonnte

```

1  k?php
2  /*
3   Set Webhook pada dashboard fonnte mengarah ke file ini
4   https://yourdomain.com/yourfolder/webhook_fonnte.php
5   Bila belum memiliki akses WA Gateway fonnte.
6   Daftar disini https://md.fonnte.com/register?ref=9
7
8   +=====+
9   : Aplikasi Whatsapp BotLelang dibuat oleh   :
10  : Kukuh TW                                  :
11  : kukuhtw@gmail.com                         :
12  : https://linktr.ee/kukuhtw                 :
13  : https://wa.me/628129893706                 :
14  +=====+
15
16  */
17  header("Content-Type:application/json;charset=utf-8");
18  include("../db.php");
19  include("function_fonnte_lelang.php");
20  include("settings.php");
21
22
23  $json = file_get_contents('php://input');
24  $data = json_decode($json, true);
25  $device = $data['device'];
26  $isipesan = $data['message'];
27  $wagroupid = $data['pengirim'];
28  $from = $wagroupid;
29
30  $member= $data['member']; //group member who send the message
31  $participant = $member;
32  $name = $data['name'];
33  $name = str_replace("'", "", $name);
34
35  $sender = $member;
36  $senderName = $name;
37
38  ini_set("error_log", "errr_webhook_fonnte.txt");
39  date_default_timezone_set("Asia/Jakarta");
40  $tanggalhariini = date("Y-m-d");
41  $jamhariini = date("H:i:sa");
42  $timestamp = mktime(0, 0, 0, $month, $day, $year);

```

file ini yang akan pertama kali ditrigger pada whatsapp bot anda, setiap kali ada pesan masuk. Setting file webhook ini pada dashboard fonnte. Berikut tampilan settings pada dashboard fonnte.com
settings AutoRead sebagai ON.
Setting Group sebagai ON



Webhook

<https://yourdomain.com/yourfolder//fonnte/webhook>

Webhook Message Status

<https://fonnte.com/webhook.php>

autoread

☒ On

Set to on if you are building chatbot

Personal

☐ Off

Autoreply to individual

Group

☒ On

Autoreply to group

Quick Reply

☐ Off

reply to your own message

Forward attachment

☐ Off

Autoresend attachment to specific number

File inti `function_fonnte_lelang.php` di folder fonnte. Terdapat 3566 baris code , berisikan kurang lebih 46 function.

```

function_fonnte_lelang.php x
1  <?php
2  /*
3  File inti , berisikan logic rule lelang
4  +=====+
5  : Aplikasi Whatsapp BotLelang dibuat oleh :
6  : Kuku TW
7  : kukuhtw@gmail.com
8  : https://linktr.ee/kukuhtw
9  : https://wa.me/628129893706
10 +=====+
11
12 */
13
14 function proses_permintaan($filter_botid,$id_pesan_msgid,$from,$sender,$senderName,$isipesan,$Token_Fon
    saatini,$link,$mySQLserver,$mySQLdefaultdb,$mySQLuser,$mySQLpassword) {
166
167 } // end if proses_permintaan
168
169 function response_mau_lihat_stats($filter_botid,$Token_Fonnte,$productcode_entry,$sender,$senderName,$
    isipesan_lower,$saatini,$link,$mySQLserver,$mySQLdefaultdb,$mySQLuser,$mySQLpassword)
170 {
1804
1805 } // end function response_mau_lihat_stats
1806
1807 function responseinfolelang($filter_botid,$sender,$Token_Fonnte,$saatini,$link,$mySQLserver,$mySQLdefau
    $mySQLuser,$mySQLpassword) {
1869
1870
1871
1872 function response_display_rule($filter_botid,$sender,$saatini,$link,$mySQLserver,$mySQLdefaultdb,$mySQL
    $mySQLpassword) {
1898
1899 }
1900
1901
1902 function cek_groupid($wagroupid,$link,$mySQLserver,$mySQLdefaultdb,$mySQLuser,$mySQLpassword) {
1930
1931 }
1932
1933 function debug_text($namafile,$contentdebug) {
1937 }

```

File settings.php di folder fonnte. Setting BotID, Token Fonnte, Folder directory Apps, domain anda disini dan nomor whatsapp pemilik lelang yang digunakan.

```

settings.php x
1  <?php
2  $botid=1; // isi dengan angka 1 sesuai default
3  $Token_Fonnte = "TOKENFONNTEDISINI"; // isi Token Fonnte, cek di dashboard fonnte.com
4  $APPS_FOLDER="/var/www/html/yourfolder/"; // isi dengan folder directory sesuai dengan hosting pemilik lelang
5  $DOMAIN_URL_IMAGES="https://yourdomain/yourfolder/"; // isi dengan domain dan folder hosting pemilik lelang
6
7  $waowner = "628xxxxxxx"; // isi dengan data nomor whatsapp pemilik lelang
8
9  ?>

```

Folder images, adalah Ketika anda melakukan upload images pada dashboard, maka file images akan disimpan di folder images, sedangkan video akan disimpan do folder video

Filename	Filesize	Filetype	Last mod
..			
1_41867_79435_D.jpg	826.128	JPG File	01/13/23
1_40298_26265_C.jpg	620.069	JPG File	01/13/23
1_58016_47317_A.jpg	783.887	JPG File	01/13/23
1_9191_74931_B.jpg	353.434	JPG File	01/13/23
1_32288_44004_A.jpg	160.435	JPG File	01/10/23
index.php	1.595	php	01/10/23
1_39638_9614_A.jpg	44.940	JPG File	01/07/23

Pada folder fonnte, akan terlihat beberapa file txt, ini adalah file hasil debug,

console.php	13/03/2023 7:47	php
cronjob_notif.php	13/03/2023 14:25	php
display_lelang.php	13/03/2023 7:47	php
function_fonnte_lelang.php	13/03/2023 7:47	php
index.php	13/03/2023 7:47	php
saatini.php	13/03/2023 7:47	php
settings.php	13/03/2023 7:47	php
testf.php	13/03/2023 7:47	php
testmail.php	13/03/2023 7:47	php
webhooh.php	13/03/2023 7:47	php
webhook_fonnte.php	13/03/2023 7:47	php
check_1A.txt	13/03/2023 7:47	Text Document
check_1B.txt	13/03/2023 7:47	Text Document
check_1C.txt	13/03/2023 7:47	Text Document
check_1C2.txt	13/03/2023 7:47	Text Document
check_1D.txt	13/03/2023 7:47	Text Document
check_1E.txt	13/03/2023 7:47	Text Document
check_2A.txt	13/03/2023 7:47	Text Document
errr_cronjob_notif.txt	13/03/2023 7:47	Text Document
errr_webhook_fonnte.txt	13/03/2023 7:47	Text Document
return.txt	13/03/2023 7:47	Text Document
return_fonnte_Gambar.txt	13/03/2023 7:47	Text Document

Contoh file txt yang dibuat adalah di file webhook_fonnte.php di baris 65, akan menghasilkan file check_1A.txt. anda dapat menghapus atau melakukan remark bila tidak diperlukan. Jangan lupa untuk set permission semua file txt menjadi 777

```

webhook_fonnte.php
37
38 ini_set("error_log", "errr_webhook_fonnte.txt");
39 date_default_timezone_set("Asia/Jakarta");
40 $tanggalhariini = date("Y-m-d");
41 $jamhariini = date("H:i:sa");
42 $saatini = $tanggalhariini. " ".$jamhariini;
43 $saatini = str_replace("am", "", $saatini);
44 $saatini = str_replace("pm", "", $saatini);
45
46
47 $namafile="check_1A.txt";
48 $contentdebug = "\r\ndevice=".$device;
49 $contentdebug.="\r\nsender=".$sender;
50 $contentdebug.="\r\nisipesan=".$isipesan;
51 //json
52 $contentdebug.="\r\njson=".$json;
53 $contentdebug.="\r\nsaatini=".$saatini;
54 debug_text($namafile,$contentdebug);
55
56 $buttonJSON = null;
57
58 $namafile="check_1B.txt";
59 $contentdebug = "\r\nbotid=".$botid;
60 $contentdebug.="\r\nwagroupid=".$wagroupid;
61 $contentdebug.="\r\nsender=".$sender;
62 //json
63 $contentdebug.="\r\nparticipant=".$participant;
64 $contentdebug.="\r\nsenderName=".$senderName;
65 debug_text($namafile,$contentdebug);
66
67
68 if ($botid=="") {
69     exit;
70 }

```

Setting Cronjob. Ada 2 file yang perlu dieksekusi setiap 1 menit. Yaitu file cronjob_notif.php di folder fonnte dan file cronjob_aktivasi_lelang.php di folder apps. Lakukan setting seperti berikut

```
# m h dom mon dow command > /dev/null 2>&1
```

```
***** php /var/www/html/yourfolder/fonnte/cronjob_notif.php > /dev/null 2>&1
```

```
***** php /var/www/html/yourfolder/cronjob_aktivasi_lelang.php > /dev/null 2>&1
```

Demikian Informasi panduan menggunakan aplikasi manajemen Lelang.

Dapatkan apps nya disini

<https://ratakan.com/product/whatsapp-bot-lelang-lelang-ikan-koi-74D>

Terima kasih

Kukuh TW

– kukuhtw@gmail.com – <https://wa.me/628129893706> -
<https://linktr.ee/kukuhtw>

