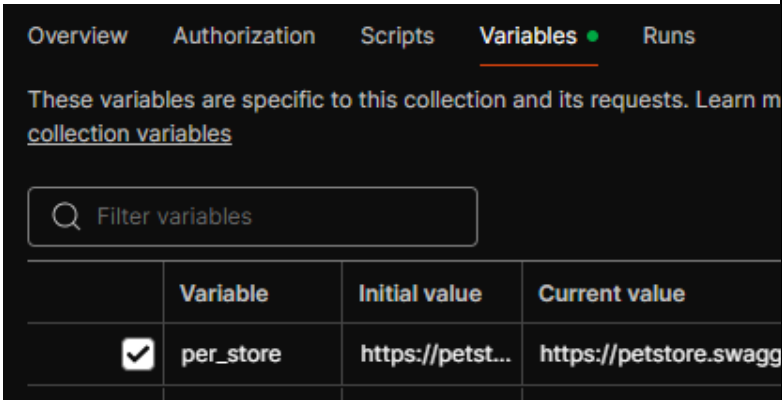

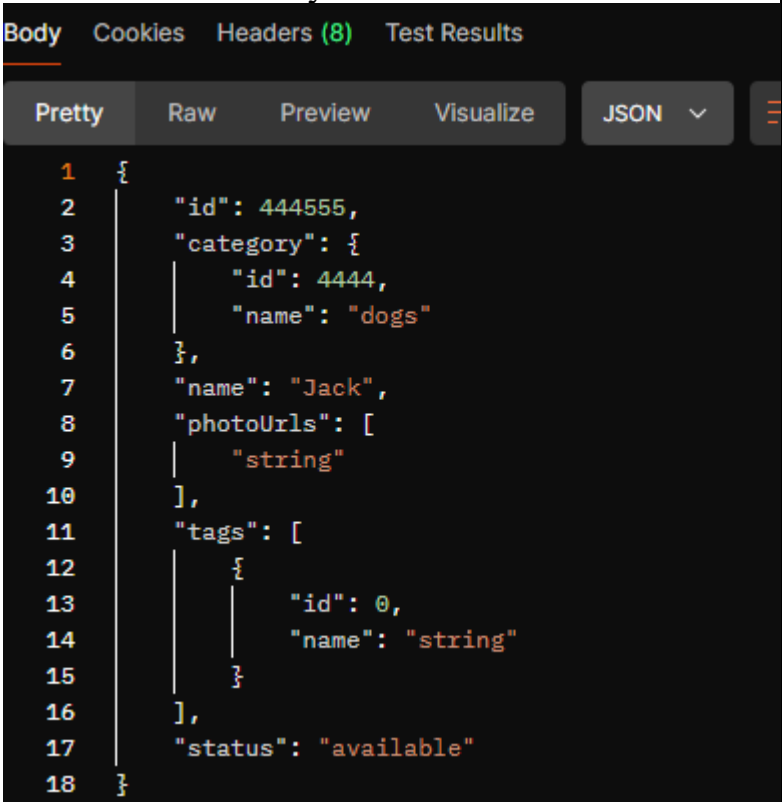
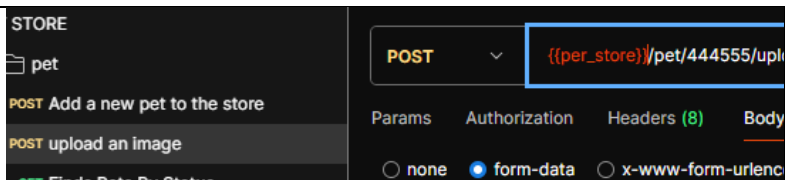
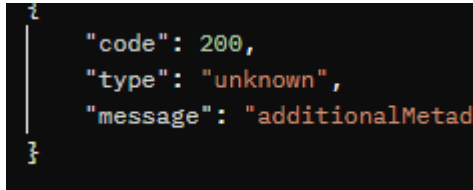


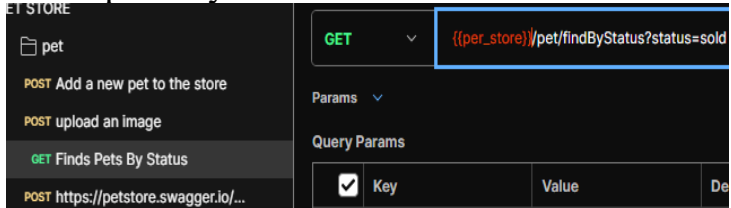
Тема лабораторной работы	lb_4
Выполняющий	Духанина Яна
Помогающий	
Ход работы	<div><div><div><div>1. Познакомилась с переменными и с Environment в Postman</div><div>2. Создала переменную в Variables и добавила ссылки</div><div></div><div>3. Поменяла URL на созданную переменную</div><div></div><div>4. Нажала Send и всё успешно выполнилось</div><div></div><div>5. Изменила URL в другом запросе на созданную переменную</div></div></div></div>



6. Нажала на Send. Выполнилось успешно



Повторила пункт 5



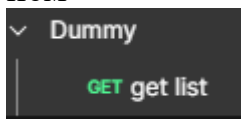
7.  
8. Всё успешно



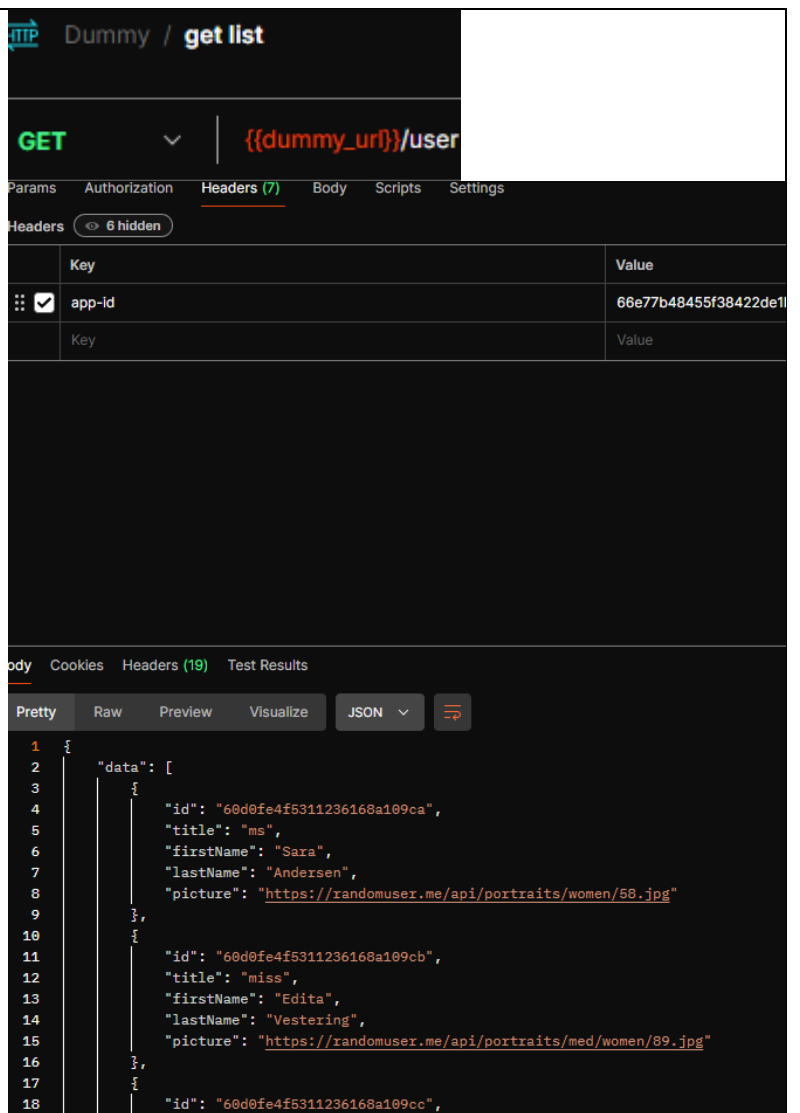
9. Перешла в Environment, Globals и создала новую переменную. Сохранила её

	Variable	Type	Initial value	Current value
<input checked="" type="checkbox"/>	dummy_url	d..	https://dum...	https://dummya...

10. Создала новую коллекцию и новый запрос в нём

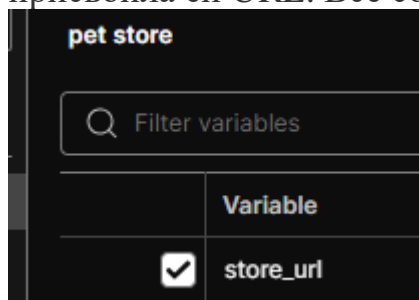


11. Создала новый запрос



12. Нажимаю на Send и всё выполнилось успешно

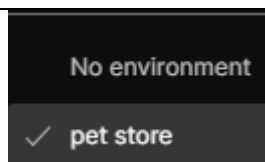
13. Создала новый Environment, переименовала его, а также создала новую переменную и присвоила ей URL. Всё сохранила



14. Перешла в другую коллекцию, заменила значение на другую переменную



15. Выбрала environment для этой коллекции



16. Нажала на Send и всё сработало

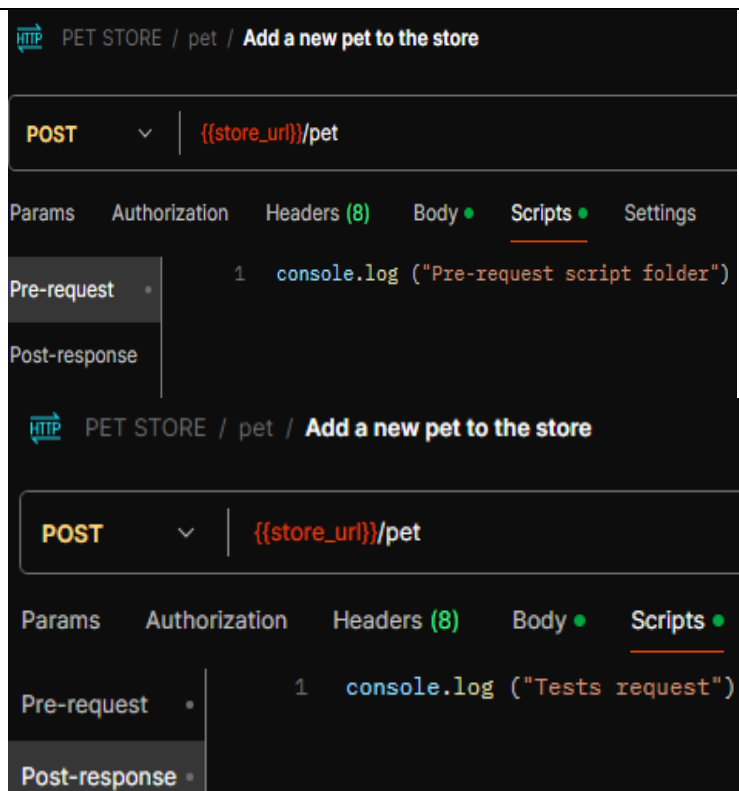


17. Изучила, что такое Pre-request scripts, Tests

18. Написала следующий код в коллекции и сохранила



19. Написала тоже самое, только в другом запросе



20. Запустила коллекцию

21.Результат



	проделанной мною работы, я узнала об Pre-request scripts и об tests. Теперь я знаю, в какой вкладке писать код для этих скриптов. В итоге, я смогла запустить созданную мной коллекцию.