

Juan Camilo Cruz Franco

Ingeniero de sistemas.

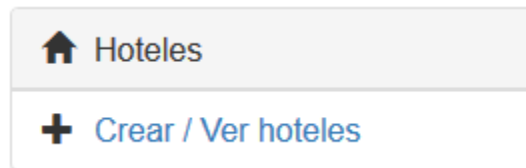
Paso a paso para descargar el código de la prueba.

1. Descargar e instalar cualquier cliente de GIT: para este ejemplo se usó git kraken:
<https://www.gitkraken.com/>
2. Luego de esto clonar el repositorio desde la siguiente dirección:
https://github.com/kusanagimilo/HOTEL_CAMILO.git
3. Luego de esto realizar la restauración de la base de datos , el archivo que se usa para esta restauración es [bd_hotel.backup](#)

Uso aplicación.

CREA Y VER HOTELES.

Para crear y ver hoteles ingresaremos al menú hoteles y su opción crear / ver hoteles.



Luego de esto nos mostrará todos los hoteles que tenemos creados y además nos mostrará un botón de color verde que nos permitirá crear un hotel.

Crear hotel

Mostrar 10 registros

Buscar:

Nombre hotel	Ciudad	Direccion	Nit	#Habitaciones
DECAMERON CAMILO	CARTAGENA	CALLE 139B #114 03	8745	20
HOTEL DECAMERON 1	BOGOTA	CALLE 1234	123	45
HOTEL PRUEBA 1	BOGOTA	CALLE 12347	258	2

Mostrando registros del 1 al 3 de un total de 3 registros

Anterior

1

Siguiente

Para crear un hotel solo seleccionaremos el botón crear hotel y nos mostrara el formulario para crear un hotel, luego de ingresar la información del hotel seleccionaremos el botón guardar.

Crear hotel

Nuevo hotel

Ingrese el nombre del hotel

Ingrese la ciudad de el hotel

Ingrese la direccion del hotel

Ingrese el nit del hotel

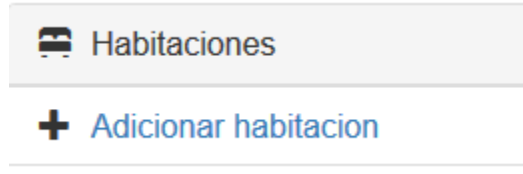
Ingrese el numero de habitaciones

Guardar

Cerrar

ADICIONAR HABITACION

Para adicionar una habitación ingresaremos al menú Habitaciones y su opción adicionar habitación.

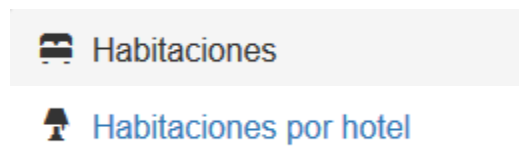


Luego de esto nos mostrara un formulario para el ingreso de una habitación, luego de ingresar la información de la habitación seleccionaremos el botón guardar.

A screenshot of a web application form titled 'Nueva habitacion'. The form has a light gray background. It contains four rows of input fields. The first row is 'Seleccione el hotel' with a dropdown menu showing '8745 - DECAMERON CAMI...'. The second row is 'Ingrese el nombre de la habitacion' with a text input field containing 'DF11'. The third row is 'Seleccione el tipo de habitacion' with a dropdown menu showing 'ESTANDAR'. The fourth row is 'Seleccione la acomodacion' with a dropdown menu showing 'DOBLE'. Below the input fields, there is a green button labeled 'Guardar'.

HABITACIONES POR HOTEL

Para realizar la búsqueda de habitaciones ingresaremos al menú Habitaciones y su opción Habitaciones por hotel.



Luego de esto nos mostrara la lista de los hoteles que se encuentran almacenados en la aplicación.

Habitaciones por hotel

Seleccione el hotel

--seleccione--

--seleccione--

123 - HOTEL DECAMERON 1

8745 - DECAMERON CAMILO

258 - HOTEL PRUEBA 1

Nombre habitacion

dacion

Seleccionamos un hotel para luego seleccionar el botón ver habitaciones, esto nos mostrara todas las habitaciones que posee dicho hotel.

Habitaciones por hotel

Seleccione el hotel

258 - HOTEL PRUEBA 1

Ver habitaciones

Mostrar 10 registros

Buscar:

Nombre habitacion	Tipo	Acomodacion
A1	ESTANDAR	SENCILLA
A2	SUITE	TRIPLE

Mostrando registros del 1 al 2 de un total de 2 registros

Anterior

1

Siguiente