


Login

 **Albert Einstein Hospital**

Perfis:

☐ Assistente

☒ Administrador do Sistema

☐ Enfermeiro

☐ Médico

*Username:

Administrador


*Password:

* Campos obrigatórios

© 2016

Cancelar

Continuar

 **ERRO**

Username ou Palavra-Passe errados!
Tenta outra vez!

OK



Seja bem-vindo ao sistema de base de dados
do Albert Einstein Hospital!

Selecione uma das opções abaixo o que
pretende fazer:


Registrar novo Utilizador

Atualizar dados do Utilizador

Pesquisar dados do Utilizador

Suspender Utilizador

Registrar novo utilizador

 Albert Einstein Hospital

Administrador

[Logout](#)

Dados demográficos do utilizador:

*Nome:

*Apelido:

*Sexo:

Masculino

*Morada:

*Código-Postal:


-

*Localidade:

*Telefone:

*Data de Nascimento:

01/01/1985



*BI / CC:

*Estado Civil:

Solteiro

*Tipo de perfil de utilizador:

☒ Assistente

☐ Administrador do Sistema

☐ Enfermeiro

☐ Médico

Credenciais do utilizador:

*Username:

*Password:

*Repeat Password:

Força de Segurança: Fraca

*Campos obrigatórios

Cancelar

Registrar

Confirmação

O Utilizador foi registado com sucesso!

Continuar

ERRO

Verifica se os campos preenchidos estão em branco ou errados!


OK


ERRO

O username escolhido já existe na nossa base de dados! Escolha outro nome!

OK

Atualizar Dados

 Albert Einstein Hospital

 Administrador

[Logout](#)

*Escolha o tipo de perfil que deseja atualizar dados do utilizador:

☐ Assistente

☐ Administrador do Sistema

☐ Enfermeiro

☒ Médico

*Qual o utilizador deseja atualizar os dados?

Albertina Maria Valente

Adriana Gonçalves

Albertina Maria Valente

Carlos Costa Domingues

* Preenchimento obrigatórios

Cancelar

Atualizar

! ERRO

Verifica se os campos de
preenchimento obrigatório estão
vazios!

OK


! Confirmação

Deseja atualizar dados para
o utilizador selecionado?

Sim

Não

Atualizar dados do utilizador

 Albert Einstein Hospital

Administrador

Logout

Dados demográficos do utilizador:

*Nome: Albertina Maria

*Apelido: Valente

*Sexo: Feminino

*Morada: Rua dos Madeiros

*Código-Postal: 3144 - 411

*Localidade: Arouca

*Telefone: 221 641 855

*Data de Nascimento: 19/06/1973

*BI / CC: 06426873

*Estado Civil: Casado

*Tipo de perfil de utilizador:

☐ Assistente

☐ Administrador do Sistema

☐ Enfermeiro

☒ Médico

Credenciais do utilizador:

*Username: AlbM.Valente

*Password: *****

*Repeat Password: *****

Força de Segurança: Boa

As palavras coincidem

*Campos obrigatórios

CancelarConfirmar

Confirmação

Atualização efetuada com sucesso!

Continuar

ERRO

Verifica se os campos preenchidos estão em branco ou errados!


OK


ERRO

O username escolhido já existe na nossa base de dados! Escolha outro nome!

OK

Suspender Utilizador

 Albert Einstein Hospital

 Administrador
[Logout](#)

Escolha o tipo de perfil que deseja suspender o utilizador:

☒ Assistente
☐ Administrador do Sistema
☐ Enfermeiro
☐ Médico


Qual o utilizador deseja suspender?

Selecione um Utilizador

Abilio Domingues
Alberto Simões
Diogo Campos

Cancelar


Suspender

 Confirmação

Deseja suspender esse utilizador?


Sim

Não

 Confirmação

O Utilizador selecionado foi agora suspenso com sucesso!

Continuar

 ERRO

Os campos vazios são de preenchimento obrigatório!

OK