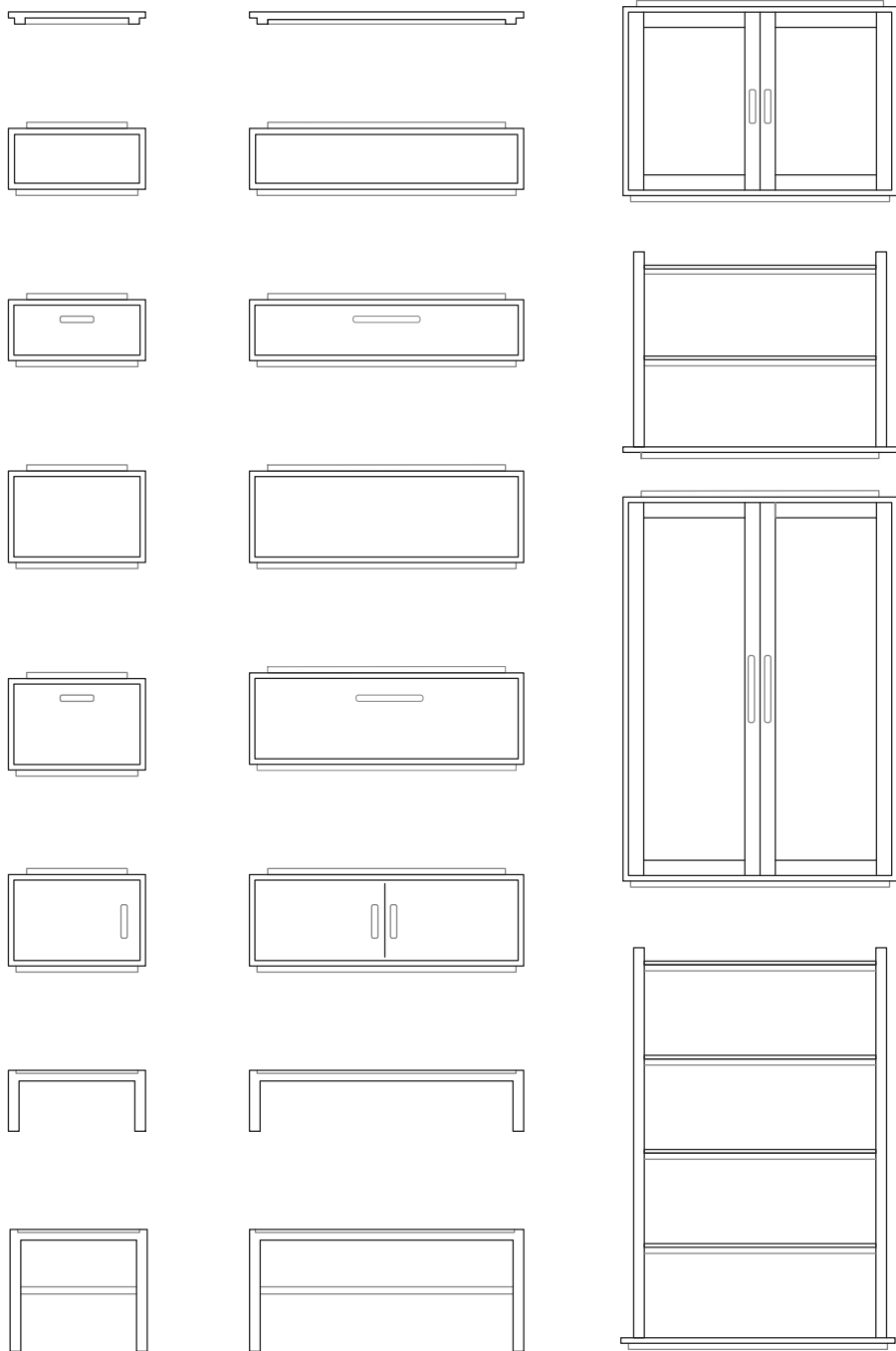


6|5 design buro



MODULAR

COLLECTION





6|5 design buro

— это студия предметного и пространственного
дизайна, с собственной мастерской углублен-
ной в столярное ремесло

Принципы бюро основаны на гуманизме,
экологичности и функциональной эстетике.
Вдохновлены классической столярной
школой, скандинавской умеренностью
и конструктивистским рационализмом.

Команда, объединяющая архитекторов,
инженеров и мастеров, реализует проекты
любого масштаба — от предметов интерьера
до малых архитектурных форм.

О КОЛЛЕКЦИИ



MODULAR — коллекция мебели из фанеры и массива березы, с элементами из нержавеющей стали.

Она состоит из 20 самостоятельных модулей с возможностью соединения между собой. Что позволяет самостоятельно создавать интерьерные композиции под различные задачи.



СОВМЕСТНЫЙ РОСТ
МЕБЕЛИ И ЧЕЛОВЕКА



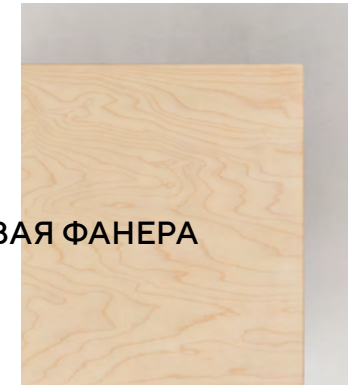
Созданная из натуральных материалов, коллекция отвечает на запрос к адаптивности предметов быта, через модульную систему, минималистичный дизайн и продуманную функциональность.



КОМПОНЕНТЫ



БЕРЁЗОВАЯ ФАНЕРА



РУЧКИ ИЗ НЕРЖАВЕЮЩЕЙ СТАЛИ



РИФЛЁНОЕ СТЕКЛО




ЯЩИКИ С СИСТЕМОЙ
PUSH TO OPEN



МАССИВ БЕРЁЗЫ

МОДУЛИ

4 типа подножий
12 типов модулей
2 типа стеллажей
2 типа витрин
2 типа столешниц




ЧЕЛОВЕК — СОАВТОР ПРЕДМЕТА

Все элементы коллекции совмещаются
между собой интуитивно понятным
способом



ГЛАВНАЯ ОСОБЕННОСТЬ КОЛЛЕКЦИИ —

неограниченное
количество комбинаций
под различные
потребности и желания.

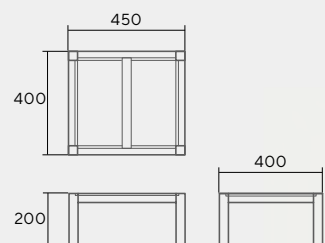


Все начинается с подножья. Подножья высотой
20 и 40 см станут крепкой опорой для любой
комплектации.



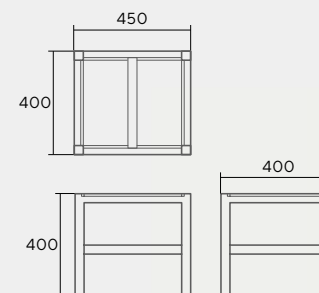
ПОДНОЖЬЕ 1

габаритные размеры
Ш/Г/В - 450/400/200



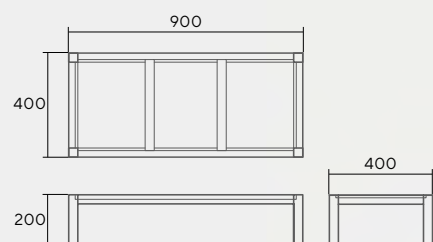
ПОДНОЖЬЕ 2

габаритные размеры
Ш/Г/В - 450/400/400



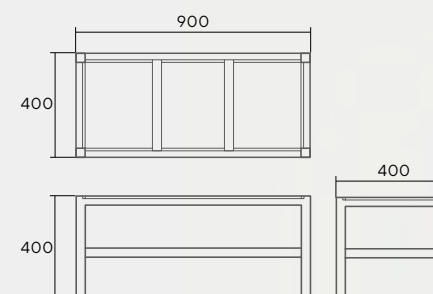
ПОДНОЖЬЕ 1.1

габаритные размеры
Ш/Г/В - 900/400/200



ПОДНОЖЬЕ 2.1

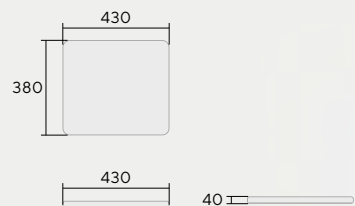
габаритные размеры
Ш/Г/В - 900/400/400



СИДЕНЬЕ * МАЛОЕ

габаритные размеры
Ш/Г/В – 430/380/40

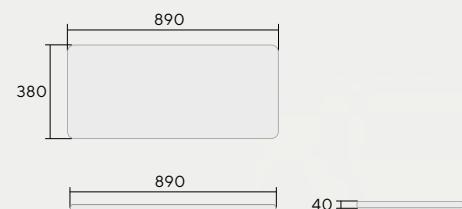
* подушка,
Ткань мебельная, сменный
чехол (паралон покупается
отдельно)



СИДЕНЬЕ * БОЛЬШОЕ

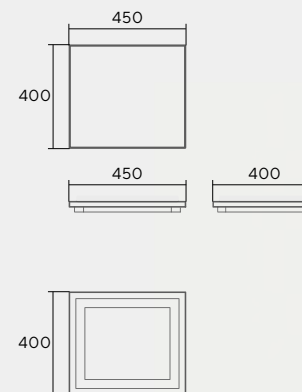
габаритные размеры
Ш/Г/В – 890/380/40

* подушка,
Ткань мебельная, сменный
чехол (паралон покупается
отдельно)



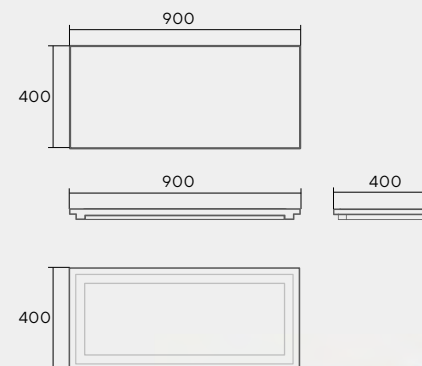
СТОЛЕШНИЦА МАЛАЯ

габаритные размеры
Ш/Г/В – 450/400/20



СТОЛЕШНИЦА БОЛЬШАЯ

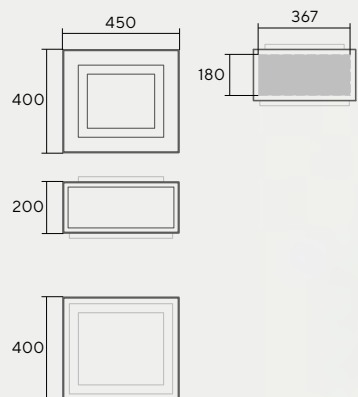
габаритные размеры
Ш/Г/В – 900/400/1200



МОДУЛЬ 1

Открытый корпус

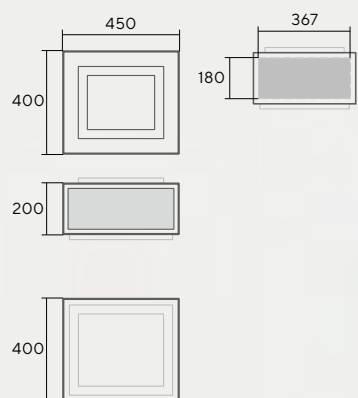
габаритные размеры
Ш/Г/В – 450/400/200



МОДУЛЬ 1.1

Корпус с задней стенкой

габаритные размеры
Ш/Г/В – 450/400/200

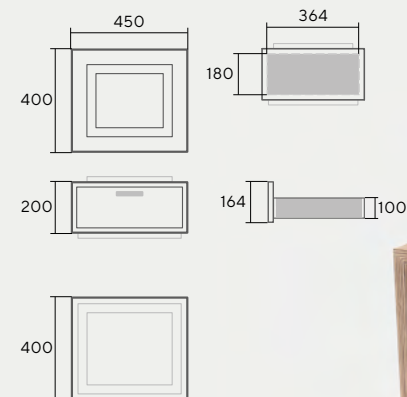


МОДУЛЬ 1.2

Корпус с выкатным ящиком

габаритные размеры
Ш/Г/В – 450/400/200

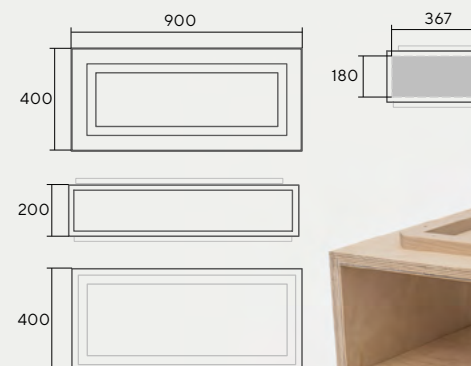
ящик: Ш/Г/В – 390/320/100
открывание нажатием



МОДУЛЬ 1.3

Открытый корпус

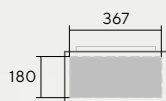
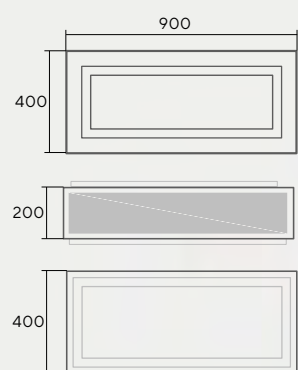
габаритные размеры
Ш/Г/В – 900/400/200



МОДУЛЬ 1.4

Корпус с задней стенкой

габаритные размеры
Ш/Г/В – 900/400/200


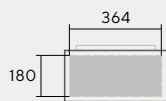
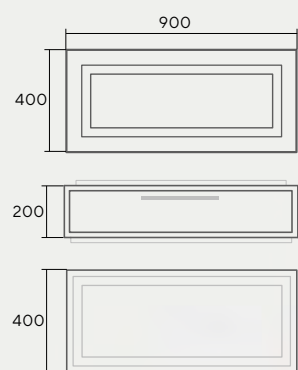


МОДУЛЬ 1.5

Корпус с выкатным ящиком

габаритные размеры
Ш/Г/В – 900/400/200

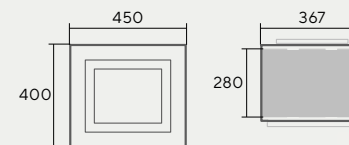
ящик: Ш/Г/В – 850/340/120
открытие нажатием



МОДУЛЬ 2

Открытый корпус

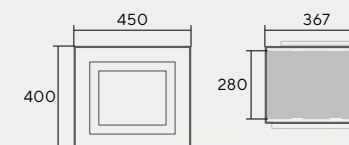
габаритные размеры
Ш/Г/В – 450/400/300



МОДУЛЬ 2.1

Корпус с задней стенкой

габаритные размеры
Ш/Г/В – 450/400/300

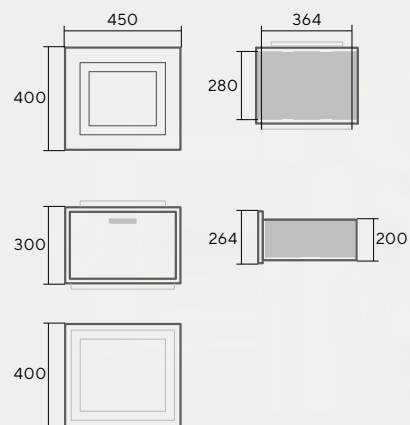


МОДУЛЬ 2.2

Корпус с выкатным ящиком

габаритные размеры
Ш/Г/В – 450/400/300

ящик: Ш/Г/В – 390/320/200
открытие нажатием

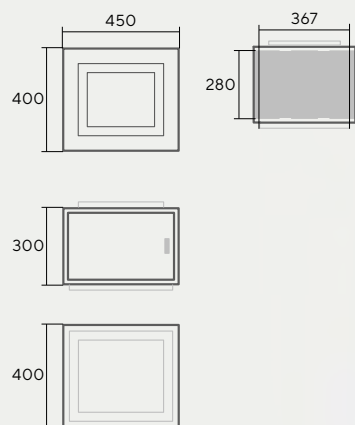


МОДУЛЬ 2.3

Корпус с дверцей

габаритные размеры
Ш/Г/В – 450/400/300

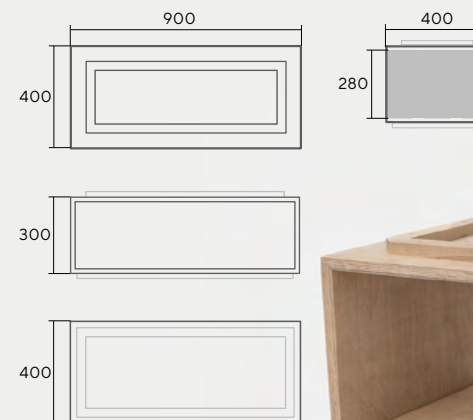
дверца:
открытие нажатием



МОДУЛЬ 2.4

Открытый корпус

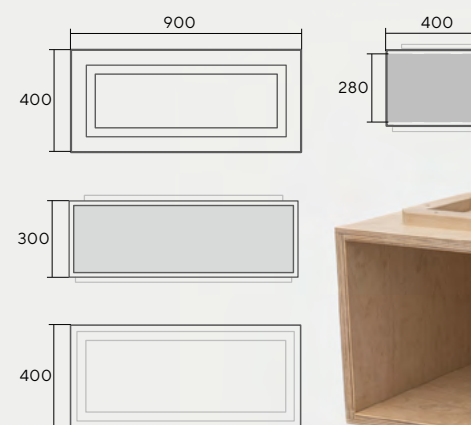
габаритные размеры
Ш/Г/В – 900/400/300



МОДУЛЬ 2.5

Корпус с задней стенкой

габаритные размеры
Ш/Г/В – 900/400/300

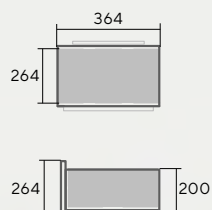
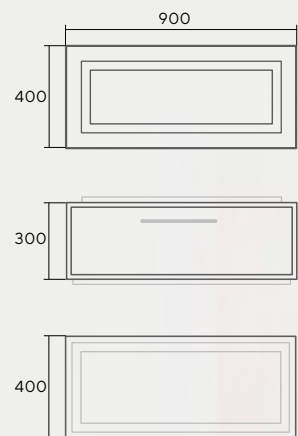


МОДУЛЬ 2.6

Корпус с выкатным ящиком

габаритные размеры
Ш/Г/В – 900/400/300

ящик: Ш/Г/В – 850/340/200
открытие нажатием

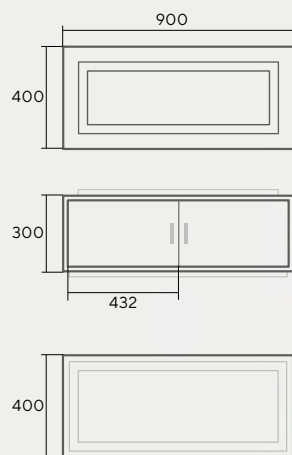


МОДУЛЬ 2.7

Корпус с дверцами

габаритные размеры
Ш/Г/В – 900/400/300

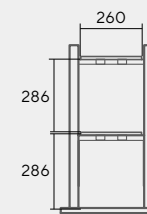
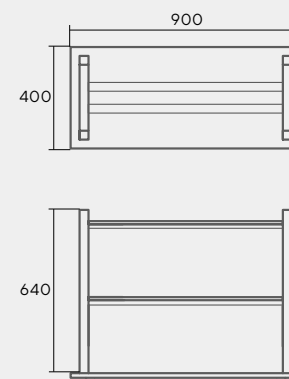
дверца:
открытие нажатием



СТЕЛЛАЖ МАЛЫЙ

габаритные размеры
Ш/Г/В – 950/400/640

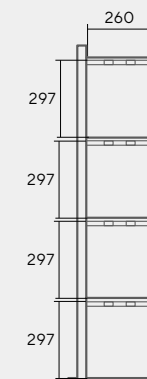
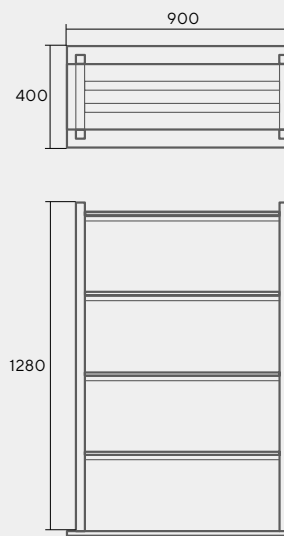
размер полки:
Ш/Г – 900/260



СТЕЛЛАЖ БОЛЬШОЙ

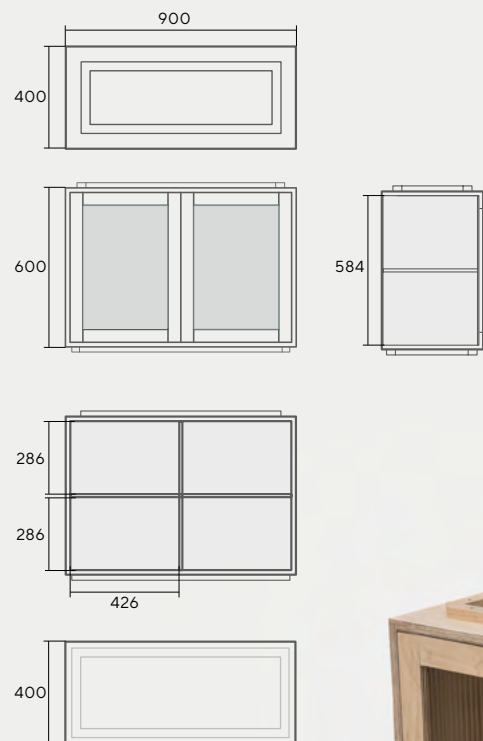
габаритные размеры
Ш/Г/В – 900/400/1280

размер полки:
Ш/Г – 900/260



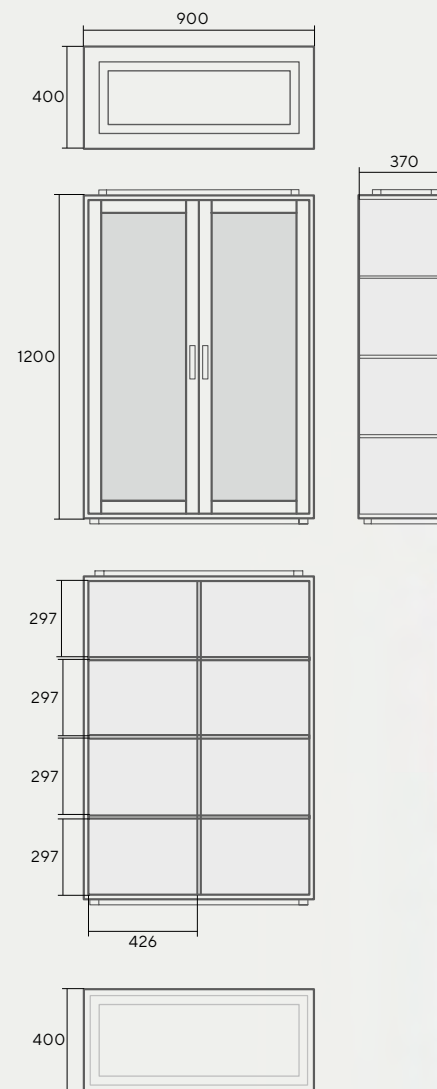
ВИТРИНА МАЛАЯ

габаритные размеры
Ш/Г/В – 900/400/600



ВИТРИНА БОЛЬШАЯ

габаритные размеры
Ш/Г/В – 900/400/1200





6|5 BÜRO
"Modular collection"

г. Казань, 2025г

Тираж 5 шт.