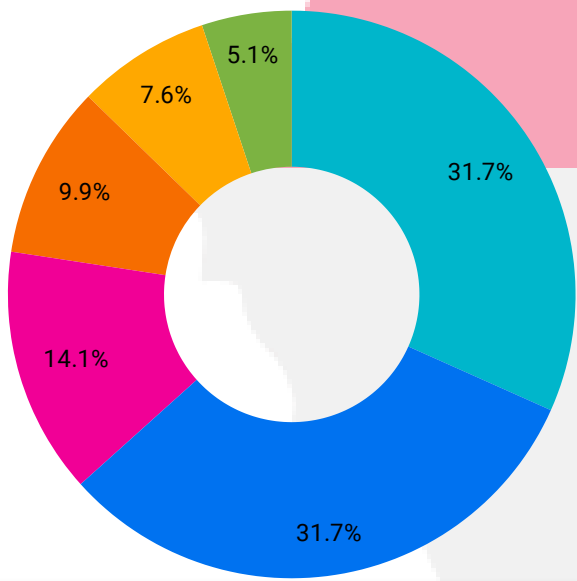




ร้อยละผู้มาใช้สิทธิ์แบ่งตามภาค



จำนวนผู้มาใช้สิทธิ์
39,284,752

จากผู้มีสิทธิ์
52,238,594

คิดเป็นร้อยละ
75.17

- ภาคกลาง
- ภาคตะวันออกเฉียงเหนือ
- ภาคใต้
- ภาคเหนือ
- ภาคตะวันออก
- ภาคตะวันตก



ผลการเลือกตั้งปี 2566



14,233,895



10,865,836



4,673,691



จัดลำดับคะแนนเสียง ส.ส.เขต ภาคกลาง

ภาค	province	คะแนนเสียง...	พรรค	mp_app_vote
1.. ภาคกลาง	สมุทรปราการ	60282	ก้าวไกล	60,282
2.. ภาคกลาง	สุพรรณบุรี	55877	ชาติไทยพัฒนา	55,877
3.. ภาคกลาง	ชัยนาท	52205	ภูมิใจไทย	52,205
4.. ภาคกลาง	สมุทรปราการ	50177	ก้าวไกล	50,177
5.. ภาคกลาง	กรุงเทพมหานคร...	50132	ก้าวไกล	50,132
6.. ภาคกลาง	พระนครศรีอยุธยา...	50080	ภูมิใจไทย	50,080
7.. ภาคกลาง	กรุงเทพมหานคร...	50035	ก้าวไกล	50,035
8.. ภาคกลาง	กรุงเทพมหานคร...	49770	ก้าวไกล	49,770
9.. ภาคกลาง	อุทัยธานี	49464	ภูมิใจไทย	49,464
1.. ภาคกลาง	สมุทรปราการ	49043	ก้าวไกล	49,043

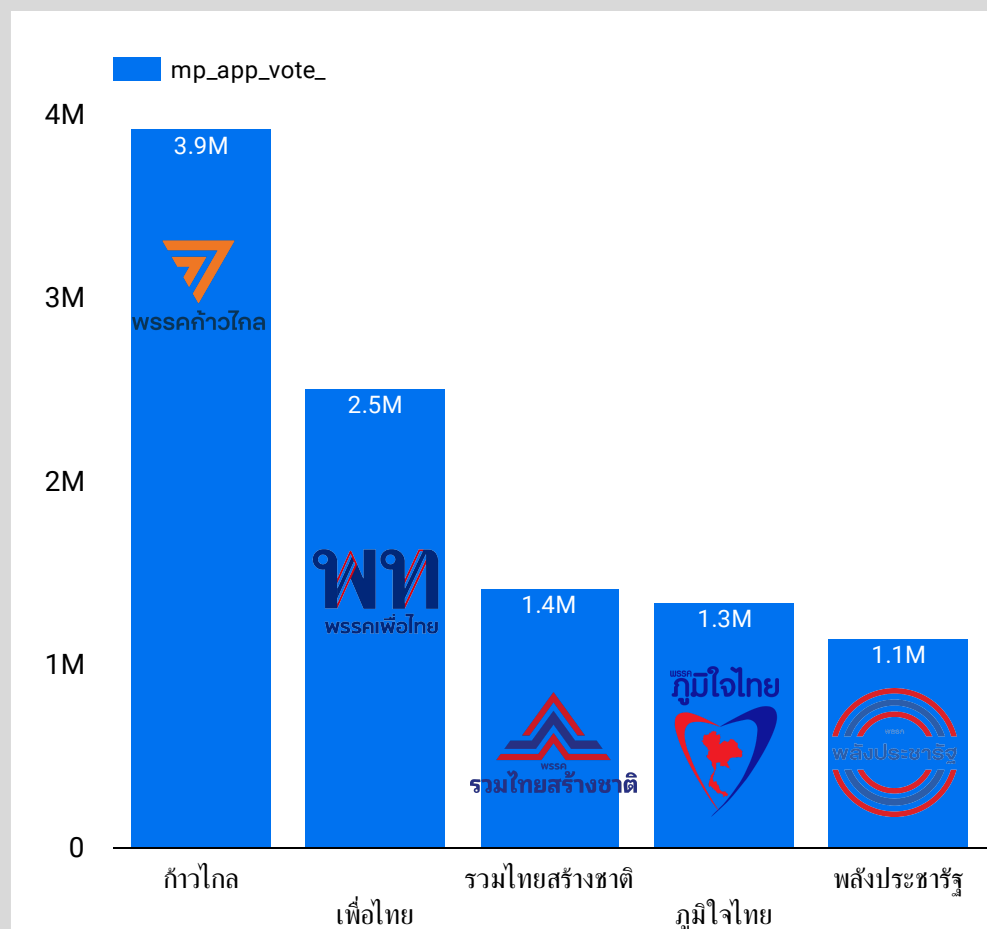
1 - 10 / 1423

จัดลำดับคะแนน ส.ส.พรรคก้าวไกลในสมุทรปราการ

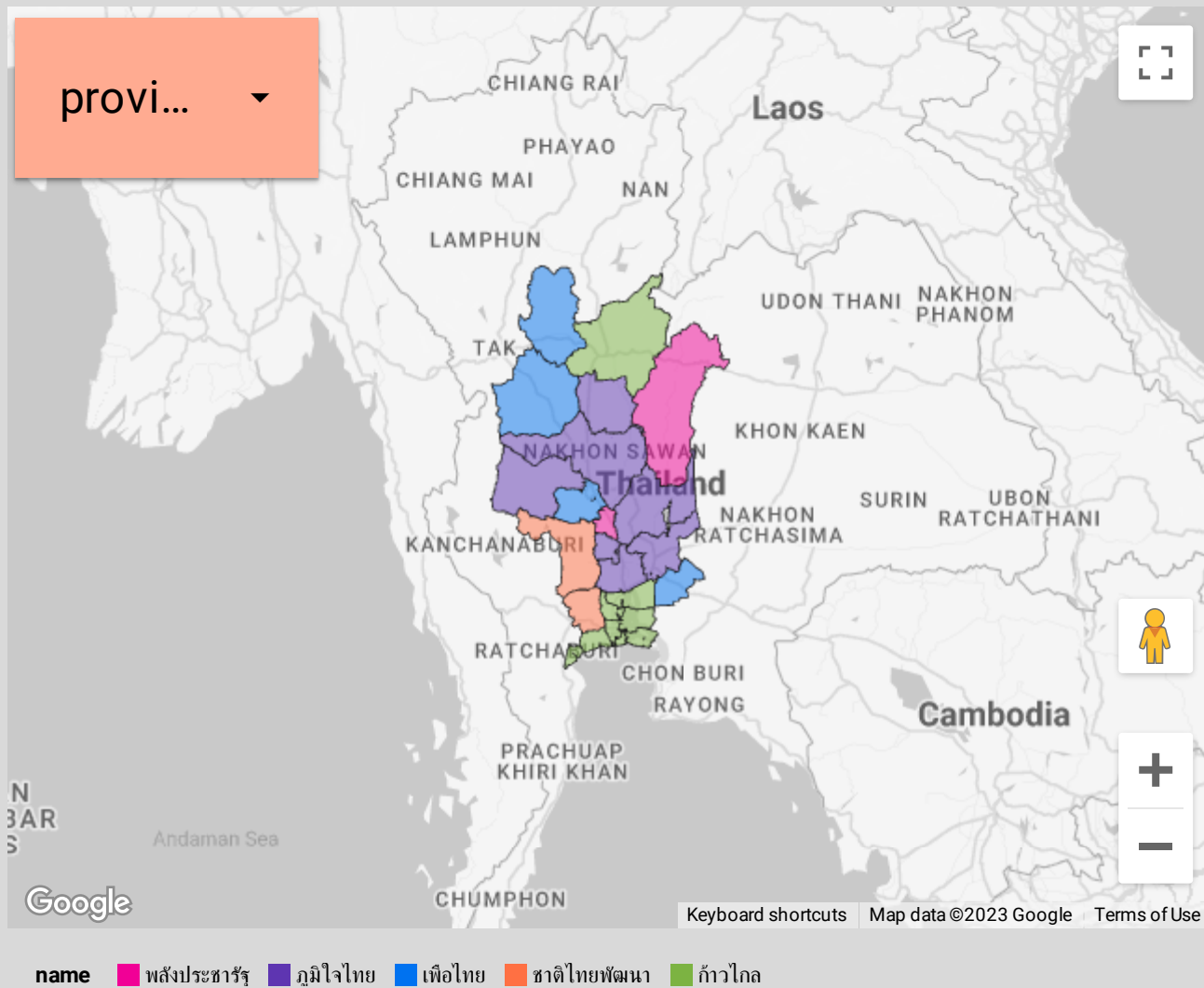
ภาค	จังหวัด	พรรค	รหัสเขต	ชื่อ ส.ส.	คะแนนเสียง ส.ส ที่...
1.	ภาคกลาง	สมุทรปราการ	ก้าวไกล	SPK_5	นางสาวนิตยา มีศรี 60,282
2.	ภาคกลาง	สมุทรปราการ	ก้าวไกล	SPK_3	นายพิชัย แจ่มจรรย... 50,177
3.	ภาคกลาง	สมุทรปราการ	ก้าวไกล	SPK_4	นายวุฒินันท์ บุญชู 49,043
4.	ภาคกลาง	สมุทรปราการ	ก้าวไกล	SPK_8	นายดริยวรรณ อัม... 46,539
5.	ภาคกลาง	สมุทรปราการ	ก้าวไกล	SPK_1	นางสาวพินดา มงคล... 46,383

1 - 5 / 8

จัดลำดับคะแนนเสียง ส.ส.เขตแต่ละพรรค



ดูคะแนนเสียงสูงสุดของแต่ละจังหวัดในภาคกลาง



พรรคก้าวไกล



พรรคเพื่อไทย



พรรคภูมิใจไทย



พรรคร่วมไทยสร้างชาติ



พรรคพลังประชารัฐ

