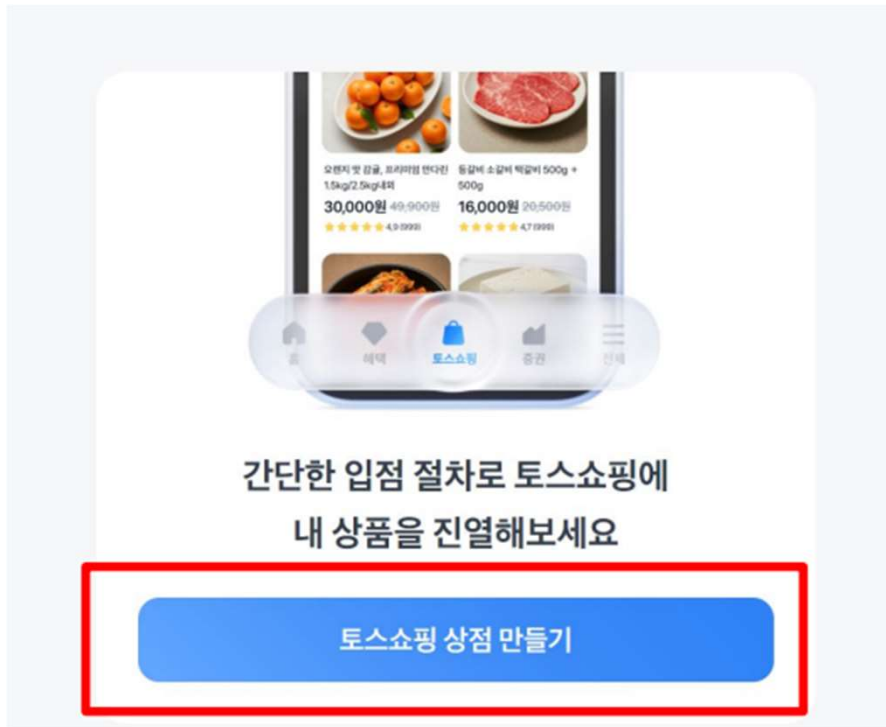


# 개인사업자 신청하기



toss shopping

토스쇼핑 파트너스를 이용하려면  
동의가 필요해요

✓ 필수 토스쇼핑 서비스 이용약관 동의

보기

확인

내 상점 만들기

사업자번호를 입력해주세요

Q 사업자등록번호를 입력해주세요

통신판매업번호



다음

- 토스쇼핑에 입점할 사업자 등록번호를 입력해주세요.
- ‘이미 토스페이와 계약했거나 심사중인 사업자등록번호예요’라고 확인되는 경우 신청 후 심사가 진행되는 상태예요.

내 상점 만들기 1/3

만들 상점의 정보가 필요해요  
먼저 상품을 등록해볼까요?



#### 상품 등록

토스쇼핑에서 직접 상품을 등록해요.



#### 통합 솔루션에서 불러오기

플레이오토, 사방넷에 미리 등록한 상품을  
한 번에 불러올 수 있어요.

상품 등록 나중에 하기

**반드시 [상품등록 나중에 하기]를 선택해주세요!**

토스페이 신청 과정입니다.

토스페이 신청이 완료되어야 판매수수료 우대 프로모션 적용이 가능합니다.

### 토스페이 계약 먼저 할까요?

아래 서류가 필요해요

- ✓ 사업자등록증
- ✓ 신분증 사본
- ✓ 계좌 사본

- 토스쇼핑에 입점할 사업자 등록번호를 입력해주세요.
- ‘이미 토스페이와 계약했거나 심사중인 사업자등록번호예요’라고 확인되는 경우 신청 후 심사가 진행되는 상태예요.

닫기

계약 진행

## 서류를 준비해주세요

### 개인

사업자등록증

### 법인

사업자등록증, 법인등기부등본(3개월 이내),  
실제소유자 확인서류(주주명부, 정관 등),  
법인인감증명서(계약대리인일 때)

- 사업자유형 별 필요 서류를 미리 준비해주세요.
- 토스페이를 신청할 수 없는 업종을 확인해 주세요.

아래 업종은 신청할 수 없어요.

1. 사행성업종 (경마, 카지노,도박, 경륜, 대부업자, 환전상, 경매, 유흥구인구직, 대출, 도박기계 판매업,성인용게임장 등)
- 2.유흥업종 (단란주점, 무도 유흥주점, 클럽, 나이트 등)
3. 음란물/성매매
4. 주식정보 제공서비스 (유사투자자문업)
5. 선불 핸드폰 판매 및 휴대폰 렌탈
6. 기부금, 후원금 등의 기부 단체  
\*단, 국세청 홈페이지(홈택스)에서 조회가 가능한 단체에 기부하거나 후원하는 경우는 예외
7. 순금(골드바 등), 다이아몬드(원석) 및 현금대체 가능 상품, 현금화 가능 상품
8. 담배, 마약, 중고자동차, 콘도회원권, 복권, 도수있는 안경류, 주류, 의약품 (B2C) 등
9. 위조품 - 병행수입업체
10. 총포, 도검류
11. 현행 국군 군복
12. 미등록 다단계, 방문판매 업자
13. SNS 팔로워 증가 서비스 업체
14. SNS , 블로그 마켓 (오프라인 매장 없이 온라인 판매만 진행)
15. 몰래카메라 판매
16. 대출, 예적금
17. 애완동물 분양 및 판매
18. 디지털자산(가상화폐, NFT 등)
19. 이외 당사 내부정책 판단에 의해 추가될 수 있음

다음

### 업종을 검색해주세요

Q 전자상거래소매업

다음

- 사업자등록증에 적혀있는 사업의 종류 중 업태를 참고하여 작성해 주세요.

#### 업종 검색

사업자등록증에 적혀있는 종목을 검색해주세요

전자상거래

전자상거래 소매업

전자상거래 소매 중개업

닫기

### 업종을 검색해주세요

Q [47912] 전자상거래 소매업

다음

### 누가 신청하고 있나요?

단독대표

공동대표

각자대표

계약 대리인

- 지금 계약을 신청하는 분을 선택해 주세요.
- **개인사업자는 대표자만 신청** 할 수 있어, 업무담당자(대리인) 신청이 불가해요.

## 계약 조건을 확인해주세요

정산일

승인일 D+5 영업일

결제 수단

계좌결제(머니) / 카드(인증형)

수수료

매출 규모에 따라 다르게 적용

부가세 별도

등급	연매출	신용 · 체크카드	계좌 결제
영세 사업자	3억 미만	1.6%	1.6%
중소1 사업자	3억~5억	1.9%	1.9%
중소2 사업자	5억~10억	2.15%	2.15%
중소3 사업자	10억~30억	2.4%	2.4%
일반 사업자	30억 초과	3%	3%

동의



### 토스페이 이용 동의가 필요해요

- ☒ [필수] 토스페이 개인정보 수집 및 이용 동의
- ☒ [필수] 토스페이 이용 약관
- ☒ [필수] 보안 관리 약관

다음



토스앱에서 안전하게  
사업자등록증명을 가져올게요

1

가져오기

2

토스앱을 사용하지 않아요 >

- 정산금은 구매확정일 기준으로 D+2 영업일에 정산계좌로 지급해요.
- 구매자는 계좌 / 카드결제를 이용할 수 있어요.
- 수수료는 토스페이 표준 수수료 정책을 따르며, 사업장의 매출 규모 별로 다르게 적용돼요.

- 토스페이 신청을 위한 필수동의를 확인하고 다음 버튼을 눌러주세요.

- [1] 토스 앱을 통해 사업자 정보를 가져옵니다.
- [2] 사업자등록증을 직접 업로드 합니다.

# 1 토스 앱을 통해 사업자 정보를 가져옵니다.

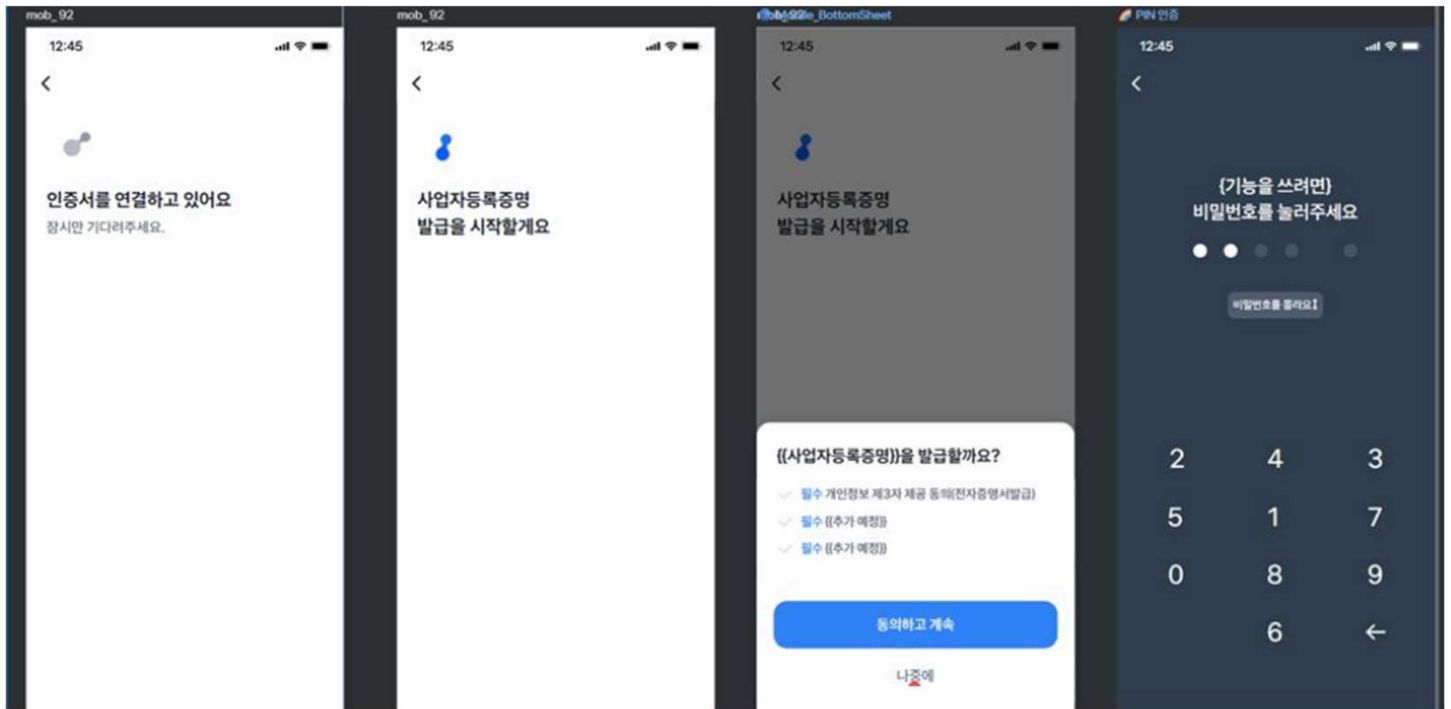


## 토스 앱을 열고 알림을 확인해주세요

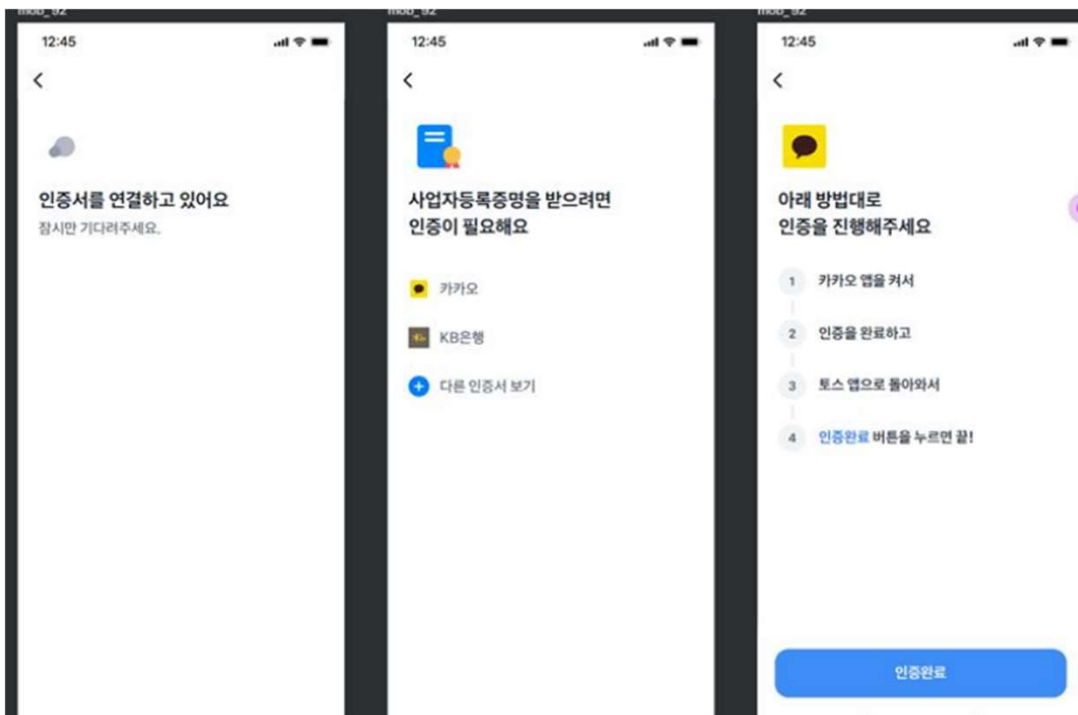
토스 앱 → 홈 → 상단 오른쪽 알림 아이콘을 누르면  
확인할 수 있어요.

다시 보기

## \* 토스인증서가 있는 경우



## \* 토스인증서가 없는 경우



## 가맹점 정보를 입력해주세요

민원24를 통해 최신정보를 가져왔어요.

사업자등록번호		✓
상호명		✓
업종		✓
개업일		✓
전화번호		✓
주소		✓
우편번호		✓

쇼핑몰 이름

거래 자금 출처

토스페이 신청 목적

다음

## 대표자 정보를 입력해주세요

민원24를 통해 최신정보를 가져왔어요.

대표자 이름		✓
생년월일		✓
성별		✓
휴대폰 번호		✓

여권상 영문 이름

추천 가능한 영문 이름이 없어요.

국적

거주국가

자택 주소

주소 검색

상세 주소를 입력해주세요.

대표자가 실제 소유자인가요?

☐ 아니요

☒ 네, 맞아요

자가 여부가 아닌  
실제 거주지를  
확인하는 질문입니다.

다음

- 토스 앱을 통해 불러온  
사업자정보를 확인해주세요.

## 계좌 정보를 확인하세요

예금주 이름

정산 계좌번호

은행이름

다음

- 정산 담당자 정보를 입력해 주세요.
- [대표자 정보와 같아요]를 누르면 대표자 정보로 자동으로 채워져요.
- 정산 담당자 정보에 기재된 이메일 주소로 세금계산서가 발행되니 꼭 확인해 주세요.

## 정산 담당자를 확인하세요

대표자 정보와 같아요

이름

휴대폰 번호

이메일 주소

세금계산서가 발행될 이메일 주소를 적어주세요.

다음

- 신청 완료 후 [확인] 버튼을 눌러주세요.



### 신청 완료

toss@toss.im 이메일로

계약서와 개발연동 안내사항을 볼 수 있어요.

확인

반드시 확인 버튼을 눌러주세요!



## 2 사업자등록증을 직접 업로드합니다

**가맹점 정보를 입력해주세요**  
 불려온 정보가 틀리다면 수정해주세요.

사업자등록번호

사업자등록증에 적힌 상호명

업종

도시/군/구 가맹점 여부  
☐ 예 ☒ 아니요

판매종류(종류, 제공되는 서비스, 판매 지역)  
 배달음식, 식품, 의류/악기, 잡화/잡화, 잡화/잡화, 기타(주요 품목)를 적어주세요

☑ "영세사업자", "소상공인" 특별 인증을 신청할 경우 필수 입력사항입니다.

회사 홈페이지 주소

가맹점 홈페이지 주소

다음

- 사업자등록증과 동일하게 가맹점 정보를 입력해 주세요.

### ▶ 가맹점 정보 항목 별 상세 설명

#### 회사 홈페이지 주소 / 가맹점 홈페이지 주소

실제 상품을 판매하고 있는 홈페이지나 회사 소개 홈페이지 주소를 입력해 주세요

일반 홈페이지 외에도 입점 되어있는 스마트스토어, 오픈마켓 등의 주소를 입력해도 돼요.

홈페이지 주소가 없다면 <https://toss.im/> 를 입력해주세요.

**대표자 정보를 입력해주세요**

대표자 이름

여권상영 사진

주민등록번호

생년월일

성명

출생연월일

국적

거주 국가

주거 주소

상세 주소

무관번호

대표자가 실제소유자인가요?  
☒ 예 ☐ 아니요

다음

- 사업자 등록증에 있는 대표자 정보를 입력해 주세요.
- 공동대표자를 선택했다면, 공동대표자의 정보를 입력할 수 있도록 [입력 칸 추가하기] 버튼을 눌러 모두 입력해 주세요.
  - 입력된 정보로 다른 대표자님에게도 본인 인증 알림톡이 발송돼요.
  - 인증이 완료되지 않을 경우, 접수일로부터 2영업일 / 5영업일이 지나면 다시 한번 발송해 드려요.

**신분증 확인이 필요해요**

주민등록증

주민등록증 사진

주민등록번호

발급일자

다음

**신분증 확인이 필요해요**

주민등록증

운전면허증

운전면허증 사진

운전면허증 번호

일련번호

다음

- 자금 세탁 방지법에 따라 신분증 인증이 필요한 경우 추가 인증해 주세요.
- 신분증 인증은 주민등록증, 운전면허증으로 가능하며, 공동 대표자의 경우 공동대표자 모두 진행해 주세요.
- 주민등록증은 발급일자를, 운전면허증은 일련번호를 통해 유효한 신분증인지 확인해요.

### 정산 받을 계좌 정보를 입력해주세요

은행

선택

계좌번호

예금주명

예금주명은 대표자명과 같아야 해요.

다음

- 개인사업자의 정산 계좌는 대표자와 예금주명이 같아야 등록이 가능해요
- 입력한 정산 계좌가 예금주명과 맞지 않거나 정확히 확인되지 않는 경우, 정산계좌 사본 제출이 필요할 수 있어요

### 정산 담당자 정보를 입력해주세요

대표자 정보와 같아요

이름

휴대폰번호

010-1234-5678

이메일 주소

세금계산서가 발행될 이메일 주소를 적어주세요.

다음

- 정산 담당자 정보를 입력해 주세요.
- **대표자 정보와 같아요**를 누르면 대표자 정보로 자동으로 채워져요.
- 정산 담당자 정보에 기재된 이메일 주소로 세금계산서가 발행되니 꼭 확인해 주세요.

토스페이 가맹점 신청이 끝났어요

심사가 승인된 후 셀러 신청 링크를 아래 이메일로 보내드릴게요

제출하기

- 입점이 완료되면, 토스 비즈니스 ID 메일로 신청 완료 안내 메일을 발송해 드려요.

반드시 제출하기 버튼을 눌러주세요