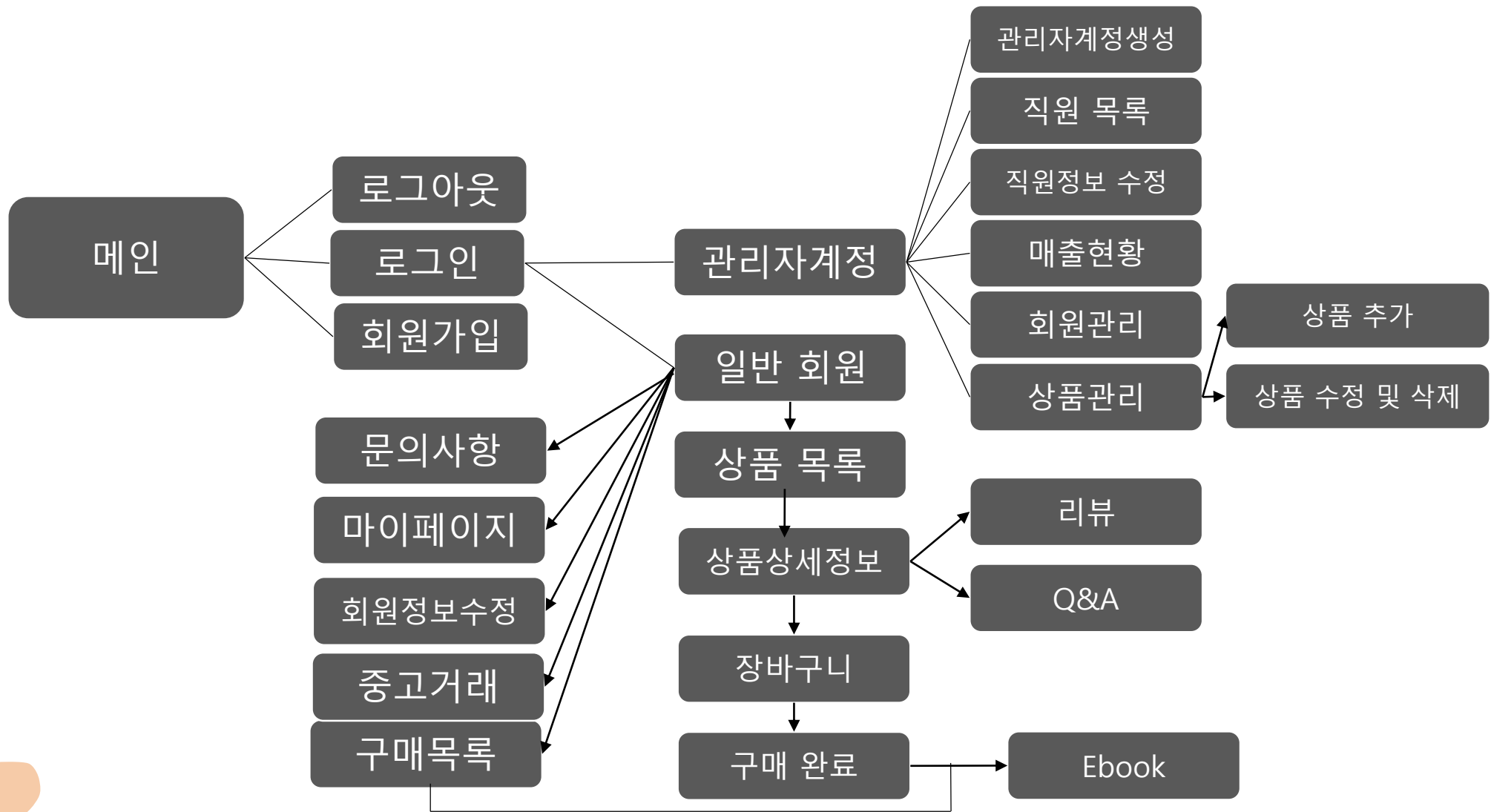


An illustration of a hand holding a smartphone. The phone's screen is white and displays the words 'TEAM' and 'project' in a bold, italicized, black serif font. The hand is a light skin tone and is holding the phone from the bottom and side. The background is a solid light gray.

TEAM
project



팀원 및 담당 로직 소개

권영대

- 팀장
- 관리자 기능
- 책CRUD
- 책 Q&A
- 게시판 CRUD
- 게시판 댓글기능
- C2C CRUD
- C2C 댓글기능
- 거래/교환/환불
- 마이페이지
- 포인트 사용
- 장바구니/결제

정진화

- 팀원
- 로그인
- 회원가입
- 개인정보 수정

허 혁

- 팀원
- Slide show
- Review
- Main
- 최근 본 상품

이원상

- 팀원

정진화 님 주요 로직

```
<script type="text/javascript">
function login(){
  var info = $('#loginForm').serialize();
  $.ajax({
    url: '/fairy/login',
    method: 'post',
    data: info,
    cache: false,
    dataType: 'json',
    success: function(res){
      if (res.login) {
        alert('로그인 성공.\n오늘도 행복하세요^^');
        location.href = '/fairy/cart/index'; //
        회원 pc에 있는 경로로 수정해야 함
      } else {
        if (res.signupRequired) {
          if (confirm('회원가입이 필요합니다.
            회원가입 하시겠습니까?')) {
            location.href = '/fairy/
              joinForm';
          }
        } else {
          alert('아이디와 비밀번호가 일치하지
            않습니다.\n다시 입력해주세요.');
```

localhost 내용:

회원이가입이 필요합니다. 회원가입 하시겠습니까?

확인 취소

안녕하세요. 오늘도 fairy's books입니다.



이용자 로그인

아이디

암호

Caps Lock이 켜져 있습니다.

취소 로그인



```
.scrolling-text {
  position: absolute;
  top: 18px;
  white-space: nowrap;
  transform: translateY(-50%);
  animation: scrolling 40s linear infinite;
}

.scrolling-text.second {animation-delay: 20s; opacity:
0; }

@keyframes scrolling {
  0% { transform: translateY(-50%) translateX(-300%);
    opacity: 1; }
  100% { transform: translateY(-50%) translateX(500%);
    opacity: 1; }
}
```

```
<div id="caps-lock-warning" style="display: none;
color: red;">Caps Lock이 켜져 있습니다.</div>
<div>
```

```
$('#loginForm').on('submit', function(event) {
  event.preventDefault();
  login();
});

var passwordInput = document.getElementById('pass');
var capsLockWarning = document.getElementById
('caps-lock-warning');

passwordInput.addEventListener('keydown', function(event)
{
  if (event.getModifierState && event.getModifierState
('CapsLock')) {
    capsLockWarning.style.display = 'block';
  } else {
    capsLockWarning.style.display = 'none';
  }
});
```

```
<body>
<h2 class="scrolling-text">안녕하세요. 오늘도 fairy's
books입니다.</h2>
<h2 class="scrolling-text second">안녕하세요. 오늘도
fairy's books입니다.</h2>
<main>
```

```

<div id="leaves">
  
  
  
  
  
  
</div>

```

```

<div>
  <label>* 주소</label>
  <span id="full_address" style="margin-right:10px;
    ${empty member.postal_code ? 'color: red' : ''}>
    ${empty member.postal_code ? '미입력' :
      member.contact_address.concat(', ').concat
      (member.detailed_address)}
  </span>
</div>

```

```

<label>* 선택 변경</label>
<input type="radio" name="agrStipulation3"
value="true" id="agrStipulation3_true"
onchange="updateAgrStipulation3()" ${member.
agrStipulation3 == 'true' ? 'disabled' : ''}/>동의
<input type="radio" name="agrStipulation3"
value="false" id="agrStipulation3_false"
onchange="updateAgrStipulation3()" ${member.
agrStipulation3 == 'false' ? 'disabled' : ''}/>비동의
<span style="margin-right:10px;"></span>
<a href="#" class="join_agrCheckBtn">자세히보기</a>
</div>

```

```

function findAddr(){
  new daum.Postcode({
    oncomplete: function(data)
    {
      console.log(data);
      var roadAddr = data.roadAddress;
      var jibunAddr = data.jibunAddress;

      document.getElementById('newPostal_code').
      value = data.zonecode;
      if(roadAddr != ''){
        document.getElementById
        ("newContact_address").value =
        roadAddr;
      }
      else if(jibunAddr != ''){
        document.getElementById
        ("newDetailed_address").value =
        jibunAddr;
      }
    }
  }).open();
}

```

```

#books-moving {
  position: absolute;
  top: 10px;
  right: 30px;
  animation: moveUpDownRight 8s infinite alternate;
  z-index: 1;
  width:150px;
  height:150px;
}

#chingyuh {
  position: absolute;
  top: 10px;
  right: 50px;
  animation: moveUpDownRight 8s infinite alternate;
  animation-delay: 2.5s; /* 시간 2초 주기 */
  width:300px;
  height:300px;
}

@keyframes moveUpDownRight {
  0% { transform: translateY(400px) translateX(0);}
  100% { transform: translateY(10px) translateX(0);}
}

```

```
var isIdChecked = false;
var isEmailChecked = false;
```

```
function form_check() {
```

```
var genderInput = document.querySelector('input
[name="gender"]:checked');
```

```
} else if (!genderInput) {
alert("'성별' 선택은 필수입니다");
return false;
}
```

```
var gender = genderInput.value;
```

```
.balloon {
position: absolute;
opacity: 0.2;
width: 130px;
height: 130px;
animation-name: moveBalloon;
animation-timing-function: linear;
animation-iteration-count: infinite;
animation-direction: alternate;
top: calc(100% + 50px);
left: calc((1% + (95% * var(--i) / 18)) - (5% * var(--i) / 18)); /* 양쪽 끝 1% 여유 주고 95% 차지,
풍선 개수 18개, 5%를 조절하여 조금씩 왼쪽으로 밀기 */
animation-duration: calc(15s + var(--i) * 3s);
}
```

```
</form>

```

localhost 내용:
'성별' 선택은 필수입니다

확인

localhost 내용:
'아이디 중복체크'를 확인해주세요

확인

```
if (!isIdChecked) {
alert("'아이디 중복체크'를 확인해주세요");
return false;
}
```

fairy's books

회원 가입

* 항목은 필수 항목입니다.

* 아이디 중복체크 (4자~12자의 영문자, 숫자, 혼합/@#% 등 특수문자는 제외) * 아이디는 대소문자 구분/가입 후 변경이 불가합니다.
아이디는 4자~12자의 영문자와 숫자로 입력해주세요.

* 암호

* 암호 확인 (영문 대소문자/숫자/특수문자를 혼용하여 8~16자 입력 / 특수문자는 !@#%W_만 가능)
영문 대소문자, 숫자/특수문자를 혼용하여 8~16자 입력해주세요.

* 이름

* 전화 - -

* 이메일 중복체크

주소 (클릭하시면 검색 주소 선택시 자동 입력됩니다. 입력하신 주소는 이벤트 참여시에 활용됩니다.)
기본 주소 상세 주소

* 자녀 혹은 주이용 아동 나이 아동의 나이를 입력해주세요. 도서를 추천해드립니다.

* 성별 ☐ 남자 ☐ 여자

* 약관 동의 ☒ 모든 약관에 동의합니다.


```
// 아이디 검증
var userIdRegex = /^(?=.*[a-zA-Z])(?=.*[0-9])[a-zA-Z0-9]{4,12}$/;
if (!userIdRegex.test(userId)) {
alert("'아이디는 4자~12자의 영문자와 숫자로 입력해주세요.'");
return false;
}
```

```
document.addEventListener('DOMContentLoaded', function() {
var userIdInput = document.getElementById('userid');
var userIdValidationMessage = document.getElementById('userIdValidationMessage');
userIdInput.addEventListener('input', function() {
var userId = userIdInput.value;

var regex = /^(?=.*[a-zA-Z])(?=.*[0-9])[a-zA-Z0-9]{4,12}$/;

if (!regex.test(userId)) {
userIdValidationMessage.style.display = 'block';
} else {
userIdValidationMessage.style.display = 'none';
}
});
});
```

```
function checkDuplicateId() {
var userid = document.getElementById("userid").value;
if (userid.trim() == "") {
alert("'아이디를 입력해주세요.'");
return;
}
$.ajax({
url: '/fairy/join',
method: 'GET',
data: {userid: userid},
dataType: 'json',
success: function(res) {
if (res.isDuplicateId) {
alert("'이미 사용 중인 아이디입니다.\n다른 아이디를 입력해주세요.'");
isIdChecked = false;
} else {
alert("'사용 가능한 아이디입니다.'");
isIdChecked = true;
}
},
error: function(xhr, status, error) {
alert("'중복 체크에 실패하였습니다. 잠시 후 다시 시도해주세요.'");
console.log(xhr.responseText);
}
});
}
```



권영대 님 주요 로직

Javascript

<!-- 3. 포인트 사용 로직입니다. -->

```
function pointdown() {  
    var selectedPoint = document.querySelector('input[name="point"]');  
    var pointValueInput = document.getElementById('pointValue');  
  
    var pointType = selectedPoint.value; // 'a' 또는 'b'  
    var pointValue = parseFloat(pointValueInput.value); // 입력한 포  
  
    var dataToSend = {  
        'carrotpoint': pointType === 'b' ? pointValue : 0,  
        'mileage': pointType === 'a' ? pointValue : 0,  
        'userid': '${userid}'  
    };  
};
```



Jsp body

```
<div style="text-align: center;">  
    <label><input type="radio" class="mileage" name="point" value="a">  
        <th>보유한 마일리지-></th><td>${user.mileage}P</td></label>  
</div>  
<div style="text-align: center;">  
    <label><input type="radio" class="carrotpoint" name="point" value="b">  
        <th>판매포인트 -></th><td>${user.carrotpoint}P</td></label>  
</div>  
  
<div style="text-align: center;">  
    <td><input type="text" id="pointValue"  
        placeholder="사용하실 포인트 값을 입력하세요" style="width: 200px;"></td>  
    <td><button onclick="processPayment()">사용</button></td>  
</div>
```

포인트 결제

결과화면

*상품변경을 원하신다면 [장바구니](#)

상품명	정가	합계	오늘구매시
 어린 왕자 진짜 중요한 건 눈에 보이지 않아	10,350	1	배송시스템 미등록 삭제
 알쏭달쏭 캐치! 티니핑 마음을 여는 동화 4: 치료해 줄 게 빼빼!	21,600	2	배송시스템 미등록 삭제
총 상품금액 : 31,950원			
중고상품	가격	판매자ID	오늘구매시
총 carrot상품금액 : 원			
<input type="radio"/> 보유한 마일리지->37575P <input checked="" type="radio"/> 판매포인트 ->11000P			
<input type="text" value="2000"/> 사용			
총 상품 결제할 금액 : 29,950원			

Script And Jsp

최종결제

결과

```
<!-- 새책 구매 -->
<button type="button" id="changeButton" onclick="clickTrans(${book.num})">교환/환불</button>
<button type="button" id="okButton" onclick="okbuy(${book.num})" style="display: none;"></button>

<!-- 중고책 구매 -->
<button type="button" id="tradeButton" onclick="trade(${carrot.cnum},${carrot.price*0.9},'${carrot.saleuserid }')">
거래완료</button>
<button type="button" id="tradehid" onclick="tradehid(${carrot.cnum},${carrot.price*0.9},'${carrot.saleuserid }')
style="display: none;"></button>

function simulateOkButtonClick() {
    var okButton = document.getElementById('okButton');
    okButton.click(); // 클릭 동작을 수행
}
document.addEventListener('DOMContentLoaded', function() {
    setTimeout(simulateOkButtonClick, 7 * 24 * 60 * 60 * 1000); // 7일 뒤 수행하는로직
});
</script>

<script type="text/javascript">
function simulateTradehidClick() {
    var tradehid = document.getElementById('tradehid');
    tradehid.click(); // 클릭 동작을 수행
}
document.addEventListener('DOMContentLoaded', function() {
    setTimeout(simulateTradehidClick, 7 * 24 * 60 * 60 * 1000); // 7일뒤 거래완료로 바뀜
});
```

날짜	책 제목	수량	가격	교환/반품
2023-08-28 00:28:10	알쏭달쏭 캐치! 티니핑 마음을 여는 동화 4: 치료해 줄게 뽀뽀!	1권	10800원	교환/반품
2023-08-28 00:30:42	어린 왕자 진짜 중요한 건 눈에 보이지 않아	1권	10350원	교환/반품
2023-08-28 00:32:03	알쏭달쏭 캐치! 티니핑 마음을 여는 동화 4: 치료해 줄게 뽀뽀!	1권	10800원	교환/반품

carrot 판매내역				
날짜	상품	가격	판매상태	택배
2023-08-21	중고책 팝니다 어린이용으로	5,000원	판매완료	수령완료

carrot 구매내역				
날짜	상품	가격	판매자	거래상태
2023-09-01	asd	2,000원	smith1	거래완료

이용자의 화면에는 교환/환불버튼과 거래완료버튼만 보이지만
7일후에 그아래의 가려진 버튼들이 자동으로 클릭되어
최종적으로 거래완료 버튼을 누르게 됩니다.

Jsp

중고상품 업데이트

결과

```
<div th:switch="${up.size()}">
  <th:block th:case="0">
    <label for="file2">이미지1</label>
    <!--input file -->
    <label for="file2">이미지2</label>
    <!--input file -->
    <label for="file2">이미지3</label>
    <!--input file -->
    <label for="file2">이미지4</label>
    <!--input file -->
  </th:block>
  <!--사진 업데이트시 사진이 1개만 있다면 -->
  <th:block th:case="1">
    <label for="file2">이미지2</label>
    <!--input file -->
    <label for="file2">이미지3</label>
    <!--input file -->
    <label for="file2">이미지4</label>
    <!--input file -->
  </th:block>
  <!--사진 업데이트시 사진이 2개만 있다면 -->
  <th:block th:case="2">
    <label for="file2">이미지3</label>
    <!--input file -->
    <label for="file2">이미지4</label>
    <!--input file -->
  </th:block>
  <!--사진 업데이트시 사진이 3개만 있다면 -->
  <th:block th:case="*">
    <label for="file2">이미지4</label>
    <!--input file -->
  </th:block>
</div>
```



글 제목

중고책 팝니다 어린이용으로

가격

5000



[X]



[X]

이미지3

파일 선택 선택된 파일 없음

Preview Image

이미지4

파일 선택 선택된 파일 없음

Preview Image

상세설명에 특징사진 4장을 받는데
사진변경을 하고싶을시 기존 사진을
삭제하면 동적으로 file추가 란이 생성됩니다.

허혁 님 주요 로직

최근 본 상품

Javascript

```
if (storedValues.length >4) {  
    storedValues.shift();  
}  
  
storedValues = storedValues.filter(function(value) {  
    return value.bname !== bname;  
});  
var newdata= {  
    bname: bname,  
    image: image,  
    bnum: bnum  
};  
  
storedValues.push(newdata);  
localStorage.setItem("myValues", JSON.stringify(storedValues));  
}); //새로운 데이터 추가
```

상품상세정보 페이지 로드시
localStorage에 데이터
bname, image, bnum을 저장

```
$(document).ready(function () {  
    var $cookieValueWrapper = $("#cookieValueWrapper");  
  
    // 데이터를 가져오고 빈데이터면 초기화  
    var storedValues = JSON.parse(localStorage.getItem("myValues")) || [];  
  
    // 데이터를 정의하고 jsp 언어로 변환하여 이미지 클릭시 상품 상세정보로 이동  
    function updateDisplay() {  
        $cookieValueWrapper.empty();  
        for (var i = storedValues.length - 1; i >= 0; i--) {  
            var value = storedValues[i];  
            var $itemWrapper = $("

").addClass("item");  
            var $valueElement = $("

").text(value.bname);  
            var $imageElement = $("").attr("src", value.image);  
            var $linkElement = $("").attr("href", "/book/book/" + value.bnum);  
  
            $linkElement.append($valueElement);  
            $linkElement.append($imageElement);  
            $itemWrapper.append($linkElement);  
  
            $cookieValueWrapper.append($itemWrapper);  
        }  
    }  
  
    // 화면에 호출  
    updateDisplay();  
  
    // myValues 라고 정의된 데이터를 지우는 로직  
    $("#clearStorageButton").click(function () {  
        // 버튼 클릭시 데이터를 지우는 로직  
        storedValues = [];  
        localStorage.removeItem("myValues");  
  
        // 화면에 다시 호출  
        updateDisplay();  
    });  
});


```

LocalStorage에 저장된 데이터를 호출
삭제하는 버튼 추가

```
<div class="floating-wrapper" >  
    <div class="title">[최근본 상품]  
    </div>  
    <div id="cookieValueWrapper">  
    </div>  
    <button id="clearStorageButton">최근본상품 지우기</button>  
</div>
```

[최근본 상품]

알쏭달쏭 캐치! 티니핑 마을
을 여는 동화 4: 치료해 줄게
배뽀!



어린 왕자 진짜 중요한 건 눈
에 보이지 않아



최근본상품 지우기

결과 출력

Slide Show(ebook)

```
$(document).ready(function () {
    $(".mySlideDiv").not(".active").hide(); //화면 로딩 후 첫번째 div를 제외한 나머지 숨김
    //setInterval(nextSlide, 4000); //4초(4000)마다 다음 슬라이드로 넘어감
});

//이전 슬라이드
function prevSlide() {
    $(".mySlideDiv").hide(); //모든 div 숨김
    var allSlide = $(".mySlideDiv"); //모든 div 객체를 변수에 저장
    var currentIndex = 0; //현재 나타난 슬라이드의 인덱스 변수

    //반복문으로 현재 active클래스를 가진 div를 찾아 index 저장
    $(".mySlideDiv").each(function(index,item){
        if($(this).hasClass("active")) {
            currentIndex = index;
        }
    });

    //새롭게 나타낼 div의 index
    var newIndex = 0;

    if(currentIndex <= 0) {
        //현재 슬라이드의 index가 0인 경우 마지막 슬라이드로 보냄(무한반복)
        newIndex = allSlide.length-1;
    } else {
        //현재 슬라이드의 index에서 한 칸 만큼 뒤로 간 index 지정
        newIndex = currentIndex-1;
    }

    //모든 div에서 active 클래스 제거
    $(".mySlideDiv").removeClass("active");

    //새롭게 지정한 index번째 슬라이드에 active 클래스 부여 후 show()
    $(".mySlideDiv").eq(newIndex).addClass("active");
    $(".mySlideDiv").eq(newIndex).show();
}
```

```
//다음 슬라이드
function nextSlide() {
    $(".mySlideDiv").hide();
    var allSlide = $(".mySlideDiv");
    var currentIndex = 0;

    $(".mySlideDiv").each(function(index,item){
        if($(this).hasClass("active")) {
            currentIndex = index;
        }
    });

    var newIndex = 0;

    if(currentIndex >= allSlide.length-1) {
        //현재 슬라이드 index가 마지막 순서면 0번재로 보냄(무한반복)
        newIndex = 0;
    } else {
        //현재 슬라이드의 index에서 한 칸 만큼 앞으로 간 index 지정
        newIndex = currentIndex+1;
    }

    $(".mySlideDiv").removeClass("active");
    $(".mySlideDiv").eq(newIndex).addClass("active");
    $(".mySlideDiv").eq(newIndex).show();
}
```

```
<table>
<tr>
<th> 책읽기 </th>
</tr>
<tr>
<td>
<div class="slideshow-container">
<div class="mySlideDiv fade active">

</div>
<div class="mySlideDiv fade">

</div>
<div class="mySlideDiv fade">

</div>
<a class="prev" onclick="prevSlide()">&#10094;</a>
<a class="next" onclick="nextSlide()">&#10095;</a>
</div>
</td>
</tr>
</table>
```

Div 으로 각 이미지를 묶어준후 첫번째 이미지 외에 전부 hide
그외에 버튼을 누를때마다 onclick 으로 이전 또는 다음 이미지를
보여주는 기능을 구현

Slide Show(ebook) 결과

www.BANDICAM.COM

Acute Angle and Peter Perpendicular

Paul G Day

Illustrations
Paul G Day

Copyright©2015 Paul G Day
All rights reserved

리뷰 And 평점

```
<insert id="addreview" parameterType="com.ezen.spring.board.teampro.book.review">
INSERT INTO review (bnum,bname,userid,reviewcontents,score,rdate)
VALUE ({bnum},{bname},{userid},{reviewcontents},{score},{rdate})
</insert>

<select id="reviewlist" parameterType="Integer" resultType="map">
SELECT * FROM test.review WHERE bnum=#{bnum} ORDER BY count DESC
</select>

<delete id="delreview" parameterType="Integer">
DELETE FROM test.review WHERE count =#{count}
</delete>

<select id="score" parameterType="int" resultType="java.lang.Double">
SELECT ROUND(COALESCE(SUM(score) / COUNT(*), 0.0), 1) AS divided_score
FROM test.review
WHERE bnum = #{bnum}
</select>
```

```
@PostMapping("/book/review")
@ResponseBody
public Map<String,Boolean> addreview(@RequestBody review re)
{
    boolean added = false;
    Map<String, Boolean> map = new HashMap<>();

    added=dao.addreview(re);
    map.put("added", added);
    return map;
}

@GetMapping("/book/reviewlist/{bnum}/{pn}")
public String reviewlist(@PathVariable int bnum,Model model , @PathVariable int pn,
    @SessionAttribute(name = "userid", required = false)String userid)
{
    PageInfo<Map> list = dao.allreview(bnum,pn);
    model.addAttribute("pageInfo" , list);
    model.addAttribute("user", dao.getmember(userid));
    return "book/review";
}

@PostMapping("/book/review/del/{count}")
@ResponseBody
public Map<String,Boolean> delreview(@PathVariable int count)
{
    boolean del = false;
    Map<String,Boolean> map = new HashMap<>();

    del = dao.delreview(count);
    map.put("del", del);
    return map;
}
```

Review 테이블에서 데이터를 추가하거나 제거 또는 가공하여 서버에 전송한다.

```

<c:choose>
  <c:when test="${empty sessionScope.userid}">
    <!-- Display login or registration message if the user is not logged in -->
    <p>리뷰를 작성하려면 로그인이 필요합니다.</p>
    <p>로그인 또는 회원가입을 해주세요.</p>
  </c:when>
  <c:otherwise>
    <h4>리뷰 작성</h4>
    <form id="rev" onsubmit="return addreview()">
      <div class="review-form">
        <input type="hidden" id="bnum" name="bnum" value="${book[0].bnum}">
        <input type="hidden" id="bname" name="bname" value="${book[0].bname}">
        <input type="hidden" id="userid" name="userid" value="${sessionScope.userid}">

        <label>평점: </label>
        <select id="score" name="score">
          <option value="">평점 선택</option>
          <option value="1">1</option>
          <option value="2">2</option>
          <option value="3">3</option>
          <option value="4">4</option>
          <option value="5">5</option>
        </select>
      </div>
      <label>사용평: </label>
      <textarea class="review-contents" cols="80" rows="10" id="reviewcontents" name="reviewcontents" >
      <input type="submit">
    </form>
  </c:otherwise>
</c:choose>

```

리뷰작성하는 로직
로그인이 되어있지 않으면
리뷰작성란이 보이지않습니다.

```

<div class="recent-review">
  <c:choose>
    <c:when test="${empty review}">
      <p>아직 등록된 리뷰가 없습니다.</p>
    </c:when>
    <c:otherwise>
      <c:forEach var="re" items="${review}" begin="0" end="1">
        <div class="review-item">
          <label>아이디: </label>
          <input type="text" class="userid" name="userid" value="${re.userid}" readonly>
          <label>평점: </label>
          <input type="text" class="score" name="score" value="${re.score}" readonly>
        </div>
        <label>사용평: </label>
        <div class="review-content" cols="54" rows="10" readonly>${re.reviewcontents}</div>
      </c:forEach>
    </c:otherwise>
  </c:choose>
</div>

<div class="review-summary">
  <h4>평점은 5점 만점입니다.</h4>
  <a href="/book/book/reviewList/${book[0].bnum}/1">
    <button type="button">전체 리뷰 보기</button>
  </a>
  <h4>평균 평점: ${score}</h4>
</div>

```

리뷰를 최대 2개 보여주고 score 라는 리뷰평점
을 개수로 계산하여 평균을 구해서 보여줍니다.
전체 리뷰를 보려면 전체리뷰보기 버튼을 누르면
웹 페이지가 이동합니다.

결과

아이디: smith1 평점: 3

사용평:

테스트용 2

평점은 5점 만점입니다.

전체 리뷰 보기

평균 평점: 3.0

리뷰 작성

평점: 평점 선택

사용평:

제출

최대 2개의 최근 리뷰를 보여줍니다.

```
<h3>전체리뷰</h3><hr>
<c:choose>
  <c:when test="${user.number eq 9}">
    <table>
      <tr><th>아이디</th> <th>리뷰</th> <th>평점</th> <th>삭제</th></tr>
      <c:forEach var="re" items="${pageInfo.list}">
        <tr>
          <td>${re.userid}</td>
          <td>${re.reviewcontents }</td>
          <td>${re.score}</td>
          <td><button onclick="return delreview(${re.count})"> 삭제 </button></td>
        </tr>
      </c:forEach>
    </table>
  </c:when>
  <c:otherwise>
    <table>
      <tr><th>아이디</th> <th>리뷰</th> <th>평점</th></tr>
      <c:forEach var="re" items="${pageInfo.list}">
        <tr><td>${re.userid}</td>
          <td>${re.reviewcontents }</td>
          <td>${re.score}</td></tr>
      </c:forEach>
    </table>
  </c:otherwise>
</c:choose>
```

전체 리뷰 보기 , 관리자 에게만
삭제를 할수 있는
권한을 부여합니다.

전체리뷰

아이디	리뷰	평점
smith1	테스트용 2	3

책 상세정보로 돌아가기

일반 회원 계정


전체리뷰

아이디	리뷰	평점	삭제
smith1	테스트용 2	3	삭제

책 상세정보로 돌아가기

관리자 계정

이원상 님 주요 로직



오늘 사용한 색상은?

R 246

G 203

B 168

R 243

G 176

B 128

2013 버전 이상 사용자께서는 스포이트 기능을 이용하시면 편하구요.

2010 이하 버전 사용자께서는 다른 채우기 색 > 사용자 지정 탭 > RGB 색상 값 입력