

# 개인 포트 폴리오 페이지

## / 전체 기능

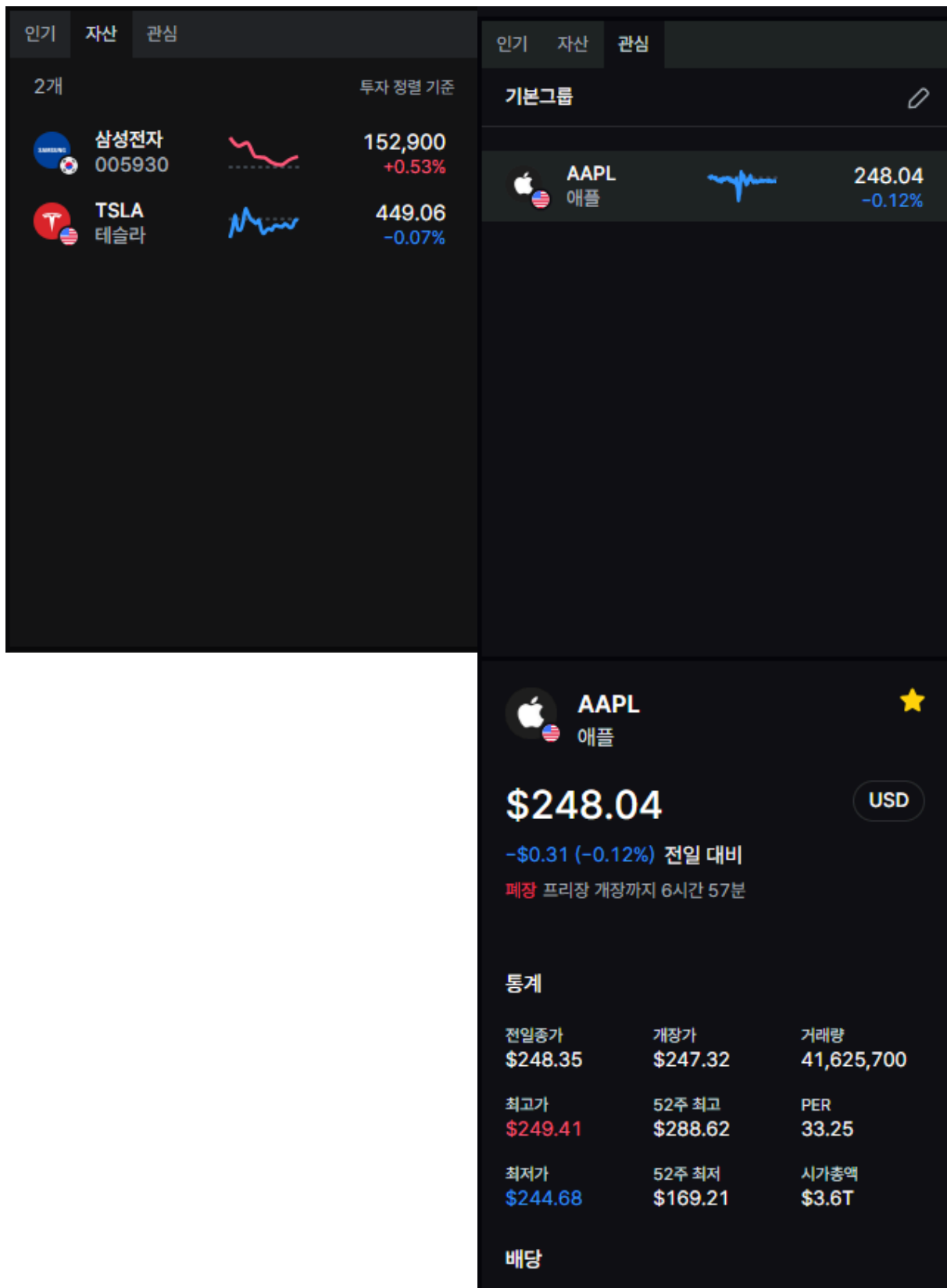
- └ Home (Landing) ☒ 이번 스펙 범위
  - └ 10초 체험(샘플 포트폴리오) (modal 또는 /demo)
  - └ Market Snapshot (Top movers / Volatility / Trend)
  - └ News (전체 뉴스 + 로그인 시 내 자산 관련 뉴스)
  - └ AI Insight Preview (샘플/오늘의 요약)
  - └ Watchlist (로그인 전: 로컬 저장 / 로그인 후: 계정 동기화)
  - └ Alerts Presets (원클릭 알림 설정)
  - └ Features / Trust&Ops / Footer CTA
- └ /auth
  - └ /auth/login
  - └ /auth/signup (email verify + OAuth)
- └ /onboarding
  - └ /onboarding/import (CSV 업로드)
  - └ /onboarding/ocr (이미지 업로드)
  - └ /onboarding/manual (직접 입력)
  - └ /onboarding/review (초안 확인/편집)
  - └ /onboarding/chart (보유 차트, 관심 차트, 인기 차트)
- └ /app (로그인 필요)
  - └ /app/dashboard (내 포트폴리오 요약 + AI 카드)
  - └ /app/portfolio (자산 목록/비중/수익률)
  - └ /app/assets (자산 CRUD)
  - └ /app/news (내 뉴스/키워드 설정)
  - └ /app/alerts (알림 조건/구독 관리)
  - └ /app/insights (AI 리포트/히스토리)
  - └ /app/settings (프로필/연동/보안)
- └ /legal
  - └ /legal/terms
  - └ /legal/privacy

# 기능

## # 차트 페이지

- 인기 주식, 코인에 관한 차트
- 나의 주식, 코인에 관한 차트
- 관심 주식, 코인에 관한 차트





## # 자산 분석 페이지

- 총 자산, 자산 현황 원 그래프
- 나의 투자 종목(주식, 코인)
- 거래 내역
- 관심 뉴스 종목
- AI 분석 내용(자산의 분배성?)

The screenshot displays the DOMINO investment management dashboard. At the top, it shows the total assets (총 자산) as 9,541,952 KRW. Below this, a summary of investments (투자) is provided, including the number of investments (9,541,952), the total value (5,950,849 KRW), and the total profit (+3,591,103 KRW, +60.35%).

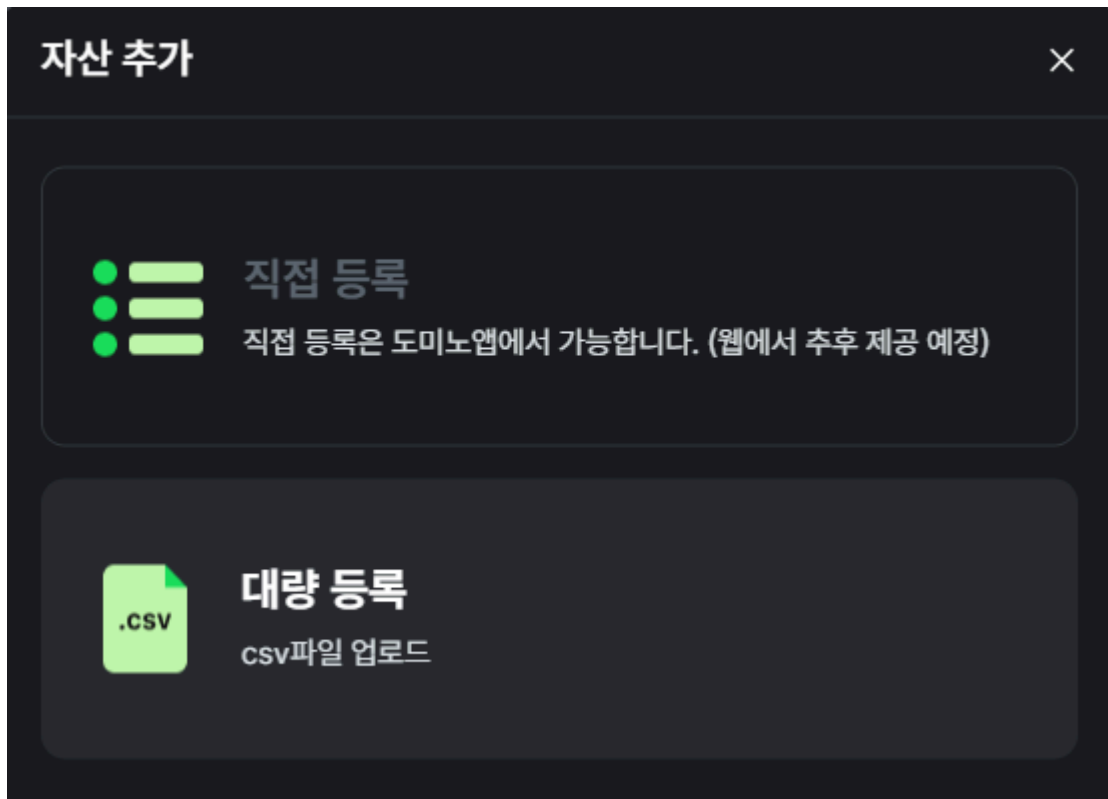
The main section is the '투자' (Investment) table, which lists individual investments with columns for stock code, price, quantity, average price, current price, daily profit, daily profit rate, total profit, and total profit rate. The table includes entries for Samsung Electronics (삼성전자), Tesla (테슬라), and a base price (기본가).

종목 2개	종가	보유량	평균가	현재 시세	일간 수익	일간 수익률	총 수익	총 수익률
삼성전자 005930	3,056,000원	20	152,800원	152,800원	+14,000원	+0.48%	+6,000원	+0.20%
011422-04-225598	3,056,000원	20	152,500원			+0.48%		+0.20%
테슬라 TSLA	6,485,952원	10	290,085원	648,595원	-4,333원	-0.07%	+3,585,103원	+123.59%
기본가	6,485,952원	10	290,085원			-0.07%		+123.59%

Below the investment table, there is a section for '현금' (Cash) with a button to add cash. A note at the bottom states '등록된 현금이 없어요' (No registered cash).

## # 자산 추가 페이지

- 자산 직접 입력 or CSV파일로 대량 입력 or OCR(사진으로 촬영해서 기입 시 알아서 목록을 채워준다.)



## # CSV 파일 대량 등록

- 왼쪽에 진행 사항 확인
- 리스트 채우는 방법, 리스트 채울 수 있는 CSV 파일 제공

DOMINO 차트 자산

리스트 채우는 방법

종목별 최신 보유 현황을 업로드하거나 거래내역 전체를 업로드할 수 있어요. 기존에 등록된 보유/거래 내역이 있다면 기존 내역에 새 업로드 내역이 추가됩니다.

### 1. 종목별 최신 보유 현황 업로드

현재 보유 중인 종목의 현황 현황만 업로드 하시려면, 종목 및 파일에서 종목명 또는 종목코드, 수량, 평균가를 선택주세요.  
종목명, 종목코드, 수량 모두 입력 가능해요.

종목명/종목 코드	수량	평균가	현물	거래 유형	거래일	거래명
삼성전자 (종목명)	2	68,000				
테슬라 (종목코드)	10	258.50	1,290			

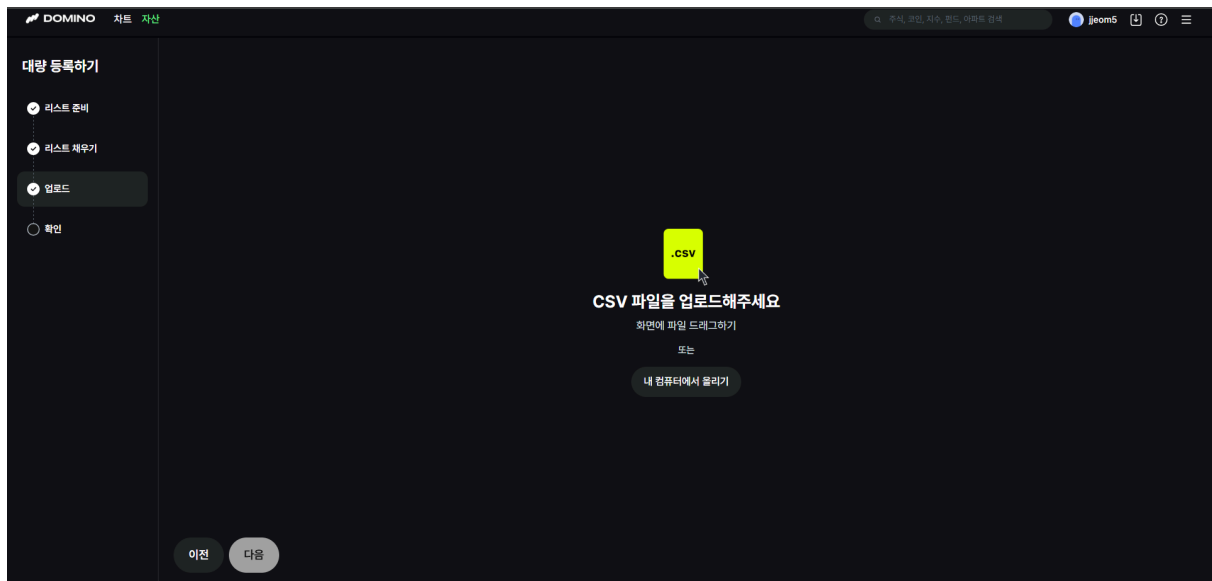
### 2. 거래내역 업로드

종목별 거래내역 전체를 업로드하시려면, 거래 유형과 거래일을 추가로 선택주세요.  
• 현재 종목을 모두 현황을 입력하지 않으면 업로드시에 현물이 적용됩니다.  
• 앱에서는 등록된 거래내역을 확인 가능하며, 거래내역을 수정 및 삭제하시려면 도미노 앱에서 진행해 주세요.

종목명/종목 코드	수량	평균가	현물	거래 유형	거래일	거래명
삼성전자	2	68,000		매수	2023-04-07 15:40:30	키움증권
테슬라	10	258.50	1,290	매도	2023-04-07	미래에셋

이전 다음

- 입력한 CSV 파일 업로드



- CSV파일로 입력한 내용 알맞게 들어 갔나 확인, 수정 가능



## # 직접 등록

- 페이지 구성 해야한다.
- CSV 파일과 동일한 목록으로 직접 기입

## # OCR 등록

- 자신이 보유하고 있는 코인, 주식에 관한 사진 정보를 통해 자동으로 기입되는 페이지

