

### 땡의 조합

 38 광땡	 광땡	 광땡	 장땡
 9 땡	 8 땡	 7 땡	 6 땡
 5 땡	 4 땡	 3 땡	 2 땡
 1 땡			

### 죽보의 조합

 2 알리	 2 알리	 2 알리	 2 알리
알리 (1,2)			
 4 독사, 사땡	 4 독사, 사땡	 4 독사, 사땡	 4 독사, 사땡
독사, 사땡 (1,4)			
 9 구땡	 9 구땡	 9 구땡	 9 구땡
구땡 (1,9)			
 10 장땡	 10 장땡	 10 장땡	 10 장땡
장땡 (1,10)			
 10 장사	 10 장사	 10 장사	 10 장사
장사 (10,4)			
 6 색땡	 6 색땡	 6 색땡	 6 색땡
색땡 (6,4)			

땡, 죽보, 특수경우를 제외한 나머지의 경우는 일반 끝수가 된다.

## 첫다에서 사용되는 화투패

첫다에서 사용되는 화투는 1월부터 10월까지의 패 중 피를 제외한 두 장씩 모두 20 장입니다. 이 20 장에서 두 장을 사용하여 족보를 만들게 됩니다.



## 첫다 족보

첫다의 족보는 다음과 같습니다.

위에 있는 것일수록 좋은 족보입니다.

① **삼팔광땡** : 첫다에서 가능한 삼광과 팔광으로 된 최강의 족보입니다.


( > 일팔광땡 > 일삼광땡 )




② **땡** : 같은 숫자의 월 두 패로 이루어진 족보를 땡이라고 합니다. 숫자가 클수록 높은 족보이며 10월부터 1월까지 차례대로 장땡, 구땡, 팔땡, 칠땡, 육땡, 오땡, 사땡, 삼땡, 이땡, 뽕땡이라고 합니다. 참고로 이름에는 규칙이 있습니다.

2월부터 9월은 그대로 '이' 에서 '구'로 부르면 되고 10월은 '장', 1월은 '뽕'으로 부릅니다.


1월을 '알', '독'으로 부르는 경우도 있습니다.




③ 알리 : 1 월과 2 월의 조합입니다.




④ 독사 : 1 월 4 월의 조합입니다.




⑤ 구뽕 : 1 월과 9 월의 조합입니다.



⑥ 장뽕 : 1 월과 10 월의 조합입니다.




⑦ 장사 : 4 월과 10 월의 조합입니다.



⑧ 세륙(사육) : 4 월과 6 월의 조합입니다.



⑨ 갑오 : 두 장의 숫자를 합한 수의 끝자리 숫자(끗수)가 9 인 경우로서 몇 가지 예를 들면 위와 같습니다.



⑩ 낫 : 낫수가 8 부터 1 일 때 각각 8 낫~1 낫이라고 하며 숫자가 높을수록 좋은 족보입니다.

⑪ 망통 : 낫수가 0 인 족보입니다.

### \* 특수기능 족보

- 땡잡이 : 3 월과 7 월의 조합으로서 구땡 이하의 족보를 이길(잡을) 수 있습니다.

장땡과

광땡, 무적의 삼팔 광땡은 잡을 수 없습니다. 만약 상대방 중에 땡이 없다면 낫수가 '0'이므로 망통으로 계산됩니다.



- 구사 : 4 월과 9 월의 조합으로서 알리 이하의 족보와 (즉, 상대방의 족보 중 가장 높은 것이 알리 이하일 때) 이번 판을 물리고 재경기를 할 수 있습니다.



- **멍텅구리 구사** : 4 월과 9 월 중 열로만 된 조합으로서 삼팔 광뎡을 제외한 모든 족보와 재경기를 할 수 있습니다.



셋다같은 도박은 너무 깊게 빠져들면 패가망신합니다.