



KH정보교육원

# 성공취업을 위한 취업특강

자바(JAVA) 프레임워크 개발자 양성과정  
\_25회차

취업팀 허은정 취업담임



# CONTENTS

1. 최근 IT업계 채용 동향
2. 개발 직무 소개(SI, 솔루션) 및 취업 시장 현황
3. 입사지원서 작성 TIP!
4. 면접준비 사항 안내
5. 실전 대비 면접 안내
6. KH정보교육원 취업지원 프로세스 안내 및 취업 시 확인사항
7. 공지사항

# 최근 IT 업계 구인 동향

기사본문

댓글 바로가기

등록 : 2018-09-19 16:45

KT도 우수 개발 인력을 영입하기 위해 하반기 공채에 앞서 소프트웨어 개발 신입사원을 별도로 채용한다. 플랫폼 서비스 개발, 서버 어플리케이션 개발, 웹/앱 서비스 개발 등 5대 플랫폼 사업에 대한 인력을 충원하는데, 직무와 무관한 스펙 (학력, 어학성적 등)은 배제하고 소프트웨어 개발 역량을 중심으로 채용을 진행한다는 방침이다.

넥슨 인사실 정창렬 실장은 "최근 다양한 산업 분야의 기업들이 우수 개발 인력 노력을 기울이고 있다"며 "넥슨 역시 뛰어난 역량을 지닌 개발 인력을 충원해 혁신적인 게임 개발에 주력하는 한편, 인공지능을 활용한 데이터 분석 등 차세대 기술에 대한 투자에도 힘을 쏟을 예정이다"고 말했다.[데일리안 = 이호연 기자]

개발자 / 디지털 트랜스포메이션 / 비즈니스경제 / 이직/채용

©2017.04.27

## "학위보다 조직 적응력"... 최신 IT 취업 동향 분석

### 학위보다 '조직에 적응할 수 있는' 사람 선호

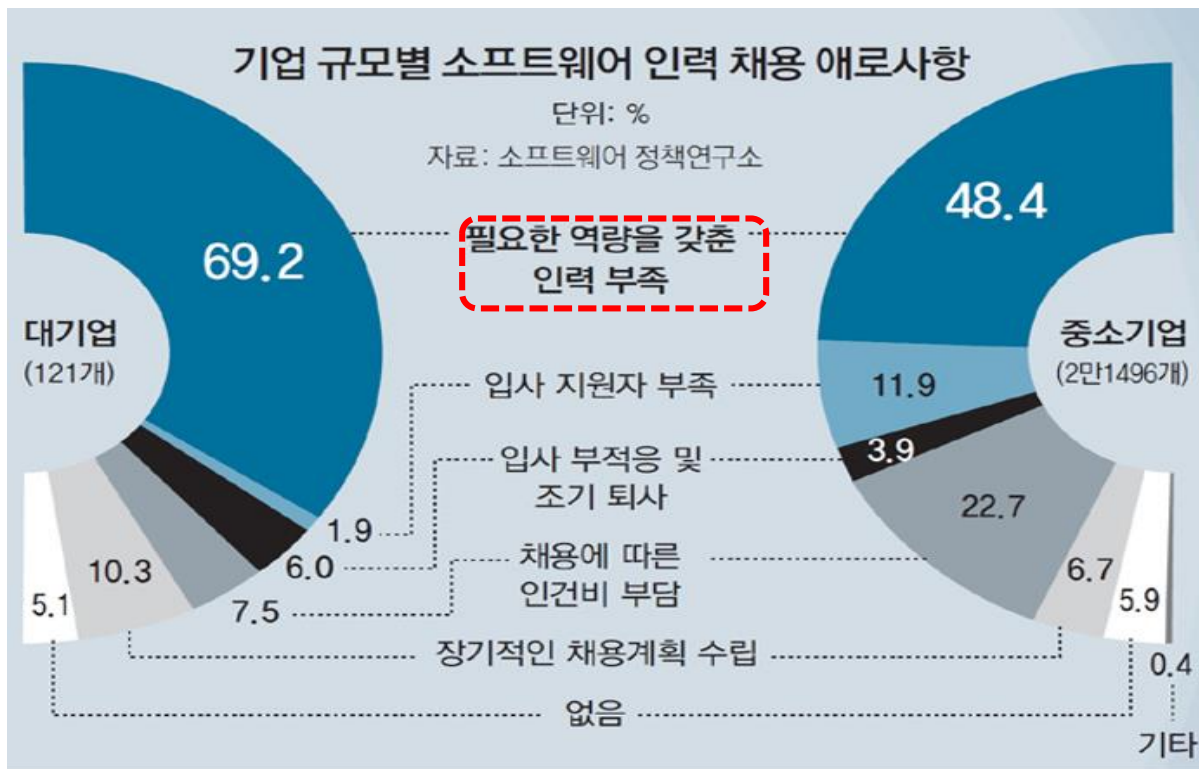
채용 담당자는 압도적으로(83%) CIS, 컴퓨터 과학 및 소프트웨어 엔지니어링과 같은 일반적이고 전통적인 학위가 전문적인 혹은 '차세대' 학위보다 더 중요하다고 답했다. 17%만이 데이터 분석, 인간-컴퓨터 상호 작용, 인공 지능 및 게임 개발관련 학위가 (졸업 후 갖춰지거나) 초급 직원(혹은 신규 입사자)에게 가치 있다고 말했다.

헤이먼은 "기업은 일반적인 학위를 가진 졸업생을 더 선호한다. 구인은 곧 투자이기 때문이다. (평균 인건비로 고용할 수 있는) 일반 학위를 가졌더라도 '능력을 갖춘' 사람이라면 일정 기간의 훈련을 거쳐 기업에서 필요로 하는 특정한 전문성을 갖출 수 있다. 반면 (비싼 인건비의) 전문 인재를 뽑았을 경우, 기대와는 달리 수년간의 추가 훈련 기간이 필요할 가능성이 크다"라고 말했다.

그는 "직원 채용에 있어 전반적으로 기술적인 요건보다 기업 문화에 적응할 수 있는지에 중점을 둔다. 신입 직원의 경우 '입증된 이력'을 갖춘 지원자가 적기 때문에 직장에서의 경험과 지식을 받아들일 수 있는 문화적 적응력이 실질적으로 더 가치 있기 때문이다"라고 말했다.

## 채용동향 - 개발역량 어필, 조직적응력 표현 필요

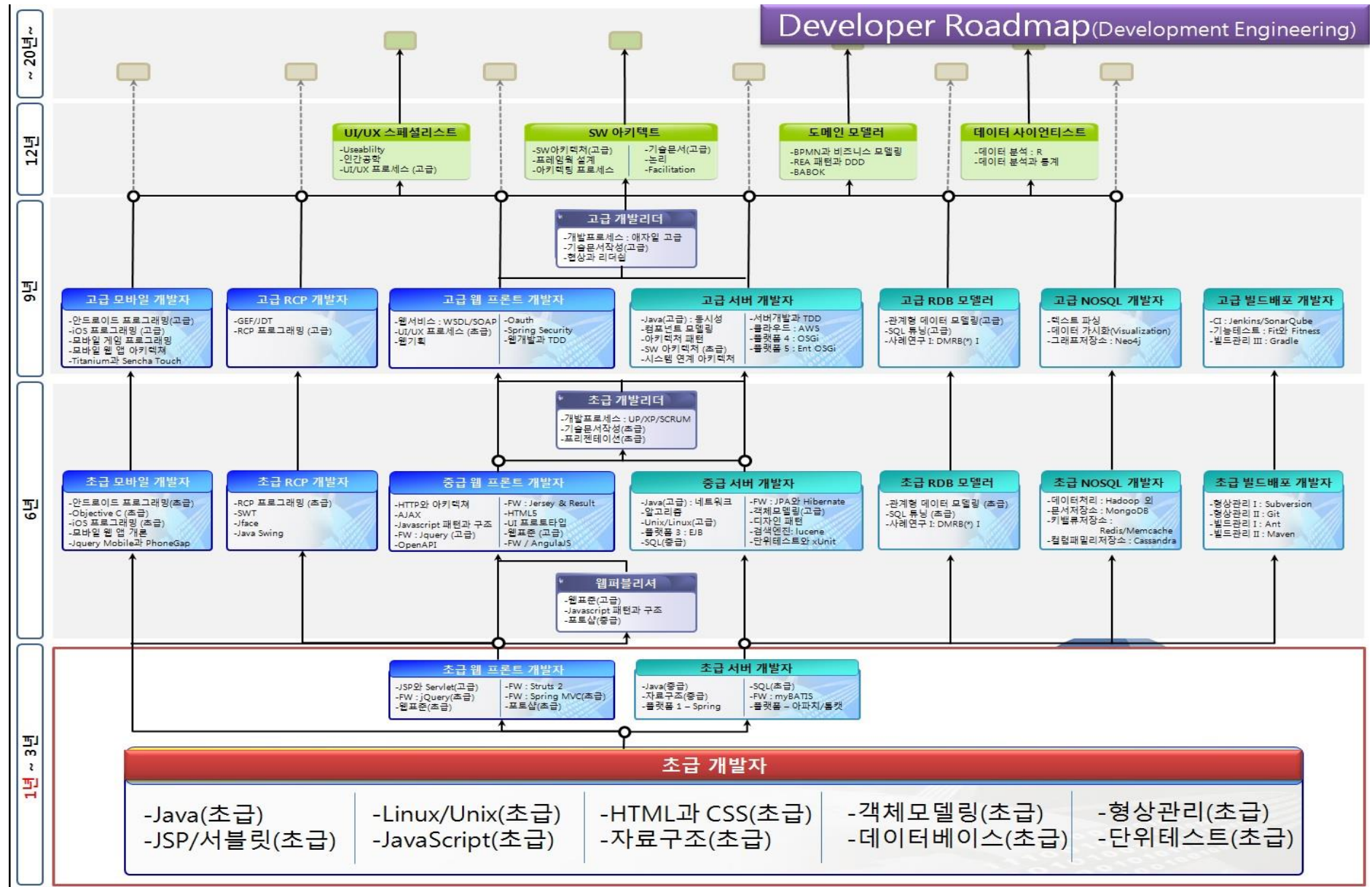
# 최근 IT 업계 구인 동향



“대기업, 중소기업 모두 **필요한 역량을 갖춘 인력이 부족**한 채용애로사항 발생 !!  
SW업체들은 현장에 바로 투입할 수 있는 개발자가 필요해,  
기초 실무지식을 갖춘 지원자를 더 선호”

**6개월의 실무 교육으로 빠른 취업 가능!!**

# 개발 직무 로드맵



# 개발 직무의 이해

## SI

(System Integration)

- 기업이 필요로 하는 정보시스템에 관한 기획부터 개발과 구축, 나아가 운영까지 모든 서비스를 제공함.(기간별 프로젝트 수행)
- SM이 구축된 프로그램을 운영, 유지보수 한다면, SI는 SM이 운영할 시스템을 아무것도 없는 상태에서 구축하는 작업이라고 보면 됨.
- 요구사항 분석/분석,설계/개발/테스트/검수 등

## Solution

- 소프트웨어 패키지나 응용프로그램과 연계된 문제들을 처리해주는 하드웨어나 소프트웨어
- 고객이 필요로 하는 프로그램을 구성하여 제공하는 점이 SI와 같지만 솔루션은 이미 완성된 프로그램(제품)을 활용하여 고객의 요구사항에 맞게 커스터마이징하여 제공함.
- 요구사항 분석/커스터마이징/테스트/검수

## SM

(System Maintenance)

- 보통 개발 유지보수라고 함.
- 현재 운영 중인 시스템의 기능을 새로운 환경 변화에 적응 변경시키거나, 시스템의 오류를 정상적으로 가동될 수 있도록 수정함.
- 오류수정/기능개선/기능추가/데이터 제공/시스템 안정화 등

# 개발 직무의 이해

## SI (system integration)

- 프로젝트 단위로 진행. **다양한 개발 언어/환경 경험**
- 프로젝트 별 근무장소 상이. 다른 업무 환경 경험
- 3년 차 이후 실력에 상당한 격차 발생
- 짧은 기간 내 **경력관리 가능**
- 다양한 개발환경과 언어를 사용해보고자 하는 지원자에게 추천

## Solution (솔루션)

- 기술난이도는 있지만, **연구개발 부분 능력 강화**
- 담당 솔루션에 대한 업무 지식 ↑
- 신입 초기에는 솔루션을 활용하는 기업체 SM업무 참여
- 고객사의 요구조건을 정확하게 캐치 및 파악하여 작업 필요 → 고객사의 **니즈를 파악할 수 있고 의사소통 능력이 좋은 사람 희망**

## 취업 시장 현황

### 연봉(초봉 기준)

고졸 : 2,000만원~

초 대졸 : 2,200만원~  $+\alpha$

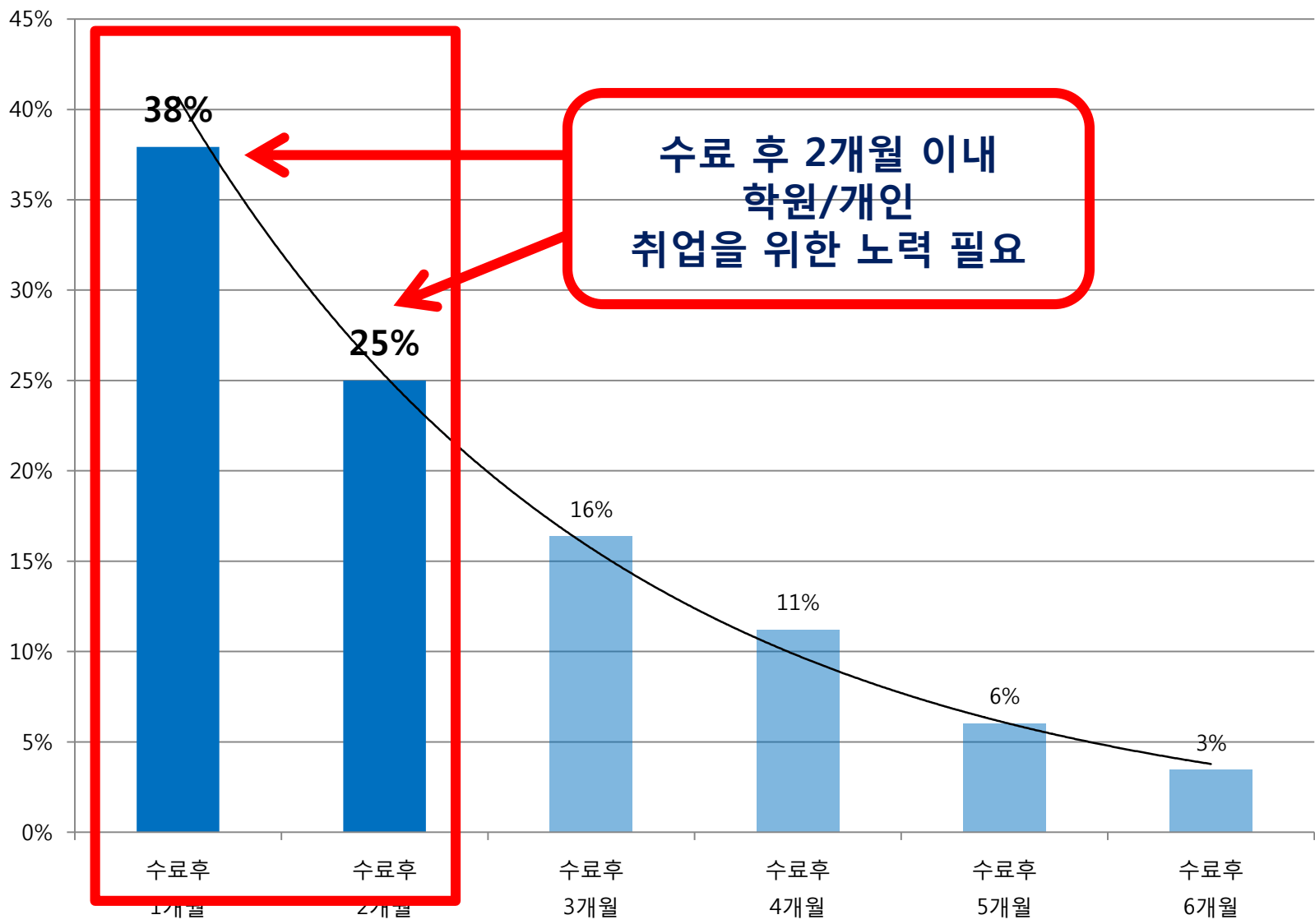
대졸 : 2,400만원~

전문직 ➡ 경력 쌓는 것이 우선

(실력, 학력, 자격증, 면접결과, 회사 내규 등에 따라 다름)



# 과정 수료 후 취업 현황



KH정보교육원 입사지원서→KH정보교육원 홈페이지→취업지원센터 워드/한글 다운로드 가능

01 04 정보안전전문가과정  
정보안전엔지니어 및 침투테스트관리자 양성 과정 5회차



Pride Since 1998, IT교육의 표준을 세우다.

- 교육과정
- 교직원소개
- 취업지원센터
- 채용정보
- 프로젝트
- 커뮤니티
- 산학연계
- 마이페이지
- 상담센터

- 취업지원시스템
- 학사공지
- 실전대비면접
- 기업체 초청특강
- 상담선생님 소개
- 취업현황

입사지원서 다운로드

KH정보교육원이 제공하는 입사지원서 양식은 MCS를 기반으로  
지원자의 직무능력을 판단하고 평가할 수 있는 항목으로 구성되어 있습니다.



MS워드 다운로드

- 재바입사지원서
- 보안입사지원서

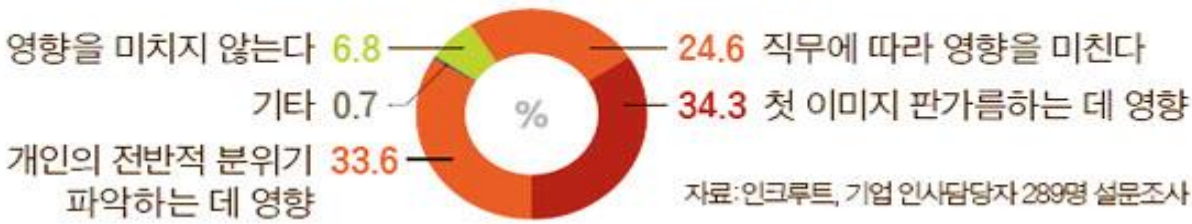


한컴오피스 다운로드

- 재바입사지원서
- 보안입사지원서

# 입사지원서 작성법 - 사진

이력서 사진, 채용에 영향을 미치나



<나쁜 예>



<바른 예>



<나쁜 예>



<바른 예>



<나쁜 예>



<바른 예>



<나쁜 예>



<바른 예>

# 입사지원서 작성법 - 이력사항

## 입 사 지 원 서

응시부문	JAVA 개발자	희망연봉	회사 내규에 따름	입사구분	신입
휴대폰	010-1234-5678		이메일	abcd1234@naver.com	

	성명	한글) 김민호, 영문) Kim Min Ho		
	생년월일	19**년 09월 03일	성별	남
	주소	서울특별시 OO구 OO동 OO아파트 O동 O호		

학력사항	입학년월	졸업년월	출신학교 및 전공	구분
	20**년 03월	20**년 08월	한국대학 컴퓨터공학과(웹디자인)	학사 졸업
	20**년 03월	20**년 02월	한국고등학교	졸업

병역	필	복무기간	20**년 01월 13일 ~ 20**년 01월 12일
		군별	육군

자격증	자격면허	취득일	발행처
	정보처리기사	2016년 09월 02일	한국산업인력공단
	운전면허(1종보통)	2010년 10월 10일	서울지방경찰청

사회경험	회사명	근무기간	업무내용	직급
	*****	20**년 10월 03일 ~ 20**년 05월 28일	해외영업부 기술지원	사원

교육사항	기간	교육기관	교육과목	출석률	교육내용
	20**년 **월 **일 ~ 20**년 **월 **일	KH정보교육원	기업이 요구하는 자바 웹 개발자 양성과정	100%	<ul style="list-style-type: none"> <li>● ORACLE, SQL / PL - SQL Programming</li> <li>● JAVA, Servlet / JSP, FrameWork, jdbc, struts, spring, ibatis, Ajax</li> <li>● HTML / CSS / JavaScript</li> </ul>

상기 사항이 사실과 틀림없으며, 사실과 다름이 판명될 경우 회사의 조치에 어떠한 의의도 제기하지 않을 것을 서약함.  
 20\*\*년 \*\*월 \*\*일: OOO 서명(인)

## ★이력서 작성 시 체크사항★

- 응시부문: 공고에 표기된 지원분야 작성
- 날짜작성방식 통일 (0000년 00월 00일)
- 희망급여: 회사내규에 따름 (회사에서 필수 기재 요청 시에는 기재하여도 무관)
- 증명사진: 정장 착용, 밝고 단정하게!
- 최종학력: 고등학교 포함, 최신 순으로 작성 (학사/전문학사 졸업 표기)
- 자격증: 직무 연관성 높은 순/최신 순으로 작성
- 경력사항: 업무관련 경력사항 (타 업무 경력일 경우 '사회경험'으로 표기하여 작성)
- 출석률: 취업담임이 기재함
- 서명란: 지원 일시, 성명, 서명 작성

★ 해당 내용 없으면 항목 삭제

★ 관련 수상내역, 기타 어필요소 있을 시 표 추가하여 작성 가능

# 입사지원서 작성법

교육사항	기간	교육기관	교육과목	출석률	교육내용
	20**년 **월 **일 ~ 20**년 **월 **일	KH정보교육원	기업이 요구하는 자바 웹 개발자 양성과정	100%	<ul style="list-style-type: none"><li>● ORACLE SQL / PL - SQL Programming</li><li>● JAVA Servlet / JSP, <u>FrameWork</u>, <u>jdbc</u>, struts, spring, <u>ibatis</u>, Ajax</li><li>● HTML / CSS / JavaScript</li></ul>



잘 모르거나  
자신 없는  
내용 삭제

# 입사지원서 작성법 - 직무능력소개서

직무능력소개서

지식 (Knowledge)	<p>지원분야에 필요한 직무능력을 습득하기 위해 받은 교육[학교/직업교육]에 대해 기술하시오. (분야, 교육 내용, 항상 노력, 성과 등)</p> <p>①</p>
기술 (Skill)	<p>가장 자신 있는 기술(또는 흥미를 가지고 공부한 기술)에 대해 설명하고 프로젝트에 적용시켜 이룬 성과가 무엇인지 기술하시오.</p> <p>②</p>
태도 (Attitude)	<p>본인이 참여하여 수행한 프로젝트에서 어렵거나 힘들었던 문제의 상황을 설명하고 어떠한 과정을 거쳐 해결하였는지 구체적으로 설명하시오. (문제 원인 도출, 해결방안 탐색, 해결방안 적용 등)</p> <p>③</p>
목표 (Goal)	<p>입사 후 이루고 싶은 목표가 무엇인지 제시하고 그 목표를 이루기 위해 어떠한 노력을 할 것인지 기술하시오.</p> <p>④</p>

※직무능력소개서란?  
NCS(국가직무능력표준)에 맞춰  
지원자의 직무수행능력을  
파악하기 위한  
상세 직무 경험 소개서

# 직무능력소개서 작성법

## ❖ 직무능력소개서 작성 시 유의사항

- 두루뭉술한 표현보다는 구체적인 근거/사례/숫자를 제시하라.
- 직무와 연관성이 있는 내용인가를 염두하고 작성하라.
- 작성한 경험사항에 대해 말은 역할, 주요 수행업무, 성과 등 상세히 기술하라. (단순나열X)
- 직무능력소개서는 면접의 중요한 자료이므로 사실과 부합되지 않는 내용은 삼가한다.
- 최소한의 표현은 반드시 기재하고, 일관성 있는 표현을 사용하라.
- 가능하다면, 각 항목별 소제목을 작성하라. (가독성 ↑)

# 직무능력소개서 항목별 작성TIP!

## 지식(Knowledge)

지원분야에 필요한 직무능력을 습득하기 위해 받은 교육[학교/직업교육]에 대해 기술하시오.  
(분야, 교육 내용, 향상 노력, 성과 등)

## 지원분야/직무와 직접적으로 관련된 전공지식, 자격증 취득, 관련경험 중심으로 작성! ☆

- ★ 과거의 경험에 연계하여 지원 직무를 잘 수행할 수 있는 이유를 제시!
- ★ 끊임없는 자기개발을 통해 학습하고 성장하는 사원임을 어필!
- ★ 본인의 성장에 대한 주도적인 실천을 하는 인재라는 점을 강조!



# 직무능력소개서 작성법

## 기술(Skill)

가장 자신 있는 기술(또는 흥미를 가지고 공부한 기술)에 대해 설명하고 프로젝트에 접목시켜 이론 성과가 무엇인지 기술하시오.

## 현재 보유 능력과 연계

1. 현재 본인이 갖추고 있는 직무역량을 정리
2. 직무역량 – 프로젝트와 연계
3. 프로젝트에서 이룬 성과

## ★STAR기법 활용

S(Situation) : 당시의 상황

T(Task) : 본인이 수행한 과업

A(Action) : 본인이 했던 행동

R(Result) : 성과

**+ 향후 업무/ 직무  
에서의 활용★**

# 직무능력소개서 작성법

## 태도(Attitude)

본인이 참여하여 수행한 프로젝트에서 어렵거나 힘들었던 문제의 상황을 설명하고 어떠한 과정(문제 원인 도출, 해결방안 탐색, 해결방안 적용 등)을 거쳐 해결하였는지 구체적으로 설명하시오.

**지원 분야에서 요구되는 태도 또는 성향의 소유자임을 표현해야 함.**

**프로젝트 경험 중 본인의 강점을 확인할 수 있는**

**에피소드를 선정하는 것이 가장 효과적 ☆**

- ★ 상황제시 → 문제의 원인 → 구체적으로 내가 수행한 일, 성공요소가 무엇인지  
→ 결과, 배운 점 → 앞으로 계획  
(배운 능력을 회사에 어떻게 적용하고 기여할 수 있는지 작성)

# 직무능력소개서 작성법

## 목표(Goal)

입사 후 이루고 싶은 목표가 무엇인지 제시하고 그 목표를 이루기 위해 어떠한 노력을 할 것인지 기술하시오.

## 왜 날 뽑아야 하는지 설득하는 시간! ☆

1. 달성가능 기한과 목표수치
2. 행동 계획 (액션플랜)
3. 업무수행 + 성과목표
4. 계획



# 인성항목 작성TIP!

## 자기소개

본인의 직무 또는 인성 역량을 드러낼 수 있는 키워드를 선정하고, 이를 나타낼 수 있는 구체적인 사례를 활용하여 자기소개를 작성하시오.

## 본인의 특성, 강점, 가치관 등 어필하고자 하는 키워드와 관련 사례 제시

- ★ 여러 내용 보다 한 가지 키워드, 사례는 구체적으로 작성
- ★ 본인의 특성이 업무수행에 있어 어떻게 발휘될 수 있을지  
업무적용방안으로 연결 지어 작성

# 인성항목 작성TIP!

## 성격의 장단점


성격의 장/단점에 대해 기술하고 이를 보여주는 구체적인 사례를 함께 작성하시오.(단점 작성 시, 보완 노력 포함)

장점, 단점 및 그에 따른 관련 사례 작성  
본인의 장점이 지원직무수행에 적합하며,  
단점을 인지, 보완하려 노력하려는 인재임을 어필

★ 두괄식으로 작성

★ 장점: 긍정적인 결과를 도출한 사례를 구체적으로 제시  
단점: 단점을 고치기 위한 노력방안 및 행동 제시

# 수행프로젝트 작성법

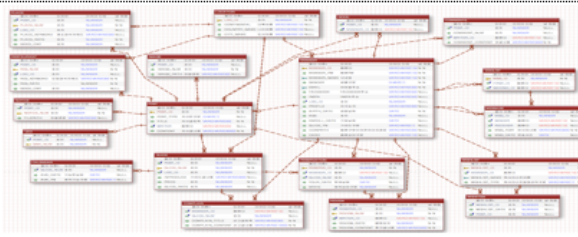
수 행 프 로 젝 트	구분	항목	주요내용
		프로젝트 명	befriends(현지인 가이드 찾기).
		수행기간	20**년 00월 00일 ~ 20**년 00월 00일.
		개발 목표	깔끔한 UI와 많은 정보를 저장하는 데이터베이스를 활용하여 현지인 가이드 찾기, 현지인 또는 다른 여행자들의 여행정보 공유를 통한 독자적인 여행정보 사이트 구축.
	개발 환경	운영체제	Windows OS.
		개발도구	Eclipse.
		DBMS	Oracle DB - <u>sqldeveloper</u> .
		Server	Apache Tomcat 8.0.
		Language	Java, HTML5, CSS3, <u>Javascript</u> , <u>jQuery</u> , Servlet.
		디자인 툴	Bootstrap.
	세미 프로젝트	구현 기능	<ul style="list-style-type: none"><li>● 전체 페이지.<ul style="list-style-type: none"><li>- 모든 게시판은 회원만 접근 가능하도록 구현.</li><li>- Ajax로 메인 페이지에 이미지 넣어가는 효과.</li><li>- 메인 페이지 및 각 게시판에 추천가이드, 관광지, 및 집TOP5 불러오기. (가이드는 평점 순, 관광지와 및 집은 좋아요 순).</li><li>- Ajax로 덧 글 구현 (관광지, 및 집, 문의사항).</li></ul></li><li>● 회원서비스 - 가입 / 정보수정 / 탈퇴 / 비밀번호, 아이디 찾기 / 쪽지 확인 / 가이드 설정 및 글 수정 / 예약 및 결제 목록 / 내 글 보기.<ul style="list-style-type: none"><li>- SQL문 활용하여 DB연결.</li><li>- Session 이용한 회원서비스.</li><li>- Javascript와 jQuery를 활용하여 DB에 회원의 가이드 설정 상태 변경.</li><li>- 가이드 설정이 on일 때 글 정보 등록, 수정 가능.</li></ul></li></ul>
		DB 설계	
		담당 역할	<ul style="list-style-type: none"><li>● 기능 기획, DB 설계, 가이드 관련 기능 구현.</li><li>- 프로젝트 주제 선정, 사이트 목적에 맞춰서 필요한 기능 기획 및 조원들과 함께 전체 테이블 설계.</li></ul>
		참여도 / 기여도	<ul style="list-style-type: none"><li>● 참여도: 100%.<ul style="list-style-type: none"><li>- 프로젝트 주제 선정, 기획, DB 설계, 기능 구현, 디자인 등 모든 과정 참여.</li></ul></li><li>● 기여도: 40%(팀 구성원: 3명).</li><li>- 가이드 여부를 'Y'로 설정한 가이드 회원들의 정보만 목록에 표시되게 함.</li></ul>

## [프로젝트 요약 작성 시 체크사항]

세미/파이널 프로젝트 구분하여  
프로젝트 명, 수행기간, 개발목표, 개발환경,  
구현기능, DB설계도, 담당역할(본인 구현 내용),  
참여도/기여도(수치화)

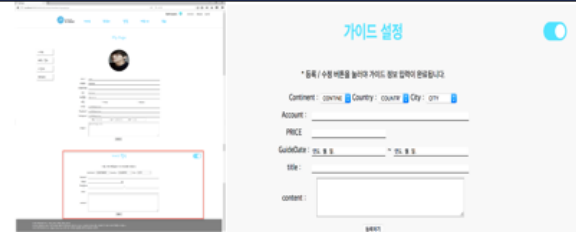
정확하게 기재  
↓  
프로젝트 수행 내용은  
면접 필수 질문임!!

# 수행프로젝트 작성법

	구분	항목	주요내용
수 행 프 로 젝 트		프로젝트 명	befriends(현지인 가이드 찾기).
		수행기간	20**년 00월 00일 ~ 20**년 00월 00일.
		개발 목표	깔끔한 UI와 많은 정보를 저장하는 데이터베이스를 활용하여 현지인 가이드 찾기, 현지인 또는 다른 여행자들과의 여행정보 공유를 통한 독자적인 여행정보 사이트 구축.
	개발 환경	운영체제	Windows OS.
		개발도구	Eclipse.
		DBMS	Oracle DB – <u>sqldeveloper</u> .
		Server	Apache Tomcat 8.0.
		Language	Java, HTML5, CSS3, <u>Javascript</u> , <u>jQuery</u> , Servlet.
		디자인 틀	Bootstrap.
	세미 프로젝트	구현 기능	<ul style="list-style-type: none"> <li>● 전체 페이지. <ul style="list-style-type: none"> <li>- 모든 게시판은 회원만 접근 가능하도록 구현.</li> <li>- Ajax로 메인 페이지에 이미지 넣어가는 효과.</li> <li>- 메인 페이지 및 각 게시판에 추천가이드, 관광지, 및 집TOP5 불러오기. (가이드는 평점 순, 관광지 및 집은 좋아요 순).</li> <li>- Ajax로 댓글 구현 (관광지, 및 집, 문의사항).</li> </ul> </li> <li>● 회원서비스 – 가입 / 정보수정 / 탈퇴 / 비밀번호, 아이디 찾기 / 찾기 확인 / 가이드 설정 및 글 수정 / 예약 및 결제 목록 / 내 글 보기. <ul style="list-style-type: none"> <li>- SQL문 활용하여 DB연결.</li> <li>- Session 이용한 회원서비스.</li> <li>- Javascript와 JQuery를 활용하여 DB에 회원의 가이드 설정 상태 변경.</li> <li>- 가이드 설정이 on일 때 글 정보 등록, 수정 가능.</li> </ul> </li> </ul>
			
		담당 역할	<ul style="list-style-type: none"> <li>● 기능 기획, DB 설계, 가이드 관련 기능 구현.</li> <li>- 프로젝트 주제 선정, 사이트 목적에 맞춰서 필요한 기능 기획 및 조원들과 함께 전체 테이블 설계.</li> </ul>
	참여자	참여도	<ul style="list-style-type: none"> <li>● 참여도: 100%.</li> <li>- 프로젝트 주제 선정, 기획, DB 설계, 기능 구현, 디자인 등 모든 과정 참여.</li> </ul>
		기여도	<ul style="list-style-type: none"> <li>● 기여도: 40%(팀 구성원: 3명).</li> <li>- 가이드 여부를 'Y'로 설정한 가이드 회원들의 정보만 목록에 표시되게 함.</li> </ul>

## 세미 프로젝트 내용 I

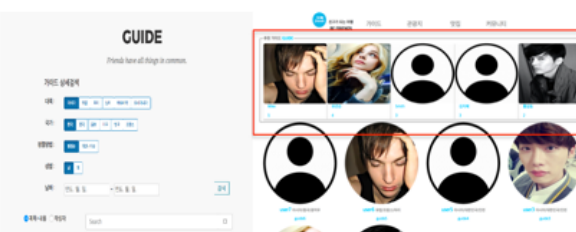
### 주제: befriends



**화면설명:** 마이 페이지에 들어가면 회원정보 수정하는 페이지가 뜨고, 그 밑부분에 가이드 설정하는 부분이 표시된다. 가이드 설정이 'N'이라면 설정버튼이 꺼져 있는 상태로 밑에 글 등록하는 부분이 표시되지 않고, 버튼을 눌러 가이드 설정 상태를 바꾸면 가이드 글을 등록 및 수정할 수 있는 가이드 설정 'Y' 상태가 된다.

**구현기능설명**


Ajax로 마이 페이지에 들어갔을 때 해당 회원 아이디와 일치하는 가이드 정보가 있는지 받아온다. 정보가 있다면 가이드 설정 버튼을 on 했을 때 글을 등록하는 부분이 토글되어 해당 정보가 입력되어 있도록 값을 넣어주고, 버튼을 jQuery 구문을 통해 '수정하기'로 바꾼다.



**화면설명:** 가이드 게시판에 클릭하면 가이드 목록이 뜨는데, 그 위로 옵션 검색과 제목+내용 및 작성자 검색, 추천가이드 목록이 표시된다.

**구현기능설명**

옵션 검색 기능.  
옵션 검색은 버튼마다 data를 가지고 있고, 한 그룹의 버튼 하나가 선택되었을 때 나머지 버튼을 NotActive 상태로 만들어 css를 바꿔주었다. Option 객체를 따로 만들어 해당 카테고리, 해당값을 객체에 담은 후 검색 Servlet으로 객체 값을 넘겨주어 검색하도록 하였다.



**화면설명:** 관광지나 및 집 게시판에 글을 등록, 수정할 때 +를 클릭하면 이미지를 추가하고, 미리 보기 되어있는 이미지를 클릭하면 삭제하여 다시 이미지를 추가할 수 있는 +를 띄우도록 한다.

**구현기능설명**

해당 부분에서 조금 더 사용자의 입장을 고려한 UI를 구현하기 위하여 src값이 없다면 FileReader의 readAsDataURL를 통하여 해당 사진을 미리보기 한다. 사진이 다시 클릭되면 src 속성을 지워 삭제하고, 다시 클릭하면 파일을 선택하는 창이 또 뜨도록 구현하였다.

**[참조소감]**

원하는 UI나 기능을 다 구현하지 못했던 점, 구현하는데 충분한 시간적 여유를 갖지 못했던 점이 아쉬웠지만 Servlet이나 jQuery, Ajax 등의 기술을 더 잘 사용할 수 있도록 능력이 향상되었고, 많은 데이터를 저장하고 관리하는 DB 설계의 중요성을 깨달았습니다. 또한, 팀원간의 역할분담과 협동이 가장 중요하다는 것도 다시 한번 느낄 수 있었습니다. 다음에 이러한 프로젝트를 진행하게 된다면 훨씬 더 고난의 기술을 구현할 수 있을 것이라 생각합니다.

# 수행프로젝트 작성법

예시

- 이미지 : PPT 슬라이드 캡처
- 화면설명 : 화면에 대한 간단한 설명
- 구현기능설명 : 구현한 기술 및 기능에 대한 상세한 설명 기재
- 참여소감 : 프로젝트 완료 후 느낀 점(자신의 역할, 성과, 보완점 등)

id	dkwcd	조회 수	1
제목	이게사이트조요?		
내용	좋아/		
파일	<a href="#">2000px-Video-icon.svg.png</a>		

답변

수정

삭제

목록으로

id	dkwcd
pass	비밀글
제목	이게사이트조요?
내용	<div> <div>좋아/</div> <div></div> </div>
첨부파일	<div> <div>파일 선택</div> <div>2000px-Video-icon.svg.png</div> </div>

리스트

저장

구현기능설명

글 등록, 삭제, 수정, 댓 글, 파일 다운로드, 파일 올리기가 구현된다.

비밀기능 구현 비밀기능 사용시 글쓰기와 관리자만 글 확인 가능하다.

화면설명: 문의 게시판 page

비밀 글을 등록 할 수 있다.

글을 삭제, 수정, 댓 글 달기, 파일 다운로드, 파일 올리기 기능을 할 수 있다.

[참여소감]

뿌듯한 주제의 작업이었습니다. 조금 더 많은 사람들을 대상으로 비교하는 테스팅을 많이 하지 못했다는 점에서 아쉬운 부분이 있었지만, 장기적인 프로젝트를 진행하면서 설계부터 구현까지 여러 단계의 작업을 팀원들과 함께 하면서 성장할 수 있었다는 점에서 매우 귀중한 경험이었습니다.



# 서류 제출 전 반드시 체크!

맞춤법 검사 사이트 : <http://hanq.jobkorea.co.kr/SpellCheck>

The screenshot shows the JOBKOREA homepage. A yellow box highlights the '맞춤법 검사' (Spelling Check) icon, which is part of a grid of utility icons including '공채등록', '글자수체크', '자소서자동완성', 'TOEIC', '학점변환', and '어학점수변환'. A yellow arrow points from the '맞춤법 검사' icon to the '맞춤법 검사' link in the right-hand navigation menu.

The screenshot shows the '맞춤법 검사' (Spelling Check) page. The page has a blue header with the JOBKOREA logo and navigation links. Below the header, there is a section titled '맞춤법 검사' with a search bar and a '로그인' button. The page also features a grid of icons for various services like '글자수 체크', '학점 변환', '어학점수 변환', '자소서 자동완성', '자소서 연결 사전', '사전크기 조정', '온라인 도장', and '취업활동 증명서'.

The screenshot shows the '맞춤법 검사' (Spelling Check) page. The page has a blue header with the JOBKOREA logo and navigation links. Below the header, there is a section titled '맞춤법 검사' with a search bar and a '로그인' button. The page also features a grid of icons for various services like '글자수 체크', '학점 변환', '어학점수 변환', '자소서 자동완성', '자소서 연결 사전', '사전크기 조정', '온라인 도장', and '취업활동 증명서'.

# 면접 대응 전략

## ❖ 면접 전략

1. 면접은 **첫인상**이 중요하다!(최초5분 전략)
2. 多대多 면접 시, “나”를 강력히 어필하라.
3. 면접에 **정답**은 없다. **자신감**으로 어필하라!
4. 100% 모르면 모르는 것과 같은 평가를 받는다! 최대한 솔직하라!!
5. 3초안에 질문에 대한 피드백을 제공하라!
6. 답변은 **두괄식**으로 대답하라.
7. 면접전형은 **경험**이 중요하다. 많은 지원을 통해 면접 기회를 잡을 수 있도록 한다.

# 주요 질문 내용

## ▶ 기본(인성) 질문



- **1분 자기소개** (자기소개+지원동기 / 자기소개+장점or강점)

- 성격의 장단점

- 학력 및 전공 관련 질문

(비전공자라면 직무에 도전한 계기, 전공자라면 학교에서 어떤 과목을 수강했는지 등)

- **지원동기** (회사 지원이유, 직무 지원이유)

- 팀 프로젝트에서 가장 중요하게 생각하는 것?

- 회사생활에서 가장 필요한 자세는?

- 최근 가장 힘들었던 일 (+극복 방법)

- 교육받은 내용 중 가장 자신 있는 분야 / 가장 자신 없는 분야 (+노력 방안)

- 회사에 대해 얼마나 알고 있는지? / 회사 홈페이지 방문 해보았는지?

- 희망 연봉과 자신이 그 연봉을 받아야 하는 이유

- 회사가 본인을 채용 해야 하는 이유

# 주요 질문 내용

## ▶ 기술 질문

- 객체지향이란?
- WebServer & WebApplicationServer 역할
- 아우터조인과 이너조인의 정의와 차이점
- 스프링의 장점
- 자바 인터페이스의 정의와 장점
- 인터페이스란 무엇인가?
- 멀티쓰레드의 장단점은 무엇인가?
- DML에서 가장 어려운 부분은?
- 백엔드와 프론트엔드의 각각 정의는 무엇인가?



그 외 등등 실무에서 사용되는 기술 질문

**TIP!** 모른다고 당황해 우물쭈물 하는 것 보다 "잘 모르겠습니다 " 라고 분명히  
대답 후 깔끔히 마무리하는 게 더 좋습니다. ☺

## 주요 질문 내용

### ▶ 자주하는 면접질문 BEST 10



1. 간략히 1분 자기소개 부탁드립니다.
2. 우리 회사에 지원한 이유나 동기가 무엇인가요?
3. 지원한 직무가 어떤 일이고 본인의 어떤 점이 잘 맞다 생각하십니까?
4. 본인이 생각하는 장점과 단점이 무엇인가요? 또는 가장 가까운 지인들이 말하는 본인 성격의 장/단점은 무엇인가요?
5. 본인이 열정, 도전, 창의(인재상) 적이라 생각하나요? 그렇다면 그 이유를 과거의 경험이나 사례를 들어 설명해주세요
6. 회사가 당신을 채용한다면 좋아지게 될 1가지만 말해보세요
7. 지금 현재 어떤 것을 목표로 하고 성장계획을 가지고 계신가요?
8. 당신의 최종 꿈은 무엇인가요?
9. 면접시간에 논의했던 내용을 제외하고 더 말하고 싶은 본인의 강점?
10. 우리 회사에 대해 궁금한 점이 있으면 물어보세요.

# 실제 기업 인사담당자의 면접 후기 (아쉬웠던 점, 향후 보완사항)

## 1. 자기소개

: 어떤 회사이든 간에 신입사원에게는 자기소개를 요구합니다.

목소리가 떨리는 것은 관계가 없지만 좀 더 구조적으로 해야 하지 않을까 싶습니다.(서론-본론-결론 등)

## 2. 질문에 대한 대답

: 동문서답을 하는 경우가 있었습니다.

예를 들어 제가 "졸업작품에서 기여한 부분은 무엇인가요?"라고 물어봤다면 "졸업 작품은 5명이 진행했습니다" 이런 식으로 대답한다는 거죠.

## 3.열정에 대한 검증

: 면접 보는 짧은 시간에 저희가 열정에 대한 파악은 쉽지 않습니다.

구체적인 노력 사항이나 계획을 설명하면 쉽게 이해할 수 있겠죠.


## 4. 사전조사

: 저희 회사나 채용부문에 대해 확인해보지 않았다고 생각합니다. 더군다나 가장 중요한 점은 본인들이 이력서에 쓴 내용들도 물어보면 답변을 못 한다는 겁니다.

## 5. 기초 및 관심 분야에 대한 답변

: 신입이라 많이 모를 수는 있지만 기초 개념에 대해 약간의 설명은 할 수 있어야 한다고 봅니다. 또한 본인이 관심을 갖는 분야에 대해서는 기초 이해는 명확하게 되어야 한다고 생각합니다.

# 면접 복장



- H라인 치마 또는 정장바지 가능
- 치마길이는 무릎 살짝 위
- 하의는 자켓과 한 벌로 맞추는 것이 무난
- 스타킹은 기본 (살색, 커피색이 무난)
- 머리 : 이마나 귀가 드러나 보이게 하는 것이 깔끔해 보인다.  
정리되지 않은 머리는 깔끔하게 정돈하는 것이 단정해 보인다.
- 복장 : 일반적으로 흰색 블라우스 & 셔츠에 단색의 정장이 무난하며, 광택이나 무늬가 많은 복장이나 화려한 액세서리는 삼가

면접 대응 전략: 실전 대비 면접

# [R오후] 실전대비면접 안내

**SIMULATED  
JOB INTERVIEW**



**100%  
전원 참여**

**4/9(화) 진행 예정!**  
**일주일전 사전안내PT예정**

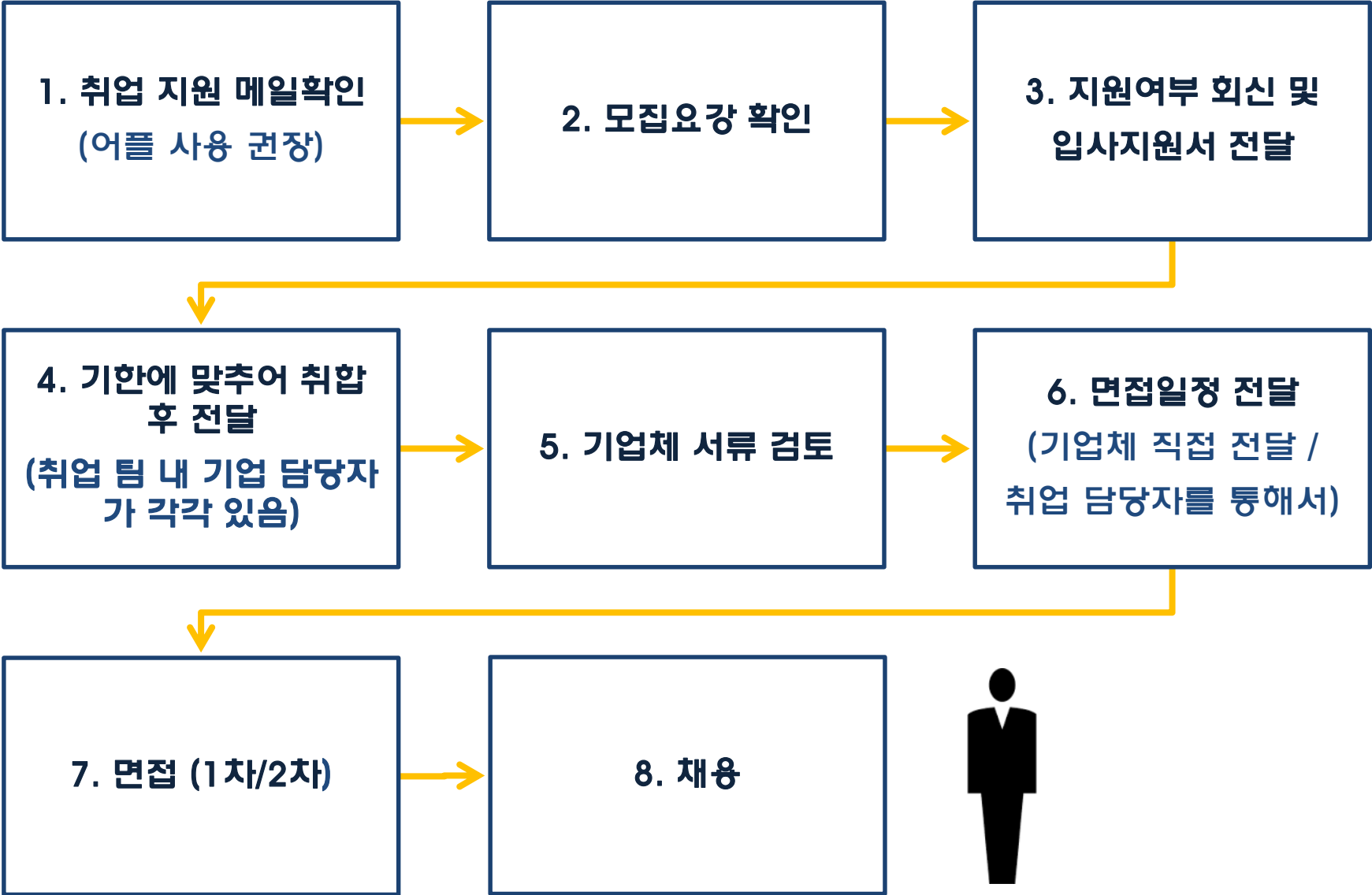


## 면접 대응 전략: 실전 대비 면접

### ❖ 실전 대비 면접 프로세스

1. 취업 상담 전, 입사지원서 제출
2. 상담을 통해 입사지원서 점검 및 수정
3. 취업 상담 후, 입사지원서 수정 본 제출
4. 면접관 님께 작성된 입사지원서 사전 제출
5. 그룹별 실전 대비 면접 실시
6. 실전 대비 면접을 통한 피드백 제공

# KH정보교육원 취업지원 프로세스



# KH정보교육원 취업지원 프로세스 - 채용공고 메일링

☆ 추천구인공고안내(애버커스)\_KH정보교육원\_11/24 금 오전 9시 마감

11-22 (수) 16:49

보낸 사람 VIP 허은정 <hij1102@iei.or.kr>

받는 사람

안녕하세요. 취업팀 허은정입니다.

기업지원여부를 답메일로 **11/24(금) 오전 9시까지** 알려주세요. 청년내일채움공제 활용예정이라고 하니 더 좋은 조건입니다.

우리적극적으로 지원해서 면접기회라도 우선 잡아봅시다!!!

잘 살펴보고 적극적으로 지원하세요!!^^  
채용공고 상세히 체크 후 지원여부 알려주세요.  
(입사지원서 파일명: 입사지원서\_000)  
(메일제목명: 회사명'지원합니다.)

## 회사 안내

-----채용공고-----  
회사명: 애버커스  
대표자: 임영택  
설립연도: 2001년  
사원수: 108명  
사업분야: 자바 / 소프트웨어(빌링솔루션) 개발,유지보수,시스템 통합개발  
회사주소: 서울 구로구 구로동 197-22 에이스테크노타워5차  
홈페이지: <http://www.iabacus.co.kr>

## 서류제출 방법 및 마감일

- 메일제목의 마감기한확인
- 회사 정보확인
- 채용공고확인, 모집부문확인
- 교육원 양식 제출인지, 자사양식제출인지 확인
- 추가 제출자료(성적증명서, 졸업증명서 등)가 있는지 확인
- 마감기한 전에 지원의사 메일 답장으로 전달

# KH정보교육원 취업지원 프로세스 - 채용공고 메일링

모집부문: Java 개발자

담당업무: Iot, AI, 빅데이터 부문 Java 개발

채용인원: 5명

고용형태: 정규직(고용보험바로 가입, 청년내일채움공제 제도 활용으로 수습 3개월 후 정규직)

희망연령: 무관

성별: 무관

근무경력: 신입

임금조건: 회사 내규

복지후생: 연금보험 - 국민연금(4대보험)

급여제도 - 장기근속자 포상, 인센티브제

동호회/조직 - 사내동호회 운영, 사우회(경조사회)

의료/건강 - 건강검진, 헬스비 지급

의복관련 - 노 타이(Tie)

교통/출퇴근 - 야간교통비 지급

학력: 초대졸 이상(졸업예정자 지원 가능)

전공여부: 무관이나 전공자 우대

우대사항: 포트폴리오 제출 시 우대

기타참고사항: 청년내일채움공제 활용함. 그로인해 수습 기간을 3개월까지 뒤야 함.

근무지: 구로구 본사

면접예정일: 대상자 있을 경우 즉시 시행

\* 채용공고

[http://www.saramin.co.kr/zf\\_user/jobs/view?t\\_ref=company\\_info\\_view&t\\_ref\\_content=ing\\_recruit&rec\\_idx=32393115](http://www.saramin.co.kr/zf_user/jobs/view?t_ref=company_info_view&t_ref_content=ing_recruit&rec_idx=32393115)

\* 회사소개

㈜에버커스는 통신 서비스 사업자 및 인터넷 서비스 업체를 위한 Billing 솔루션, 서비스 관리 솔루션, CRM 솔루션 등을 공급하기 위한 목적으로 2001년 1월 설립 되었으며 각종 통신서비스 제공을 위한 운영지원 시스템 (Operation Support Systems) 분야의 전문가들로 인력이 구성되어 있습니다.

㈜에버커스는 PCS 상용화(97.10)시스템 개발의 주역으로 그 후 4백만 이상 가입자를 보유한 통신사업자의 다년간의 개발, 운영, 보완 추가 개발 의 경험과 Data billing, Contact Center, e-care 등 경험을 갖춘 연구원 출신의 인력으로 구성되어, Billing/CRM 서비스 운영과 관련된 비즈니스 플랫폼 개발/공급 및 System Integration & Consulting, 기존 Billing System 보완 개발 및 운영 사업 지원을 통한 사업 기반 강화와 선진 업체와의 제휴를 통한 공동 해외사업 추진 및

★채용공고 내용  
(고용형태, 희망  
연령 및 성별, 학력,  
필수사항 등)

# 성공 취업을 위한 준비

## ❖ 잡 포털 사이트 활용



워크넷 <http://www.work.go.kr/seekMain.do>



사람인 [http://www.saramin.co.kr/zf\\_user/](http://www.saramin.co.kr/zf_user/)



잡코리아 <http://www.jobkorea.co.kr/>



커리어 <http://www.career.co.kr/default.asp#>

# 취업 시 확인 사항

## 1. 근로계약서는 반드시 서면으로 작성

→ 필요의 경우 임금을 비롯한 근로조건에 대한 보호를 받을 수 있음

## 2. 4대 보험 가입확인

→ 경력 관리(기술자격자 신청서류), 실업급여, 경력증명 가능

### 정보통신기술자 경력수첩

기술자격자 신청

기술자격자

「국가기술자격법」의 기술자격종목 중 아래의 기술자격을 취득한 자로서 학력 및 경력등의 관리에 필요한 사항을 제출한 자

구 분	자격종목
기술사	정보통신, 산업계획제어, 전자응용, 전자계산기, 정보관리, 전자계산기조직응용, 토목구조, 토목시공, 철도신호
기능장	통신설비, 전자기기
기사	정보통신, 전파통신, 전파전자, 무선설비, 방송통신, 전자, 전자계산기, 반도체설계, 정보처리, 전자계산기조직응용, 토목, 철도신호
산업기사	정보통신, 전파통신, 전파전자, 무선설비, 통신선로, 사무자동화, 방송통신, 전자, 전자계산기, 전자회로설계, 디지털제어, 반도체설계, 정보처리, 토목, 철도신호
기능사	통신기기, 통신선로, 정보기기응용, 전파통신, 전파전자, 무선설비, 방송통신, 전자기기, 전자계산기, 전자배드, 정보처리, 철도신호

공적증빙서류(택 1) : 세부내용 [별첨] 참조

1. 국민연금가입자 가입증명
2. 건강보험자격득실확인서
3. 건강보험증 사본(현 근무처에 한하며 제출시 원본 제시)
4. 고용보험취득(상실)확인서

## 공지사항



**3/26[화요일] 오후 1시까지 입사지원서 제출**

담임 : 허 은정

**제출 메일주소 : khjob03@iei.or.kr**

**TEL : 070-4827-1613 [문자수신가능]**

**H.P : 010-5800-0347**

**궁금한 사항 메일, 전화, 카톡 문의주세요^^**

## 공지사항



### 취업상담 일정

**일시 : 3/28(목) ~ 4/3(수) 15:30 ~ 18:00**

**장소 : 강남지원 1관 4층 상담실 3**

**진행순서 : 이력서 제출 순서대로 상담진행**

**취업상담진행 일정표 강의실 공지 : 3/27(수)**

**상담 전 준비사항 :**

- 1) 이력서 제출**
- 2) 취업관련 질문 준비**



감사합니다.