

Ebook project Presentation

EBOOK PROJECT

작 성 자 : 김 규 비 | gbkim77777@naver.com

CONTENTS

01 EBOOK PROCESS

02 목차 설계

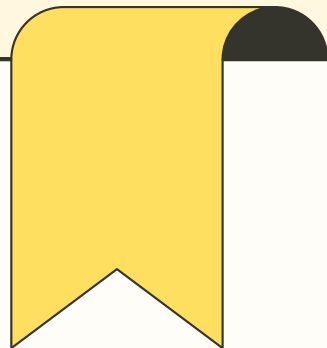
03 표지(COVER) 구성
아이디어 스케치

04 표지 디자인 제작

05 본문 내지디자인

06 EPUB HTML

07 EPUB CSS



Ebook project Presentation

EBOOK PROCESS

| 1. 장르, 주제 정하기

| 2. 원고 작성

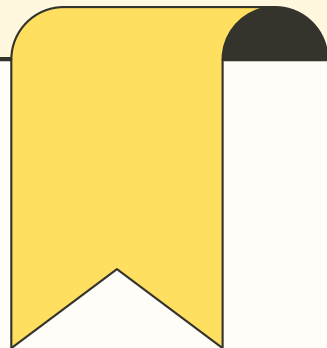
| 3. 목차 설계

| 4. 소개 페이지

| 5. 북커버 디자인 : 벤치마킹, 자료 수집, 아이디어스케치, 디자인 시안

| 5. 내지 디자인

| 7. 시길 editor -Ebook 제작



전자책 제작 기획

| 1. 장르, 주제 : 에세이

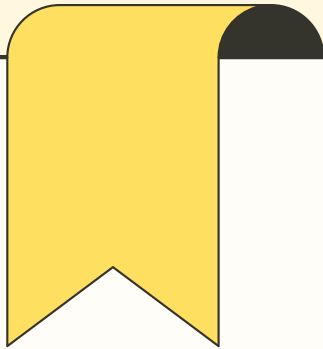
| 2. 전자책 포맷 형식 : ePup

| 3. 제작 도구 결정 : Sigil Editor

| 4. 기획 의도 : 응원이 필요한 사람들을 위해

| 5. 타겟 : 자기 내면을 들여다보고, 스스로의 감정이나 고민을 다루고 싶은 독자

| 6. 목표 : 부담 없이 읽을 수 있는 책으로 다가가기 위해서 과하지 않고 깔끔한 디자인으로 전달



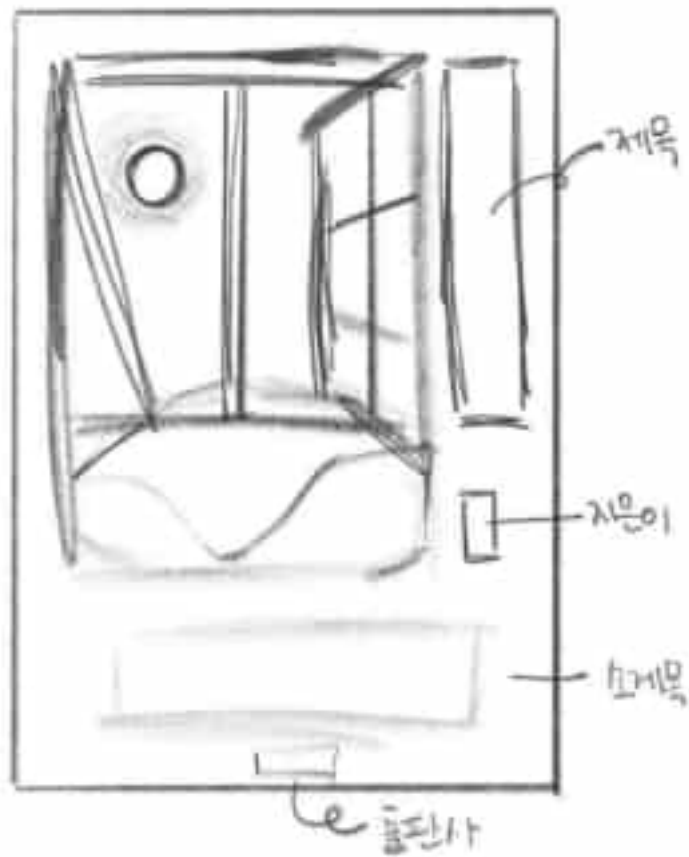
목차 설계

챕터 번호	제목	내용 요약
프롤로그	내 삶도, 내 걱정도 다 내 것	
1장	내맘대로 행복하게	살면서 필요한 자세, 천천히, 답
2장	넌 행복한 게 어울려	충전, 이제, 힘들 때 필요한 것
3장	나도 안 하는 내 걱정	과정, 편한 마음, 해보기
end	작가의 응원	

표지 (COVER) 구성

Ebook project Presentation

아이디어 스케치



- | 제목, 지은이 - 우측 세로 정렬
- | 소제목 - 이미지 하단 중앙 정렬
- | 출판사 로고 - 맨 하단 중앙
- | 그림 - 침실 안의 포근한 이불과 창문 너머로는 달 빛이 보이는 밤 배경 이미지

표지 디자인 제작



서체 : 고딕체(G마켓 산스)

글자 색상 : 제목이 잘 보이도록 흰 색상을 사용

이미지 : 침실의 포근한 이불, 창문 너머로 보이는 고요한 밤 풍경과 달빛은 자기 전에 이 책을 읽을 때 복잡한 생각이 정리되기를 바라며 이와 같이 편안한 느낌의 이미지로 디자인하였다.

배경 컬러 : 차분한 하늘색을 사용하여 편안함과 안정감을 주었다.

본문 내지디자인

Ebook project Presentation

서체

-제목 : 눈누 기초고딕에 BOLD 값 적용

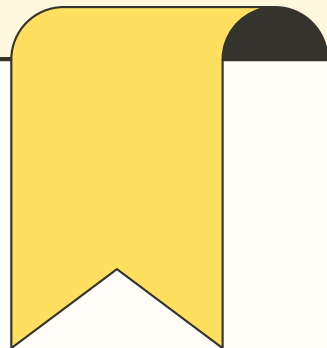
-본문 : 눈누 기초고딕 REGULAR 사용

가독성이 좋은 고딕체를 사용하였다.

배경은 읽는 데 부담이 없도록 색상은 넣지 않았다.

본문 옆 OR 아래에는 글 내용과 맞는 감성적인 이미지를 삽입하였다.





ePub HTML

Ebook project Presentation

prologue HTML

```
<h1>PROLOGUE. 내 삶도, 내 걱정도 다 내 것</h1>
<p>
살다보면 참 많은 것을 해내고, <br/>
이겨내며 또 배우기도 합니다.<br/>
<br/>
그 과정 속에는 수많은 '나'의 모습이 있어요.<br/>
때로는 자신감 있고 때로는 작아지기도 하며<br/>
부족함을 느낄 때도, 의외의 능력을 발견하기도 합니다.<br/>
<br/>
그 많은 모습 중에<br/>
없어도 되는 모습이 있는데요.<br/>
그건 걱정하는 모습입니다.<br/>
<br/>
저도 걱정이 많은 사람이었어요.<br/>
작은 것부터 큰 것까지 해보기도 전에<br/>
걱정하고 스스로를 복잡하게 만들었습니다.
<br/>
안 그래도 복잡한 마음에<br/>
남들의 많은 나를 또 배 세 배 혼란하게 만들었고<br/>
남들의 말 때문에 할 수 있는데도<br/>
모기하거나 겁을 먹은 날이 많았습니다.<br/>
자주, 많이 흔들리며 살았습니다.<br/>
<br/>
이제는 그러지 않아요.<br/>
내 삶은 누가 뭐라 해도 내 것이고<br/>
아무도 대신해주지 않아요.<br/>
<br/>
남들의 말보다는 나를 믿으세요.<br/>
걱정보다는 경험을 통해 내가 원하는 삶을<br/>
만들어야 합니다.<br/>
<br/>
```

part HTML

```
<h2 id="sigil_toc_id_4">과정</h2>
<p style="text-align: justify">
남과 비교 다 필요 없고<br/>
온전히 나를 바라봐주세요<br/>
그리고 부족한 게 있다면<br/>
채워가고 준비하면 됩니다.<br/>
<br/>
남들 눈 때문에, 남의 기준 때문에<br/>
나를 괴롭히고 또 애쓰는 건<br/>
좋은 과정이 아닙니다.<br/>
</p>
<h2 id="sigil_toc_id_7">편한 마음</h2>
<p>
너무 작은 것에 의미 두지 말자<br/>
자연스러운 것이 누구 잘못도 아니고<br/>
시간이 가면서 알게 모르게 바뀌는 것뿐이야.<br/>
<br/>
그냥 그렇구나 여겨도 돼 말하는 게 일었다면<br/>
말는 게 있고 배우는 게 있을 거니까<br/>
편한 마음으로 살아가도 좋은 게 말이야.<br/>
</p>
<h2>해보자</h2>
<p>
워든지 시작해 보라<br/>
분명히 남는 게 있다
</p>
<div style="text-align: center">

</div>
</body>
</html>
```

작가의 응원 HTML

```
</head>
<body>
<h1><b>작가의 응원</b></h1>
<p>
잘 될 거라는 나의 말이<br/>
당신을 참되게 할 수 있길<br/>
<br/>
내일은 행복한 거라는 글이<br/>
당신을 행복으로 데려다주길<br/>
</p>
<div style="text-align: center">

</div>
</body>
</html>
```

EPUP CSS


프롤로그, 1장~3장 CSS

```
@font-face{
font-family: NoonnuBasicGothicRegular;
src: url("../Fonts/NoonnuBasicGothicRegular.ttf");
}
body{margin: 2em;}
h1{
font-family: NoonnuBasicGothicRegular;
font-size: 2em;
line-height: 1.7em;
text-align: left;
}
p{
font-family: NoonnuBasicGothicRegular;
font-size: 1.1em;
line-height: 1.7em;
text-align: justify;
margin-top: 5px;
margin-bottom: 5px;
}
```

작가의 응원 CSS

```
@font-face{
font-family: NoonnuBasicGothicRegular;
src: url("../Fonts/NoonnuBasicGothicRegular.ttf");
}
body{margin: 2em;}

h1{
font-family:NoonnuBasicGothicRegular;
font-size:20pt
line-height:1.2em;
text-align:center;
}
p{
font-family:NoonnuBasicGothicRegular;
font-size:1.1em;
line-height:1.2em;
text-align:center;
margin-top:5px;
margin-bottom:5px;
}
```



Ebook project Presentation

감사합니다

김 규 비 | gbkim77777@naver.com