

France

**Jean-Pierre Pagès, Commissariat à l'Energie Atomique/Laboratoire de
Statistiques et d'Etudes Economiques et Sociales (CEA/IPSN/LSEES)
Démosthène Agrafiotis, Commissariat à l'Energie Atomique/Laboratoire
de Statistiques et d'Etudes Economiques et Sociales (CEA/IPSN/LSEES)**

Les structures de l'opinion (1988)

Study Documentation

April 23, 2018

Metadata Production

Production Date	April 3, 2018
Identification	fr.cdsp.ddi.AGORA1988

Table of Contents

Overview.....	4
Scope & Coverage.....	5
Producers & Sponsors.....	5
Sampling.....	5
Data Collection.....	6
Data Processing & Appraisal.....	7
Accessibility.....	7
Rights & Disclaimer.....	7
Files Description.....	8
AGO 1988.....	8
Variables List.....	9
AGO 1988.....	9
Variables Description.....	28
AGO 1988.....	29

Les structures de l'opinion (1988)

Overview

Type	Structures de l'opinion publique
Identification	fr.cdsp.ddi.AGORA1988
Version	Production Date: 2018-04-03 Version 1

Abstract

Le Commissariat à l'Énergie Atomique (CEA/IPSN/LSEES) et Électricité de France (EDF/DER) ont développé de concert, dans les années 1975, une recherche sur les ressorts du débat nucléaire. Elle a conduit à la mise en place en 1977 d'un système très particulier d'enquêtes et à la création de l'association Agoramétrie (Jean-Pierre Pagès et Karl Van Meter). Les 29 enquêtes nationales réalisées entre 1977 et 2005, dans le même esprit et en respectant les mêmes procédures, ont permis de constater que le débat public, sur l'ensemble des thèmes qui font controverse au niveau national, s'organise généralement autour des mêmes structures.

Trois périodes doivent être distinguées dans la recherche menée au nom d'Agoramétrie :

- 1974-1976 : la période « Héroïque ». Des petites enquêtes par entretien et par sondage sur l'opinion et le nucléaire ont été menées par le Laboratoire de Statistiques et d'Etudes Economiques et Sociales (CEA/IPSN/LSEES) en relation avec l'Institut de Statistique des Universités de Paris (ISUP) et l'Université de Grenoble. Ce sont ces enquêtes préliminaires, dont les données ne sont pas disponibles, qui sont à l'origine de la création d'Agoramétrie et de la mise en place de son système d'enquêtes. Il était apparu que le nucléaire était, au niveau des opinions, loin d'être une énergie comme les autres. Étant l'objet d'une controverse politico-médiatique, il devait être analysé par comparaison, non pas avec les autres énergies, mais avec les autres controverses qui agitaient au même moment l'espace public. Au-delà des opinions sur le nucléaire et de leur évolution, la compréhension du débat public autour de tout ce qui fait controverse a donc été retenue comme principal objectif de la recherche à Agoramétrie. Inspirée des travaux de Gabriel Tarde et de Pierre Bourdieu, l'approche du débat public alors empruntée peut être qualifiée de « structuralo-constructiviste ».

- 1977-1991: la période "Structures de l'opinion publique". Les 13 enquêtes annuelles qui ont été réalisées (les données recueillies lors de la petite enquête de juin 1981 ont été perdues) portent en priorité sur le débat public autour de l'ensemble de toutes les controverses politico-médiatiques. Il s'agit d'en étudier les structures. Le nombre d'entretiens, d'une durée moyenne d'une demi-heure, varie de 1 000 à 2 000 environ d'une enquête à l'autre. Ce sont les structures dégagées en mars 1981 qui ont servi par la suite à Agoramétrie de « structures de référence » : pour se « recalcr » sur ces structures, la « méthode de la greffe » a été mise au point.

- 1992-2005: la période "Baromètre nucléaire". Suite aux bons résultats obtenus entre 1977 et 1991, une place beaucoup plus grande a été réservée aux opinions sur le nucléaire dans les questionnaires des 16 enquêtes qui ont été réalisées entre mars 1992 et décembre 2005. Il faut distinguer ici deux types d'enquêtes : 1. Les enquêtes « approfondies » (enquêtes « point zéro » ou « de recalage ») qui permettent de replacer toute controverse, dont le nucléaire, dans les structures extraites précédemment. Faites environ tous les cinq ans, elles reposent sur 2 000 entretiens environ, d'une durée moyenne de une heure. 2. Les enquêtes légères ou « de suivi » qui comptent deux fois moins d'entretiens, de durée moyenne deux fois moindre.

Si les questionnaires évoluent d'une enquête à l'autre, des précautions sont prises pour éviter autant qu'il est possible les « effets de halo » (effet de l'ordre des questions sur le comportement de réponse du répondant).

L'enquête « Les structures de l'opinion 1988 » est la onzième du dispositif. De même qu'en 1987, après plusieurs années de questionnaire administré par la SECED puis à la SEDES, l'enquête est confiée à BVA, qui assure désormais la passation. BVA a interrogé pour cette enquête 1 000 personnes, et posé des questions sur 105 sujets de débat, dont 14 liés à EDF ou au nucléaire, et d'autres sur le SIDA ou la politique. Administrée juste avant l'élection présidentielle de 1988, l'enquête comporte plusieurs volets politiques, sur les candidats ou leur programme.

Kind of Data	Données d'enquêtes individuelles
Unit of Analysis	Individu

Scope & Coverage	
Keywords	Nucléaire, Controverses politico-médiatiques, Structure des opinions, Débat public
Time Period(s)	1988
Countries	France
Geographic Coverage France métropolitaine	
Universe Population résidant en France métropolitaine	

Producers & Sponsors	
Primary Investigator(s)	Jean-Pierre Pagès, Commissariat à l'Energie Atomique/Laboratoire de Statistiques et d'Etudes Economiques et Sociales (CEA/IPSN/LSEES) Démosthène Agrafiotis, Commissariat à l'Energie Atomique/Laboratoire de Statistiques et d'Etudes Economiques et Sociales (CEA/IPSN/LSEES)
Other Producer(s)	Jean-Pierre Pagès , Commissariat à l'Energie Atomique/Laboratoire de Statistiques et d'Etudes Economiques et Sociales (CEA/IPSN/LSEES) Démosthène Agrafiotis , Commissariat à l'Energie Atomique/Laboratoire de Statistiques et d'Etudes Economiques et Sociales (CEA/IPSN/LSEES) Jean Favre , Direction Etudes et Recherche (EDF/DER) Georges Morlat , Direction Etudes et Recherche (EDF/DER)
Funding Agency/ies	Electricité de France (EDF/DER) Commissariat à l'Energie Atomique (CEA/IPSN/LSEES)
Other Acknowledgment(s)	Jean Favre , Direction Etudes et Recherche (EDF/DER) Georges Morlat , Direction Etudes et Recherche (EDF/DER)

Sampling
<p>Sampling Procedure</p> <p>L'enquête Structures de l'opinion 1988 a été réalisée auprès d'un échantillon représentatif de la population française adulte en respectant la méthode des quotas.</p> <p>Pour l'échantillonnage, deux stratifications sont respectées :</p> <p>La région : Ile de France Bassin parisien Nord Est Ouest Sud-Ouest Centre-Est Méditerranée</p> <p>L'habitat : Moins de 2 000 habitants 2 000 à 20 000 habitants 20 000 à 100 000 habitants</p>

Agglomération parisienne

Trois quotas sont également respectés :

Le sexe : Homme

Femme

L'âge : 18 à 24 ans

25 à 34 ans

35 à 49 ans

50 à 64 ans

65 ans et plus

Les catégories socio-professionnelles: Agriculteur-exploitant

Artisan, commerçant, chef d'entreprise

Cadre, profession intellectuelle supérieure

Profession intermédiaire

Employé

Ouvrier

Retraité

Autres sans activité professionnelle

Weighting

Les données des enquêtes réalisées par Agoramétrie ne sont pas pondérées.

C'est surtout un choix de la part des producteurs de l'enquête. Il aurait été possible de les pondérer.

Toutefois, le fait que les données correspondaient relativement bien aux quotas a pu plaider en faveur d'une non-pondération.

Data Collection

Data Collection Dates	start 1988-03-01 end 1988-03-30
Time Period(s)	start 1988 end 1988
Data Collection Mode	<p>BVA utilise des cartes de réponses pour procéder à l'enquête sur les structures de l'opinion. L'enquêteur propose une série de cartes sur lesquelles sont inscrits les thèmes de conflits, que l'enquêté doit déposer dans des cases qui correspondent le mieux à son avis sur le thème de conflit.</p> <p>Les libellés retenus pour les modalités de l'échelle d'accord en cinq paliers sont les suivants:</p> <ol style="list-style-type: none"> 1. Pas du tout d'accord 2. Pas tellement d'accord 3. Peut-être d'accord 4. Bien d'accord 5. Entièrement d'accord (6) Refus de répondre <p>Il n'y a pas de case 6 : cette dernière correspond à l'absence de réponse de la part de l'enquêté.</p>

Data Collection Notes

Les questionnaires des enquêtes Structures de l'opinion publique sont en partie différents d'une année sur l'autre.

Dans le questionnaire signalétique, qui évolue moins que la partie principale du questionnaire, la personne interrogée est saisie à travers des indicateurs sociodémographiques ou socioculturels classiques ou moins classiques. Par exemple, une question sur le patrimoine apparaît dans certaines enquêtes. La rubrique « médias », avec des questions sur la télévision, les quotidiens, les magazines et Internet, est remise à jour chaque année.

Dans les enquêtes de la première période et les enquêtes approfondies de la deuxième période, les controverses abordées sont sélectionnées suivant une procédure reprise à chaque enquête assimilée à un tirage au hasard. Dans un inventaire dressé auparavant à partir de la presse écrite, une quinzaine d'experts aux intérêts diversifiés choisissent les thèmes de controverse à retenir dans l'enquête qui va être réalisée. Aux « thèmes de conflit » ainsi sélectionnés sont alors associées des propositions de type referendum, sur lesquelles l'interviewé se positionnera suivant une échelle d'accord en cinq paliers. La procédure de sélection peut produire des questionnaires totalement différents d'une enquête à l'autre. Aussi, pour que l'on puisse étudier les évolutions (aussi bien des pourcentages que des structures), certains thèmes considérés comme en permanence conflictuels sont conservés à toute époque. Dans les enquêtes où la procédure de sélection est appliquée, le nombre de controverses retenues augmente au fil des années.

Dans toutes les enquêtes, la controverse nucléaire est en particulier abordée à travers l'argumentation pouvant être développée pour ou contre les centrales nucléaires. Ici les questions se présentent, comme pour les thèmes de conflit, sous forme de propositions auxquelles on répond suivant la même échelle en cinq paliers.

Questionnaires

Une grande partie du questionnaire est composée de questions fermées.

Data Collector(s)	BVA
--------------------------	-----

Data Processing & Appraisal

Data Editing

La variable "âge" a été supprimée, car potentiellement identifiante.

Accessibility

Access Authority	Centre de Données Socio-Politiques (FNSP/CNRS)
-------------------------	--

Contact(s)	Centre de Données Socio-Politiques (FNSP/CNRS) , http://cdsp.sciences-po.fr/ , info.cdsp@sciencespo.fr
-------------------	---

Distributor(s)	Centre de Données Socio-Politiques
-----------------------	------------------------------------

Depositor(s)	Agoramétrie B3
---------------------	-------------------

Confidentiality

L'obtention des données est soumise à la signature d'un engagement qui prévoit, entre autres :

- le respect de la confidentialité des répondants ;
- la non-rediffusion des données à un tiers ;
- la citation de la source des données dans les publications ;
- la destruction du fichier de données à l'issue de la recherche.

Access Conditions

Les procédures d'accès diffèrent selon le statut du demandeur. Dans tous les cas, l'acceptation de la demande faite depuis le portail du réseau Quetelet conduit à la signature d'un engagement individuel.

Citation Requirements

Les utilisateurs doivent obligatoirement citer la source des données dans toutes les publications s'appuyant sur ces données.

Rights & Disclaimer

Disclaimer

Le Centre de Données Socio-Politiques de Sciences Po, qui diffuse les enquêtes du dispositif Agoramétrie, n'est pas responsable des interprétations ou déductions faites à partir de l'utilisation des données.

Files Description

Dataset contains 1 file(s)

AGO_1988	
# Cases	1000
# Variable(s)	354

Variables List

Dataset contains 354 variable(s)

File AGO_1988							
#	Name	Label	Type	Format	Valid	Invalid	Question
1	quest	Numéro d'interview	continuous	numeric-4.0	1000	0	-
2	c1	Conflits : Libéralisation de l'avortement	discrete	numeric-1.0	1000	0	La libération de l'avortement est une bonne chose.
3	c2	Conflits : Publicité indispensable	discrete	numeric-1.0	1000	0	La publicité est indispensable.
4	c4	Conflits : Construire plus de centrales nucléaires	discrete	numeric-1.0	1000	0	Il faut continuer à construire des centrales nucléaires.
5	c6	Conflits : Existence de Dieu	discrete	numeric-1.0	1000	0	Dieu existe.
6	c7	Conflits : Réduire écarts de revenus	discrete	numeric-1.0	1000	0	Il faut réduire au maximum les écarts entre les revenus.
7	c9	Conflits : Confiance en la Justice	discrete	numeric-1.0	1000	0	On peut avoir confiance en la justice.
8	c11	Conflits : Force de frappe indispensable	discrete	numeric-1.0	1000	0	La force de frappe est indispensable.
9	c13	Conflits : Étudiants parasites	discrete	numeric-1.0	1000	0	Les étudiants vivent en parasites de la société.
10	c15	Conflits : Trop de travailleurs immigrés	discrete	numeric-1.0	1000	0	Il y a trop de travailleurs immigrés.
11	c16	Conflits : Limiter les héritages	discrete	numeric-1.0	1000	0	Il faut limiter les héritages.
12	c18	Conflits : Contre la pornographie	discrete	numeric-1.0	1000	0	On doit lutter énergiquement contre la pornographie.
13	c19	Conflits : Pris pour abrutis à la télévision	discrete	numeric-1.0	1000	0	Ils nous prennent pour des abrutis à la télévision.
14	c21	Conflits : Aider fortement les pays sous-développés	discrete	numeric-1.0	1000	0	On doit augmenter fortement l'aide aux pays sous-développés.
15	c22	Conflits : Pollution préoccupante	discrete	numeric-1.0	1000	0	La pollution est terriblement préoccupante.
16	c23	Conflits : Pour le progrès technique	discrete	numeric-1.0	1000	0	Avec le temps, le progrès technique résout tous les problèmes.
17	c25	Conflits : Intellectuels inutiles	discrete	numeric-1.0	1000	0	Avec les intellectuels on ne fait pas grand chose.
18	c26	Conflits : Se sacrifier pour la patrie	discrete	numeric-1.0	1000	0	On doit se sacrifier pour la patrie.
19	c28	Conflits : Encourager la natalité	discrete	numeric-1.0	1000	0	Il faut faire un gros effort pour encourager la natalité.
20	c30	Conflits : La famille est la base de la société	discrete	numeric-1.0	1000	0	La famille doit rester la cellule de base de la société.
21	c31	Conflits : Contre le travail	discrete	numeric-1.0	1000	0	Il faut chercher à travailler le moins possible.
22	c33	Conflits : Associations de défense du consommateur	discrete	numeric-1.0	1000	0	Il faut adhérer aux associations de défense du consommateur.
23	c34	Conflits : Contre le mariage	discrete	numeric-1.0	1000	0	On ne devrait plus se marier.

File AGO_1988							
#	Name	Label	Type	Format	Valid	Invalid	Question
24	c35	Conflits : Maintenir la croissance	discrete	numeric-1.0	1000	0	On doit tout faire pour la croissance économique.
25	c36	Conflits : Réduire les dépenses militaires	discrete	numeric-1.0	1000	0	La réduction des dépenses militaires s'impose.
26	c41	Conflits : Censurer certains livres	discrete	numeric-1.0	1000	0	Il est nécessaire de censurer certains livres.
27	c42	Conflits : Gouvernement inefficace	discrete	numeric-1.0	1000	0	Le gouvernement manque d'efficacité.
28	c43	Conflits : Respecter les convenances	discrete	numeric-1.0	1000	0	Il faut respecter les convenances.
29	c46	Conflits : Sentiment d'insécurité	discrete	numeric-1.0	1000	0	On ne se sent plus en sécurité.
30	c55	Conflits : Femme encore opprimée	discrete	numeric-1.0	1000	0	La femme est encore opprimée.
31	c57	Conflits : Crise de l'énergie préoccupante	discrete	numeric-1.0	1000	0	La crise de l'énergie est extrêmement préoccupante.
32	c59	Conflits : Limiter développement l'industrie	discrete	numeric-1.0	1000	0	Il faut limiter au maximum le développement de l'industrie.
33	c60	Conflits : Utiliser l'énergie solaire	discrete	numeric-1.0	1000	0	Il faut développer au maximum l'utilisation de l'énergie solaire.
34	c66	Conflits : Soutenir les écologistes	discrete	numeric-1.0	1000	0	Il faut soutenir les mouvements écologistes.
35	c70	Conflits : Accidents du travail rares	discrete	numeric-1.0	1000	0	Les accidents du travail sont rares.
36	c77	Conflits : Pour les 35 heures	discrete	numeric-1.0	1000	0	Il faut adopter la semaine de 35 heures.
37	c83	Conflits : Montée de la violence	discrete	numeric-1.0	1000	0	La violence augmente sans cesse.
38	c84	Conflits : Syndicats indispensables	discrete	numeric-1.0	1000	0	Les syndicats sont indispensables.
39	c85	Conflits : Prendre en charge les chômeurs	discrete	numeric-1.0	1000	0	Il est normal de prendre complètement en charge les chômeurs.
40	c88	Conflits : Embaucher ds les services publics	discrete	numeric-1.0	1000	0	Il faut embaucher dans les services publics.
41	c90	Conflits : On n'apprend plus rien à l'école	discrete	numeric-1.0	1000	0	On n'apprend plus rien à l'école.
42	c92	Conflits : Agriculteurs trop subventionnés	discrete	numeric-1.0	1000	0	Les agriculteurs bénéficient de trop de subventions.
43	c93	Conflits : Ordinateurs menacent nos libertés	discrete	numeric-1.0	1000	0	Les ordinateurs menacent nos libertés.
44	c96	Conflits : Guerre mondiale inévitable	discrete	numeric-1.0	1000	0	On va tout droit vers la guerre mondiale.
45	c99	Conflits : Retraite plus jeune	discrete	numeric-1.0	1000	0	Il faut abaisser l'âge de la retraite.
46	c100	Conflits : Frauder le fisc	discrete	numeric-1.0	1000	0	Frauder le fisc, c'est pas du vol.
47	c101	Conflits : Trop de grèves	discrete	numeric-1.0	1000	0	On abuse du droit de grève.
48	c103	Conflits : Homosexuels comme les autres	discrete	numeric-1.0	1000	0	Les homosexuels sont des gens comme les autres.
49	c104	Conflits : Trop de fonctionnaires	discrete	numeric-1.0	1000	0	Il y a trop de fonctionnaires.

File AGO_1988							
#	Name	Label	Type	Format	Valid	Invalid	Question
50	c106	Conflits : Hommes politiques intègres	discrete	numeric-1.0	1000	0	En général les hommes politiques sont des gens bien.
51	c109	Conflits : Europe favorable à la France	discrete	numeric-1.0	1000	0	Le marché commun est une bonne affaire pour la France.
52	c117	Conflits : Rétablir la peine de mort	discrete	numeric-1.0	1000	0	Il faut rétablir la peine de mort.
53	c122	Conflits : Le haschisch en vente libre	discrete	numeric-1.0	1000	0	Le haschisch devrait être en vente libre.
54	c128	Conflits : Contrôles d'identité indispensables	discrete	numeric-1.0	1000	0	Les contrôles d'identité sont indispensables.
55	c134	Conflits : Limiter les importations japonaises	discrete	numeric-1.0	1000	0	Il faut limiter les importations japonaises.
56	c135	Conflits : Dépenses pour la recherche inutiles	discrete	numeric-1.0	1000	0	Les dépenses pour la recherche scientifique ne rapportent rien.
57	c136	Conflits : Acheter du gaz aux Soviétiques	discrete	numeric-1.0	1000	0	On a raison d'acheter du gaz aux Soviétiques.
58	c143	Conflits : Réduire les indemnités du chômage	discrete	numeric-1.0	1000	0	Il faut réduire les indemnités du chômage.
59	c161	Conflits : Débat politique dépassé	discrete	numeric-1.0	1000	0	Le débat politique traditionnel est dépassé.
60	c163	Conflits : Trop de charges sur les entreprises	discrete	numeric-1.0	1000	0	Les entreprises sont écrasées sous les charges sociales.
61	c167	Conflits : Diminuer le rôle de l'Etat	discrete	numeric-1.0	1000	0	Il faut diminuer le rôle de l'État.
62	c168	Conflits : Il fallait des centrales nucléaires	discrete	numeric-1.0	1000	0	La construction des centrales nucléaires a été une bonne chose.
63	c178	Conflits : Dénationaliser Renault	discrete	numeric-1.0	1000	0	Il faut dénationaliser Renault.
64	c179	Conflits : Indépendance de la Nouvelle Calédonie	discrete	numeric-1.0	1000	0	L'indépendance de la Nouvelle Calédonie, c'est bien.
65	c180	Conflits : Exporter les armes françaises	discrete	numeric-1.0	1000	0	La France a bien raison de vendre des armes dans le monde.
66	c182	Conflits : Moins de robots dans l'industrie	discrete	numeric-1.0	1000	0	Il faut diminuer l'utilisation des robots dans l'industrie.
67	c184	Conflits : Pour l'euthanasie des malades incurables	discrete	numeric-1.0	1000	0	Il faut abréger la vie des malades incurables.
68	c190	Conflits : Pour des femmes nues à la télé	discrete	numeric-1.0	1000	0	C'est bien de voir des femmes nues à la télé.
69	c195	Conflits : Liberté des prix	discrete	numeric-1.0	1000	0	Tous les prix doivent être libres.
70	c200	Conflits : Gorbatchev inspire confiance	discrete	numeric-1.0	1000	0	Gorbatchev inspire confiance.
71	c202	Conflits : Vérité cachée sur Tchernobyl	discrete	numeric-1.0	1000	0	On cache la vérité aux Français sur les conséquences en France de la catastrophe de Tchernobyl.
72	c203	Conflits : Jamais négocier avec les terroristes	discrete	numeric-1.0	1000	0	On ne doit jamais négocier avec les terroristes.
73	c204	Conflits : Isoler les malades du SIDA	discrete	numeric-1.0	1000	0	Il faut isoler les malades du SIDA.

File AGO_1988							
#	Name	Label	Type	Format	Valid	Invalid	Question
74	c205	Conflits : La police remplit sa mission	discrete	numeric-1.0	1000	0	La police remplit bien sa mission.
75	c209	Conflits : La privatisation, c'est bien	discrete	numeric-1.0	1000	0	On a bien fait de privatiser certaines entreprises.
76	c210	Conflits : Pas se plaindre si travail	discrete	numeric-1.0	1000	0	C'est un scandale de se plaindre quand on a du travail.
77	c219	Conflits : Plus de pouvoir au Parlement	discrete	numeric-1.0	1000	0	Il faut donner au Parlement un rôle beaucoup plus important.
78	c220	Conflits : Interdire Paris-Dakar	discrete	numeric-1.0	1000	0	Il faut interdire la course Paris-Dakar.
79	c221	Conflits : L'URSS menace la France	discrete	numeric-1.0	1000	0	L'Union Soviétique reste une menace redoutable pour la France.
80	c222	Conflits : Pouvoir devenir Français	discrete	numeric-1.0	1000	0	Les étrangers qui vivent en France depuis longtemps doivent pouvoir devenir Français.
81	c223	Conflits : Entreprises doivent placer leur argent en bourse	discrete	numeric-1.0	1000	0	Les entreprises ont raison de placer leur argent en bourse.
82	c224	Conflits : Français au-dessus de leurs moyens	discrete	numeric-1.0	1000	0	Les Français vivent au-dessus de leurs moyens.
83	c225	Conflits : Supprimer l'impôt sur le revenu	discrete	numeric-1.0	1000	0	On doit supprimer l'impôt sur le revenu.
84	c226	Conflits : Enseignants consciencieux	discrete	numeric-1.0	1000	0	Les enseignants font bien leur métier.
85	c227	Conflits : Campagnes électorales financées par l'Etat	discrete	numeric-1.0	1000	0	L'État doit participer au financement des campagnes électorales.
86	c228	Conflits : Fortunes respectables	discrete	numeric-1.0	1000	0	C'est très bien que certains fassent fortune.
87	c229	Conflits : France devenue petit pays	discrete	numeric-1.0	1000	0	La France, c'est maintenant un petit pays.
88	c230	Conflits : Armes nucléaires pour défendre Europe	discrete	numeric-1.0	1000	0	L'Europe a besoin d'armes nucléaires pour se défendre.
89	c231	Conflits : Malgré krach, économie occidentale solide	discrete	numeric-1.0	1000	0	Malgré le krach boursier, l'économie occidentale reste solide.
90	c232	Conflits : Interdire de fumer dans lieux publics	discrete	numeric-1.0	1000	0	Il faut interdire de fumer dans les lieux publics.
91	c233	Conflits : Garantir à tous un revenu minimum	discrete	numeric-1.0	1000	0	On doit garantir à tous les Français un revenu minimum.
92	c234	Conflits : Jamais dévaluer le Franc	discrete	numeric-1.0	1000	0	On ne devrait jamais dévaluer le Franc.
93	c235	Conflits : Piquer dans les grandes surfaces	discrete	numeric-1.0	1000	0	Piquer dans les grandes surfaces c'est pas bien grave.
94	c236	Conflits : Contre film coupé par pub	discrete	numeric-1.0	1000	0	A la télévision, il est inadmissible de couper un film par la pub.
95	c237	Conflits : Rétablir l'impôt sur grandes fortunes	discrete	numeric-1.0	1000	0	Il faut rétablir l'impôt sur les grandes fortunes.
96	c238	Conflits : Pour les mères porteuses	discrete	numeric-1.0	1000	0	Les mères porteuses, je suis pour.
97	c239	Conflits : Pour la privatisation de TF1	discrete	numeric-1.0	1000	0	On a bien fait de privatiser TF1.

File AGO_1988							
#	Name	Label	Type	Format	Valid	Invalid	Question
98	c240	Conflits : Transformer enseignement France	discrete	numeric-1.0	1000	0	Il faut transformer complètement l'enseignement dans les écoles en France.
99	c241	Conflits : Droite et Gauche même politique	discrete	numeric-1.0	1000	0	Droite et Gauche sont bien obligés de faire à peu près la même politique.
100	c242	Conflits : Plus personne pour payer retraites	discrete	numeric-1.0	1000	0	Il n'y aura plus personne pour payer nos retraites.
101	c243	Conflits : Vive le fric	discrete	numeric-1.0	1000	0	Vive le fric.
102	c244	Conflits : Construire voitures moins rapides	discrete	numeric-1.0	1000	0	Il faut obliger les constructeurs à produire des voitures moins rapides.
103	c314	Conflits : Diminuer tués sur la route	discrete	numeric-1.0	973	27	On peut diminuer fortement le nombre de tués de la route.
104	c316	Conflits : Médicaments dans supermarchés	discrete	numeric-1.0	977	23	Les médicaments courants doivent être vendus dans les supermarchés.
105	c313	Conflits : Ecole prépare mal au travail	discrete	numeric-1.0	978	22	L'école prépare très mal les jeunes à la vie au travail.
106	c315	Conflits : Priorité à l'Education Nationale	discrete	numeric-1.0	975	25	Priorité des priorités à l'éducation nationale.
107	region9	Région	discrete	numeric-1.0	1000	0	Région.
108	region8	Région	discrete	numeric-1.0	1000	0	Région.
109	habitat6b	Taille d'agglomération	discrete	numeric-1.0	1000	0	Taille agglomération.
110	habitat4	Taille d'agglomération (4 postes)	discrete	numeric-1.0	1000	0	Taille agglo.
111	logement	Logement du répondant	discrete	numeric-1.0	1000	0	Type de logement.
112	departem..	Département du répondant	continuous	numeric-2.0	1000	0	Département.
113	sexe	Sexe du répondant	discrete	numeric-1.0	1000	0	Sexe.
114	age9	Age du répondant	discrete	numeric-1.0	1000	0	Age.
115	age5	Age du répondant (5 postes)	discrete	numeric-1.0	1000	0	Age.
116	etat_civ..	Etat civil du répondant	discrete	numeric-1.0	1000	0	Statut matrimonial.
117	religion	Religion du répondant	discrete	numeric-1.0	1000	0	Par rapport à la religion êtes-vous ?
118	diplome_88	Diplôme du répondant	discrete	numeric-1.0	987	13	Avez-vous personnellement obtenu un diplôme d'études ? Si oui, lequel est le plus élevé ?
119	diplome	Plus haut diplôme obtenu	discrete	numeric-1.0	1000	0	Avez-vous personnellement obtenu un diplôme d'étude ? Si oui, quel est le plus élevé ?
120	revenu9	Revenus du foyer	discrete	numeric-1.0	886	114	Supposons que vous comptiez tout l'argent qui rentre dans votre ménage en un mois (en comptant toutes les rentrées), combien de milliers de francs ferait ce total par mois ?
121	prof_8	Profession du répondant (8 postes)	discrete	numeric-1.0	1000	0	Profession détaillée de la personne interrogée.
122	prof_50	Profession du répondant (50 postes)	continuous	numeric-2.0	999	1	Profession détaillée de la personne interrogée.
123	prof_11	Profession du répondant (11 postes)	discrete	numeric-2.0	874	126	Profession détaillée de la personne interrogée.
124	chomage	Chômage du répondant	discrete	numeric-1.0	1000	0	Etes-vous chômeur ?

File AGO_1988							
#	Name	Label	Type	Format	Valid	Invalid	Question
125	prof_che_..	Profession du Chef de famille (8 postes)	discrete	numeric-1.0	1000	0	Profession détaillée du chef de famille.
126	prof_che_..	Profession du Chef de famille (50 postes)	continuous	numeric-2.0	999	1	Profession détaillée du chef de famille.
127	prof_che_..	Profession du Chef de famille (11 postes)	discrete	numeric-2.0	978	22	Profession détaillée du chef de famille.
128	chef_fam_..	Chef de famille	discrete	numeric-1.0	1000	0	Si l'interviewé est le chef de famille.
129	position_..	Positionnement sur l'échelle gauche / droite	discrete	numeric-1.0	1000	0	En politique, vous situez-vous plutôt...
130	q19_88	Vote législatives 1986	discrete	numeric-2.0	842	158	Aux dernières élections législatives de 1986, pour quelle liste avez-vous voté ou pour quelle liste auriez-vous voté ?
131	q20_88	Intentions de vote 1988	discrete	numeric-1.0	831	169	S'il y avait maintenant des élections législatives, pour quel candidat auriez-vous l'intention de voter ?
132	q21_88	Intention de vote premier tour	discrete	numeric-2.0	904	96	Supposons que les candidats à l'élection présidentielle soient les suivants au premier tour. Pour lequel y a-t-il le plus de chances que vous votiez ?
133	q22_1_88	Intention de vote second tour - Hypothèse 1	discrete	numeric-1.0	909	91	Et maintenant, au deuxième tour pour lequel des deux candidats y a-t-il le plus de chances que vous votiez ? Première hypothèse : Barre contre Mitterrand.
134	q22_2_88	Intention de vote second tour - Hypothèse 2	discrete	numeric-1.0	905	95	Et maintenant, au deuxième tour pour lequel des deux candidats y a-t-il le plus de chances que vous votiez ? Première hypothèse : Chirac contre Mitterrand.
135	q23_1_88	Souhaite voir jouer un rôle important à : Edouard Balladur	discrete	numeric-1.0	787	213	Je vais vous lire le nom de quelques personnalités. Pour chacune dites-moi si vous souhaitez lui voir jouer un rôle important au cours des mois ou des années à venir ? Edouard Balladur.
136	q23_2_88	Souhaite voir jouer un rôle important à : Raymond Barre	discrete	numeric-1.0	895	105	Je vais vous lire le nom de quelques personnalités. Pour chacune dites-moi si vous souhaitez lui voir jouer un rôle important au cours des mois ou des années à venir ? Raymond Barre.
137	q23_3_88	Souhaite voir jouer un rôle important à : Michèle Barzach	discrete	numeric-1.0	819	181	Je vais vous lire le nom de quelques personnalités. Pour chacune dites-moi si vous souhaitez lui voir jouer un rôle important au cours des mois ou des années à venir ? Michèle Barzach.
138	q23_4_88	Souhaite voir jouer un rôle important à : Jacques Chaban-Delmas	discrete	numeric-1.0	857	143	Je vais vous lire le nom de quelques personnalités. Pour chacune dites-moi si vous souhaitez lui voir jouer un rôle important au cours des mois ou des années à venir ? Jacques Chaban-Delmas.
139	q23_5_88	Souhaite voir jouer un rôle important à : Jean-Pierre Chevènement	discrete	numeric-1.0	803	197	Je vais vous lire le nom de quelques personnalités. Pour chacune dites-moi si vous souhaitez lui voir jouer un rôle important au cours des mois ou des années à venir ? Jean-Pierre Chevènement.
140	q23_6_88	Souhaite voir jouer un rôle important à : Jacques Chirac	discrete	numeric-1.0	907	93	Je vais vous lire le nom de quelques personnalités. Pour chacune dites-moi

File AGO_1988							
#	Name	Label	Type	Format	Valid	Invalid	Question
							si vous souhaitez lui voir jouer un rôle important au cours des mois ou des années à venir ? Jacques Chirac.
141	q23_7_88	Souhaite voir jouer un rôle important à : Jacques Delors	discrete	numeric-1.0	823	177	Je vais vous lire le nom de quelques personnalités. Pour chacune dites-moi si vous souhaitez lui voir jouer un rôle important au cours des mois ou des années à venir ? Jacques Delors.
142	q23_8_88	Souhaite voir jouer un rôle important à : Laurent Fabius	discrete	numeric-1.0	873	127	Je vais vous lire le nom de quelques personnalités. Pour chacune dites-moi si vous souhaitez lui voir jouer un rôle important au cours des mois ou des années à venir ? Laurent Fabius.
143	q23_9_88	Souhaite voir jouer un rôle important à : Valéry Giscard d'Estaing	discrete	numeric-1.0	886	114	Je vais vous lire le nom de quelques personnalités. Pour chacune dites-moi si vous souhaitez lui voir jouer un rôle important au cours des mois ou des années à venir ? Valéry Giscard d'Estaing.
144	q23_10_88	Souhaite voir jouer un rôle important à : Lionel Jospin	discrete	numeric-1.0	865	135	Je vais vous lire le nom de quelques personnalités. Pour chacune dites-moi si vous souhaitez lui voir jouer un rôle important au cours des mois ou des années à venir ? Lionel Jospin.
145	q23_11_88	Souhaite voir jouer un rôle important à : Pierre Juquin	discrete	numeric-1.0	823	177	Je vais vous lire le nom de quelques personnalités. Pour chacune dites-moi si vous souhaitez lui voir jouer un rôle important au cours des mois ou des années à venir ? Pierre Juquin.
146	q23_12_88	Souhaite voir jouer un rôle important à : André Lajoinie	discrete	numeric-1.0	846	154	Je vais vous lire le nom de quelques personnalités. Pour chacune dites-moi si vous souhaitez lui voir jouer un rôle important au cours des mois ou des années à venir ? André Lajoinie.
147	q23_13_88	Souhaite voir jouer un rôle important à : Brice Lalonde	discrete	numeric-1.0	788	212	Je vais vous lire le nom de quelques personnalités. Pour chacune dites-moi si vous souhaitez lui voir jouer un rôle important au cours des mois ou des années à venir ? Brice Lalonde.
148	q23_14_88	Souhaite voir jouer un rôle important à : François Léotard	discrete	numeric-1.0	888	112	Je vais vous lire le nom de quelques personnalités. Pour chacune dites-moi si vous souhaitez lui voir jouer un rôle important au cours des mois ou des années à venir ? François Léotard.
149	q23_15_88	Souhaite voir jouer un rôle important à : Jean-Marie Le Pen	discrete	numeric-1.0	908	92	Je vais vous lire le nom de quelques personnalités. Pour chacune dites-moi si vous souhaitez lui voir jouer un rôle important au cours des mois ou des années à venir ? Jean-Marie Le Pen.
150	q23_16_88	Souhaite voir jouer un rôle important à : Georges Marchais	discrete	numeric-1.0	901	99	Je vais vous lire le nom de quelques personnalités. Pour chacune dites-moi si vous souhaitez lui voir jouer un rôle important au cours des mois ou des années à venir ? Georges Marchais.
151	q23_17_88	Souhaite voir jouer un rôle important à : François Mitterrand	discrete	numeric-1.0	907	93	Je vais vous lire le nom de quelques personnalités. Pour chacune dites-moi si vous souhaitez lui voir jouer un rôle

File AGO_1988							
#	Name	Label	Type	Format	Valid	Invalid	Question
							important au cours des mois ou des années à venir ? François Mitterrand.
152	q23_18_88	Souhaite voir jouer un rôle important à : Charles Pasqua	discrete	numeric-1.0	856	144	Je vais vous lire le nom de quelques personnalités. Pour chacune dites-moi si vous souhaitez lui voir jouer un rôle important au cours des mois ou des années à venir ? Charles Pasqua.
153	q23_19_88	Souhaite voir jouer un rôle important à : Michel Rocard	discrete	numeric-1.0	876	124	Je vais vous lire le nom de quelques personnalités. Pour chacune dites-moi si vous souhaitez lui voir jouer un rôle important au cours des mois ou des années à venir ? Michel Rocard.
154	q23_20_88	Souhaite voir jouer un rôle important à : Philippe Seguin	discrete	numeric-1.0	802	198	Je vais vous lire le nom de quelques personnalités. Pour chacune dites-moi si vous souhaitez lui voir jouer un rôle important au cours des mois ou des années à venir ? Philippe Seguin.
155	q23_21_88	Souhaite voir jouer un rôle important à : Simone Veil	discrete	numeric-1.0	870	130	Je vais vous lire le nom de quelques personnalités. Pour chacune dites-moi si vous souhaitez lui voir jouer un rôle important au cours des mois ou des années à venir ? Simone Veil.
156	q24_88	Personnalité politique préférée	discrete	numeric-2.0	928	72	Parmi les personnalités politiques suivantes, laquelle préférez-vous ?
157	q25_1_88	Préférence pour : Diriger le pays	discrete	numeric-1.0	847	153	Parmi les hommes politiques suivants, lequel préférez-vous pour : - Diriger le pays
158	q25_2_88	Préférence pour : Rassembler les Français	discrete	numeric-1.0	826	174	Parmi les hommes politiques suivants, lequel préférez-vous pour : - Rassembler les Français
159	q25_3_88	Préférence pour : Conduire la politique extérieure de la France	discrete	numeric-1.0	828	172	Parmi les hommes politiques suivants, lequel préférez-vous pour : - Conduire la politique extérieure de la France
160	q25_4_88	Préférence pour : Lutter contre l'insécurité	discrete	numeric-1.0	794	206	Parmi les hommes politiques suivants, lequel préférez-vous pour : - Lutter contre l'insécurité
161	q25_5_88	Préférence pour : Réduire le chômage	discrete	numeric-1.0	737	263	Parmi les hommes politiques suivants, lequel préférez-vous pour : - Réduire le chômage
162	q25_6_88	Préférence pour : Redresser l'économie	discrete	numeric-1.0	815	185	Parmi les hommes politiques suivants, lequel préférez-vous pour : - Redresser l'économie
163	q25_7_88	Préférence pour : Dynamiser les entreprises	discrete	numeric-1.0	788	212	Parmi les hommes politiques suivants, lequel préférez-vous pour : - Dynamiser les entreprises
164	q25_8_88	Préférence pour : Défendre les libertés	discrete	numeric-1.0	814	186	Parmi les hommes politiques suivants, lequel préférez-vous pour : - Défendre les libertés
165	q25_9_88	Préférence pour : Assurer la défense nationale	discrete	numeric-1.0	792	208	Parmi les hommes politiques suivants, lequel préférez-vous pour : - Assurer la défense nationale
166	q25_10_88	Préférence pour : Développer la justice sociale	discrete	numeric-1.0	800	200	Parmi les hommes politiques suivants, lequel préférez-vous pour : - Développer la justice sociale

File AGO_1988							
#	Name	Label	Type	Format	Valid	Invalid	Question
167	q25_11_88	Préférence pour : Améliorer l'école	discrete	numeric-1.0	758	242	Parmi les hommes politiques suivants, lequel préférez-vous pour : - Améliorer l'école
168	q26_1_88	Objectifs prioritaires gouvernement 1er	discrete	numeric-1.0	1000	0	Quels sont pour vous les deux objectifs prioritaires que tout gouvernement devrait chercher à atteindre ? 1er
169	q26_2_88	Objectifs prioritaires gouvernement 2e	discrete	numeric-1.0	1000	0	Quels sont pour vous les deux objectifs prioritaires que tout gouvernement devrait chercher à atteindre ? 2ème
170	q26b_1_88	Maintenir l'ordre dans le pays	discrete	numeric-1.0	1000	0	Maintenir l'ordre dans le pays
171	q26b_2_88	Augmenter la participation des citoyens aux décisions	discrete	numeric-1.0	1000	0	Augmenter la participation des citoyens aux décisions
172	q26b_3_88	Combattre la hausse des prix	discrete	numeric-1.0	1000	0	Combattre la hausse des prix
173	q26b_4_88	Garantir la liberté d'expression	discrete	numeric-1.0	1000	0	Garantir la liberté d'expression
174	syndicat1	Souhaite voir jouer un rôle important : CFDT	discrete	numeric-1.0	1000	0	Pour chacun des syndicats suivants, dites-moi si vous souhaitez lui voir jouer un rôle important : CFDT.
175	syndicat2	Souhaite voir jouer un rôle important : CGC	discrete	numeric-1.0	1000	0	Pour chacun des syndicats suivants, dites-moi si vous souhaitez lui voir jouer un rôle important : CGC.
176	syndicat3	Souhaite voir jouer un rôle important : CGT	discrete	numeric-1.0	1000	0	Pour chacun des syndicats suivants, dites-moi si vous souhaitez lui voir jouer un rôle important : CGT.
177	syndicat4	Souhaite voir jouer un rôle important : FO	discrete	numeric-1.0	1000	0	Pour chacun des syndicats suivants, dites-moi si vous souhaitez lui voir jouer un rôle important : FO.
178	syndicat5	Souhaite voir jouer un rôle important : CNPF / MEDEF	discrete	numeric-1.0	1000	0	Pour chacun des syndicats suivants, dites-moi si vous souhaitez lui voir jouer un rôle important : CNPF.
179	q1_1_88	Degré de sympathie pour : Allemagne de l'Ouest	discrete	numeric-1.0	956	44	Quel est le degré de sympathie que vous éprouvez pour chacun des pays suivants : - Allemagne de l'Ouest
180	q1_2_88	Degré de sympathie pour : Espagne	discrete	numeric-1.0	969	31	Quel est le degré de sympathie que vous éprouvez pour chacun des pays suivants : - Espagne
181	q1_3_88	Degré de sympathie pour : Grande Bretagne	discrete	numeric-1.0	972	28	Quel est le degré de sympathie que vous éprouvez pour chacun des pays suivants : - Grande Bretagne
182	q1_4_88	Degré de sympathie pour : Italie	discrete	numeric-1.0	981	19	Quel est le degré de sympathie que vous éprouvez pour chacun des pays suivants : - Italie
183	q1_5_88	Degré de sympathie pour : Union Soviétique	discrete	numeric-1.0	956	44	Quel est le degré de sympathie que vous éprouvez pour chacun des pays suivants : - Union Soviétique
184	q1_6_88	Degré de sympathie pour : Etats Unis	discrete	numeric-1.0	970	30	Quel est le degré de sympathie que vous éprouvez pour chacun des pays suivants : - Etats Unis
185	q1_7_88	Degré de sympathie pour : Japon	discrete	numeric-1.0	953	47	Quel est le degré de sympathie que vous éprouvez pour chacun des pays suivants : - Japon

File AGO_1988							
#	Name	Label	Type	Format	Valid	Invalid	Question
186	q1_8_88	Degré de sympathie pour : Chine	discrete	numeric-1.0	947	53	Quel est le degré de sympathie que vous éprouvez pour chacun des pays suivants : - Chine
187	q2_1_88	Souhaite la privatisation de : Sécurité Sociale	discrete	numeric-1.0	1000	0	Souhaitez-vous que les organisations ou les organismes suivants soient privatisés à bref délai : Sécurité Sociale
188	q2_2_88	Souhaite la privatisation de : Prisons	discrete	numeric-1.0	1000	0	Souhaitez-vous que les organisations ou les organismes suivants soient privatisés à bref délai : Prisons
189	q2_3_88	Souhaite la privatisation de : EDF	discrete	numeric-1.0	1000	0	Souhaitez-vous que les organisations ou les organismes suivants soient privatisés à bref délai : EDF
190	q2_4_88	Souhaite la privatisation de : Postes	discrete	numeric-1.0	1000	0	Souhaitez-vous que les organisations ou les organismes suivants soient privatisés à bref délai : Postes
191	q2_5_88	Souhaite la privatisation de : Antenne 2	discrete	numeric-1.0	1000	0	Souhaitez-vous que les organisations ou les organismes suivants soient privatisés à bref délai : Antenne 2
192	q2_6_88	Souhaite la privatisation de : Education nationale	discrete	numeric-1.0	1000	0	Souhaitez-vous que les organisations ou les organismes suivants soient privatisés à bref délai : Education nationale
193	q2_7_88	Souhaite la privatisation de : Renault	discrete	numeric-1.0	1000	0	Souhaitez-vous que les organisations ou les organismes suivants soient privatisés à bref délai : Renault
194	q2_8_88	Souhaite la privatisation de : Hopitaux publics	discrete	numeric-1.0	1000	0	Souhaitez-vous que les organisations ou les organismes suivants soient privatisés à bref délai : Hopitaux publics
195	q28_88	Perdu de l'argent à la bourse	discrete	numeric-1.0	1000	0	Suite au krach en bourse, avez-vous perdu de l'argent ?
196	q6_88	Marque de voiture préférée	discrete	numeric-2.0	1000	0	Si vous deviez aujourd'hui acheter une voiture, quelle marque choisiriez-vous ?
197	proprio13	Propriétaire : Logement	discrete	numeric-1.0	1000	0	Etes-vous, c'est-à-dire vous-même ou quelqu'un de votre ménage propriétaire : De votre logement ?
198	proprio26	Propriétaire : Résidence secondaire	discrete	numeric-1.0	1000	0	Etes-vous, c'est-à-dire vous-même ou quelqu'un de votre ménage propriétaire : D'une résidence secondaire ?
199	proprio21	Propriétaire : Piano	discrete	numeric-1.0	1000	0	Etes-vous, c'est-à-dire vous-même ou quelqu'un de votre ménage propriétaire : D'un piano ?
200	proprio16	Propriétaire : Magnétoscope	discrete	numeric-1.0	1000	0	Etes-vous, c'est-à-dire vous-même ou quelqu'un de votre ménage propriétaire : D'un magnétoscope ?
201	proprio17	Propriétaire : Micro-Ordinateur	discrete	numeric-1.0	1000	0	Etes-vous, c'est-à-dire vous-même ou quelqu'un de votre ménage propriétaire : D'un micro-ordinateur ?
202	proprio10	Propriétaire : Lecteur de disque compact Laser	discrete	numeric-1.0	1000	0	Etes-vous, c'est-à-dire vous-même ou quelqu'un de votre ménage propriétaire : D'un lecteur de disque compact Laser ?
203	proprio22	Propriétaire : Plan Epargne Logement	discrete	numeric-1.0	1000	0	Etes-vous, c'est-à-dire vous-même ou quelqu'un de votre ménage propriétaire : D'un plan d'épargne logement ?

File AGO_1988							
#	Name	Label	Type	Format	Valid	Invalid	Question
204	proprio1	Propriétaire : Actions, obligations, SICAV	discrete	numeric-1.0	1000	0	Etes-vous, c'est-à-dire vous-même ou quelqu'un de votre ménage propriétaire : D'actions, obligations ou sicav ?
205	proprio4	Propriétaire : Biens immobiliers de rapport	discrete	numeric-1.0	1000	0	Etes-vous, c'est-à-dire vous-même ou quelqu'un de votre ménage propriétaire : De biens immobiliers de rapport ?
206	minitel	Usage du Minitel	discrete	numeric-1.0	1000	0	Utilisez-vous un MINITEL ?
207	q4_88	Vêtement préféré	discrete	numeric-1.0	1000	0	Si vous étiez un vêtement, vous seriez :
208	q7_88	Enfant à l'école	discrete	numeric-1.0	1000	0	Avez-vous, à l'heure actuelle, un enfant à l'école ou au lycée ?
209	q8_88	Adhérent parent d'élève	discrete	numeric-1.0	1000	0	Etes-vous adhérent à une association de parents d'élèves ?
210	maux1	Souffert de : Maux de tête, migraines	discrete	numeric-1.0	1000	0	Avez-vous souffert au cours des quatre dernières semaines : Maux de têtes, Migraines.
211	maux2	Souffert de : Mal au dos	discrete	numeric-1.0	1000	0	Avez-vous souffert au cours des quatre dernières semaines : Du mal au dos.
212	maux3	Souffert de : Nervosité	discrete	numeric-1.0	1000	0	Avez-vous souffert au cours des quatre dernières semaines : De nervosité.
213	maux4	Souffert de : Etat dépressif	discrete	numeric-1.0	1000	0	Avez-vous souffert au cours des quatre dernières semaines : D'état dépressif.
214	maux5	Souffert de : Insomnie	discrete	numeric-1.0	1000	0	Avez-vous souffert au cours des quatre dernières semaines : D'insomnie.
215	q10_88	Situation relativement au tabac	discrete	numeric-1.0	984	16	Quelle est votre situation relativement au tabac ?
216	q10b_88	Souhait d'arrêt de fumer	discrete	numeric-1.0	456	544	Souhaiteriez-vous arrêter de fumer ?
217	q44_88	Don de sang	discrete	numeric-1.0	980	20	Vous est-il arrivé de faire don de votre sang ?
218	q45_88	Prêt à donner son sang	discrete	numeric-1.0	1000	0	Actuellement, seriez-vous prêt à donner votre sang dans un centre de transfusion sanguine ?
219	q46_1_88	SIDA lors d'une piqûre intraveineuse	discrete	numeric-1.0	1000	0	Pouvez-vous m'indiquer si, oui ou non, le virus du SIDA peut être transmis dans chacune des circonstances suivantes : Lors d'une piqûre intraveineuse.
220	q46_2_88	SIDA lors de rapports sexuels	discrete	numeric-1.0	1000	0	Pouvez-vous m'indiquer si, oui ou non, le virus du SIDA peut être transmis dans chacune des circonstances suivantes : Lors de rapports sexuels.
221	q46_3_88	SIDA dans les toilettes publiques	discrete	numeric-1.0	1000	0	Pouvez-vous m'indiquer si, oui ou non, le virus du SIDA peut être transmis dans chacune des circonstances suivantes : Dans les toilettes publiques.
222	q46_4_88	SIDA en embrassant une personne contaminée	discrete	numeric-1.0	1000	0	Pouvez-vous m'indiquer si, oui ou non, le virus du SIDA peut être transmis dans chacune des circonstances suivantes : En embrassant une personne contaminée.
223	q46_5_88	SIDA par une piqûre de moustique	discrete	numeric-1.0	1000	0	Pouvez-vous m'indiquer si, oui ou non, le virus du SIDA peut être transmis dans chacune des circonstances suivantes : Par une piqûre de moustique.

File AGO_1988							
#	Name	Label	Type	Format	Valid	Invalid	Question
224	q46_6_88	SIDA lors d'une injection de drogue	discrete	numeric-1.0	1000	0	Pouvez-vous m'indiquer si, oui ou non, le virus du SIDA peut être transmis dans chacune des circonstances suivantes : Lors d'une injection de drogue.
225	q46_7_88	SIDA en buvant dans le verre d'une personne contaminée	discrete	numeric-1.0	1000	0	Pouvez-vous m'indiquer si, oui ou non, le virus du SIDA peut être transmis dans chacune des circonstances suivantes : En buvant dans le verre d'une personne contaminée.
226	q46_8_88	SIDA chez le dentiste	discrete	numeric-1.0	1000	0	Pouvez-vous m'indiquer si, oui ou non, le virus du SIDA peut être transmis dans chacune des circonstances suivantes : Chez le dentiste.
227	q46_9_88	SIDA en donnant son sang	discrete	numeric-1.0	1000	0	Pouvez-vous m'indiquer si, oui ou non, le virus du SIDA peut être transmis dans chacune des circonstances suivantes : En donnant son sang.
228	q46_10_88	SIDA en recevant du sang	discrete	numeric-1.0	1000	0	Pouvez-vous m'indiquer si, oui ou non, le virus du SIDA peut être transmis dans chacune des circonstances suivantes : En recevant du sang.
229	q46_11_88	SIDA à la piscine	discrete	numeric-1.0	1000	0	Pouvez-vous m'indiquer si, oui ou non, le virus du SIDA peut être transmis dans chacune des circonstances suivantes : A la piscine.
230	q47_88	Maladie la plus redoutée	discrete	numeric-1.0	1000	0	Que redoutez-vous le plus d'avoir comme maladie ?
231	q48_88	Connaît un malade du SIDA	discrete	numeric-1.0	1000	0	Connaissez-vous personnellement une personne séropositive ou malade du SIDA ?
232	q49_88	Dépisté contre le SIDA	discrete	numeric-1.0	963	37	Vous-même, avez-vous déjà fait le test du dépistage du SIDA ?
233	q49b_88	Circonstances du dépistage	discrete	numeric-1.0	104	896	Dans quelles circonstances l'avez-vous fait ?
234	q51_88	Changé ses comportements par rapport au SIDA	discrete	numeric-1.0	1000	0	D'une façon générale, au cours des six derniers mois, avez-vous l'impression d'avoir changé certains de vos comportements personnels par crainte du SIDA ?
235	q50_1_88	Le dépistage du SIDA doit être rendu obligatoire	discrete	numeric-1.0	980	20	Le dépistage du SIDA doit être rendu obligatoire pour toute la population
236	q50_2_88	En France des milliers de gens vont mourir du SIDA	discrete	numeric-1.0	949	51	En France des dizaines de milliers de gens vont mourir du SIDA
237	q50_3_88	On nous cache la vérité sur le SIDA	discrete	numeric-1.0	960	40	On nous cache la vérité sur le SIDA.
238	q50_4_88	On guérira bientôt du SIDA	discrete	numeric-1.0	945	55	On guérira bientôt du SIDA.
239	prox_cen..	Centrale nucléaire à proximité	discrete	numeric-1.0	1000	0	Il y a-t-il une centrale nucléaire ou un projet de construction de centrale nucléaire près de chez vous ? (moins de 20km)
240	q31_1_88	Vivre près : D'une centrale nucléaire	discrete	numeric-1.0	1000	0	Accepteriez-vous de vivre près : D'une centrale nucléaire

File AGO_1988							
#	Name	Label	Type	Format	Valid	Invalid	Question
241	q31_2_88	Vivre près : D'une installation chimique importante	discrete	numeric-1.0	1000	0	Accepteriez-vous de vivre près : D'une installation chimique importante
242	q31_3_88	Vivre près : D'un site de stockage de déchets radioactifs	discrete	numeric-1.0	1000	0	Accepteriez-vous de vivre près : D'un site de stockage de déchets radioactifs
243	q33_1_88	Danger par l'existence : Des centrales nucléaires	discrete	numeric-1.0	1000	0	Vous sentez-vous, vous ou vos proches, personnellement mis en danger par l'existence : Des centrales nucléaires
244	q33_2_88	Danger par l'existence : Des déchets nucléaires	discrete	numeric-1.0	1000	0	Vous sentez-vous, vous ou vos proches, personnellement mis en danger par l'existence : Des déchets nucléaires
245	q34_88	Protection des populations face au nucléaire	discrete	numeric-1.0	1000	0	A votre avis les autorités françaises sont-elles organisées pour assurer la protection des populations en cas d'accident dans une centrale nucléaire ?
246	q32_1_88	Compétence dans le nucléaire : Le gouvernement	discrete	numeric-1.0	1000	0	Dans le domaine de l'industrie et de l'énergie nucléaire pensez-vous que les intervenants et les organismes suivants soient techniquement compétents : Le gouvernement
247	q32_2_88	Compétence dans le nucléaire : Les écologistes	discrete	numeric-1.0	1000	0	Dans le domaine de l'industrie et de l'énergie nucléaire pensez-vous que les intervenants et les organismes suivants soient techniquement compétents : Les écologistes
248	q32_3_88	Compétence dans le nucléaire : L'EDF	discrete	numeric-1.0	1000	0	Dans le domaine de l'industrie et de l'énergie nucléaire pensez-vous que les intervenants et les organismes suivants soient techniquement compétents : L'EDF
249	q32_4_88	Compétence dans le nucléaire : Les journalistes	discrete	numeric-1.0	1000	0	Dans le domaine de l'industrie et de l'énergie nucléaire pensez-vous que les intervenants et les organismes suivants soient techniquement compétents : Les journalistes
250	q32_5_88	Compétence dans le nucléaire : Le CEA	discrete	numeric-1.0	1000	0	Dans le domaine de l'industrie et de l'énergie nucléaire pensez-vous que les intervenants et les organismes suivants soient techniquement compétents : Le CEA
251	q32_6_88	Compétence dans le nucléaire : Les médecins	discrete	numeric-1.0	1000	0	Dans le domaine de l'industrie et de l'énergie nucléaire pensez-vous que les intervenants et les organismes suivants soient techniquement compétents : Les médecins
252	q32_7_88	Compétence dans le nucléaire : Les associations de consommateurs	discrete	numeric-1.0	1000	0	Dans le domaine de l'industrie et de l'énergie nucléaire pensez-vous que les intervenants et les organismes suivants soient techniquement compétents : Les associations de consommateurs
253	q32_8_88	Compétence dans le nucléaire : Les hommes politiques	discrete	numeric-1.0	1000	0	Dans le domaine de l'industrie et de l'énergie nucléaire pensez-vous que les intervenants et les organismes suivants soient techniquement compétents : Les hommes politiques

File AGO_1988							
#	Name	Label	Type	Format	Valid	Invalid	Question
254	q36_88	Confiance aux experts nucléaires	discrete	numeric-1.0	969	31	Pour améliorer la sécurité d'une installation nucléaire, faites-vous d'abord confiance aux experts ?
255	q37_88	Argument contre nucléaire	discrete	numeric-1.0	1000	0	Quel est aujourd'hui l'argument le plus fort contre le nucléaire ?
256	q38_1_88	Dit la vérité : Le gouvernement	discrete	numeric-1.0	1000	0	Les sources d'information suivantes vous disent-elles la vérité lorsqu'il y a des accidents nucléaires en France ? Le gouvernement
257	q38_2_88	Dit la vérité : Les écologistes	discrete	numeric-1.0	1000	0	Les sources d'information suivantes vous disent-elles la vérité lorsqu'il y a des accidents nucléaires en France ? Les écologistes
258	q38_3_88	Dit la vérité : L'EDF	discrete	numeric-1.0	1000	0	Les sources d'information suivantes vous disent-elles la vérité lorsqu'il y a des accidents nucléaires en France ? L'EDF
259	q38_4_88	Dit la vérité : Les journalistes	discrete	numeric-1.0	1000	0	Les sources d'information suivantes vous disent-elles la vérité lorsqu'il y a des accidents nucléaires en France ? Les journalistes
260	q38_5_88	Dit la vérité : Le CEA	discrete	numeric-1.0	1000	0	Les sources d'information suivantes vous disent-elles la vérité lorsqu'il y a des accidents nucléaires en France ? Le CEA
261	q38_6_88	Dit la vérité : Les médecins	discrete	numeric-1.0	1000	0	Les sources d'information suivantes vous disent-elles la vérité lorsqu'il y a des accidents nucléaires en France ? Les médecins
262	q38_7_88	Dit la vérité : Les associations de consommateurs	discrete	numeric-1.0	1000	0	Les sources d'information suivantes vous disent-elles la vérité lorsqu'il y a des accidents nucléaires en France ? Les associations de consommateurs
263	q38_8_88	Dit la vérité : Les hommes politiques	discrete	numeric-1.0	1000	0	Les sources d'information suivantes vous disent-elles la vérité lorsqu'il y a des accidents nucléaires en France ? Les hommes politiques
264	q40_1_88	Conséquence Tchernobyl : Beaucoup plus de cancers	discrete	numeric-1.0	1000	0	Suite à l'accident de Tchernobyl, on aura en France : Beaucoup plus de cancers
265	q40_2_88	Conséquence Tchernobyl : Plus d'enfants anormaux	discrete	numeric-1.0	1000	0	Suite à l'accident de Tchernobyl, on aura en France : Plus d'enfants anormaux
266	q41_88	Nombre de morts dus à Tchernobyl en URSS	discrete	numeric-1.0	1000	0	A votre avis, à l'heure actuelle, l'accident de Tchernobyl a fait en URSS :
267	q42_88	Événement le plus effrayant	discrete	numeric-1.0	1000	0	Parmi les événements catastrophiques suivants, quel est celui qui vous semble le plus effrayant ?
268	n50	Argument nucléaire : Centrales en France pas comme Tchernobyl	discrete	numeric-1.0	800	200	Les centrales nucléaires françaises sont très différentes de celles de Tchernobyl.
269	n53	Argument nucléaire : En France accident comme Tchernobyl possible	discrete	numeric-1.0	953	47	En France, on pourrait avoir un accident aussi grave qu'à Tchernobyl.
270	n57	Argument nucléaire : Après Tchernobyl fermer centrales en France	discrete	numeric-1.0	923	77	Après Tchernobyl, il faut fermer les centrales nucléaires françaises.

File AGO_1988							
#	Name	Label	Type	Format	Valid	Invalid	Question
271	n17	Argument nucléaire : Risques nucléaires bientôt éliminés	discrete	numeric-1.0	951	49	Les risques nucléaires seront prochainement éliminés.
272	n3	Argument nucléaire: Déchets nucléaires sont un problème sérieux	discrete	numeric-1.0	974	26	Les déchets des centrales nucléaires posent un problème sérieux non résolu.
273	n35	Argument nucléaire : Trouver en France un site pour DRA	discrete	numeric-1.0	939	61	Il faut trouver en France un site de stockage pour nos déchets radioactifs.
274	n58	Argument nucléaire : Indépendance énergétique assurée	discrete	numeric-1.0	933	67	L'énergie nucléaire assure notre indépendance énergétique.
275	n19	Argument nucléaire: Spécialistes nucléaires très sérieux	discrete	numeric-1.0	954	46	Les spécialistes du nucléaire sont des gens très sérieux.
276	n18	Argument nucléaire: Création d'emplois locaux	discrete	numeric-1.0	938	62	Les centrales nucléaires créent des emplois locaux.
277	n12	Argument nucléaire: Cancer dû à la radioactivité	discrete	numeric-1.0	907	93	La radioactivité des centrales nucléaires provoquera des cancers.
278	n59	Argument nucléaire : Près des centrales terres dévalorisées	discrete	numeric-1.0	911	89	Autour des centrales nucléaires, les terres agricoles perdent de la valeur.
279	n60	Argument nucléaire : Electricité nucléaire est la moins chère	discrete	numeric-1.0	808	192	L'électricité la moins chère est produite par les centrales nucléaires.
280	n27	Argument nucléaire : Plus de risques avec Super-Phénix	discrete	numeric-1.0	663	337	Avec les surgénérateurs, de type Super-Phénix, on augmente beaucoup les risques.
281	n38	Argument nucléaire : Enterrer DRA plutôt qu'immerger	discrete	numeric-1.0	865	135	Mieux vaut enterrer nos déchets radioactifs plutôt que de les jeter en mer.
282	n61	Argument nucléaire : Qualité des produits agricoles	discrete	numeric-1.0	865	135	Autour des installations nucléaires, les produits agricoles sont aussi bons qu'ailleurs.
283	ecoute_t..	Fréquence de visionnage de la télévision	discrete	numeric-1.0	1000	0	Personnellement regardez-vous la télévision tous les jours ou presque ?
284	tele0	Télévision : Aucune	discrete	numeric-1.0	1000	0	Quelles sont les chaînes que vous regardez le plus souvent : Aucune.
285	tele1	Télévision : TF1	discrete	numeric-1.0	1000	0	Quelles sont les chaînes que vous regardez le plus souvent : TF1.
286	tele2	Télévision : Antenne 2 / France 2	discrete	numeric-1.0	1000	0	Quelles sont les chaînes que vous regardez le plus souvent : Antenne 2.
287	tele3	Télévision : FR3 / France 3	discrete	numeric-1.0	1000	0	Quelles sont les chaînes que vous regardez le plus souvent : FR3.
288	tele4	Télévision : Canal Plus / Canal +	discrete	numeric-1.0	1000	0	Quelles sont les chaînes que vous regardez le plus souvent : Canal +.
289	tele5	Télévision : La 5	discrete	numeric-1.0	1000	0	Quelles sont les chaînes que vous regardez le plus souvent : La 5.
290	tele6	Télévision : TV6 / M6	discrete	numeric-1.0	1000	0	Quelles sont les chaînes que vous regardez le plus souvent : TV6.
291	tele99	Télévision : Autre	discrete	numeric-1.0	1000	0	Quelles sont les chaînes que vous regardez le plus souvent : Autre.

File AGO_1988							
#	Name	Label	Type	Format	Valid	Invalid	Question
292	ecoute_r..	Fréquence d'écoute de la radio	discrete	numeric-1.0	1000	0	Personnellement écoutez-vous la radio tous les jours ou presque ?
293	radio0	Radio : Aucune	discrete	numeric-1.0	1000	0	Quelles stations de radio écoutez-vous le plus souvent : Aucune.
294	radio1	Radio : Europe 1	discrete	numeric-1.0	1000	0	Quelles stations de radio écoutez-vous le plus souvent : Europe 1.
295	radio2	Radio : France Inter	discrete	numeric-1.0	1000	0	Quelles stations de radio écoutez-vous le plus souvent : France Inter.
296	radio3	Radio : RTL	discrete	numeric-1.0	1000	0	Quelles stations de radio écoutez-vous le plus souvent : RTL.
297	radio4	Radio : RMC	discrete	numeric-1.0	1000	0	Quelles stations de radio écoutez-vous le plus souvent : RMC.
298	radio5	Radio : France Musique, France Culture	discrete	numeric-1.0	1000	0	Quelles stations de radio écoutez-vous le plus souvent : France Musique, France Culture.
299	radio6	Radio : NRJ	discrete	numeric-1.0	1000	0	Quelles stations de radio écoutez-vous le plus souvent : NRJ.
300	radio14	Radio : Radios libres	discrete	numeric-1.0	1000	0	Quelles stations de radio écoutez-vous le plus souvent : Autres radios libres.
301	radio99	Radio : Autre	discrete	numeric-1.0	1000	0	Quelles stations de radio écoutez-vous le plus souvent : Autres.
302	quotidien0	Quotidien : Aucun	discrete	numeric-1.0	1000	0	Quels sont tous les journaux quotidiens que vous lisez régulièrement : Aucun.
303	quotidie..	Quotidien : L'Equipe	discrete	numeric-1.0	1000	0	Quels sont tous les journaux quotidiens que vous lisez régulièrement : L'équipe.
304	quotidien1	Quotidien : France Soir	discrete	numeric-1.0	1000	0	Quels sont tous les journaux quotidiens que vous lisez régulièrement : France-Soir.
305	quotidien8	Quotidien : Le Figaro	discrete	numeric-1.0	1000	0	Quels sont tous les journaux quotidiens que vous lisez régulièrement : Le Figaro.
306	quotidie..	Quotidien : L'Humanité	discrete	numeric-1.0	1000	0	Quels sont tous les journaux quotidiens que vous lisez régulièrement : L'Humanité.
307	quotidie..	Quotidien : Libération	discrete	numeric-1.0	1000	0	Quels sont tous les journaux quotidiens que vous lisez régulièrement : Libération.
308	quotidien9	Quotidien : Le Matin	discrete	numeric-1.0	1000	0	Quels sont tous les journaux quotidiens que vous lisez régulièrement : Le Matin.
309	quotidie..	Quotidien : Le Monde	discrete	numeric-1.0	1000	0	Quels sont tous les journaux quotidiens que vous lisez régulièrement : Le Monde.
310	quotidie..	Quotidien : Ouest France	discrete	numeric-1.0	1000	0	Quels sont tous les journaux quotidiens que vous lisez régulièrement : Ouest-France.
311	quotidie..	Quotidien : Le Parisien / Aujourd'hui	discrete	numeric-1.0	1000	0	Quels sont tous les journaux quotidiens que vous lisez régulièrement : Le Parisien Libéré.
312	quotidie..	Quotidien : Le Quotidien de Paris	discrete	numeric-1.0	1000	0	Quels sont tous les journaux quotidiens que vous lisez régulièrement : Le Quotidien de Paris.

File AGO_1988							
#	Name	Label	Type	Format	Valid	Invalid	Question
313	quotidien2	Quotidien : La Croix	discrete	numeric-1.0	1000	0	Quels sont tous les journaux quotidiens que vous lisez régulièrement : La Croix.
314	quotidie..	Quotidien : Quotidiens économiques	discrete	numeric-1.0	1000	0	Quels sont tous les journaux quotidiens que vous lisez régulièrement : Quotidiens économiques (Les Echos, la Tribune de l'économie, Le Financial Times).
315	quotidie..	Quotidien : Autres quotidiens nationaux	discrete	numeric-1.0	1000	0	Quels sont tous les journaux quotidiens que vous lisez régulièrement : Autres quotidiens nationaux (Croix...)
316	quotidie..	Quotidien : Autres quotidiens régionaux	discrete	numeric-1.0	1000	0	Quels sont tous les journaux quotidiens que vous lisez régulièrement : Autres quotidiens régionaux.
317	magazine0	Magazine : Aucun	discrete	numeric-1.0	1000	0	Quels sont les autres journaux, les magazines, les revues que vous lisez régulièrement : Aucun.
318	magazine2	Magazine : Actuel	discrete	numeric-1.0	1000	0	Quels sont les autres journaux, les magazines, les revues que vous lisez régulièrement : Actuel.
319	magazine39	Magazine : Parents	discrete	numeric-1.0	1000	0	Quels sont les autres journaux, les magazines, les revues que vous lisez régulièrement : Parents.
320	magazine24	Magazine : Le Canard Enchaîné	discrete	numeric-1.0	1000	0	Quels sont les autres journaux, les magazines, les revues que vous lisez régulièrement : Le canard enchaîné.
321	magazine9	Magazine : Cosmopolitan	discrete	numeric-1.0	1000	0	Quels sont les autres journaux, les magazines, les revues que vous lisez régulièrement : Cosmopolitan.
322	magazine10	Magazine : Elle	discrete	numeric-1.0	1000	0	Quels sont les autres journaux, les magazines, les revues que vous lisez régulièrement : Elle.
323	magazine20	Magazine : L'Événement du Jeudi / Marianne	discrete	numeric-1.0	1000	0	Quels sont les autres journaux, les magazines, les revues que vous lisez régulièrement : L'Événement du jeudi.
324	magazine21	Magazine : L'Expansion	discrete	numeric-1.0	1000	0	Quels sont les autres journaux, les magazines, les revues que vous lisez régulièrement : L'Expansion.
325	magazine22	Magazine : L'Express	discrete	numeric-1.0	1000	0	Quels sont les autres journaux, les magazines, les revues que vous lisez régulièrement : L'Express.
326	magazine12	Magazine : Femme Actuelle	discrete	numeric-1.0	1000	0	Quels sont les autres journaux, les magazines, les revues que vous lisez régulièrement : Femme Actuelle.
327	magazine13	Magazine : Femmes d'Aujourd'hui	discrete	numeric-1.0	1000	0	Quels sont les autres journaux, les magazines, les revues que vous lisez régulièrement : Femme d'Aujourd'hui.
328	magazine15	Magazine : Figaro Magazine / Figaro Madame	discrete	numeric-1.0	1000	0	Quels sont les autres journaux, les magazines, les revues que vous lisez régulièrement : Figaro Magazine.
329	magazine19	Magazine : Jours de France	discrete	numeric-1.0	1000	0	Quels sont les autres journaux, les magazines, les revues que vous lisez régulièrement : Jours de France.

File AGO_1988							
#	Name	Label	Type	Format	Valid	Invalid	Question
330	magazine33	Magazine : Marie-Claire	discrete	numeric-1.0	1000	0	Quels sont les autres journaux, les magazines, les revues que vous lisez régulièrement : Marie-Claire.
331	magazine34	Magazine : Marie-France	discrete	numeric-1.0	1000	0	Quels sont les autres journaux, les magazines, les revues que vous lisez régulièrement : Marie-France.
332	magazine60	Magazine : Magazines bandes dessinées	discrete	numeric-1.0	1000	0	Quels sont les autres journaux, les magazines, les revues que vous lisez régulièrement : Bandes dessinées (A suivre, écho des savanes...)
333	magazine37	Magazine : Modes et Travaux	discrete	numeric-1.0	1000	0	Quels sont les autres journaux, les magazines, les revues que vous lisez régulièrement : Modes et travaux.
334	magazine26	Magazine : Le Nouvel Observateur	discrete	numeric-1.0	1000	0	Quels sont les autres journaux, les magazines, les revues que vous lisez régulièrement : Le Nouvel Observateur.
335	magazine40	Magazine : Paris Match	discrete	numeric-1.0	1000	0	Quels sont les autres journaux, les magazines, les revues que vous lisez régulièrement : Paris-Match.
336	magazine36	Magazine : Minute	discrete	numeric-1.0	1000	0	Quels sont les autres journaux, les magazines, les revues que vous lisez régulièrement : Minute.
337	magazine27	Magazine : Le Point	discrete	numeric-1.0	1000	0	Quels sont les autres journaux, les magazines, les revues que vous lisez régulièrement : Le Point.
338	magazine43	Magazine : Prima	discrete	numeric-1.0	1000	0	Quels sont les autres journaux, les magazines, les revues que vous lisez régulièrement : Prima.
339	magazine30	Magazine : Lire	discrete	numeric-1.0	1000	0	Quels sont les autres journaux, les magazines, les revues que vous lisez régulièrement : Lire.
340	magazine50	Magazine : Science et Vie	discrete	numeric-1.0	1000	0	Quels sont les autres journaux, les magazines, les revues que vous lisez régulièrement : Science et Vie.
341	magazine51	Magazine : Sciences et Avenir	discrete	numeric-1.0	1000	0	Quels sont les autres journaux, les magazines, les revues que vous lisez régulièrement : Sciences et avenir.
342	magazine55	Magazine : VSD	discrete	numeric-1.0	1000	0	Quels sont les autres journaux, les magazines, les revues que vous lisez régulièrement : VSD.
343	magazine31	Magazine : Lui, Play-Boy, New Look	discrete	numeric-1.0	1000	0	Quels sont les autres journaux, les magazines, les revues que vous lisez régulièrement : Lui (Play-Boy...).
344	magazine18	Magazine : Ici Paris, France Dimanche, Détective	discrete	numeric-1.0	1000	0	Quels sont les autres journaux, les magazines, les revues que vous lisez régulièrement : Ici Paris (France Dimanche, détective).
345	magazine67	Magazine : Magazines Foyer, Bricolage, Jardinage	discrete	numeric-1.0	1000	0	Quels sont les autres journaux, les magazines, les revues que vous lisez régulièrement : Foyer (mode, bricolage, jardin...).
346	magazine65	Magazine : Magazines économiques	discrete	numeric-1.0	1000	0	Quels sont les autres journaux, les magazines, les revues que vous lisez régulièrement : Magazines économiques

File AGO_1988							
#	Name	Label	Type	Format	Valid	Invalid	Question
							(l'Expansion, le Nouvel Economiste, La vie française, Usine nouvelle...).
347	magazine68	Magazine : Magazines informatique	discrete	numeric-1.0	1000	0	Quels sont les autres journaux, les magazines, les revues que vous lisez régulièrement : Magazines d'informatique.
348	magazine58	Magazine : Magazines automobiles	discrete	numeric-1.0	1000	0	Quels sont les autres journaux, les magazines, les revues que vous lisez régulièrement : Magazines automobiles, sportifs...
349	magazine61	Magazine : Magazines catholiques	discrete	numeric-1.0	1000	0	Quels sont les autres journaux, les magazines, les revues que vous lisez régulièrement : Catholiques (La vie, Le Pèlerin...).
350	magazine63	Magazine : Magazines consommation	discrete	numeric-1.0	1000	0	Quels sont les autres journaux, les magazines, les revues que vous lisez régulièrement : Magazines de consommation (Que choisir, 50 millions...).
351	magazine70	Magazine : Magazines santé	discrete	numeric-1.0	1000	0	Quels sont les autres journaux, les magazines, les revues que vous lisez régulièrement : Magazines de santé (Médecine douce, Santé, ...).
352	magazine42	Magazine : Presse du cœur	discrete	numeric-1.0	1000	0	Quels sont les autres journaux, les magazines, les revues que vous lisez régulièrement : Cœur (Nous deux, Intimité...).
353	magazine99	Magazine : Autres	discrete	numeric-1.0	1000	0	Quels sont les autres journaux, les magazines, les revues que vous lisez régulièrement : Autre.
354	ANNEE	Année de l'enquête	discrete	character-60	1000	0	Année de l'enquête.

Variables Description

Dataset contains 354 variable(s)

File : AGO_1988

quest: Numéro d'interview

Information	[Type= continuous] [Format=numeric] [Range= 1-1428] [Missing=*]
Statistics [NW/ W]	[Valid=1000 /-] [Invalid=0 /-] [Mean=500.5 /-] [StdDev=288.819 /-]

c1: Conflits : Libéralisation de l'avortement

Information	[Type= discrete] [Format=numeric] [Range= 1-5] [Missing=*]
Statistics [NW/ W]	[Valid=1000 /-] [Invalid=0 /-]
Pre-question	Je vais maintenant vous demander votre avis sur un certain nombre de sujets. Pour cela, lisez attentivement chacun de ces cartons, et mettez-le dans la case qui correspond le mieux à votre accord personnel.
Literal question	La libération de l'avortement est une bonne chose.
Interviewer's instructions	Présenter l'échelle de réponse et le jeu de cartons pour chaque page.

Value	Label	Cases	Percentage
1	Pas du tout d'accord	180	18.0%
2	Pas tellement d'accord	140	14.0%
3	Peut-être d'accord	160	16.0%
4	Bien d'accord	204	20.4%
5	Entièrement d'accord	316	31.6%

Warning: these figures indicate the number of cases found in the data file. They cannot be interpreted as summary statistics of the population of interest.

c2: Conflits : Publicité indispensable

Information	[Type= discrete] [Format=numeric] [Range= 1-5] [Missing=*]
Statistics [NW/ W]	[Valid=1000 /-] [Invalid=0 /-]
Pre-question	Je vais maintenant vous demander votre avis sur un certain nombre de sujets. Pour cela, lisez attentivement chacun de ces cartons, et mettez-le dans la case qui correspond le mieux à votre accord personnel.
Literal question	La publicité est indispensable.
Interviewer's instructions	Présenter l'échelle de réponse et le jeu de cartons pour chaque page.

Value	Label	Cases	Percentage
1	Pas du tout d'accord	128	12.8%
2	Pas tellement d'accord	244	24.4%
3	Peut-être d'accord	232	23.2%
4	Bien d'accord	258	25.8%
5	Entièrement d'accord	138	13.8%

Warning: these figures indicate the number of cases found in the data file. They cannot be interpreted as summary statistics of the population of interest.

c4: Conflits : Construire plus de centrales nucléaires

Information	[Type= discrete] [Format=numeric] [Range= 1-5] [Missing=*]
Statistics [NW/ W]	[Valid=1000 /-] [Invalid=0 /-]
Pre-question	Je vais maintenant vous demander votre avis sur un certain nombre de sujets. Pour cela, lisez attentivement chacun de ces cartons, et mettez-le dans la case qui correspond le mieux à votre accord personnel.
Literal question	Il faut continuer à construire des centrales nucléaires.
Interviewer's instructions	Présenter l'échelle de réponse et le jeu de cartons pour chaque page.

Value	Label	Cases	Percentage
1	Pas du tout d'accord	317	31.7%
2	Pas tellement d'accord	271	27.1%
3	Peut-être d'accord	238	23.8%
4	Bien d'accord	116	11.6%

File : AGO_1988

c4: Conflits : Construire plus de centrales nucléaires

Value	Label	Cases	Percentage
5	Entièrement d'accord	58	5.8%

Warning: these figures indicate the number of cases found in the data file. They cannot be interpreted as summary statistics of the population of interest.

c6: Conflits : Existence de Dieu

Information	[Type= discrete] [Format=numeric] [Range= 1-5] [Missing=*]
Statistics [NW/ W]	[Valid=1000 /-] [Invalid=0 /-]
Pre-question	Je vais maintenant vous demander votre avis sur un certain nombre de sujets. Pour cela, lisez attentivement chacun de ces cartons, et mettez-le dans la case qui correspond le mieux à votre accord personnel.
Literal question	Dieu existe.
Interviewer's instructions	Présenter l'échelle de réponse et le jeu de cartons pour chaque page.

Value	Label	Cases	Percentage
1	Pas du tout d'accord	152	15.2%
2	Pas tellement d'accord	68	6.8%
3	Peut-être d'accord	335	33.5%
4	Bien d'accord	169	16.9%
5	Entièrement d'accord	276	27.6%

Warning: these figures indicate the number of cases found in the data file. They cannot be interpreted as summary statistics of the population of interest.

c7: Conflits : Réduire écarts de revenus

Information	[Type= discrete] [Format=numeric] [Range= 1-5] [Missing=*]
Statistics [NW/ W]	[Valid=1000 /-] [Invalid=0 /-]
Pre-question	Je vais maintenant vous demander votre avis sur un certain nombre de sujets. Pour cela, lisez attentivement chacun de ces cartons, et mettez-le dans la case qui correspond le mieux à votre accord personnel.
Literal question	Il faut réduire au maximum les écarts entre les revenus.
Interviewer's instructions	Présenter l'échelle de réponse et le jeu de cartons pour chaque page.

Value	Label	Cases	Percentage
1	Pas du tout d'accord	52	5.2%
2	Pas tellement d'accord	142	14.2%
3	Peut-être d'accord	185	18.5%
4	Bien d'accord	259	25.9%
5	Entièrement d'accord	362	36.2%

Warning: these figures indicate the number of cases found in the data file. They cannot be interpreted as summary statistics of the population of interest.

c9: Conflits : Confiance en la Justice

Information	[Type= discrete] [Format=numeric] [Range= 1-5] [Missing=*]
Statistics [NW/ W]	[Valid=1000 /-] [Invalid=0 /-]
Pre-question	Je vais maintenant vous demander votre avis sur un certain nombre de sujets. Pour cela, lisez attentivement chacun de ces cartons, et mettez-le dans la case qui correspond le mieux à votre accord personnel.
Literal question	On peut avoir confiance en la justice.
Interviewer's instructions	Présenter l'échelle de réponse et le jeu de cartons pour chaque page.

Value	Label	Cases	Percentage
1	Pas du tout d'accord	117	11.7%
2	Pas tellement d'accord	307	30.7%
3	Peut-être d'accord	301	30.1%

File : AGO_1988

c9: Conflits : Confiance en la Justice

Value	Label	Cases	Percentage
4	Bien d'accord	210	21.0%
5	Entièrement d'accord	65	6.5%

Warning: these figures indicate the number of cases found in the data file. They cannot be interpreted as summary statistics of the population of interest.

c11: Conflits : Force de frappe indispensable

Information	[Type= discrete] [Format=numeric] [Range= 1-5] [Missing=*]
Statistics [NW/ W]	[Valid=1000 /-] [Invalid=0 /-]
Pre-question	Je vais maintenant vous demander votre avis sur un certain nombre de sujets. Pour cela, lisez attentivement chacun de ces cartons, et mettez-le dans la case qui correspond le mieux à votre accord personnel.
Literal question	La force de frappe est indispensable.
Interviewer's instructions	Présenter l'échelle de réponse et le jeu de cartons pour chaque page.

Value	Label	Cases	Percentage
1	Pas du tout d'accord	111	11.1%
2	Pas tellement d'accord	152	15.2%
3	Peut-être d'accord	293	29.3%
4	Bien d'accord	275	27.5%
5	Entièrement d'accord	169	16.9%

Warning: these figures indicate the number of cases found in the data file. They cannot be interpreted as summary statistics of the population of interest.

c13: Conflits : Étudiants parasites

Information	[Type= discrete] [Format=numeric] [Range= 1-5] [Missing=*]
Statistics [NW/ W]	[Valid=1000 /-] [Invalid=0 /-]
Pre-question	Je vais maintenant vous demander votre avis sur un certain nombre de sujets. Pour cela, lisez attentivement chacun de ces cartons, et mettez-le dans la case qui correspond le mieux à votre accord personnel.
Literal question	Les étudiants vivent en parasites de la société.
Interviewer's instructions	Présenter l'échelle de réponse et le jeu de cartons pour chaque page.

Value	Label	Cases	Percentage
1	Pas du tout d'accord	538	53.8%
2	Pas tellement d'accord	282	28.2%
3	Peut-être d'accord	100	10.0%
4	Bien d'accord	54	5.4%
5	Entièrement d'accord	26	2.6%

Warning: these figures indicate the number of cases found in the data file. They cannot be interpreted as summary statistics of the population of interest.

c15: Conflits : Trop de travailleurs immigrés

Information	[Type= discrete] [Format=numeric] [Range= 1-5] [Missing=*]
Statistics [NW/ W]	[Valid=1000 /-] [Invalid=0 /-]
Pre-question	Je vais maintenant vous demander votre avis sur un certain nombre de sujets. Pour cela, lisez attentivement chacun de ces cartons, et mettez-le dans la case qui correspond le mieux à votre accord personnel.
Literal question	Il y a trop de travailleurs immigrés.
Interviewer's instructions	Présenter l'échelle de réponse et le jeu de cartons pour chaque page.

Value	Label	Cases	Percentage
1	Pas du tout d'accord	125	12.5%
2	Pas tellement d'accord	173	17.3%

File : AGO_1988

c15: Conflits : Trop de travailleurs immigrés

Value	Label	Cases	Percentage
3	Peut-être d'accord	207	20.7%
4	Bien d'accord	188	18.8%
5	Entièrement d'accord	307	30.7%

Warning: these figures indicate the number of cases found in the data file. They cannot be interpreted as summary statistics of the population of interest.

c16: Conflits : Limiter les héritages

Information	[Type= discrete] [Format=numeric] [Range= 1-5] [Missing=*]
Statistics [NW/ W]	[Valid=1000 /-] [Invalid=0 /-]
Pre-question	Je vais maintenant vous demander votre avis sur un certain nombre de sujets. Pour cela, lisez attentivement chacun de ces cartons, et mettez-le dans la case qui correspond le mieux à votre accord personnel.
Literal question	Il faut limiter les héritages.
Interviewer's instructions	Présenter l'échelle de réponse et le jeu de cartons pour chaque page.

Value	Label	Cases	Percentage
1	Pas du tout d'accord	382	38.2%
2	Pas tellement d'accord	305	30.5%
3	Peut-être d'accord	196	19.6%
4	Bien d'accord	68	6.8%
5	Entièrement d'accord	49	4.9%

Warning: these figures indicate the number of cases found in the data file. They cannot be interpreted as summary statistics of the population of interest.

c18: Conflits : Contre la pornographie

Information	[Type= discrete] [Format=numeric] [Range= 1-5] [Missing=*]
Statistics [NW/ W]	[Valid=1000 /-] [Invalid=0 /-]
Pre-question	Je vais maintenant vous demander votre avis sur un certain nombre de sujets. Pour cela, lisez attentivement chacun de ces cartons, et mettez-le dans la case qui correspond le mieux à votre accord personnel.
Literal question	On doit lutter énergiquement contre la pornographie.
Interviewer's instructions	Présenter l'échelle de réponse et le jeu de cartons pour chaque page.

Value	Label	Cases	Percentage
1	Pas du tout d'accord	140	14.0%
2	Pas tellement d'accord	216	21.6%
3	Peut-être d'accord	209	20.9%
4	Bien d'accord	182	18.2%
5	Entièrement d'accord	253	25.3%

Warning: these figures indicate the number of cases found in the data file. They cannot be interpreted as summary statistics of the population of interest.

c19: Conflits : Pris pour abrutis à la télévision

Information	[Type= discrete] [Format=numeric] [Range= 1-5] [Missing=*]
Statistics [NW/ W]	[Valid=1000 /-] [Invalid=0 /-]
Pre-question	Je vais maintenant vous demander votre avis sur un certain nombre de sujets. Pour cela, lisez attentivement chacun de ces cartons, et mettez-le dans la case qui correspond le mieux à votre accord personnel.
Literal question	Ils nous prennent pour des abrutis à la télévision.
Interviewer's instructions	Présenter l'échelle de réponse et le jeu de cartons pour chaque page.

Value	Label	Cases	Percentage
1	Pas du tout d'accord	52	5.2%

File : AGO_1988

c19: Conflits : Pris pour abrutis à la télévision

Value	Label	Cases	Percentage
2	Pas tellement d'accord	176	17.6%
3	Peut-être d'accord	233	23.3%
4	Bien d'accord	265	26.5%
5	Entièrement d'accord	274	27.4%

Warning: these figures indicate the number of cases found in the data file. They cannot be interpreted as summary statistics of the population of interest.

c21: Conflits : Aider fortement les pays sous-développés

Information	[Type= discrete] [Format=numeric] [Range= 1-5] [Missing=*]
Statistics [NW/ W]	[Valid=1000 /-] [Invalid=0 /-]
Pre-question	Je vais maintenant vous demander votre avis sur un certain nombre de sujets. Pour cela, lisez attentivement chacun de ces cartons, et mettez-le dans la case qui correspond le mieux à votre accord personnel.
Literal question	On doit augmenter fortement l'aide aux pays sous-développés.
Interviewer's instructions	Présenter l'échelle de réponse et le jeu de cartons pour chaque page.

Value	Label	Cases	Percentage
1	Pas du tout d'accord	109	10.9%
2	Pas tellement d'accord	185	18.5%
3	Peut-être d'accord	270	27.0%
4	Bien d'accord	251	25.1%
5	Entièrement d'accord	185	18.5%

Warning: these figures indicate the number of cases found in the data file. They cannot be interpreted as summary statistics of the population of interest.

c22: Conflits : Pollution préoccupante

Information	[Type= discrete] [Format=numeric] [Range= 1-5] [Missing=*]
Statistics [NW/ W]	[Valid=1000 /-] [Invalid=0 /-]
Pre-question	Je vais maintenant vous demander votre avis sur un certain nombre de sujets. Pour cela, lisez attentivement chacun de ces cartons, et mettez-le dans la case qui correspond le mieux à votre accord personnel.
Literal question	La pollution est terriblement préoccupante.
Interviewer's instructions	Présenter l'échelle de réponse et le jeu de cartons pour chaque page.

Value	Label	Cases	Percentage
1	Pas du tout d'accord	10	1.0%
2	Pas tellement d'accord	53	5.3%
3	Peut-être d'accord	125	12.5%
4	Bien d'accord	318	31.8%
5	Entièrement d'accord	494	49.4%

Warning: these figures indicate the number of cases found in the data file. They cannot be interpreted as summary statistics of the population of interest.

c23: Conflits : Pour le progrès technique

Information	[Type= discrete] [Format=numeric] [Range= 1-5] [Missing=*]
Statistics [NW/ W]	[Valid=1000 /-] [Invalid=0 /-]
Pre-question	Je vais maintenant vous demander votre avis sur un certain nombre de sujets. Pour cela, lisez attentivement chacun de ces cartons, et mettez-le dans la case qui correspond le mieux à votre accord personnel.
Literal question	Avec le temps, le progrès technique résoud tous les problèmes.
Interviewer's instructions	Présenter l'échelle de réponse et le jeu de cartons pour chaque page.

File : AGO_1988

c23: Conflits : Pour le progrès technique

Value	Label	Cases	Percentage
1	Pas du tout d'accord	216	21.6%
2	Pas tellement d'accord	388	38.8%
3	Peut-être d'accord	239	23.9%
4	Bien d'accord	120	12.0%
5	Entièrement d'accord	37	3.7%

Warning: these figures indicate the number of cases found in the data file. They cannot be interpreted as summary statistics of the population of interest.

c25: Conflits : Intellectuels inutiles

Information	[Type= discrete] [Format=numeric] [Range= 1-5] [Missing=*]
Statistics [NW/ W]	[Valid=1000 /-] [Invalid=0 /-]
Pre-question	Je vais maintenant vous demander votre avis sur un certain nombre de sujets. Pour cela, lisez attentivement chacun de ces cartons, et mettez-le dans la case qui correspond le mieux à votre accord personnel.
Literal question	Avec les intellectuels on ne fait pas grand chose.
Interviewer's instructions	Présenter l'échelle de réponse et le jeu de cartons pour chaque page.

Value	Label	Cases	Percentage
1	Pas du tout d'accord	229	22.9%
2	Pas tellement d'accord	336	33.6%
3	Peut-être d'accord	237	23.7%
4	Bien d'accord	124	12.4%
5	Entièrement d'accord	74	7.4%

Warning: these figures indicate the number of cases found in the data file. They cannot be interpreted as summary statistics of the population of interest.

c26: Conflits : Se sacrifier pour la patrie

Information	[Type= discrete] [Format=numeric] [Range= 1-5] [Missing=*]
Statistics [NW/ W]	[Valid=1000 /-] [Invalid=0 /-]
Pre-question	Je vais maintenant vous demander votre avis sur un certain nombre de sujets. Pour cela, lisez attentivement chacun de ces cartons, et mettez-le dans la case qui correspond le mieux à votre accord personnel.
Literal question	On doit se sacrifier pour la patrie.
Interviewer's instructions	Présenter l'échelle de réponse et le jeu de cartons pour chaque page.

Value	Label	Cases	Percentage
1	Pas du tout d'accord	279	27.9%
2	Pas tellement d'accord	255	25.5%
3	Peut-être d'accord	245	24.5%
4	Bien d'accord	130	13.0%
5	Entièrement d'accord	91	9.1%

Warning: these figures indicate the number of cases found in the data file. They cannot be interpreted as summary statistics of the population of interest.

c28: Conflits : Encourager la natalité

Information	[Type= discrete] [Format=numeric] [Range= 1-5] [Missing=*]
Statistics [NW/ W]	[Valid=1000 /-] [Invalid=0 /-]
Pre-question	Je vais maintenant vous demander votre avis sur un certain nombre de sujets. Pour cela, lisez attentivement chacun de ces cartons, et mettez-le dans la case qui correspond le mieux à votre accord personnel.
Literal question	Il faut faire un gros effort pour encourager la natalité.
Interviewer's instructions	Présenter l'échelle de réponse et le jeu de cartons pour chaque page.

File : AGO_1988

c28: Conflits : Encourager la natalité

Value	Label	Cases	Percentage
1	Pas du tout d'accord	62	6.2%
2	Pas tellement d'accord	154	15.4%
3	Peut-être d'accord	280	28.0%
4	Bien d'accord	270	27.0%
5	Entièrement d'accord	234	23.4%

Warning: these figures indicate the number of cases found in the data file. They cannot be interpreted as summary statistics of the population of interest.

c30: Conflits : La famille est la base de la société

Information	[Type= discrete] [Format=numeric] [Range= 1-5] [Missing=*]
Statistics [NW/ W]	[Valid=1000 /-] [Invalid=0 /-]
Pre-question	Je vais maintenant vous demander votre avis sur un certain nombre de sujets. Pour cela, lisez attentivement chacun de ces cartons, et mettez-le dans la case qui correspond le mieux à votre accord personnel.
Literal question	La famille doit rester la cellule de base de la société.
Interviewer's instructions	Présenter l'échelle de réponse et le jeu de cartons pour chaque page.

Value	Label	Cases	Percentage
1	Pas du tout d'accord	17	1.7%
2	Pas tellement d'accord	41	4.1%
3	Peut-être d'accord	101	10.1%
4	Bien d'accord	277	27.7%
5	Entièrement d'accord	564	56.4%

Warning: these figures indicate the number of cases found in the data file. They cannot be interpreted as summary statistics of the population of interest.

c31: Conflits : Contre le travail

Information	[Type= discrete] [Format=numeric] [Range= 1-5] [Missing=*]
Statistics [NW/ W]	[Valid=1000 /-] [Invalid=0 /-]
Pre-question	Je vais maintenant vous demander votre avis sur un certain nombre de sujets. Pour cela, lisez attentivement chacun de ces cartons, et mettez-le dans la case qui correspond le mieux à votre accord personnel.
Literal question	Il faut chercher à travailler le moins possible.
Interviewer's instructions	Présenter l'échelle de réponse et le jeu de cartons pour chaque page.

Value	Label	Cases	Percentage
1	Pas du tout d'accord	393	39.3%
2	Pas tellement d'accord	345	34.5%
3	Peut-être d'accord	126	12.6%
4	Bien d'accord	75	7.5%
5	Entièrement d'accord	61	6.1%

Warning: these figures indicate the number of cases found in the data file. They cannot be interpreted as summary statistics of the population of interest.

c33: Conflits : Associations de défense du consommateur

Information	[Type= discrete] [Format=numeric] [Range= 1-5] [Missing=*]
Statistics [NW/ W]	[Valid=1000 /-] [Invalid=0 /-]
Pre-question	Je vais maintenant vous demander votre avis sur un certain nombre de sujets. Pour cela, lisez attentivement chacun de ces cartons, et mettez-le dans la case qui correspond le mieux à votre accord personnel.
Literal question	Il faut adhérer aux associations de défense du consommateur.
Interviewer's instructions	Présenter l'échelle de réponse et le jeu de cartons pour chaque page.

File : AGO_1988

c33: Conflits : Associations de défense du consommateur

Value	Label	Cases	Percentage
1	Pas du tout d'accord	46	4.6%
2	Pas tellement d'accord	97	9.7%
3	Peut-être d'accord	345	34.5%
4	Bien d'accord	307	30.7%
5	Entièrement d'accord	205	20.5%

Warning: these figures indicate the number of cases found in the data file. They cannot be interpreted as summary statistics of the population of interest.

c34: Conflits : Contre le mariage

Information	[Type= discrete] [Format=numeric] [Range= 1-5] [Missing=*]
Statistics [NW/ W]	[Valid=1000 /-] [Invalid=0 /-]
Pre-question	Je vais maintenant vous demander votre avis sur un certain nombre de sujets. Pour cela, lisez attentivement chacun de ces cartons, et mettez-le dans la case qui correspond le mieux à votre accord personnel.
Literal question	On ne devrait plus se marier.
Interviewer's instructions	Présenter l'échelle de réponse et le jeu de cartons pour chaque page.

Value	Label	Cases	Percentage
1	Pas du tout d'accord	434	43.4%
2	Pas tellement d'accord	292	29.2%
3	Peut-être d'accord	163	16.3%
4	Bien d'accord	48	4.8%
5	Entièrement d'accord	63	6.3%

Warning: these figures indicate the number of cases found in the data file. They cannot be interpreted as summary statistics of the population of interest.

c35: Conflits : Maintenir la croissance

Information	[Type= discrete] [Format=numeric] [Range= 1-5] [Missing=*]
Statistics [NW/ W]	[Valid=1000 /-] [Invalid=0 /-]
Pre-question	Je vais maintenant vous demander votre avis sur un certain nombre de sujets. Pour cela, lisez attentivement chacun de ces cartons, et mettez-le dans la case qui correspond le mieux à votre accord personnel.
Literal question	On doit tout faire pour la croissance économique.
Interviewer's instructions	Présenter l'échelle de réponse et le jeu de cartons pour chaque page.

Value	Label	Cases	Percentage
1	Pas du tout d'accord	21	2.1%
2	Pas tellement d'accord	64	6.4%
3	Peut-être d'accord	196	19.6%
4	Bien d'accord	389	38.9%
5	Entièrement d'accord	330	33.0%

Warning: these figures indicate the number of cases found in the data file. They cannot be interpreted as summary statistics of the population of interest.

c36: Conflits : Réduire les dépenses militaires

Information	[Type= discrete] [Format=numeric] [Range= 1-5] [Missing=*]
Statistics [NW/ W]	[Valid=1000 /-] [Invalid=0 /-]
Pre-question	Je vais maintenant vous demander votre avis sur un certain nombre de sujets. Pour cela, lisez attentivement chacun de ces cartons, et mettez-le dans la case qui correspond le mieux à votre accord personnel.
Literal question	La réduction des dépenses militaires s'impose.
Interviewer's instructions	Présenter l'échelle de réponse et le jeu de cartons pour chaque page.

File : AGO_1988

c36: Conflits : Réduire les dépenses militaires

Value	Label	Cases	Percentage
1	Pas du tout d'accord	73	7.3%
2	Pas tellement d'accord	126	12.6%
3	Peut-être d'accord	264	26.4%
4	Bien d'accord	256	25.6%
5	Entièrement d'accord	281	28.1%

Warning: these figures indicate the number of cases found in the data file. They cannot be interpreted as summary statistics of the population of interest.

c41: Conflits : Censurer certains livres

Information	[Type= discrete] [Format=numeric] [Range= 1-5] [Missing=*]
Statistics [NW/ W]	[Valid=1000 /-] [Invalid=0 /-]
Pre-question	Je vais maintenant vous demander votre avis sur un certain nombre de sujets. Pour cela, lisez attentivement chacun de ces cartons, et mettez-le dans la case qui correspond le mieux à votre accord personnel.
Literal question	Il est nécessaire de censurer certains livres.
Interviewer's instructions	Présenter l'échelle de réponse et le jeu de cartons pour chaque page.

Value	Label	Cases	Percentage
1	Pas du tout d'accord	299	29.9%
2	Pas tellement d'accord	189	18.9%
3	Peut-être d'accord	194	19.4%
4	Bien d'accord	163	16.3%
5	Entièrement d'accord	155	15.5%

Warning: these figures indicate the number of cases found in the data file. They cannot be interpreted as summary statistics of the population of interest.

c42: Conflits : Gouvernement inefficace

Information	[Type= discrete] [Format=numeric] [Range= 1-5] [Missing=*]
Statistics [NW/ W]	[Valid=1000 /-] [Invalid=0 /-]
Pre-question	Je vais maintenant vous demander votre avis sur un certain nombre de sujets. Pour cela, lisez attentivement chacun de ces cartons, et mettez-le dans la case qui correspond le mieux à votre accord personnel.
Literal question	Le gouvernement manque d'efficacité.
Interviewer's instructions	Présenter l'échelle de réponse et le jeu de cartons pour chaque page.

Value	Label	Cases	Percentage
1	Pas du tout d'accord	36	3.6%
2	Pas tellement d'accord	127	12.7%
3	Peut-être d'accord	334	33.4%
4	Bien d'accord	263	26.3%
5	Entièrement d'accord	240	24.0%

Warning: these figures indicate the number of cases found in the data file. They cannot be interpreted as summary statistics of the population of interest.

c43: Conflits : Respecter les convenances

Information	[Type= discrete] [Format=numeric] [Range= 1-5] [Missing=*]
Statistics [NW/ W]	[Valid=1000 /-] [Invalid=0 /-]
Pre-question	Je vais maintenant vous demander votre avis sur un certain nombre de sujets. Pour cela, lisez attentivement chacun de ces cartons, et mettez-le dans la case qui correspond le mieux à votre accord personnel.
Literal question	Il faut respecter les convenances.
Interviewer's instructions	Présenter l'échelle de réponse et le jeu de cartons pour chaque page.

File : AGO_1988

c43: Conflits : Respecter les convenances

Value	Label	Cases	Percentage
1	Pas du tout d'accord	32	3.2%
2	Pas tellement d'accord	69	6.9%
3	Peut-être d'accord	181	18.1%
4	Bien d'accord	394	39.4%
5	Entièrement d'accord	324	32.4%

Warning: these figures indicate the number of cases found in the data file. They cannot be interpreted as summary statistics of the population of interest.

c46: Conflits : Sentiment d'insécurité

Information	[Type= discrete] [Format=numeric] [Range= 1-5] [Missing=*]
Statistics [NW/ W]	[Valid=1000 /-] [Invalid=0 /-]
Pre-question	Je vais maintenant vous demander votre avis sur un certain nombre de sujets. Pour cela, lisez attentivement chacun de ces cartons, et mettez-le dans la case qui correspond le mieux à votre accord personnel.
Literal question	On ne se sent plus en sécurité.
Interviewer's instructions	Présenter l'échelle de réponse et le jeu de cartons pour chaque page.

Value	Label	Cases	Percentage
1	Pas du tout d'accord	76	7.6%
2	Pas tellement d'accord	230	23.0%
3	Peut-être d'accord	176	17.6%
4	Bien d'accord	259	25.9%
5	Entièrement d'accord	259	25.9%

Warning: these figures indicate the number of cases found in the data file. They cannot be interpreted as summary statistics of the population of interest.

c55: Conflits : Femme encore opprimée

Information	[Type= discrete] [Format=numeric] [Range= 1-5] [Missing=*]
Statistics [NW/ W]	[Valid=1000 /-] [Invalid=0 /-]
Pre-question	Je vais maintenant vous demander votre avis sur un certain nombre de sujets. Pour cela, lisez attentivement chacun de ces cartons, et mettez-le dans la case qui correspond le mieux à votre accord personnel.
Literal question	La femme est encore opprimée.
Interviewer's instructions	Présenter l'échelle de réponse et le jeu de cartons pour chaque page.

Value	Label	Cases	Percentage
1	Pas du tout d'accord	198	19.8%
2	Pas tellement d'accord	304	30.4%
3	Peut-être d'accord	229	22.9%
4	Bien d'accord	179	17.9%
5	Entièrement d'accord	90	9.0%

Warning: these figures indicate the number of cases found in the data file. They cannot be interpreted as summary statistics of the population of interest.

c57: Conflits : Crise de l'énergie préoccupante

Information	[Type= discrete] [Format=numeric] [Range= 1-5] [Missing=*]
Statistics [NW/ W]	[Valid=1000 /-] [Invalid=0 /-]
Pre-question	Je vais maintenant vous demander votre avis sur un certain nombre de sujets. Pour cela, lisez attentivement chacun de ces cartons, et mettez-le dans la case qui correspond le mieux à votre accord personnel.
Literal question	La crise de l'énergie est extrêmement préoccupante.
Interviewer's instructions	Présenter l'échelle de réponse et le jeu de cartons pour chaque page.

File : AGO_1988

c57: Conflits : Crise de l'énergie préoccupante

Value	Label	Cases	Percentage
1	Pas du tout d'accord	38	3.8%
2	Pas tellement d'accord	205	20.5%
3	Peut-être d'accord	270	27.0%
4	Bien d'accord	298	29.8%
5	Entièrement d'accord	189	18.9%

Warning: these figures indicate the number of cases found in the data file. They cannot be interpreted as summary statistics of the population of interest.

c59: Conflits : Limiter développement l'industrie

Information	[Type= discrete] [Format=numeric] [Range= 1-5] [Missing=*]
Statistics [NW/ W]	[Valid=1000 /-] [Invalid=0 /-]
Pre-question	Je vais maintenant vous demander votre avis sur un certain nombre de sujets. Pour cela, lisez attentivement chacun de ces cartons, et mettez-le dans la case qui correspond le mieux à votre accord personnel.
Literal question	Il faut limiter au maximum le développement de l'industrie.
Interviewer's instructions	Présenter l'échelle de réponse et le jeu de cartons pour chaque page.

Value	Label	Cases	Percentage
1	Pas du tout d'accord	380	38.0%
2	Pas tellement d'accord	300	30.0%
3	Peut-être d'accord	163	16.3%
4	Bien d'accord	82	8.2%
5	Entièrement d'accord	75	7.5%

Warning: these figures indicate the number of cases found in the data file. They cannot be interpreted as summary statistics of the population of interest.

c60: Conflits : Utiliser l'énergie solaire

Information	[Type= discrete] [Format=numeric] [Range= 1-5] [Missing=*]
Statistics [NW/ W]	[Valid=1000 /-] [Invalid=0 /-]
Pre-question	Je vais maintenant vous demander votre avis sur un certain nombre de sujets. Pour cela, lisez attentivement chacun de ces cartons, et mettez-le dans la case qui correspond le mieux à votre accord personnel.
Literal question	Il faut développer au maximum l'utilisation de l'énergie solaire.
Interviewer's instructions	Présenter l'échelle de réponse et le jeu de cartons pour chaque page.

Value	Label	Cases	Percentage
1	Pas du tout d'accord	22	2.2%
2	Pas tellement d'accord	60	6.0%
3	Peut-être d'accord	157	15.7%
4	Bien d'accord	286	28.6%
5	Entièrement d'accord	475	47.5%

Warning: these figures indicate the number of cases found in the data file. They cannot be interpreted as summary statistics of the population of interest.

c66: Conflits : Soutenir les écologistes

Information	[Type= discrete] [Format=numeric] [Range= 1-5] [Missing=*]
Statistics [NW/ W]	[Valid=1000 /-] [Invalid=0 /-]
Pre-question	Je vais maintenant vous demander votre avis sur un certain nombre de sujets. Pour cela, lisez attentivement chacun de ces cartons, et mettez-le dans la case qui correspond le mieux à votre accord personnel.
Literal question	Il faut soutenir les mouvements écologistes.
Interviewer's instructions	Présenter l'échelle de réponse et le jeu de cartons pour chaque page.

File : AGO_1988

c66: Conflits : Soutenir les écologistes

Value	Label	Cases	Percentage
1	Pas du tout d'accord	55	5.5%
2	Pas tellement d'accord	140	14.0%
3	Peut-être d'accord	283	28.3%
4	Bien d'accord	261	26.1%
5	Entièrement d'accord	261	26.1%

Warning: these figures indicate the number of cases found in the data file. They cannot be interpreted as summary statistics of the population of interest.

c70: Conflits : Accidents du travail rares

Information	[Type= discrete] [Format=numeric] [Range= 1-5] [Missing=*]
Statistics [NW/ W]	[Valid=1000 /-] [Invalid=0 /-]
Pre-question	Je vais maintenant vous demander votre avis sur un certain nombre de sujets. Pour cela, lisez attentivement chacun de ces cartons, et mettez-le dans la case qui correspond le mieux à votre accord personnel.
Literal question	Les accidents du travail sont rares.
Interviewer's instructions	Présenter l'échelle de réponse et le jeu de cartons pour chaque page.

Value	Label	Cases	Percentage
1	Pas du tout d'accord	307	30.7%
2	Pas tellement d'accord	400	40.0%
3	Peut-être d'accord	185	18.5%
4	Bien d'accord	84	8.4%
5	Entièrement d'accord	24	2.4%

Warning: these figures indicate the number of cases found in the data file. They cannot be interpreted as summary statistics of the population of interest.

c77: Conflits : Pour les 35 heures

Information	[Type= discrete] [Format=numeric] [Range= 1-5] [Missing=*]
Statistics [NW/ W]	[Valid=1000 /-] [Invalid=0 /-]
Pre-question	Je vais maintenant vous demander votre avis sur un certain nombre de sujets. Pour cela, lisez attentivement chacun de ces cartons, et mettez-le dans la case qui correspond le mieux à votre accord personnel.
Literal question	Il faut adopter la semaine de 35 heures.
Interviewer's instructions	Présenter l'échelle de réponse et le jeu de cartons pour chaque page.

Value	Label	Cases	Percentage
1	Pas du tout d'accord	164	16.4%
2	Pas tellement d'accord	182	18.2%
3	Peut-être d'accord	219	21.9%
4	Bien d'accord	183	18.3%
5	Entièrement d'accord	252	25.2%

Warning: these figures indicate the number of cases found in the data file. They cannot be interpreted as summary statistics of the population of interest.

c83: Conflits : Montée de la violence

Information	[Type= discrete] [Format=numeric] [Range= 1-5] [Missing=*]
Statistics [NW/ W]	[Valid=1000 /-] [Invalid=0 /-]
Pre-question	Je vais maintenant vous demander votre avis sur un certain nombre de sujets. Pour cela, lisez attentivement chacun de ces cartons, et mettez-le dans la case qui correspond le mieux à votre accord personnel.
Literal question	La violence augmente sans cesse.
Interviewer's instructions	Présenter l'échelle de réponse et le jeu de cartons pour chaque page.

File : AGO_1988

c83: Conflits : Montée de la violence

Value	Label	Cases	Percentage
1	Pas du tout d'accord	30	3.0%
2	Pas tellement d'accord	133	13.3%
3	Peut-être d'accord	149	14.9%
4	Bien d'accord	346	34.6%
5	Entièrement d'accord	342	34.2%

Warning: these figures indicate the number of cases found in the data file. They cannot be interpreted as summary statistics of the population of interest.

c84: Conflits : Syndicats indispensables

Information	[Type= discrete] [Format=numeric] [Range= 1-5] [Missing=*]
Statistics [NW/ W]	[Valid=1000 /-] [Invalid=0 /-]
Pre-question	Je vais maintenant vous demander votre avis sur un certain nombre de sujets. Pour cela, lisez attentivement chacun de ces cartons, et mettez-le dans la case qui correspond le mieux à votre accord personnel.
Literal question	Les syndicats sont indispensables.
Interviewer's instructions	Présenter l'échelle de réponse et le jeu de cartons pour chaque page.

Value	Label	Cases	Percentage
1	Pas du tout d'accord	119	11.9%
2	Pas tellement d'accord	169	16.9%
3	Peut-être d'accord	214	21.4%
4	Bien d'accord	242	24.2%
5	Entièrement d'accord	256	25.6%

Warning: these figures indicate the number of cases found in the data file. They cannot be interpreted as summary statistics of the population of interest.

c85: Conflits : Prendre en charge les chômeurs

Information	[Type= discrete] [Format=numeric] [Range= 1-5] [Missing=*]
Statistics [NW/ W]	[Valid=1000 /-] [Invalid=0 /-]
Pre-question	Je vais maintenant vous demander votre avis sur un certain nombre de sujets. Pour cela, lisez attentivement chacun de ces cartons, et mettez-le dans la case qui correspond le mieux à votre accord personnel.
Literal question	Il est normal de prendre complètement en charge les chômeurs.
Interviewer's instructions	Présenter l'échelle de réponse et le jeu de cartons pour chaque page.

Value	Label	Cases	Percentage
1	Pas du tout d'accord	117	11.7%
2	Pas tellement d'accord	214	21.4%
3	Peut-être d'accord	238	23.8%
4	Bien d'accord	224	22.4%
5	Entièrement d'accord	207	20.7%






Warning: these figures indicate the number of cases found in the data file. They cannot be interpreted as summary statistics of the population of interest.

c88: Conflits : Embaucher ds les services publics

Information	[Type= discrete] [Format=numeric] [Range= 1-5] [Missing=*]
Statistics [NW/ W]	[Valid=1000 /-] [Invalid=0 /-]
Pre-question	Je vais maintenant vous demander votre avis sur un certain nombre de sujets. Pour cela, lisez attentivement chacun de ces cartons, et mettez-le dans la case qui correspond le mieux à votre accord personnel.
Literal question	Il faut embaucher dans les services publics.
Interviewer's instructions	Présenter l'échelle de réponse et le jeu de cartons pour chaque page.

File : AGO_1988


c88: Conflits : Embaucher ds les services publics

Value	Label	Cases	Percentage
1	Pas du tout d'accord	93	 9.3%
2	Pas tellement d'accord	143	 14.3%
3	Peut-être d'accord	252	 25.2%
4	Bien d'accord	283	 28.3%
5	Entièrement d'accord	229	 22.9%

Warning: these figures indicate the number of cases found in the data file. They cannot be interpreted as summary statistics of the population of interest.

c90: Conflits : On n'apprend plus rien à l'école


Information	[Type= discrete] [Format=numeric] [Range= 1-5] [Missing=*]
Statistics [NW/ W]	[Valid=1000 /-] [Invalid=0 /-]
Pre-question	Je vais maintenant vous demander votre avis sur un certain nombre de sujets. Pour cela, lisez attentivement chacun de ces cartons, et mettez-le dans la case qui correspond le mieux à votre accord personnel.
Literal question	On n'apprend plus rien à l'école.
Interviewer's instructions	Présenter l'échelle de réponse et le jeu de cartons pour chaque page.

Value	Label	Cases	Percentage
1	Pas du tout d'accord	204	 20.4%
2	Pas tellement d'accord	319	 31.9%
3	Peut-être d'accord	235	 23.5%
4	Bien d'accord	154	 15.4%
5	Entièrement d'accord	88	 8.8%

Warning: these figures indicate the number of cases found in the data file. They cannot be interpreted as summary statistics of the population of interest.

c92: Conflits : Agriculteurs trop subventionnés

Information	[Type= discrete] [Format=numeric] [Range= 1-5] [Missing=*]
Statistics [NW/ W]	[Valid=1000 /-] [Invalid=0 /-]
Pre-question	Je vais maintenant vous demander votre avis sur un certain nombre de sujets. Pour cela, lisez attentivement chacun de ces cartons, et mettez-le dans la case qui correspond le mieux à votre accord personnel.
Literal question	Les agriculteurs bénéficient de trop de subventions.
Interviewer's instructions	Présenter l'échelle de réponse et le jeu de cartons pour chaque page.

Value	Label	Cases	Percentage
1	Pas du tout d'accord	173	 17.3%
2	Pas tellement d'accord	231	 23.1%
3	Peut-être d'accord	289	 28.9%
4	Bien d'accord	162	 16.2%
5	Entièrement d'accord	145	 14.5%

Warning: these figures indicate the number of cases found in the data file. They cannot be interpreted as summary statistics of the population of interest.

c93: Conflits : Ordinateurs menacent nos libertés

Information	[Type= discrete] [Format=numeric] [Range= 1-5] [Missing=*]
Statistics [NW/ W]	[Valid=1000 /-] [Invalid=0 /-]
Pre-question	Je vais maintenant vous demander votre avis sur un certain nombre de sujets. Pour cela, lisez attentivement chacun de ces cartons, et mettez-le dans la case qui correspond le mieux à votre accord personnel.
Literal question	Les ordinateurs menacent nos libertés.
Interviewer's instructions	Présenter l'échelle de réponse et le jeu de cartons pour chaque page.

File : AGO_1988

c93: Conflits : Ordinateurs menacent nos libertés

Value	Label	Cases	Percentage
1	Pas du tout d'accord	113	11.3%
2	Pas tellement d'accord	185	18.5%
3	Peut-être d'accord	249	24.9%
4	Bien d'accord	240	24.0%
5	Entièrement d'accord	213	21.3%

Warning: these figures indicate the number of cases found in the data file. They cannot be interpreted as summary statistics of the population of interest.

c96: Conflits : Guerre mondiale inévitable

Information	[Type= discrete] [Format=numeric] [Range= 1-5] [Missing=*]
Statistics [NW/ W]	[Valid=1000 /-] [Invalid=0 /-]
Pre-question	Je vais maintenant vous demander votre avis sur un certain nombre de sujets. Pour cela, lisez attentivement chacun de ces cartons, et mettez-le dans la case qui correspond le mieux à votre accord personnel.
Literal question	On va tout droit vers la guerre mondiale.
Interviewer's instructions	Présenter l'échelle de réponse et le jeu de cartons pour chaque page.

Value	Label	Cases	Percentage
1	Pas du tout d'accord	230	23.0%
2	Pas tellement d'accord	334	33.4%
3	Peut-être d'accord	285	28.5%
4	Bien d'accord	70	7.0%
5	Entièrement d'accord	81	8.1%

Warning: these figures indicate the number of cases found in the data file. They cannot be interpreted as summary statistics of the population of interest.

c99: Conflits : Retraite plus jeune

Information	[Type= discrete] [Format=numeric] [Range= 1-5] [Missing=*]
Statistics [NW/ W]	[Valid=1000 /-] [Invalid=0 /-]
Pre-question	Je vais maintenant vous demander votre avis sur un certain nombre de sujets. Pour cela, lisez attentivement chacun de ces cartons, et mettez-le dans la case qui correspond le mieux à votre accord personnel.
Literal question	Il faut abaisser l'âge de la retraite.
Interviewer's instructions	Présenter l'échelle de réponse et le jeu de cartons pour chaque page.

Value	Label	Cases	Percentage
1	Pas du tout d'accord	132	13.2%
2	Pas tellement d'accord	201	20.1%
3	Peut-être d'accord	206	20.6%
4	Bien d'accord	235	23.5%
5	Entièrement d'accord	226	22.6%

Warning: these figures indicate the number of cases found in the data file. They cannot be interpreted as summary statistics of the population of interest.

c100: Conflits : Frauder le fisc

Information	[Type= discrete] [Format=numeric] [Range= 1-5] [Missing=*]
Statistics [NW/ W]	[Valid=1000 /-] [Invalid=0 /-]
Pre-question	Je vais maintenant vous demander votre avis sur un certain nombre de sujets. Pour cela, lisez attentivement chacun de ces cartons, et mettez-le dans la case qui correspond le mieux à votre accord personnel.
Literal question	Frauder le fisc, c'est pas du vol.
Interviewer's instructions	Présenter l'échelle de réponse et le jeu de cartons pour chaque page.

File : AGO_1988

c100: Conflits : Frauder le fisc

Value	Label	Cases	Percentage
1	Pas du tout d'accord	244	24.4%
2	Pas tellement d'accord	235	23.5%
3	Peut-être d'accord	212	21.2%
4	Bien d'accord	141	14.1%
5	Entièrement d'accord	168	16.8%

Warning: these figures indicate the number of cases found in the data file. They cannot be interpreted as summary statistics of the population of interest.

c101: Conflits : TROP de grèves

Information	[Type= discrete] [Format=numeric] [Range= 1-5] [Missing=*]
Statistics [NW/ W]	[Valid=1000 /-] [Invalid=0 /-]
Pre-question	Je vais maintenant vous demander votre avis sur un certain nombre de sujets. Pour cela, lisez attentivement chacun de ces cartons, et mettez-le dans la case qui correspond le mieux à votre accord personnel.
Literal question	On abuse du droit de grève.
Interviewer's instructions	Présenter l'échelle de réponse et le jeu de cartons pour chaque page.

Value	Label	Cases	Percentage
1	Pas du tout d'accord	164	16.4%
2	Pas tellement d'accord	244	24.4%
3	Peut-être d'accord	232	23.2%
4	Bien d'accord	200	20.0%
5	Entièrement d'accord	160	16.0%

Warning: these figures indicate the number of cases found in the data file. They cannot be interpreted as summary statistics of the population of interest.

c103: Conflits : Homosexuels comme les autres

Information	[Type= discrete] [Format=numeric] [Range= 1-5] [Missing=*]
Statistics [NW/ W]	[Valid=1000 /-] [Invalid=0 /-]
Pre-question	Je vais maintenant vous demander votre avis sur un certain nombre de sujets. Pour cela, lisez attentivement chacun de ces cartons, et mettez-le dans la case qui correspond le mieux à votre accord personnel.
Literal question	Les homosexuels sont des gens comme les autres.
Interviewer's instructions	Présenter l'échelle de réponse et le jeu de cartons pour chaque page.

Value	Label	Cases	Percentage
1	Pas du tout d'accord	186	18.6%
2	Pas tellement d'accord	168	16.8%
3	Peut-être d'accord	136	13.6%
4	Bien d'accord	209	20.9%
5	Entièrement d'accord	301	30.1%

Warning: these figures indicate the number of cases found in the data file. They cannot be interpreted as summary statistics of the population of interest.

c104: Conflits : TROP de fonctionnaires

Information	[Type= discrete] [Format=numeric] [Range= 1-5] [Missing=*]
Statistics [NW/ W]	[Valid=1000 /-] [Invalid=0 /-]
Pre-question	Je vais maintenant vous demander votre avis sur un certain nombre de sujets. Pour cela, lisez attentivement chacun de ces cartons, et mettez-le dans la case qui correspond le mieux à votre accord personnel.
Literal question	Il y a trop de fonctionnaires.
Interviewer's instructions	Présenter l'échelle de réponse et le jeu de cartons pour chaque page.

File : AGO_1988

c104: Conflits : Trop de fonctionnaires

Value	Label	Cases	Percentage
1	Pas du tout d'accord	157	15.7%
2	Pas tellement d'accord	218	21.8%
3	Peut-être d'accord	290	29.0%
4	Bien d'accord	176	17.6%
5	Entièrement d'accord	159	15.9%

Warning: these figures indicate the number of cases found in the data file. They cannot be interpreted as summary statistics of the population of interest.

c106: Conflits : Hommes politiques intègres

Information	[Type= discrete] [Format=numeric] [Range= 1-5] [Missing=*]
Statistics [NW/ W]	[Valid=1000 /-] [Invalid=0 /-]
Pre-question	Je vais maintenant vous demander votre avis sur un certain nombre de sujets. Pour cela, lisez attentivement chacun de ces cartons, et mettez-le dans la case qui correspond le mieux à votre accord personnel.
Literal question	En général les hommes politiques sont des gens bien.
Interviewer's instructions	Présenter l'échelle de réponse et le jeu de cartons pour chaque page.

Value	Label	Cases	Percentage
1	Pas du tout d'accord	156	15.6%
2	Pas tellement d'accord	300	30.0%
3	Peut-être d'accord	354	35.4%
4	Bien d'accord	146	14.6%
5	Entièrement d'accord	44	4.4%

Warning: these figures indicate the number of cases found in the data file. They cannot be interpreted as summary statistics of the population of interest.

c109: Conflits : Europe favorable à la France

Information

[Type= discrete] [Format=numeric] [Range= 1-5] [Missing=*]

Statistics [NW/ W]

[Valid=1000 /-] [Invalid=0 /-]

Pre-question

Je vais maintenant vous demander votre avis sur un certain nombre de sujets. Pour cela, lisez attentivement chacun de ces cartons, et mettez-le dans la case qui correspond le mieux à votre accord personnel.

Literal question

Le marché commun est une bonne affaire pour la France.

Interviewer's instructions

Présenter l'échelle de réponse et le jeu de cartons pour chaque page.

Value	Label	Cases	Percentage
1	Pas du tout d'accord	75	<div></div> 7.5%
2	Pas tellement d'accord	162	<div></div> 16.2%
3	Peut-être d'accord	344	<div></div> 34.4%
4	Bien d'accord	268	<div></div> 26.8%
5	Entièrement d'accord	151	<div></div> 15.1%

Warning: these figures indicate the number of cases found in the data file. They cannot be interpreted as summary statistics of the population of interest.

c117: Conflits : Rétablir la peine de mort

Information

[Type= discrete] [Format=numeric] [Range= 1-5] [Missing=*]

Statistics [NW/ W]

[Valid=1000 /-] [Invalid=0 /-]

Pre-question

Je vais maintenant vous demander votre avis sur un certain nombre de sujets. Pour cela, lisez attentivement chacun de ces cartons, et mettez-le dans la case qui correspond le mieux à votre accord personnel.

Literal question

Il faut rétablir la peine de mort.

Interviewer's instructions

Présenter l'échelle de réponse et le jeu de cartons pour chaque page.

Value	Label	Cases	Percentage
1	Pas du tout d'accord	251	<div></div> 25.1%
2	Pas tellement d'accord	109	<div></div> 10.9%
3	Peut-être d'accord	149	<div></div> 14.9%
4	Bien d'accord	167	<div></div> 16.7%
5	Entièrement d'accord	324	<div></div> 32.4%

Warning: these figures indicate the number of cases found in the data file. They cannot be interpreted as summary statistics of the population of interest.

c122: Conflits : Le haschisch en vente libre

Information

[Type= discrete] [Format=numeric] [Range= 1-5] [Missing=*]

Statistics [NW/ W]

[Valid=1000 /-] [Invalid=0 /-]

Pre-question

Je vais maintenant vous demander votre avis sur un certain nombre de sujets. Pour cela, lisez attentivement chacun de ces cartons, et mettez-le dans la case qui correspond le mieux à votre accord personnel.

Literal question

Le haschisch devrait être en vente libre.

Interviewer's instructions

Présenter l'échelle de réponse et le jeu de cartons pour chaque page.

Value	Label	Cases	Percentage
1	Pas du tout d'accord	735	<div></div> 73.5%
2	Pas tellement d'accord	106	<div></div> 10.6%
3	Peut-être d'accord	74	<div></div> 7.4%
4	Bien d'accord	42	<div></div> 4.2%
5	Entièrement d'accord	43	<div></div> 4.3%

Warning: these figures indicate the number of cases found in the data file. They cannot be interpreted as summary statistics of the population of interest.

c128: Conflits : Contrôles d'identité indispensables

Information

[Type= discrete] [Format=numeric] [Range= 1-5] [Missing=*]

# c128: Conflits : Contrôles d'identité indispensables			
Statistics [NW/ W]		[Valid=1000 /-] [Invalid=0 /-]	
Pre-question		Je vais maintenant vous demander votre avis sur un certain nombre de sujets. Pour cela, lisez attentivement chacun de ces cartons, et mettez-le dans la case qui correspond le mieux à votre accord personnel.	
Literal question		Les contrôles d'identité sont indispensables.	
Interviewer's instructions		Présenter l'échelle de réponse et le jeu de cartons pour chaque page.	
Value	Label	Cases	Percentage
1	Pas du tout d'accord	99	<div><div></div></div> 9.9%
2	Pas tellement d'accord	137	<div><div></div></div> 13.7%
3	Peut-être d'accord	152	<div><div></div></div> 15.2%
4	Bien d'accord	268	<div><div></div></div> 26.8%
5	Entièrement d'accord	344	<div><div></div></div> 34.4%
Warning: these figures indicate the number of cases found in the data file. They cannot be interpreted as summary statistics of the population of interest.			
# c134: Conflits : Limiter les importations japonaises			
Information		[Type= discrete] [Format=numeric] [Range= 1-5] [Missing=*]	
Statistics [NW/ W]		[Valid=1000 /-] [Invalid=0 /-]	
Pre-question		Je vais maintenant vous demander votre avis sur un certain nombre de sujets. Pour cela, lisez attentivement chacun de ces cartons, et mettez-le dans la case qui correspond le mieux à votre accord personnel.	
Literal question		Il faut limiter les importations japonaises.	
Interviewer's instructions		Présenter l'échelle de réponse et le jeu de cartons pour chaque page.	
Value	Label	Cases	Percentage
1	Pas du tout d'accord	71	<div><div></div></div> 7.1%
2	Pas tellement d'accord	131	<div><div></div></div> 13.1%
3	Peut-être d'accord	271	<div><div></div></div> 27.1%
4	Bien d'accord	273	<div><div></div></div> 27.3%
5	Entièrement d'accord	254	<div><div></div></div> 25.4%
Warning: these figures indicate the number of cases found in the data file. They cannot be interpreted as summary statistics of the population of interest.			
# c135: Conflits : Dépenses pour la recherche inutiles			
Information		[Type= discrete] [Format=numeric] [Range= 1-5] [Missing=*]	
Statistics [NW/ W]		[Valid=1000 /-] [Invalid=0 /-]	
Pre-question		Je vais maintenant vous demander votre avis sur un certain nombre de sujets. Pour cela, lisez attentivement chacun de ces cartons, et mettez-le dans la case qui correspond le mieux à votre accord personnel.	
Literal question		Les dépenses pour la recherche scientifique ne rapportent rien.	
Interviewer's instructions		Présenter l'échelle de réponse et le jeu de cartons pour chaque page.	
Value	Label	Cases	Percentage
1	Pas du tout d'accord	476	<div><div></div></div> 47.6%
2	Pas tellement d'accord	337	<div><div></div></div> 33.7%
3	Peut-être d'accord	105	<div><div></div></div> 10.5%
4	Bien d'accord	53	<div><div></div></div> 5.3%
5	Entièrement d'accord	29	<div><div></div></div> 2.9%
Warning: these figures indicate the number of cases found in the data file. They cannot be interpreted as summary statistics of the population of interest.			
# c136: Conflits : Acheter du gaz aux Soviétiques			
Information		[Type= discrete] [Format=numeric] [Range= 1-5] [Missing=*]	
Statistics [NW/ W]		[Valid=1000 /-] [Invalid=0 /-]	

c136: Conflits : Acheter du gaz aux Soviétiques

Pre-question

Je vais maintenant vous demander votre avis sur un certain nombre de sujets. Pour cela, lisez attentivement chacun de ces cartons, et mettez-le dans la case qui correspond le mieux à votre accord personnel.

Literal question

On a raison d'acheter du gaz aux Soviétiques.

Interviewer's instructions

Présenter l'échelle de réponse et le jeu de cartons pour chaque page.

Value	Label	Cases	Percentage
1	Pas du tout d'accord	130	<div></div> 13.0%
2	Pas tellement d'accord	121	<div></div> 12.1%
3	Peut-être d'accord	446	<div></div> 44.6%
4	Bien d'accord	197	<div></div> 19.7%
5	Entièrement d'accord	106	<div></div> 10.6%

Warning: these figures indicate the number of cases found in the data file. They cannot be interpreted as summary statistics of the population of interest.

c143: Conflits : Réduire les indemnités du chômage

Information

[Type= discrete] [Format=numeric] [Range= 1-5] [Missing=*]

Statistics [NW/ W]

[Valid=1000 /-] [Invalid=0 /-]

Pre-question

Je vais maintenant vous demander votre avis sur un certain nombre de sujets. Pour cela, lisez attentivement chacun de ces cartons, et mettez-le dans la case qui correspond le mieux à votre accord personnel.

Literal question

Il faut réduire les indemnités du chômage.

Interviewer's instructions

Présenter l'échelle de réponse et le jeu de cartons pour chaque page.

Value	Label	Cases	Percentage
1	Pas du tout d'accord	380	<div></div> 38.0%
2	Pas tellement d'accord	310	<div></div> 31.0%
3	Peut-être d'accord	198	<div></div> 19.8%
4	Bien d'accord	68	<div></div> 6.8%
5	Entièrement d'accord	44	<div></div> 4.4%

Warning: these figures indicate the number of cases found in the data file. They cannot be interpreted as summary statistics of the population of interest.

c161: Conflits : Débat politique dépassé

Information

[Type= discrete] [Format=numeric] [Range= 1-5] [Missing=*]

Statistics [NW/ W]

[Valid=1000 /-] [Invalid=0 /-]

Pre-question

Je vais maintenant vous demander votre avis sur un certain nombre de sujets. Pour cela, lisez attentivement chacun de ces cartons, et mettez-le dans la case qui correspond le mieux à votre accord personnel.

Literal question

Le débat politique traditionnel est dépassé.

Interviewer's instructions

Présenter l'échelle de réponse et le jeu de cartons pour chaque page.

Value	Label	Cases	Percentage
1	Pas du tout d'accord	46	<div></div> 4.6%
2	Pas tellement d'accord	105	<div></div> 10.5%
3	Peut-être d'accord	237	<div></div> 23.7%
4	Bien d'accord	308	<div></div> 30.8%
5	Entièrement d'accord	304	<div></div> 30.4%

Warning: these figures indicate the number of cases found in the data file. They cannot be interpreted as summary statistics of the population of interest.

c163: Conflits : Trop de charges sur les entreprises

Information

[Type= discrete] [Format=numeric] [Range= 1-5] [Missing=*]

Statistics [NW/ W]

[Valid=1000 /-] [Invalid=0 /-]

Pre-question

Je vais maintenant vous demander votre avis sur un certain nombre de sujets. Pour cela, lisez attentivement chacun de ces cartons, et mettez-le dans la case qui correspond le mieux à votre accord personnel.

c163: Conflits : Trop de charges sur les entreprises

Literal question

Les entreprises sont écrasées sous les charges sociales.

Interviewer's instructions

Présenter l'échelle de réponse et le jeu de cartons pour chaque page.

Value	Label	Cases	Percentage
1	Pas du tout d'accord	47	<div></div> 4.7%
2	Pas tellement d'accord	100	<div></div> 10.0%
3	Peut-être d'accord	250	<div></div> 25.0%
4	Bien d'accord	276	<div></div> 27.6%
5	Entièrement d'accord	327	<div></div> 32.7%

Warning: these figures indicate the number of cases found in the data file. They cannot be interpreted as summary statistics of the population of interest.

c167: Conflits : Diminuer le rôle de l'Etat

Information

[Type= discrete] [Format=numeric] [Range= 1-5] [Missing=*]

Statistics [NW/ W]

[Valid=1000 /-] [Invalid=0 /-]

Pre-question

Je vais maintenant vous demander votre avis sur un certain nombre de sujets. Pour cela, lisez attentivement chacun de ces cartons, et mettez-le dans la case qui correspond le mieux à votre accord personnel.

Literal question

Il faut diminuer le rôle de l'État.

Interviewer's instructions

Présenter l'échelle de réponse et le jeu de cartons pour chaque page.

Value	Label	Cases	Percentage
1	Pas du tout d'accord	103	<div></div> 10.3%
2	Pas tellement d'accord	219	<div></div> 21.9%
3	Peut-être d'accord	377	<div></div> 37.7%
4	Bien d'accord	180	<div></div> 18.0%
5	Entièrement d'accord	121	<div></div> 12.1%

Warning: these figures indicate the number of cases found in the data file. They cannot be interpreted as summary statistics of the population of interest.

c168: Conflits : Il fallait des centrales nucléaires

Information

[Type= discrete] [Format=numeric] [Range= 1-5] [Missing=*]

Statistics [NW/ W]

[Valid=1000 /-] [Invalid=0 /-]

Pre-question

Je vais maintenant vous demander votre avis sur un certain nombre de sujets. Pour cela, lisez attentivement chacun de ces cartons, et mettez-le dans la case qui correspond le mieux à votre accord personnel.

Literal question

La construction des centrales nucléaires a été une bonne chose.

Interviewer's instructions

Présenter l'échelle de réponse et le jeu de cartons pour chaque page.

Value	Label	Cases	Percentage
1	Pas du tout d'accord	150	<div></div> 15.0%
2	Pas tellement d'accord	218	<div></div> 21.8%
3	Peut-être d'accord	283	<div></div> 28.3%
4	Bien d'accord	240	<div></div> 24.0%
5	Entièrement d'accord	109	<div></div> 10.9%

Warning: these figures indicate the number of cases found in the data file. They cannot be interpreted as summary statistics of the population of interest.

c178: Conflits : Dénationaliser Renault

Information

[Type= discrete] [Format=numeric] [Range= 1-5] [Missing=*]

Statistics [NW/ W]

[Valid=1000 /-] [Invalid=0 /-]

Pre-question

Je vais maintenant vous demander votre avis sur un certain nombre de sujets. Pour cela, lisez attentivement chacun de ces cartons, et mettez-le dans la case qui correspond le mieux à votre accord personnel.

Literal question

Il faut dénationaliser Renault.

# c178: Conflits : Dénationaliser Renault			
Interviewer's instructions	Présenter l'échelle de réponse et le jeu de cartons pour chaque page.		
Value	Label	Cases	Percentage
1	Pas du tout d'accord	172	<div><div></div></div> 17.2%
2	Pas tellement d'accord	134	<div><div></div></div> 13.4%
3	Peut-être d'accord	380	<div><div></div></div> 38.0%
4	Bien d'accord	139	<div><div></div></div> 13.9%
5	Entièrement d'accord	175	<div><div></div></div> 17.5%
Warning: these figures indicate the number of cases found in the data file. They cannot be interpreted as summary statistics of the population of interest.			
# c179: Conflits : Indépendance de la Nouvelle Calédonie			
Information	[Type= discrete] [Format=numeric] [Range= 1-5] [Missing=*]		
Statistics [NW/ W]	[Valid=1000 /-] [Invalid=0 /-]		
Pre-question	Je vais maintenant vous demander votre avis sur un certain nombre de sujets. Pour cela, lisez attentivement chacun de ces cartons, et mettez-le dans la case qui correspond le mieux à votre accord personnel.		
Literal question	L'indépendance de la Nouvelle Calédonie, c'est bien.		
Interviewer's instructions	Présenter l'échelle de réponse et le jeu de cartons pour chaque page.		
Value	Label	Cases	Percentage
1	Pas du tout d'accord	107	<div><div></div></div> 10.7%
2	Pas tellement d'accord	139	<div><div></div></div> 13.9%
3	Peut-être d'accord	410	<div><div></div></div> 41.0%
4	Bien d'accord	182	<div><div></div></div> 18.2%
5	Entièrement d'accord	162	<div><div></div></div> 16.2%
Warning: these figures indicate the number of cases found in the data file. They cannot be interpreted as summary statistics of the population of interest.			
# c180: Conflits : Exporter les armes françaises			
Information	[Type= discrete] [Format=numeric] [Range= 1-5] [Missing=*]		
Statistics [NW/ W]	[Valid=1000 /-] [Invalid=0 /-]		
Pre-question	Je vais maintenant vous demander votre avis sur un certain nombre de sujets. Pour cela, lisez attentivement chacun de ces cartons, et mettez-le dans la case qui correspond le mieux à votre accord personnel.		
Literal question	La France a bien raison de vendre des armes dans le monde.		
Interviewer's instructions	Présenter l'échelle de réponse et le jeu de cartons pour chaque page.		
Value	Label	Cases	Percentage
1	Pas du tout d'accord	273	<div><div></div></div> 27.3%
2	Pas tellement d'accord	245	<div><div></div></div> 24.5%
3	Peut-être d'accord	230	<div><div></div></div> 23.0%
4	Bien d'accord	159	<div><div></div></div> 15.9%
5	Entièrement d'accord	93	<div><div></div></div> 9.3%
Warning: these figures indicate the number of cases found in the data file. They cannot be interpreted as summary statistics of the population of interest.			
# c182: Conflits : Moins de robots dans l'industrie			
Information	[Type= discrete] [Format=numeric] [Range= 1-5] [Missing=*]		
Statistics [NW/ W]	[Valid=1000 /-] [Invalid=0 /-]		
Pre-question	Je vais maintenant vous demander votre avis sur un certain nombre de sujets. Pour cela, lisez attentivement chacun de ces cartons, et mettez-le dans la case qui correspond le mieux à votre accord personnel.		
Literal question	Il faut diminuer l'utilisation des robots dans l'industrie.		
Interviewer's instructions	Présenter l'échelle de réponse et le jeu de cartons pour chaque page.		

# c182: Conflits : Moins de robots dans l'industrie			
Value	Label	Cases	Percentage
1	Pas du tout d'accord	169	<div><div></div></div> 16.9%
2	Pas tellement d'accord	234	<div><div></div></div> 23.4%
3	Peut-être d'accord	225	<div><div></div></div> 22.5%
4	Bien d'accord	176	<div><div></div></div> 17.6%
5	Entièrement d'accord	196	<div><div></div></div> 19.6%
<i>Warning: these figures indicate the number of cases found in the data file. They cannot be interpreted as summary statistics of the population of interest.</i>			
# c184: Conflits : Pour l'euthanasie des malades incurables			
Information	[Type= discrete] [Format=numeric] [Range= 1-5] [Missing=*]		
Statistics [NW/ W]	[Valid=1000 /-] [Invalid=0 /-]		
Pre-question	Je vais maintenant vous demander votre avis sur un certain nombre de sujets. Pour cela, lisez attentivement chacun de ces cartons, et mettez-le dans la case qui correspond le mieux à votre accord personnel.		
Literal question	Il faut abréger la vie des malades incurables.		
Interviewer's instructions	Présenter l'échelle de réponse et le jeu de cartons pour chaque page.		
Value	Label	Cases	Percentage
1	Pas du tout d'accord	201	<div><div></div></div> 20.1%
2	Pas tellement d'accord	154	<div><div></div></div> 15.4%
3	Peut-être d'accord	327	<div><div></div></div> 32.7%
4	Bien d'accord	152	<div><div></div></div> 15.2%
5	Entièrement d'accord	166	<div><div></div></div> 16.6%
<i>Warning: these figures indicate the number of cases found in the data file. They cannot be interpreted as summary statistics of the population of interest.</i>			
# c190: Conflits : Pour des femmes nues à la télé			
Information	[Type= discrete] [Format=numeric] [Range= 1-5] [Missing=*]		
Statistics [NW/ W]	[Valid=1000 /-] [Invalid=0 /-]		
Pre-question	Je vais maintenant vous demander votre avis sur un certain nombre de sujets. Pour cela, lisez attentivement chacun de ces cartons, et mettez-le dans la case qui correspond le mieux à votre accord personnel.		
Literal question	C'est bien de voir des femmes nues à la télé.		
Interviewer's instructions	Présenter l'échelle de réponse et le jeu de cartons pour chaque page.		
Value	Label	Cases	Percentage
1	Pas du tout d'accord	212	<div><div></div></div> 21.2%
2	Pas tellement d'accord	199	<div><div></div></div> 19.9%
3	Peut-être d'accord	263	<div><div></div></div> 26.3%
4	Bien d'accord	179	<div><div></div></div> 17.9%
5	Entièrement d'accord	147	<div><div></div></div> 14.7%
<i>Warning: these figures indicate the number of cases found in the data file. They cannot be interpreted as summary statistics of the population of interest.</i>			
# c195: Conflits : Liberté des prix			
Information	[Type= discrete] [Format=numeric] [Range= 1-5] [Missing=*]		
Statistics [NW/ W]	[Valid=1000 /-] [Invalid=0 /-]		
Pre-question	Je vais maintenant vous demander votre avis sur un certain nombre de sujets. Pour cela, lisez attentivement chacun de ces cartons, et mettez-le dans la case qui correspond le mieux à votre accord personnel.		
Literal question	Tous les prix doivent être libres.		
Interviewer's instructions	Présenter l'échelle de réponse et le jeu de cartons pour chaque page.		

# c195: Conflits : Liberté des prix			
Value	Label	Cases	Percentage
1	Pas du tout d'accord	249	<div><div></div></div> 24.9%
2	Pas tellement d'accord	275	<div><div></div></div> 27.5%
3	Peut-être d'accord	183	<div><div></div></div> 18.3%
4	Bien d'accord	143	<div><div></div></div> 14.3%
5	Entièrement d'accord	150	<div><div></div></div> 15.0%
<i>Warning: these figures indicate the number of cases found in the data file. They cannot be interpreted as summary statistics of the population of interest.</i>			
# c200: Conflits : Gorbatchev inspire confiance			
Information	[Type= discrete] [Format=numeric] [Range= 1-5] [Missing=*]		
Statistics [NW/ W]	[Valid=1000 /-] [Invalid=0 /-]		
Pre-question	Je vais maintenant vous demander votre avis sur un certain nombre de sujets. Pour cela, lisez attentivement chacun de ces cartons, et mettez-le dans la case qui correspond le mieux à votre accord personnel.		
Literal question	Gorbatchev inspire confiance.		
Interviewer's instructions	Présenter l'échelle de réponse et le jeu de cartons pour chaque page.		
Value	Label	Cases	Percentage
1	Pas du tout d'accord	135	<div><div></div></div> 13.5%
2	Pas tellement d'accord	256	<div><div></div></div> 25.6%
3	Peut-être d'accord	386	<div><div></div></div> 38.6%
4	Bien d'accord	157	<div><div></div></div> 15.7%
5	Entièrement d'accord	66	<div><div></div></div> 6.6%
<i>Warning: these figures indicate the number of cases found in the data file. They cannot be interpreted as summary statistics of the population of interest.</i>			
# c202: Conflits : Vérité cachée sur Tchernobyl			
Information	[Type= discrete] [Format=numeric] [Range= 1-5] [Missing=*]		
Statistics [NW/ W]	[Valid=1000 /-] [Invalid=0 /-]		
Pre-question	Je vais maintenant vous demander votre avis sur un certain nombre de sujets. Pour cela, lisez attentivement chacun de ces cartons, et mettez-le dans la case qui correspond le mieux à votre accord personnel.		
Literal question	On cache la vérité aux Français sur les conséquences en France de la catastrophe de Tchernobyl.		
Interviewer's instructions	Présenter l'échelle de réponse et le jeu de cartons pour chaque page.		
Value	Label	Cases	Percentage
1	Pas du tout d'accord	41	<div><div></div></div> 4.1%
2	Pas tellement d'accord	97	<div><div></div></div> 9.7%
3	Peut-être d'accord	283	<div><div></div></div> 28.3%
4	Bien d'accord	290	<div><div></div></div> 29.0%
5	Entièrement d'accord	289	<div><div></div></div> 28.9%
<i>Warning: these figures indicate the number of cases found in the data file. They cannot be interpreted as summary statistics of the population of interest.</i>			
# c203: Conflits : Jamais négocier avec les terroristes			
Information	[Type= discrete] [Format=numeric] [Range= 1-5] [Missing=*]		
Statistics [NW/ W]	[Valid=1000 /-] [Invalid=0 /-]		
Pre-question	Je vais maintenant vous demander votre avis sur un certain nombre de sujets. Pour cela, lisez attentivement chacun de ces cartons, et mettez-le dans la case qui correspond le mieux à votre accord personnel.		
Literal question	On ne doit jamais négocier avec les terroristes.		
Interviewer's instructions	Présenter l'échelle de réponse et le jeu de cartons pour chaque page.		

# c203: Conflits : Jamais négocier avec les terroristes			
Value	Label	Cases	Percentage
1	Pas du tout d'accord	78	<div><div></div></div> 7.8%
2	Pas tellement d'accord	108	<div><div></div></div> 10.8%
3	Peut-être d'accord	149	<div><div></div></div> 14.9%
4	Bien d'accord	203	<div><div></div></div> 20.3%
5	Entièrement d'accord	462	<div><div></div></div> 46.2%
<i>Warning: these figures indicate the number of cases found in the data file. They cannot be interpreted as summary statistics of the population of interest.</i>			
# c204: Conflits : Isoler les malades du SIDA			
Information	[Type= discrete] [Format=numeric] [Range= 1-5] [Missing=*]		
Statistics [NW/ W]	[Valid=1000 /-] [Invalid=0 /-]		
Pre-question	Je vais maintenant vous demander votre avis sur un certain nombre de sujets. Pour cela, lisez attentivement chacun de ces cartons, et mettez-le dans la case qui correspond le mieux à votre accord personnel.		
Literal question	Il faut isoler les malades du SIDA.		
Interviewer's instructions	Présenter l'échelle de réponse et le jeu de cartons pour chaque page.		
Value	Label	Cases	Percentage
1	Pas du tout d'accord	333	<div><div></div></div> 33.3%
2	Pas tellement d'accord	303	<div><div></div></div> 30.3%
3	Peut-être d'accord	170	<div><div></div></div> 17.0%
4	Bien d'accord	101	<div><div></div></div> 10.1%
5	Entièrement d'accord	93	<div><div></div></div> 9.3%
<i>Warning: these figures indicate the number of cases found in the data file. They cannot be interpreted as summary statistics of the population of interest.</i>			
# c205: Conflits : La police remplit sa mission			
Information	[Type= discrete] [Format=numeric] [Range= 1-5] [Missing=*]		
Statistics [NW/ W]	[Valid=1000 /-] [Invalid=0 /-]		
Pre-question	Je vais maintenant vous demander votre avis sur un certain nombre de sujets. Pour cela, lisez attentivement chacun de ces cartons, et mettez-le dans la case qui correspond le mieux à votre accord personnel.		
Literal question	La police remplit bien sa mission.		
Interviewer's instructions	Présenter l'échelle de réponse et le jeu de cartons pour chaque page.		
Value	Label	Cases	Percentage
1	Pas du tout d'accord	103	<div><div></div></div> 10.3%
2	Pas tellement d'accord	221	<div><div></div></div> 22.1%
3	Peut-être d'accord	312	<div><div></div></div> 31.2%
4	Bien d'accord	281	<div><div></div></div> 28.1%
5	Entièrement d'accord	83	<div><div></div></div> 8.3%
<i>Warning: these figures indicate the number of cases found in the data file. They cannot be interpreted as summary statistics of the population of interest.</i>			
# c209: Conflits : La privatisation, c'est bien			
Information	[Type= discrete] [Format=numeric] [Range= 1-5] [Missing=*]		
Statistics [NW/ W]	[Valid=1000 /-] [Invalid=0 /-]		
Pre-question	Je vais maintenant vous demander votre avis sur un certain nombre de sujets. Pour cela, lisez attentivement chacun de ces cartons, et mettez-le dans la case qui correspond le mieux à votre accord personnel.		
Literal question	On a bien fait de privatiser certaines entreprises.		
Interviewer's instructions	Présenter l'échelle de réponse et le jeu de cartons pour chaque page.		

# c209: Conflits : La privatisation, c'est bien			
Value	Label	Cases	Percentage
1	Pas du tout d'accord	95	<div></div> 9.5%
2	Pas tellement d'accord	124	<div></div> 12.4%
3	Peut-être d'accord	352	<div></div> 35.2%
4	Bien d'accord	261	<div></div> 26.1%
5	Entièrement d'accord	168	<div></div> 16.8%
<i>Warning: these figures indicate the number of cases found in the data file. They cannot be interpreted as summary statistics of the population of interest.</i>			
# c210: Conflits : Pas se plaindre si travail			
Information	[Type= discrete] [Format=numeric] [Range= 1-5] [Missing=*]		
Statistics [NW/ W]	[Valid=1000 /-] [Invalid=0 /-]		
Pre-question	Je vais maintenant vous demander votre avis sur un certain nombre de sujets. Pour cela, lisez attentivement chacun de ces cartons, et mettez-le dans la case qui correspond le mieux à votre accord personnel.		
Literal question	C'est un scandale de se plaindre quand on a du travail.		
Interviewer's instructions	Présenter l'échelle de réponse et le jeu de cartons pour chaque page.		
Value	Label	Cases	Percentage
1	Pas du tout d'accord	130	<div></div> 13.0%
2	Pas tellement d'accord	141	<div></div> 14.1%
3	Peut-être d'accord	148	<div></div> 14.8%
4	Bien d'accord	230	<div></div> 23.0%
5	Entièrement d'accord	351	<div></div> 35.1%
<i>Warning: these figures indicate the number of cases found in the data file. They cannot be interpreted as summary statistics of the population of interest.</i>			
# c219: Conflits : Plus de pouvoir au Parlement			
Information	[Type= discrete] [Format=numeric] [Range= 1-5] [Missing=*]		
Statistics [NW/ W]	[Valid=1000 /-] [Invalid=0 /-]		
Pre-question	Je vais maintenant vous demander votre avis sur un certain nombre de sujets. Pour cela, lisez attentivement chacun de ces cartons, et mettez-le dans la case qui correspond le mieux à votre accord personnel.		
Literal question	Il faut donner au Parlement un rôle beaucoup plus important.		
Interviewer's instructions	Présenter l'échelle de réponse et le jeu de cartons pour chaque page.		
Value	Label	Cases	Percentage
1	Pas du tout d'accord	63	<div></div> 6.3%
2	Pas tellement d'accord	160	<div></div> 16.0%
3	Peut-être d'accord	505	<div></div> 50.5%
4	Bien d'accord	193	<div></div> 19.3%
5	Entièrement d'accord	79	<div></div> 7.9%
<i>Warning: these figures indicate the number of cases found in the data file. They cannot be interpreted as summary statistics of the population of interest.</i>			
# c220: Conflits : Interdire Paris-Dakar			
Information	[Type= discrete] [Format=numeric] [Range= 1-5] [Missing=*]		
Statistics [NW/ W]	[Valid=1000 /-] [Invalid=0 /-]		
Pre-question	Je vais maintenant vous demander votre avis sur un certain nombre de sujets. Pour cela, lisez attentivement chacun de ces cartons, et mettez-le dans la case qui correspond le mieux à votre accord personnel.		
Literal question	Il faut interdire la course Paris-Dakar.		
Interviewer's instructions	Présenter l'échelle de réponse et le jeu de cartons pour chaque page.		

# c220: Conflits : Interdire Paris-Dakar			
Value	Label	Cases	Percentage
1	Pas du tout d'accord	252	<div><div></div></div> 25.2%
2	Pas tellement d'accord	184	<div><div></div></div> 18.4%
3	Peut-être d'accord	224	<div><div></div></div> 22.4%
4	Bien d'accord	133	<div><div></div></div> 13.3%
5	Entièrement d'accord	207	<div><div></div></div> 20.7%
<i>Warning: these figures indicate the number of cases found in the data file. They cannot be interpreted as summary statistics of the population of interest.</i>			
# c221: Conflits : L'URSS menace la France			
Information	[Type= discrete] [Format=numeric] [Range= 1-5] [Missing=*]		
Statistics [NW/ W]	[Valid=1000 /-] [Invalid=0 /-]		
Pre-question	Je vais maintenant vous demander votre avis sur un certain nombre de sujets. Pour cela, lisez attentivement chacun de ces cartons, et mettez-le dans la case qui correspond le mieux à votre accord personnel.		
Literal question	L'Union Soviétique reste une menace redoutable pour la France.		
Interviewer's instructions	Présenter l'échelle de réponse et le jeu de cartons pour chaque page.		
Value	Label	Cases	Percentage
1	Pas du tout d'accord	121	<div><div></div></div> 12.1%
2	Pas tellement d'accord	232	<div><div></div></div> 23.2%
3	Peut-être d'accord	333	<div><div></div></div> 33.3%
4	Bien d'accord	181	<div><div></div></div> 18.1%
5	Entièrement d'accord	133	<div><div></div></div> 13.3%
<i>Warning: these figures indicate the number of cases found in the data file. They cannot be interpreted as summary statistics of the population of interest.</i>			
# c222: Conflits : Pouvoir devenir Français			
Information	[Type= discrete] [Format=numeric] [Range= 1-5] [Missing=*]		
Statistics [NW/ W]	[Valid=1000 /-] [Invalid=0 /-]		
Pre-question	Je vais maintenant vous demander votre avis sur un certain nombre de sujets. Pour cela, lisez attentivement chacun de ces cartons, et mettez-le dans la case qui correspond le mieux à votre accord personnel.		
Literal question	Les étrangers qui vivent en France depuis longtemps doivent pouvoir devenir Français.		
Interviewer's instructions	Présenter l'échelle de réponse et le jeu de cartons pour chaque page.		
Value	Label	Cases	Percentage
1	Pas du tout d'accord	120	<div><div></div></div> 12.0%
2	Pas tellement d'accord	119	<div><div></div></div> 11.9%
3	Peut-être d'accord	236	<div><div></div></div> 23.6%
4	Bien d'accord	260	<div><div></div></div> 26.0%
5	Entièrement d'accord	265	<div><div></div></div> 26.5%
<i>Warning: these figures indicate the number of cases found in the data file. They cannot be interpreted as summary statistics of the population of interest.</i>			
# c223: Conflits : Entreprises doivent placer leur argent en bourse			
Information	[Type= discrete] [Format=numeric] [Range= 1-5] [Missing=*]		
Statistics [NW/ W]	[Valid=1000 /-] [Invalid=0 /-]		
Pre-question	Je vais maintenant vous demander votre avis sur un certain nombre de sujets. Pour cela, lisez attentivement chacun de ces cartons, et mettez-le dans la case qui correspond le mieux à votre accord personnel.		
Literal question	Les entreprises ont raison de placer leur argent en bourse.		
Interviewer's instructions	Présenter l'échelle de réponse et le jeu de cartons pour chaque page.		

c223: Conflits : Entreprises doivent placer leur argent en bourse

Value	Label	Cases	Percentage
1	Pas du tout d'accord	82	<div></div> 8.2%
2	Pas tellement d'accord	132	<div></div> 13.2%
3	Peut-être d'accord	406	<div></div> 40.6%
4	Bien d'accord	263	<div></div> 26.3%
5	Entièrement d'accord	117	<div></div> 11.7%

Warning: these figures indicate the number of cases found in the data file. They cannot be interpreted as summary statistics of the population of interest.

c224: Conflits : Français au-dessus de leurs moyens

Information	[Type= discrete] [Format=numeric] [Range= 1-5] [Missing=*]
Statistics [NW/ W]	[Valid=1000 /-] [Invalid=0 /-]
Pre-question	Je vais maintenant vous demander votre avis sur un certain nombre de sujets. Pour cela, lisez attentivement chacun de ces cartons, et mettez-le dans la case qui correspond le mieux à votre accord personnel.
Literal question	Les Français vivent au-dessus de leurs moyens.
Interviewer's instructions	Présenter l'échelle de réponse et le jeu de cartons pour chaque page.

Value	Label	Cases	Percentage
1	Pas du tout d'accord	66	<div></div> 6.6%
2	Pas tellement d'accord	154	<div></div> 15.4%
3	Peut-être d'accord	276	<div></div> 27.6%
4	Bien d'accord	309	<div></div> 30.9%
5	Entièrement d'accord	195	<div></div> 19.5%

Warning: these figures indicate the number of cases found in the data file. They cannot be interpreted as summary statistics of the population of interest.

c225: Conflits : Supprimer l'impôt sur le revenu

Information	[Type= discrete] [Format=numeric] [Range= 1-5] [Missing=*]
Statistics [NW/ W]	[Valid=1000 /-] [Invalid=0 /-]
Pre-question	Je vais maintenant vous demander votre avis sur un certain nombre de sujets. Pour cela, lisez attentivement chacun de ces cartons, et mettez-le dans la case qui correspond le mieux à votre accord personnel.
Literal question	On doit supprimer l'impôt sur le revenu.
Interviewer's instructions	Présenter l'échelle de réponse et le jeu de cartons pour chaque page.

Value	Label	Cases	Percentage
1	Pas du tout d'accord	182	<div></div> 18.2%
2	Pas tellement d'accord	281	<div></div> 28.1%
3	Peut-être d'accord	181	<div></div> 18.1%
4	Bien d'accord	134	<div></div> 13.4%
5	Entièrement d'accord	222	<div></div> 22.2%

Warning: these figures indicate the number of cases found in the data file. They cannot be interpreted as summary statistics of the population of interest.

c226: Conflits : Enseignants consciencieux

Information	[Type= discrete] [Format=numeric] [Range= 1-5] [Missing=*]
Statistics [NW/ W]	[Valid=1000 /-] [Invalid=0 /-]
Pre-question	Je vais maintenant vous demander votre avis sur un certain nombre de sujets. Pour cela, lisez attentivement chacun de ces cartons, et mettez-le dans la case qui correspond le mieux à votre accord personnel.
Literal question	Les enseignants font bien leur métier.
Interviewer's instructions	Présenter l'échelle de réponse et le jeu de cartons pour chaque page.

# c226: Conflits : Enseignants consciencieux			
Value	Label	Cases	Percentage
1	Pas du tout d'accord	41	<div><div></div></div> 4.1%
2	Pas tellement d'accord	210	<div><div></div></div> 21.0%
3	Peut-être d'accord	301	<div><div></div></div> 30.1%
4	Bien d'accord	324	<div><div></div></div> 32.4%
5	Entièrement d'accord	124	<div><div></div></div> 12.4%
Warning: these figures indicate the number of cases found in the data file. They cannot be interpreted as summary statistics of the population of interest.			
# c227: Conflits : Campagnes électorales financées par l'Etat			
Information	[Type= discrete] [Format=numeric] [Range= 1-5] [Missing=*]		
Statistics [NW/ W]	[Valid=1000 /-] [Invalid=0 /-]		
Pre-question	Je vais maintenant vous demander votre avis sur un certain nombre de sujets. Pour cela, lisez attentivement chacun de ces cartons, et mettez-le dans la case qui correspond le mieux à votre accord personnel.		
Literal question	L'État doit participer au financement des campagnes électorales.		
Interviewer's instructions	Présenter l'échelle de réponse et le jeu de cartons pour chaque page.		
Value	Label	Cases	Percentage
1	Pas du tout d'accord	357	<div><div></div></div> 35.7%
2	Pas tellement d'accord	236	<div><div></div></div> 23.6%
3	Peut-être d'accord	193	<div><div></div></div> 19.3%
4	Bien d'accord	156	<div><div></div></div> 15.6%
5	Entièrement d'accord	58	<div><div></div></div> 5.8%
Warning: these figures indicate the number of cases found in the data file. They cannot be interpreted as summary statistics of the population of interest.			
# c228: Conflits : Fortunes respectables			
Information	[Type= discrete] [Format=numeric] [Range= 1-5] [Missing=*]		
Statistics [NW/ W]	[Valid=1000 /-] [Invalid=0 /-]		
Pre-question	Je vais maintenant vous demander votre avis sur un certain nombre de sujets. Pour cela, lisez attentivement chacun de ces cartons, et mettez-le dans la case qui correspond le mieux à votre accord personnel.		
Literal question	C'est très bien que certains fassent fortune.		
Interviewer's instructions	Présenter l'échelle de réponse et le jeu de cartons pour chaque page.		
Value	Label	Cases	Percentage
1	Pas du tout d'accord	58	<div><div></div></div> 5.8%
2	Pas tellement d'accord	114	<div><div></div></div> 11.4%
3	Peut-être d'accord	255	<div><div></div></div> 25.5%
4	Bien d'accord	313	<div><div></div></div> 31.3%
5	Entièrement d'accord	260	<div><div></div></div> 26.0%
Warning: these figures indicate the number of cases found in the data file. They cannot be interpreted as summary statistics of the population of interest.			
# c229: Conflits : France devenue petit pays			
Information	[Type= discrete] [Format=numeric] [Range= 1-5] [Missing=*]		
Statistics [NW/ W]	[Valid=1000 /-] [Invalid=0 /-]		
Pre-question	Je vais maintenant vous demander votre avis sur un certain nombre de sujets. Pour cela, lisez attentivement chacun de ces cartons, et mettez-le dans la case qui correspond le mieux à votre accord personnel.		
Literal question	La France, c'est maintenant un petit pays.		
Interviewer's instructions	Présenter l'échelle de réponse et le jeu de cartons pour chaque page.		

c229: Conflits : France devenue petit pays

Value	Label	Cases	Percentage
1	Pas du tout d'accord	104	<div></div> 10.4%
2	Pas tellement d'accord	303	<div></div> 30.3%
3	Peut-être d'accord	222	<div></div> 22.2%
4	Bien d'accord	235	<div></div> 23.5%
5	Entièrement d'accord	136	<div></div> 13.6%

Warning: these figures indicate the number of cases found in the data file. They cannot be interpreted as summary statistics of the population of interest.

c230: Conflits : Armes nucléaires pour défendre Europe

Information	[Type= discrete] [Format=numeric] [Range= 1-5] [Missing=*]
Statistics [NW/ W]	[Valid=1000 /-] [Invalid=0 /-]
Pre-question	Je vais maintenant vous demander votre avis sur un certain nombre de sujets. Pour cela, lisez attentivement chacun de ces cartons, et mettez-le dans la case qui correspond le mieux à votre accord personnel.
Literal question	L'Europe a besoin d'armes nucléaires pour se défendre.
Interviewer's instructions	Présenter l'échelle de réponse et le jeu de cartons pour chaque page.

Value	Label	Cases	Percentage
1	Pas du tout d'accord	158	<div></div> 15.8%
2	Pas tellement d'accord	132	<div></div> 13.2%
3	Peut-être d'accord	303	<div></div> 30.3%
4	Bien d'accord	264	<div></div> 26.4%
5	Entièrement d'accord	143	<div></div> 14.3%

Warning: these figures indicate the number of cases found in the data file. They cannot be interpreted as summary statistics of the population of interest.

c231: Conflits : Malgré krach, économie occidentale solide

Information	[Type= discrete] [Format=numeric] [Range= 1-5] [Missing=*]
Statistics [NW/ W]	[Valid=1000 /-] [Invalid=0 /-]
Pre-question	Je vais maintenant vous demander votre avis sur un certain nombre de sujets. Pour cela, lisez attentivement chacun de ces cartons, et mettez-le dans la case qui correspond le mieux à votre accord personnel.
Literal question	Malgré le krach boursier, l'économie occidentale reste solide.
Interviewer's instructions	Présenter l'échelle de réponse et le jeu de cartons pour chaque page.

Value	Label	Cases	Percentage
1	Pas du tout d'accord	37	<div></div> 3.7%
2	Pas tellement d'accord	206	<div></div> 20.6%
3	Peut-être d'accord	476	<div></div> 47.6%
4	Bien d'accord	222	<div></div> 22.2%
5	Entièrement d'accord	59	<div></div> 5.9%

Warning: these figures indicate the number of cases found in the data file. They cannot be interpreted as summary statistics of the population of interest.

c232: Conflits : Interdire de fumer dans lieux publics






Information	[Type= discrete] [Format=numeric] [Range= 1-5] [Missing=*]
Statistics [NW/ W]	[Valid=1000 /-] [Invalid=0 /-]
Pre-question	Je vais maintenant vous demander votre avis sur un certain nombre de sujets. Pour cela, lisez attentivement chacun de ces cartons, et mettez-le dans la case qui correspond le mieux à votre accord personnel.
Literal question	Il faut interdire de fumer dans les lieux publics.
Interviewer's instructions	Présenter l'échelle de réponse et le jeu de cartons pour chaque page.

# c232: Conflits : Interdire de fumer dans lieux publics			
Value	Label	Cases	Percentage
1	Pas du tout d'accord	68	<div><div></div></div> 6.8%
2	Pas tellement d'accord	91	<div><div></div></div> 9.1%
3	Peut-être d'accord	118	<div><div></div></div> 11.8%
4	Bien d'accord	244	<div><div></div></div> 24.4%
5	Entièrement d'accord	479	<div><div></div></div> 47.9%
<i>Warning: these figures indicate the number of cases found in the data file. They cannot be interpreted as summary statistics of the population of interest.</i>			
# c233: Conflits : Garantir à tous un revenu minimum			
Information	[Type= discrete] [Format=numeric] [Range= 1-5] [Missing=*]		
Statistics [NW/ W]	[Valid=1000 /-] [Invalid=0 /-]		
Pre-question	Je vais maintenant vous demander votre avis sur un certain nombre de sujets. Pour cela, lisez attentivement chacun de ces cartons, et mettez-le dans la case qui correspond le mieux à votre accord personnel.		
Literal question	On doit garantir à tous les Français un revenu minimum.		
Interviewer's instructions	Présenter l'échelle de réponse et le jeu de cartons pour chaque page.		
Value	Label	Cases	Percentage
1	Pas du tout d'accord	11	<div><div></div></div> 1.1%
2	Pas tellement d'accord	39	<div><div></div></div> 3.9%
3	Peut-être d'accord	97	<div><div></div></div> 9.7%
4	Bien d'accord	271	<div><div></div></div> 27.1%
5	Entièrement d'accord	582	<div><div></div></div> 58.2%
<i>Warning: these figures indicate the number of cases found in the data file. They cannot be interpreted as summary statistics of the population of interest.</i>			
# c234: Conflits : Jamais dévaluer le Franc			
Information	[Type= discrete] [Format=numeric] [Range= 1-5] [Missing=*]		
Statistics [NW/ W]	[Valid=1000 /-] [Invalid=0 /-]		
Pre-question	Je vais maintenant vous demander votre avis sur un certain nombre de sujets. Pour cela, lisez attentivement chacun de ces cartons, et mettez-le dans la case qui correspond le mieux à votre accord personnel.		
Literal question	On ne devrait jamais dévaluer le Franc.		
Interviewer's instructions	Présenter l'échelle de réponse et le jeu de cartons pour chaque page.		
Value	Label	Cases	Percentage
1	Pas du tout d'accord	68	<div><div></div></div> 6.8%
2	Pas tellement d'accord	133	<div><div></div></div> 13.3%
3	Peut-être d'accord	365	<div><div></div></div> 36.5%
4	Bien d'accord	248	<div><div></div></div> 24.8%
5	Entièrement d'accord	186	<div><div></div></div> 18.6%
<i>Warning: these figures indicate the number of cases found in the data file. They cannot be interpreted as summary statistics of the population of interest.</i>			
# c235: Conflits : Piquer dans les grandes surfaces			
Information	[Type= discrete] [Format=numeric] [Range= 1-5] [Missing=*]		
Statistics [NW/ W]	[Valid=1000 /-] [Invalid=0 /-]		
Pre-question	Je vais maintenant vous demander votre avis sur un certain nombre de sujets. Pour cela, lisez attentivement chacun de ces cartons, et mettez-le dans la case qui correspond le mieux à votre accord personnel.		
Literal question	Piquer dans les grandes surfaces c'est pas bien grave.		
Interviewer's instructions	Présenter l'échelle de réponse et le jeu de cartons pour chaque page.		

# c235: Conflits : Piquer dans les grandes surfaces			
Value	Label	Cases	Percentage
1	Pas du tout d'accord	430	<div></div> 43.0%
2	Pas tellement d'accord	268	<div></div> 26.8%
3	Peut-être d'accord	116	<div></div> 11.6%
4	Bien d'accord	93	<div></div> 9.3%
5	Entièrement d'accord	93	<div></div> 9.3%
<i>Warning: these figures indicate the number of cases found in the data file. They cannot be interpreted as summary statistics of the population of interest.</i>			
# c236: Conflits : Contre film coupé par pub			
Information	[Type= discrete] [Format=numeric] [Range= 1-5] [Missing=*]		
Statistics [NW/ W]	[Valid=1000 /-] [Invalid=0 /-]		
Pre-question	Je vais maintenant vous demander votre avis sur un certain nombre de sujets. Pour cela, lisez attentivement chacun de ces cartons, et mettez-le dans la case qui correspond le mieux à votre accord personnel.		
Literal question	A la télévision, il est inadmissible de couper un film par la pub.		
Interviewer's instructions	Présenter l'échelle de réponse et le jeu de cartons pour chaque page.		
Value	Label	Cases	Percentage
1	Pas du tout d'accord	50	<div></div> 5.0%
2	Pas tellement d'accord	80	<div></div> 8.0%
3	Peut-être d'accord	89	<div></div> 8.9%
4	Bien d'accord	230	<div></div> 23.0%
5	Entièrement d'accord	551	<div></div> 55.1%
<i>Warning: these figures indicate the number of cases found in the data file. They cannot be interpreted as summary statistics of the population of interest.</i>			
# c237: Conflits : Rétablir l'impôt sur grandes fortunes			
Information	[Type= discrete] [Format=numeric] [Range= 1-5] [Missing=*]		
Statistics [NW/ W]	[Valid=1000 /-] [Invalid=0 /-]		
Pre-question	Je vais maintenant vous demander votre avis sur un certain nombre de sujets. Pour cela, lisez attentivement chacun de ces cartons, et mettez-le dans la case qui correspond le mieux à votre accord personnel.		
Literal question	Il faut rétablir l'impôt sur les grandes fortunes.		
Interviewer's instructions	Présenter l'échelle de réponse et le jeu de cartons pour chaque page.		
Value	Label	Cases	Percentage
1	Pas du tout d'accord	78	<div></div> 7.8%
2	Pas tellement d'accord	63	<div></div> 6.3%
3	Peut-être d'accord	133	<div></div> 13.3%
4	Bien d'accord	235	<div></div> 23.5%
5	Entièrement d'accord	491	<div></div> 49.1%
<i>Warning: these figures indicate the number of cases found in the data file. They cannot be interpreted as summary statistics of the population of interest.</i>			
# c238: Conflits : Pour les mères porteuses			
Information	[Type= discrete] [Format=numeric] [Range= 1-5] [Missing=*]		
Statistics [NW/ W]	[Valid=1000 /-] [Invalid=0 /-]		
Pre-question	Je vais maintenant vous demander votre avis sur un certain nombre de sujets. Pour cela, lisez attentivement chacun de ces cartons, et mettez-le dans la case qui correspond le mieux à votre accord personnel.		
Literal question	Les mères porteuses, je suis pour.		
Interviewer's instructions	Présenter l'échelle de réponse et le jeu de cartons pour chaque page.		

# c238: Conflits : Pour les mères porteuses			
Value	Label	Cases	Percentage
1	Pas du tout d'accord	352	<div><div></div></div> 35.2%
2	Pas tellement d'accord	228	<div><div></div></div> 22.8%
3	Peut-être d'accord	197	<div><div></div></div> 19.7%
4	Bien d'accord	122	<div><div></div></div> 12.2%
5	Entièrement d'accord	101	<div><div></div></div> 10.1%
<i>Warning: these figures indicate the number of cases found in the data file. They cannot be interpreted as summary statistics of the population of interest.</i>			
# c239: Conflits : Pour la privatisation de TF1			
Information	[Type= discrete] [Format=numeric] [Range= 1-5] [Missing=*]		
Statistics [NW/ W]	[Valid=1000 /-] [Invalid=0 /-]		
Pre-question	Je vais maintenant vous demander votre avis sur un certain nombre de sujets. Pour cela, lisez attentivement chacun de ces cartons, et mettez-le dans la case qui correspond le mieux à votre accord personnel.		
Literal question	On a bien fait de privatiser TF1.		
Interviewer's instructions	Présenter l'échelle de réponse et le jeu de cartons pour chaque page.		
Value	Label	Cases	Percentage
1	Pas du tout d'accord	265	<div><div></div></div> 26.5%
2	Pas tellement d'accord	213	<div><div></div></div> 21.3%
3	Peut-être d'accord	307	<div><div></div></div> 30.7%
4	Bien d'accord	135	<div><div></div></div> 13.5%
5	Entièrement d'accord	80	<div><div></div></div> 8.0%
<i>Warning: these figures indicate the number of cases found in the data file. They cannot be interpreted as summary statistics of the population of interest.</i>			
# c240: Conflits : Transformer enseignement France			
Information	[Type= discrete] [Format=numeric] [Range= 1-5] [Missing=*]		
Statistics [NW/ W]	[Valid=1000 /-] [Invalid=0 /-]		
Pre-question	Je vais maintenant vous demander votre avis sur un certain nombre de sujets. Pour cela, lisez attentivement chacun de ces cartons, et mettez-le dans la case qui correspond le mieux à votre accord personnel.		
Literal question	Il faut transformer complètement l'enseignement dans les écoles en France.		
Interviewer's instructions	Présenter l'échelle de réponse et le jeu de cartons pour chaque page.		
Value	Label	Cases	Percentage
1	Pas du tout d'accord	52	<div><div></div></div> 5.2%
2	Pas tellement d'accord	175	<div><div></div></div> 17.5%
3	Peut-être d'accord	336	<div><div></div></div> 33.6%
4	Bien d'accord	233	<div><div></div></div> 23.3%
5	Entièrement d'accord	204	<div><div></div></div> 20.4%
<i>Warning: these figures indicate the number of cases found in the data file. They cannot be interpreted as summary statistics of the population of interest.</i>			
# c241: Conflits : Droite et Gauche même politique			
Information	[Type= discrete] [Format=numeric] [Range= 1-5] [Missing=*]		
Statistics [NW/ W]	[Valid=1000 /-] [Invalid=0 /-]		
Pre-question	Je vais maintenant vous demander votre avis sur un certain nombre de sujets. Pour cela, lisez attentivement chacun de ces cartons, et mettez-le dans la case qui correspond le mieux à votre accord personnel.		
Literal question	Droite et Gauche sont bien obligés de faire à peu près la même politique.		
Interviewer's instructions	Présenter l'échelle de réponse et le jeu de cartons pour chaque page.		






c241: Conflits : Droite et Gauche même politique

Value	Label	Cases	Percentage
1	Pas du tout d'accord	84	 8.4%
2	Pas tellement d'accord	163	 16.3%
3	Peut-être d'accord	247	 24.7%
4	Bien d'accord	336	 33.6%
5	Entièrement d'accord	170	 17.0%

Warning: these figures indicate the number of cases found in the data file. They cannot be interpreted as summary statistics of the population of interest.

c242: Conflits : Plus personne pour payer retraites

Information	[Type= discrete] [Format=numeric] [Range= 1-5] [Missing=*]
Statistics [NW/ W]	[Valid=1000 /-] [Invalid=0 /-]
Pre-question	Je vais maintenant vous demander votre avis sur un certain nombre de sujets. Pour cela, lisez attentivement chacun de ces cartons, et mettez-le dans la case qui correspond le mieux à votre accord personnel.
Literal question	Il n'y aura plus personne pour payer nos retraites.
Interviewer's instructions	Présenter l'échelle de réponse et le jeu de cartons pour chaque page.

Value	Label	Cases	Percentage
1	Pas du tout d'accord	46	 4.6%
2	Pas tellement d'accord	100	 10.0%
3	Peut-être d'accord	292	 29.2%
4	Bien d'accord	310	 31.0%
5	Entièrement d'accord	252	 25.2%

Warning: these figures indicate the number of cases found in the data file. They cannot be interpreted as summary statistics of the population of interest.

# c243: Conflits : Vive le fric			
Information	[Type= discrete] [Format=numeric] [Range= 1-5] [Missing=*]		
Statistics [NW/ W]	[Valid=1000 /-] [Invalid=0 /-]		
Pre-question	Je vais maintenant vous demander votre avis sur un certain nombre de sujets. Pour cela, lisez attentivement chacun de ces cartons, et mettez-le dans la case qui correspond le mieux à votre accord personnel.		
Literal question	Vive le fric.		
Interviewer's instructions	Présenter l'échelle de réponse et le jeu de cartons pour chaque page.		
Value	Label	Cases	Percentage
1	Pas du tout d'accord	162	<div><div></div></div> 16.2%
2	Pas tellement d'accord	223	<div><div></div></div> 22.3%
3	Peut-être d'accord	234	<div><div></div></div> 23.4%
4	Bien d'accord	187	<div><div></div></div> 18.7%
5	Entièrement d'accord	194	<div><div></div></div> 19.4%
Warning: these figures indicate the number of cases found in the data file. They cannot be interpreted as summary statistics of the population of interest.			
# c244: Conflits : Construire voitures moins rapides			
Information	[Type= discrete] [Format=numeric] [Range= 1-5] [Missing=*]		
Statistics [NW/ W]	[Valid=1000 /-] [Invalid=0 /-]		
Pre-question	Je vais maintenant vous demander votre avis sur un certain nombre de sujets. Pour cela, lisez attentivement chacun de ces cartons, et mettez-le dans la case qui correspond le mieux à votre accord personnel.		
Literal question	Il faut obliger les constructeurs à produire des voitures moins rapides.		
Interviewer's instructions	Présenter l'échelle de réponse et le jeu de cartons pour chaque page.		
Value	Label	Cases	Percentage
1	Pas du tout d'accord	133	<div><div></div></div> 13.3%
2	Pas tellement d'accord	200	<div><div></div></div> 20.0%
3	Peut-être d'accord	200	<div><div></div></div> 20.0%
4	Bien d'accord	235	<div><div></div></div> 23.5%
5	Entièrement d'accord	232	<div><div></div></div> 23.2%
Warning: these figures indicate the number of cases found in the data file. They cannot be interpreted as summary statistics of the population of interest.			
# c314: Conflits : Diminuer tués sur la route			
Information	[Type= discrete] [Format=numeric] [Range= 1-5] [Missing=*/9]		
Statistics [NW/ W]	[Valid=973 /-] [Invalid=27 /-]		
Pre-question	Je vais maintenant vous demander votre avis sur un certain nombre de sujets. Pour cela, lisez attentivement chacun de ces cartons, et mettez-le dans la case qui correspond le mieux à votre accord personnel.		
Literal question	On peut diminuer fortement le nombre de tués de la route.		
Interviewer's instructions	Présenter l'échelle de réponse et le jeu de cartons pour chaque page.		
Notes	Cette variable conflit (c313-c316) n'est pas posée au même moment que les autres dans le carton 2.		
Value	Label	Cases	Percentage
1	Pas du tout d'accord	18	<div><div></div></div> 1.8%
2	Pas tellement d'accord	73	<div><div></div></div> 7.5%
3	Peut-être d'accord	217	<div><div></div></div> 22.3%
4	Bien d'accord	334	<div><div></div></div> 34.3%
5	Entièrement d'accord	331	<div><div></div></div> 34.0%
9	Non réponse	27	
Warning: these figures indicate the number of cases found in the data file. They cannot be interpreted as summary statistics of the population of interest.			

# c316: Conflits : Médicaments dans supermarchés			
Information	[Type= discrete] [Format=numeric] [Range= 1-5] [Missing=*/9]		
Statistics [NW/ W]	[Valid=977 /-] [Invalid=23 /-]		
Pre-question	Je vais maintenant vous demander votre avis sur un certain nombre de sujets. Pour cela, lisez attentivement chacun de ces cartons, et mettez-le dans la case qui correspond le mieux à votre accord personnel.		
Literal question	Les médicaments courants doivent être vendus dans les supermarchés.		
Interviewer's instructions	Présenter l'échelle de réponse et le jeu de cartons pour chaque page.		
Notes	Cette variable conflit (c313-c316) n'est pas posée au même moment que les autres dans le carton 2.		
Value	Label	Cases	Percentage
1	Pas du tout d'accord	281	<div><div></div></div> 28.8%
2	Pas tellement d'accord	207	<div><div></div></div> 21.2%
3	Peut-être d'accord	128	<div><div></div></div> 13.1%
4	Bien d'accord	192	<div><div></div></div> 19.7%
5	Entièrement d'accord	169	<div><div></div></div> 17.3%
9	Non réponse	23	
Warning: these figures indicate the number of cases found in the data file. They cannot be interpreted as summary statistics of the population of interest.			
# c313: Conflits : Ecole prépare mal au travail			
Information	[Type= discrete] [Format=numeric] [Range= 1-5] [Missing=*/9]		
Statistics [NW/ W]	[Valid=978 /-] [Invalid=22 /-]		
Pre-question	Je vais maintenant vous demander votre avis sur un certain nombre de sujets. Pour cela, lisez attentivement chacun de ces cartons, et mettez-le dans la case qui correspond le mieux à votre accord personnel.		
Literal question	L'école prépare très mal les jeunes à la vie au travail.		
Interviewer's instructions	Présenter l'échelle de réponse et le jeu de cartons pour chaque page.		
Notes	Cette variable conflit (c313-c316) n'est pas posée au même moment que les autres dans le carton 2.		
Value	Label	Cases	Percentage
1	Pas du tout d'accord	43	<div><div></div></div> 4.4%
2	Pas tellement d'accord	104	<div><div></div></div> 10.6%
3	Peut-être d'accord	192	<div><div></div></div> 19.6%
4	Bien d'accord	299	<div><div></div></div> 30.6%
5	Entièrement d'accord	340	<div><div></div></div> 34.8%
9	Non réponse	22	
Warning: these figures indicate the number of cases found in the data file. They cannot be interpreted as summary statistics of the population of interest.			
# c315: Conflits : Priorité à l'Education Nationale			
Information	[Type= discrete] [Format=numeric] [Range= 1-5] [Missing=*/9]		
Statistics [NW/ W]	[Valid=975 /-] [Invalid=25 /-]		
Pre-question	Je vais maintenant vous demander votre avis sur un certain nombre de sujets. Pour cela, lisez attentivement chacun de ces cartons, et mettez-le dans la case qui correspond le mieux à votre accord personnel.		
Literal question	Priorité des priorités à l'éducation nationale.		
Interviewer's instructions	Présenter l'échelle de réponse et le jeu de cartons pour chaque page.		
Notes	Cette variable conflit (c313-c316) n'est pas posée au même moment que les autres dans le carton 2.		
Value	Label	Cases	Percentage
1	Pas du tout d'accord	40	<div><div></div></div> 4.1%
2	Pas tellement d'accord	111	<div><div></div></div> 11.4%
3	Peut-être d'accord	225	<div><div></div></div> 23.1%

# c315: Conflits : Priorité à l'Education Nationale			
Value	Label	Cases	Percentage
4	Bien d'accord	314	<div></div> 32.2%
5	Entièrement d'accord	285	<div></div> 29.2%
9	Non réponse	25	
Warning: these figures indicate the number of cases found in the data file. They cannot be interpreted as summary statistics of the population of interest.			
# region9: Région			
Information	[Type= discrete] [Format=numeric] [Range= 1-9] [Missing=*]		
Statistics [NW/ W]	[Valid=1000 /-] [Invalid=0 /-]		
Literal question	Région.		
Notes	Variable remplie par l'enquêteur.		
Value	Label	Cases	Percentage
1	Région Parisienne	179	<div></div> 17.9%
2	Nord	82	<div></div> 8.2%
3	Est	98	<div></div> 9.8%
4	Bassin Parisien Est	102	<div></div> 10.2%
5	Bassin Parisien Ouest	100	<div></div> 10.0%
6	Ouest	136	<div></div> 13.6%
7	Centre Est	92	<div></div> 9.2%
8	Sud Ouest	92	<div></div> 9.2%
9	Méditerranée	119	<div></div> 11.9%
Warning: these figures indicate the number of cases found in the data file. They cannot be interpreted as summary statistics of the population of interest.			
# region8: Région			
Information	[Type= discrete] [Format=numeric] [Range= 1-8] [Missing=*]		
Statistics [NW/ W]	[Valid=1000 /-] [Invalid=0 /-]		
Literal question	Région.		
Notes	Variable remplie par l'enquêteur. Recodage de la variable region9 en huit postes.		
Value	Label	Cases	Percentage
1	Région Parisienne	179	<div></div> 17.9%
2	Nord	82	<div></div> 8.2%
3	Est	98	<div></div> 9.8%
4	Bassin Parisien	202	<div></div> 20.2%
5	Ouest	136	<div></div> 13.6%
6	Centre-Est	92	<div></div> 9.2%
7	Sud-Ouest	92	<div></div> 9.2%
8	Méditerranée	119	<div></div> 11.9%
Warning: these figures indicate the number of cases found in the data file. They cannot be interpreted as summary statistics of the population of interest.			
# habitat6b: Taille d'agglomération			
Information	[Type= discrete] [Format=numeric] [Range= 1-6] [Missing=*]		
Statistics [NW/ W]	[Valid=1000 /-] [Invalid=0 /-]		
Literal question	Taille agglomération.		
Notes	Variable remplie par l'enquêteur.		

# habitat6b: Taille d'agglomération			
Value	Label	Cases	Percentage
1	Moins de 2 000 habitants	264	<div><div></div></div> 26.4%
2	2 000 à 19 999 habitants	169	<div><div></div></div> 16.9%
3	20 000 à 99 999 habitants	144	<div><div></div></div> 14.4%
4	100 000 à 199 999 habitants	123	<div><div></div></div> 12.3%
5	Plus de 200 000 habitants	148	<div><div></div></div> 14.8%
6	Agglomération parisienne	152	<div><div></div></div> 15.2%
Warning: these figures indicate the number of cases found in the data file. They cannot be interpreted as summary statistics of the population of interest.			
# habitat4: Taille d'agglomération (4 postes)			
Information	[Type= discrete] [Format=numeric] [Range= 1-4] [Missing=*]		
Statistics [NW/ W]	[Valid=1000 /-] [Invalid=0 /-]		
Literal question	Taille aggro.		
Notes	Variable remplie par l'enquêteur. Recodage de la taille d'agglomération en quatre postes.		
Value	Label	Cases	Percentage
1	Moins de 2 000 habitants	264	<div><div></div></div> 26.4%
2	2 000 à 100 000 habitants	313	<div><div></div></div> 31.3%
3	Plus de 100 000 habitants	271	<div><div></div></div> 27.1%
4	Agglomération parisienne	152	<div><div></div></div> 15.2%
Warning: these figures indicate the number of cases found in the data file. They cannot be interpreted as summary statistics of the population of interest.			
# logement: Logement du répondant			
Information	[Type= discrete] [Format=numeric] [Range= 1-4] [Missing=*]		
Statistics [NW/ W]	[Valid=1000 /-] [Invalid=0 /-]		
Literal question	Type de logement.		
Notes	Variable remplie par l'enquêteur.		
Value	Label	Cases	Percentage
1	Immeuble collectif : HLM, ILN	173	<div><div></div></div> 17.3%
2	Immeuble collectif autre que HLM, ILN	249	<div><div></div></div> 24.9%
3	Maison individuelle	559	<div><div></div></div> 55.9%
4	Autre	19	<div><div></div></div> 1.9%
Warning: these figures indicate the number of cases found in the data file. They cannot be interpreted as summary statistics of the population of interest.			
# departement: Département du répondant			
Information	[Type= continuous] [Format=numeric] [Range= 1-976] [Missing=*]		
Statistics [NW/ W]	[Valid=1000 /-] [Invalid=0 /-]		
Literal question	Département.		
Value	Label	Cases	Percentage
1	Ain	7	<div><div></div></div> 0.8%
2	Aisne	25	<div><div></div></div> 2.9%
3	Allier	0	
5	Hautes-Alpes	0	
6	Alpes-Maritimes	0	
7	Ardèche	0	
8	Ardennes	20	<div><div></div></div> 2.3%

# departement: Département du répondant			
Value	Label	Cases	Percentage
10	Aube	0	
11	Aude	10	1.2%
13	Bouches-du-Rhône	28	3.2%
14	Calvados	0	
16	Charente	10	1.2%
17	Charente-Maritime	0	
19	Corrèze	0	
21	Côte d'Or	0	
22	Côtes d'Armor	0	
25	Doubs	30	3.5%
26	Drôme	9	1.0%
27	Eure	19	2.2%
29	Finistère	20	2.3%
30	Gard	10	1.2%
31	Haute-Garonne	27	3.1%
32	Gers	2	0.2%
33	Gironde	6	0.7%
34	Hérault	38	4.4%
35	Ille-et-Vilaine	0	
37	Indre-et-Loire	20	2.3%
38	Isère	0	
40	Landes	0	
42	Loire	36	4.1%
44	Loire-Atlantique	40	4.6%
45	Loiret	30	3.5%
47	Lot-et-Garonne	10	1.2%
49	Maine-et-Loire	0	
51	Marne	16	1.8%
52	Haute-marne	10	1.2%
54	Meurthe-et-Moselle	17	2.0%
56	Morbihan	30	3.5%
57	Moselle	0	
59	Nord	60	6.9%
60	Oise	13	1.5%
62	Pas-de-Calais	20	2.3%
63	Puy-de-Dôme	10	1.2%
64	Pyrénées-Atlantiques	16	1.8%
66	Pyrénées-Orientales	0	
67	Bas-Rhin	20	2.3%
69	Rhône	18	2.1%
71	Saône et Loire	10	1.2%
74	Haute-Savoie	0	
75	Paris	49	5.6%
76	Seine-Maritime	0	
77	Seine-et-Marne	8	0.9%

# departement: Département du répondant			
Value	Label	Cases	Percentage
78	Yvelines	29	<div><div></div></div> 3.3%
80	Somme	0	
81	Tarn	9	<div><div></div></div> 1.0%
83	Var	33	<div><div></div></div> 3.8%
84	Vaucluse	0	
86	Vienne	0	
87	Haute-Vienne	0	
88	Vosges	10	<div><div></div></div> 1.2%
91	Essonne	14	<div><div></div></div> 1.6%
92	Hauts-de-Seine	20	<div><div></div></div> 2.3%
93	Seine-Saint-Denis	19	<div><div></div></div> 2.2%
94	Val de Marne	21	<div><div></div></div> 2.4%
95	Val d'Oise	19	<div><div></div></div> 2.2%
Warning: these figures indicate the number of cases found in the data file. They cannot be interpreted as summary statistics of the population of interest.			
# sexe: Sexe du répondant			
Information	[Type= discrete] [Format=numeric] [Range= 1-2] [Missing=*]		
Statistics [NW/ W]	[Valid=1000 /-] [Invalid=0 /-]		
Literal question	Sexe.		
Notes	Variable remplie par l'enquêteur.		
Value	Label	Cases	Percentage
1	Masculin	511	<div><div></div></div> 51.1%
2	Féminin	489	<div><div></div></div> 48.9%
Warning: these figures indicate the number of cases found in the data file. They cannot be interpreted as summary statistics of the population of interest.			
# age9: Age du répondant			
Information	[Type= discrete] [Format=numeric] [Range= 1-9] [Missing=*]		
Statistics [NW/ W]	[Valid=1000 /-] [Invalid=0 /-]		
Literal question	Age.		
Notes	Variable remplie par l'enquêteur. Recodage de la variable âge en 9 modalités.		
Value	Label	Cases	Percentage
1	18 à 24 ans	156	<div><div></div></div> 15.6%
2	25 à 29 ans	127	<div><div></div></div> 12.7%
3	30 à 34 ans	105	<div><div></div></div> 10.5%
4	35 à 39 ans	117	<div><div></div></div> 11.7%
5	40 à 44 ans	83	<div><div></div></div> 8.3%
6	45 à 49 ans	54	<div><div></div></div> 5.4%
7	50 à 54 ans	82	<div><div></div></div> 8.2%
8	55 à 64 ans	125	<div><div></div></div> 12.5%
9	65 ans et +	151	<div><div></div></div> 15.1%
Warning: these figures indicate the number of cases found in the data file. They cannot be interpreted as summary statistics of the population of interest.			
# age5: Age du répondant (5 postes)			
Information	[Type= discrete] [Format=numeric] [Range= 1-5] [Missing=*]		
Statistics [NW/ W]	[Valid=1000 /-] [Invalid=0 /-]		

# age5: Age du répondant (5 postes)			
Literal question		Age.	
Notes		Recodage de la variable âge en 5 modalités.	
Value	Label	Cases	Percentage
1	De 18 à 24 ans	156	<div><div></div></div> 15.6%
2	De 25 à 34 ans	232	<div><div></div></div> 23.2%
3	De 35 à 49 ans	254	<div><div></div></div> 25.4%
4	De 50 à 64 ans	207	<div><div></div></div> 20.7%
5	65 ans et plus	151	<div><div></div></div> 15.1%
Warning: these figures indicate the number of cases found in the data file. They cannot be interpreted as summary statistics of the population of interest.			
# etat_civil5: Etat civil du répondant			
Information		[Type= discrete] [Format=numeric] [Range= 1-5] [Missing=*]	
Statistics [NW/ W]		[Valid=1000 /-] [Invalid=0 /-]	
Literal question		Statut matrimonial.	
Value	Label	Cases	Percentage
1	Marié	551	<div><div></div></div> 55.1%
2	Comme marié	74	<div><div></div></div> 7.4%
3	Veuf	82	<div><div></div></div> 8.2%
4	Séparé, divorcé	57	<div><div></div></div> 5.7%
5	Célibataire	236	<div><div></div></div> 23.6%
Warning: these figures indicate the number of cases found in the data file. They cannot be interpreted as summary statistics of the population of interest.			
# religion: Religion du répondant			
Information		[Type= discrete] [Format=numeric] [Range= 1-6] [Missing=*]	
Statistics [NW/ W]		[Valid=1000 /-] [Invalid=0 /-]	
Literal question		Par rapport à la religion êtes-vous ?	
Interviewer's instructions		Citer - une seule réponse possible.	
Value	Label	Cases	Percentage
1	Sans religion	188	<div><div></div></div> 18.8%
2	Catholique non pratiquant	399	<div><div></div></div> 39.9%
3	Catholique pratiquant occasionnellement	251	<div><div></div></div> 25.1%
4	Catholique pratiquant régulièrement	109	<div><div></div></div> 10.9%
5	Autres cas dont autres religions	53	<div><div></div></div> 5.3%
Warning: these figures indicate the number of cases found in the data file. They cannot be interpreted as summary statistics of the population of interest.			
# diplome_88: Diplôme du répondant			
Information		[Type= discrete] [Format=numeric] [Range= 1-7] [Missing=*/9]	
Statistics [NW/ W]		[Valid=987 /-] [Invalid=13 /-]	
Literal question		Avez-vous personnellement obtenu un diplôme d'études ? Si oui, lequel est le plus élevé ?	
Interviewer's instructions		Une seule réponse possible.	
Value	Label	Cases	Percentage
1	Aucun diplôme	187	<div><div></div></div> 18.9%
2	C.E.P.	128	<div><div></div></div> 13.0%
3	C.A.P.	189	<div><div></div></div> 19.1%
4	Brevet	179	<div><div></div></div> 18.1%
5	Baccalauréat	140	<div><div></div></div> 14.2%

# diplome_88: Diplôme du répondant			
Value	Label	Cases	Percentage
6	BTS, DUT	40	<div></div> 4.1%
7	Autre diplôme supérieur	124	<div></div> 12.6%
9	Non réponse	13	
Warning: these figures indicate the number of cases found in the data file. They cannot be interpreted as summary statistics of the population of interest.			
# diplome: Plus haut diplôme obtenu			
Information	[Type= discrete] [Format=numeric] [Range= 1-6] [Missing=*]		
Statistics [NW/ W]	[Valid=1000 /-] [Invalid=0 /-]		
Literal question	Avez-vous personnellement obtenu un diplôme d'étude ? Si oui, quel est le plus élevé ?		
Notes	Recodage de la variable diplome_88.		
Value	Label	Cases	Percentage
1	Aucun	200	<div></div> 20.0%
2	CEP	128	<div></div> 12.8%
3	CAP	189	<div></div> 18.9%
4	Brevet	179	<div></div> 17.9%
5	BAC	140	<div></div> 14.0%
6	Diplôme supérieur	164	<div></div> 16.4%
Warning: these figures indicate the number of cases found in the data file. They cannot be interpreted as summary statistics of the population of interest.			
# revenu9: Revenus du foyer			
Information	[Type= discrete] [Format=numeric] [Range= 1-8] [Missing=*/9]		
Statistics [NW/ W]	[Valid=886 /-] [Invalid=114 /-]		
Literal question	Supposons que vous comptiez tout l'argent qui rentre dans votre ménage en un mois (en comptant toutes les rentrées), combien de milliers de francs ferait ce total par mois ?		
Interviewer's instructions	Présenter la carte Q29. Seulement si l'interviewé pose la question "sans compter les impôts".		
Value	Label	Cases	Percentage
1	Moins de 4 000 francs	111	<div></div> 12.5%
2	De 4 000 à moins de 5 000 francs	89	<div></div> 10.0%
3	De 5 000 à moins de 6 000 francs	100	<div></div> 11.3%
4	De 6 000 à moins de 7 000 francs	109	<div></div> 12.3%
5	De 7 000 à moins de 8 000 francs	95	<div></div> 10.7%
6	De 8 000 à moins de 10 000 francs	143	<div></div> 16.1%
7	De 10 000 à moins de 15 000 francs	152	<div></div> 17.2%
8	Plus de 15 000 francs	87	<div></div> 9.8%
9	Non réponse	114	
Warning: these figures indicate the number of cases found in the data file. They cannot be interpreted as summary statistics of the population of interest.			
# prof_8: Profession du répondant (8 postes)			
Information	[Type= discrete] [Format=numeric] [Range= 1-8] [Missing=*]		
Statistics [NW/ W]	[Valid=1000 /-] [Invalid=0 /-]		
Literal question	Profession détaillée de la personne interrogée.		
Notes	Recodage en 8 postes de la profession.		
Value	Label	Cases	Percentage
1	Agriculteur exploitant	40	<div></div> 4.0%
2	Artisan, commerçant, chef d'entreprise	64	<div></div> 6.4%

# prof_8: Profession du répondant (8 postes)			
Value	Label	Cases	Percentage
3	Cadre et prof. intel. supérieure	65	6.5%
4	Profession intermédiaire	111	11.1%
5	Employé	189	18.9%
6	Ouvrier	135	13.5%
7	Retraité	173	17.3%
8	Autres sans activité prof.	223	22.3%
Warning: these figures indicate the number of cases found in the data file. They cannot be interpreted as summary statistics of the population of interest.			
# prof_50: Profession du répondant (50 postes)			
Information	[Type= continuous] [Format=numeric] [Range= 1-50] [Missing=*/99]		
Statistics [NW/ W]	[Valid=999 /-] [Invalid=1 /-]		
Literal question	Profession détaillée de la personne interrogée.		
Notes	Recodage en 50 postes de la profession. Les valeurs manquantes ont été attribuées aux modalités potentiellement identifiantes, qui ne comportent qu'un individu.		
Value	Label	Cases	Percentage
1	Agriculteurs (sans précision)	0	
2	Agriculteurs sur petite exploitation	15	1.5%
3	Agriculteurs sur moyenne exploitation	19	1.9%
4	Agriculteurs sur grande exploitation	6	0.6%
5	Patrons (sans précision)	0	
6	Artisans	16	1.6%
7	Commerçants et assimilés	42	4.2%
8	Chefs d'entreprises de 10 salariés et plus	6	0.6%
9	Professions intellectuelles supérieures (sans précision)	0	
10	Professions libérales	8	0.8%
11	Cadres de la fonction publique	6	0.6%
12	Professeurs, professions scientifiques	13	1.3%
13	Professions de l'information, des arts et spectacles	11	1.1%
14	Cadres administratifs et commerciaux d'entreprise	17	1.7%
15	Ingénieurs, cadres techniques d'entreprise	10	1.0%
16	Professions intermédiaires (sans précision)	0	
17	Instituteurs ou assimilés	14	1.4%
18	Professions intermédiaires de la santé et du travail social	30	3.0%
19	Clergé, religieux	2	0.2%
20	Professions intermédiaires administratives de la fonction publique	16	1.6%
21	Professions intermédiaires administratives et commerciales d'entreprise	23	2.3%
22	Techniciens	15	1.5%
23	Contremaîtres, agents de maîtrise	11	1.1%
24	Employés (sans précision)	0	
25	Employés civiles, agents de service fonction publique	53	5.3%
26	Policiers et militaires	5	0.5%
27	Employés administratifs d'entreprise	56	5.6%
28	Employés de commerce	46	4.6%
29	Personnels des services directs aux particuliers	29	2.9%
30	Ouvriers (sans précision)	0	

# prof_50: Profession du répondant (50 postes)				
Value	Label	Cases	Percentage	
31	Ouvriers qualifiés de type industriel	43	<div></div>	4.3%
32	Ouvriers qualifiés de type artisanal	41	<div></div>	4.1%
33	Chauffeurs	3	<div></div>	0.3%
34	Ouvriers qualifiés, manutention, magasinage, transport	12	<div></div>	1.2%
35	Ouvriers non qualifiés de type industriel	27	<div></div>	2.7%
36	Ouvriers non qualifiés de type artisanal	4	<div></div>	0.4%
37	Ouvriers agricoles	4	<div></div>	0.4%
38	Retraités (sans précision)	5	<div></div>	0.5%
39	Anciens agriculteurs exploitants	16	<div></div>	1.6%
40	Anciens artisans, commerçants, chefs d'entreprise	18	<div></div>	1.8%
41	Anciens cadres	20	<div></div>	2.0%
42	Anciennes professions intermédiaires	22	<div></div>	2.2%
43	Anciens employés	47	<div></div>	4.7%
44	Anciens ouvriers	45	<div></div>	4.5%
45	Sans activité professionnelle (sans précision)	0		
46	Chômeurs n'ayant jamais travaillé	7	<div></div>	0.7%
47	Militaires du contingent	0		
48	Elèves, étudiants	63	<div></div>	6.3%
49	Autres inactifs de moins de 60 ans (sauf retraités)	119	<div></div>	11.9%
50	Autres inactifs de 60 ans ou plus (sauf retraités)	34	<div></div>	3.4%
99	Valeur manquante	1		
Warning: these figures indicate the number of cases found in the data file. They cannot be interpreted as summary statistics of the population of interest.				
# prof_11: Profession du répondant (11 postes)				
Information	[Type= discrete] [Format=numeric] [Range= 1-10] [Missing=*/99]			
Statistics [NW/ W]	[Valid=874 /-] [Invalid=126 /-]			
Literal question	Profession détaillée de la personne interrogée.			
Notes	Recodage en 11 postes de la profession.			
Value	Label	Cases	Percentage	
1	Agriculteurs	44	<div></div>	5.0%
2	Commerçants et patrons	64	<div></div>	7.3%
3	Cadres supérieurs et prof. libérales	52	<div></div>	5.9%
4	Enseignants et étudiants	90	<div></div>	10.3%
5	Professions intermédiaires	86	<div></div>	9.8%
6	Employés	189	<div></div>	21.6%
7	Ouvriers et contremaîtres	110	<div></div>	12.6%
8	Ouvriers spécialisés	32	<div></div>	3.7%
9	Retraités ouvriers	45	<div></div>	5.1%
10	Autres retraités	162	<div></div>	18.5%
99	Sans profession	126		
Warning: these figures indicate the number of cases found in the data file. They cannot be interpreted as summary statistics of the population of interest.				
# chômage: Chômage du répondant				
Information	[Type= discrete] [Format=numeric] [Range= 1-3] [Missing=*]			
Statistics [NW/ W]	[Valid=1000 /-] [Invalid=0 /-]			
Literal question	Etes-vous chômeur ?			

# chomage: Chômage du répondant			
Value	Label	Cases	Percentage
1	Non	930	<div></div> 93.0%
2	Oui	70	<div></div> 7.0%
Warning: these figures indicate the number of cases found in the data file. They cannot be interpreted as summary statistics of the population of interest.			
# prof_chef_8: Profession du Chef de famille (8 postes)			
Information	[Type= discrete] [Format=numeric] [Range= 1-8] [Missing=*/66]		
Statistics [NW/ W]	[Valid=1000 /-] [Invalid=0 /-]		
Universe	Si l'interviewé n'est pas le chef de famille.		
Literal question	Profession détaillée du chef de famille.		
Notes	Recodage en 8 postes de la profession.		
Value	Label	Cases	Percentage
1	Agriculteur exploitant	56	<div></div> 5.6%
2	Artisan, commerçant, chef d'entreprise	91	<div></div> 9.1%
3	Cadre et prof. intel. supérieure	86	<div></div> 8.6%
4	Profession intermédiaire	136	<div></div> 13.6%
5	Employé	141	<div></div> 14.1%
6	Ouvrier	228	<div></div> 22.8%
7	Retraité	195	<div></div> 19.5%
8	Autres sans activité prof.	67	<div></div> 6.7%
Warning: these figures indicate the number of cases found in the data file. They cannot be interpreted as summary statistics of the population of interest.			
# prof_chef_50: Profession du Chef de famille (50 postes)			
Information	[Type= continuous] [Format=numeric] [Range= 1-50] [Missing=*/99]		
Statistics [NW/ W]	[Valid=999 /-] [Invalid=1 /-]		
Universe	Si l'interviewé n'est pas le chef de famille.		
Literal question	Profession détaillée du chef de famille.		
Notes	Recodage en 50 postes de la profession. Les valeurs manquantes ont été attribuées aux modalités potentiellement identifiantes, qui ne comportent qu'un individu.		
Value	Label	Cases	Percentage
1	Agriculteurs (sans précision)	0	
2	Agriculteurs sur petite exploitation	18	<div></div> 1.8%
3	Agriculteurs sur moyenne exploitation	31	<div></div> 3.1%
4	Agriculteurs sur grande exploitation	7	<div></div> 0.7%
5	Patrons (sans précision)	0	
6	Artisans	32	<div></div> 3.2%
7	Commerçants et assimilés	48	<div></div> 4.8%
8	Chefs d'entreprises de 10 salariés et plus	11	<div></div> 1.1%
9	Professions intellectuelles supérieures (sans précision)	0	
10	Professions libérales	13	<div></div> 1.3%
11	Cadres de la fonction publique	8	<div></div> 0.8%
12	Professeurs, professions scientifiques	14	<div></div> 1.4%
13	Professions de l'information, des arts et spectacles	11	<div></div> 1.1%
14	Cadres administratifs et commerciaux d'entreprise	23	<div></div> 2.3%
15	Ingénieurs, cadres techniques d'entreprise	17	<div></div> 1.7%
16	Professions intermédiaires (sans précision)	0	

# prof_chef_50: Profession du Chef de famille (50 postes)			
Value	Label	Cases	Percentage
17	Instituteurs ou assimilés	11	<div></div> 1.1%
18	Professions intermédiaires de la santé et du travail social	20	<div></div> 2.0%
19	Clergé, religieux	2	<div></div> 0.2%
20	Professions intermédiaires administratives de la fonction publique	15	<div></div> 1.5%
21	Professions intermédiaires administratives et commerciales d'entreprise	33	<div></div> 3.3%
22	Techniciens	34	<div></div> 3.4%
23	Contremaîtres, agents de maîtrise	20	<div></div> 2.0%
24	Employés (sans précision)	0	
25	Employés civiles, agents de service fonction publique	39	<div></div> 3.9%
26	Policiers et militaires	11	<div></div> 1.1%
27	Employés administratifs d'entreprise	33	<div></div> 3.3%
28	Employés de commerce	30	<div></div> 3.0%
29	Personnels des services directs aux particuliers	28	<div></div> 2.8%
30	Ouvriers (sans précision)	0	
31	Ouvriers qualifiés de type industriel	69	<div></div> 6.9%
32	Ouvriers qualifiés de type artisanal	74	<div></div> 7.4%
33	Chauffeurs	7	<div></div> 0.7%
34	Ouvriers qualifiés, manutention, magasinage, transport	29	<div></div> 2.9%
35	Ouvriers non qualifiés de type industriel	36	<div></div> 3.6%
36	Ouvriers non qualifiés de type artisanal	5	<div></div> 0.5%
37	Ouvriers agricoles	8	<div></div> 0.8%
38	Retraités (sans précision)	5	<div></div> 0.5%
39	Anciens agriculteurs exploitants	17	<div></div> 1.7%
40	Anciens artisans, commerçants, chefs d'entreprise	19	<div></div> 1.9%
41	Anciens cadres	25	<div></div> 2.5%
42	Anciennes professions intermédiaires	24	<div></div> 2.4%
43	Anciens employés	50	<div></div> 5.0%
44	Anciens ouvriers	55	<div></div> 5.5%
45	Sans activité professionnelle (sans précision)	0	
46	Chômeurs n'ayant jamais travaillé	4	<div></div> 0.4%
47	Militaires du contingent	0	
48	Elèves, étudiants	22	<div></div> 2.2%
49	Autres inactifs de moins de 60 ans (sauf retraités)	18	<div></div> 1.8%
50	Autres inactifs de 60 ans ou plus (sauf retraités)	23	<div></div> 2.3%
99	Valeur manquante	1	
Warning: these figures indicate the number of cases found in the data file. They cannot be interpreted as summary statistics of the population of interest.			
# prof_chef_11: Profession du Chef de famille (11 postes)			
Information	[Type= discrete] [Format=numeric] [Range= 1-10] [Missing=*/66/99]		
Statistics [NW/ W]	[Valid=978 /-] [Invalid=22 /-]		
Universe	Si l'interviewé n'est pas le chef de famille.		
Literal question	Profession détaillée du chef de famille.		
Notes	Recodage en 11 postes de la profession.		

# prof_chef_11: Profession du Chef de famille (11 postes)			
Value	Label	Cases	Percentage
1	Agriculteurs	64	<div><div></div></div> 6.5%
2	Commerçants et patrons	91	<div><div></div></div> 9.3%
3	Cadres supérieurs et prof. libérales	72	<div><div></div></div> 7.4%
4	Enseignants et étudiants	47	<div><div></div></div> 4.8%
5	Professions intermédiaires	105	<div><div></div></div> 10.7%
6	Employés	141	<div><div></div></div> 14.4%
7	Ouvriers et contremaîtres	199	<div><div></div></div> 20.3%
8	Ouvriers spécialisés	41	<div><div></div></div> 4.2%
9	Retraités ouvriers	55	<div><div></div></div> 5.6%
10	Autres retraités	163	<div><div></div></div> 16.7%
99	Sans profession	22	
Warning: these figures indicate the number of cases found in the data file. They cannot be interpreted as summary statistics of the population of interest.			
# chef_famille: Chef de famille			
Information	[Type= discrete] [Format=numeric] [Range= 1-2] [Missing=*]		
Statistics [NW/ W]	[Valid=1000 /-] [Invalid=0 /-]		
Literal question	Si l'interviewé est le chef de famille.		
Notes	Variable remplie par l'enquêteur.		
Value	Label	Cases	Percentage
1	Non	394	<div><div></div></div> 39.4%
2	Oui	606	<div><div></div></div> 60.6%
Warning: these figures indicate the number of cases found in the data file. They cannot be interpreted as summary statistics of the population of interest.			
# position_politique: Positionnement sur l'échelle gauche / droite			
Information	[Type= discrete] [Format=numeric] [Range= 1-9] [Missing=*/7]		
Statistics [NW/ W]	[Valid=1000 /-] [Invalid=0 /-]		
Literal question	En politique, vous situez-vous plutôt...		
Interviewer's instructions	Citer. Présenter la carte Q18, une seule réponse possible.		
Value	Label	Cases	Percentage
1	L'extrême gauche	10	<div><div></div></div> 1.0%
2	Gauche	316	<div><div></div></div> 31.6%
3	Centre	211	<div><div></div></div> 21.1%
4	Droite	224	<div><div></div></div> 22.4%
5	L'extrême droite	16	<div><div></div></div> 1.6%
6	Indifférent	143	<div><div></div></div> 14.3%
9	Sans réponse	80	<div><div></div></div> 8.0%
Warning: these figures indicate the number of cases found in the data file. They cannot be interpreted as summary statistics of the population of interest.			
# q19_88: Vote législatives 1986			
Information	[Type= discrete] [Format=numeric] [Range= 1-9] [Missing=*/77]		
Statistics [NW/ W]	[Valid=842 /-] [Invalid=158 /-]		
Literal question	Aux dernières élections législatives de 1986, pour quelle liste avez-vous voté ou pour quelle liste auriez-vous voté ?		
Interviewer's instructions	Montrer la carte Q19, une seule réponse possible.		

# q19_88: Vote législatives 1986			
Value	Label	Cases	Percentage
1	Les partis d'extrême gauche	10	<div><div></div></div> 1.2%
2	Le PCF	47	<div><div></div></div> 5.6%
3	Le PS, le MRG	330	<div><div></div></div> 39.2%
4	Les mouvements écologistes	47	<div><div></div></div> 5.6%
5	L'UDF	68	<div><div></div></div> 8.1%
6	Le RPR	133	<div><div></div></div> 15.8%
7	Liste commune UDF-RPR	91	<div><div></div></div> 10.8%
8	Le Front National	27	<div><div></div></div> 3.2%
9	Autre	89	<div><div></div></div> 10.6%
77	Refus	158	
Warning: these figures indicate the number of cases found in the data file. They cannot be interpreted as summary statistics of the population of interest.			
# q20_88: Intentions de vote 1988			
Information	[Type= discrete] [Format=numeric] [Range= 1-8] [Missing=*/77]		
Statistics [NW/ W]	[Valid=831 /-] [Invalid=169 /-]		
Literal question	S'il y avait maintenant des élections législatives, pour quel candidat auriez-vous l'intention de voter ?		
Interviewer's instructions	Montrer la carte Q20, une seule réponse possible.		
Value	Label	Cases	Percentage
1	Les partis d'extrême gauche	7	<div><div></div></div> 0.8%
2	Le PCF	48	<div><div></div></div> 5.8%
3	Le PS, le MRG	328	<div><div></div></div> 39.5%
4	Les mouvements écologistes	50	<div><div></div></div> 6.0%
5	L'UDF	112	<div><div></div></div> 13.5%
6	Le RPR	182	<div><div></div></div> 21.9%
7	Le Front National	39	<div><div></div></div> 4.7%
8	Autre	65	<div><div></div></div> 7.8%
77	Refus	169	
Warning: these figures indicate the number of cases found in the data file. They cannot be interpreted as summary statistics of the population of interest.			
# q21_88: Intention de vote premier tour			
Information	[Type= discrete] [Format=numeric] [Range= 1-9] [Missing=*/77]		
Statistics [NW/ W]	[Valid=904 /-] [Invalid=96 /-]		
Literal question	Supposons que les candidats à l'élection présidentielle soient les suivants au premier tour. Pour lequel y a-t-il le plus de chances que vous votiez ?		
Interviewer's instructions	Présenter la carte Q21.		
Value	Label	Cases	Percentage
1	Raymond Barre	140	<div><div></div></div> 15.5%
2	Jacques Chirac	178	<div><div></div></div> 19.7%
3	Pierre Juquin	25	<div><div></div></div> 2.8%
4	Arlette Laguiller	11	<div><div></div></div> 1.2%
5	André Lajoinie	32	<div><div></div></div> 3.5%
6	Jean-Marie Le Pen	44	<div><div></div></div> 4.9%
7	François Mitterrand	330	<div><div></div></div> 36.5%
8	Antoine Waechter	27	<div><div></div></div> 3.0%
9	Ne sait pas	117	<div><div></div></div> 12.9%

# q21_88: Intention de vote premier tour			
Value	Label	Cases	Percentage
77	Refus de répondre	96	
Warning: these figures indicate the number of cases found in the data file. They cannot be interpreted as summary statistics of the population of interest.			
# q22_1_88: Intention de vote second tour - Hypothèse 1			
Information	[Type= discrete] [Format=numeric] [Range= 1-3] [Missing=*/7]		
Statistics [NW/ W]	[Valid=909 /-] [Invalid=91 /-]		
Literal question	Et maintenant, au deuxième tour pour lequel des deux candidats y a-t-il le plus de chances que vous votiez ? Première hypothèse : Barre contre Mitterrand.		
Value	Label	Cases	Percentage
1	Raymond Barre	329	<div></div> 36.2%
2	François Mitterrand	453	<div></div> 49.8%
3	Ne sait pas	127	<div></div> 14.0%
7	Refus de répondre	91	
Warning: these figures indicate the number of cases found in the data file. They cannot be interpreted as summary statistics of the population of interest.			
# q22_2_88: Intention de vote second tour - Hypothèse 2			
Information	[Type= discrete] [Format=numeric] [Range= 1-3] [Missing=*/7]		
Statistics [NW/ W]	[Valid=905 /-] [Invalid=95 /-]		
Literal question	Et maintenant, au deuxième tour pour lequel des deux candidats y a-t-il le plus de chances que vous votiez ? Première hypothèse : Chirac contre Mitterrand.		
Value	Label	Cases	Percentage
1	Jacques Chirac	326	<div></div> 36.0%
2	François Mitterrand	458	<div></div> 50.6%
3	Ne sait pas	121	<div></div> 13.4%
7	Refus de répondre	95	
Warning: these figures indicate the number of cases found in the data file. They cannot be interpreted as summary statistics of the population of interest.			
# q23_1_88: Souhaite voir jouer un rôle important à : Edouard Balladur			
Information	[Type= discrete] [Format=numeric] [Range= 1-2] [Missing=*/9]		
Statistics [NW/ W]	[Valid=787 /-] [Invalid=213 /-]		
Literal question	Je vais vous lire le nom de quelques personnalités. Pour chacune dites-moi si vous souhaitez lui voir jouer un rôle important au cours des mois ou des années à venir ? Edouard Balladur.		
Notes	Question à choix multiple dans le questionnaire initial. Les réponses sont recodées par plusieurs variables dichotomiques (q23_1_88 à q23_21_88).		
Value	Label	Cases	Percentage
1	Non	497	<div></div> 63.2%
2	Oui	290	<div></div> 36.8%
9	Non réponse	213	
Warning: these figures indicate the number of cases found in the data file. They cannot be interpreted as summary statistics of the population of interest.			
# q23_2_88: Souhaite voir jouer un rôle important à : Raymond Barre			
Information	[Type= discrete] [Format=numeric] [Range= 1-2] [Missing=*/9]		
Statistics [NW/ W]	[Valid=895 /-] [Invalid=105 /-]		
Literal question	Je vais vous lire le nom de quelques personnalités. Pour chacune dites-moi si vous souhaitez lui voir jouer un rôle important au cours des mois ou des années à venir ? Raymond Barre.		
Notes	Question à choix multiple dans le questionnaire initial. Les réponses sont recodées par plusieurs variables dichotomiques (q23_1_88 à q23_21_88).		

# q23_2_88: Souhaite voir jouer un rôle important à : Raymond Barre			
Value	Label	Cases	Percentage
1	Non	428	<div></div> 47.8%
2	Oui	467	<div></div> 52.2%
9	Non réponse	105	
Warning: these figures indicate the number of cases found in the data file. They cannot be interpreted as summary statistics of the population of interest.			
# q23_3_88: Souhaite voir jouer un rôle important à : Michèle Barzach			
Information	[Type= discrete] [Format=numeric] [Range= 1-2] [Missing=*/9]		
Statistics [NW/ W]	[Valid=819 -/] [Invalid=181 -/]		
Literal question	Je vais vous lire le nom de quelques personnalités. Pour chacune dites-moi si vous souhaitez lui voir jouer un rôle important au cours des mois ou des années à venir ? Michèle Barzach.		
Notes	Question à choix multiple dans le questionnaire initial. Les réponses sont recodées par plusieurs variables dichotomiques (q23_1_88 à q23_21_88).		
Value	Label	Cases	Percentage
1	Non	400	<div></div> 48.8%
2	Oui	419	<div></div> 51.2%
9	Non réponse	181	
Warning: these figures indicate the number of cases found in the data file. They cannot be interpreted as summary statistics of the population of interest.			
# q23_4_88: Souhaite voir jouer un rôle important à : Jacques Chaban-Delmas			
Information	[Type= discrete] [Format=numeric] [Range= 1-2] [Missing=*/9]		
Statistics [NW/ W]	[Valid=857 -/] [Invalid=143 -/]		
Literal question	Je vais vous lire le nom de quelques personnalités. Pour chacune dites-moi si vous souhaitez lui voir jouer un rôle important au cours des mois ou des années à venir ? Jacques Chaban-Delmas.		
Notes	Question à choix multiple dans le questionnaire initial. Les réponses sont recodées par plusieurs variables dichotomiques (q23_1_88 à q23_21_88).		
Value	Label	Cases	Percentage
1	Non	579	<div></div> 67.6%
2	Oui	278	<div></div> 32.4%
9	Non réponse	143	
Warning: these figures indicate the number of cases found in the data file. They cannot be interpreted as summary statistics of the population of interest.			
# q23_5_88: Souhaite voir jouer un rôle important à : Jean-Pierre Chevènement			
Information	[Type= discrete] [Format=numeric] [Range= 1-2] [Missing=*/9]		
Statistics [NW/ W]	[Valid=803 -/] [Invalid=197 -/]		
Literal question	Je vais vous lire le nom de quelques personnalités. Pour chacune dites-moi si vous souhaitez lui voir jouer un rôle important au cours des mois ou des années à venir ? Jean-Pierre Chevènement.		
Notes	Question à choix multiple dans le questionnaire initial. Les réponses sont recodées par plusieurs variables dichotomiques (q23_1_88 à q23_21_88).		
Value	Label	Cases	Percentage
1	Non	534	<div></div> 66.5%
2	Oui	269	<div></div> 33.5%
9	Non réponse	197	
Warning: these figures indicate the number of cases found in the data file. They cannot be interpreted as summary statistics of the population of interest.			
# q23_6_88: Souhaite voir jouer un rôle important à : Jacques Chirac			
Information	[Type= discrete] [Format=numeric] [Range= 1-2] [Missing=*/9]		
Statistics [NW/ W]	[Valid=907 -/] [Invalid=93 -/]		

# q23_6_88: Souhaite voir jouer un rôle important à : Jacques Chirac			
Literal question	Je vais vous lire le nom de quelques personnalités. Pour chacune dites-moi si vous souhaitez lui voir jouer un rôle important au cours des mois ou des années à venir ? Jacques Chirac.		
Notes	Question à choix multiple dans le questionnaire initial. Les réponses sont recodées par plusieurs variables dichotomiques (q23_1_88 à q23_21_88).		
Value	Label	Cases	Percentage
1	Non	475	<div></div> 52.4%
2	Oui	432	<div></div> 47.6%
9	Non réponse	93	
Warning: these figures indicate the number of cases found in the data file. They cannot be interpreted as summary statistics of the population of interest.			
# q23_7_88: Souhaite voir jouer un rôle important à : Jacques Delors			
Information	[Type= discrete] [Format=numeric] [Range= 1-2] [Missing=*/9]		
Statistics [NW/ W]	[Valid=823 /-] [Invalid=177 /-]		
Literal question	Je vais vous lire le nom de quelques personnalités. Pour chacune dites-moi si vous souhaitez lui voir jouer un rôle important au cours des mois ou des années à venir ? Jacques Delors.		
Notes	Question à choix multiple dans le questionnaire initial. Les réponses sont recodées par plusieurs variables dichotomiques (q23_1_88 à q23_21_88).		
Value	Label	Cases	Percentage
1	Non	412	<div></div> 50.1%
2	Oui	411	<div></div> 49.9%
9	Non réponse	177	
Warning: these figures indicate the number of cases found in the data file. They cannot be interpreted as summary statistics of the population of interest.			
# q23_8_88: Souhaite voir jouer un rôle important à : Laurent Fabius			
Information	[Type= discrete] [Format=numeric] [Range= 1-2] [Missing=*/9]		
Statistics [NW/ W]	[Valid=873 /-] [Invalid=127 /-]		
Literal question	Je vais vous lire le nom de quelques personnalités. Pour chacune dites-moi si vous souhaitez lui voir jouer un rôle important au cours des mois ou des années à venir ? Laurent Fabius.		
Notes	Question à choix multiple dans le questionnaire initial. Les réponses sont recodées par plusieurs variables dichotomiques (q23_1_88 à q23_21_88).		
Value	Label	Cases	Percentage
1	Non	527	<div></div> 60.4%
2	Oui	346	<div></div> 39.6%
9	Non réponse	127	
Warning: these figures indicate the number of cases found in the data file. They cannot be interpreted as summary statistics of the population of interest.			
# q23_9_88: Souhaite voir jouer un rôle important à : Valéry Giscard d'Estaing			
Information	[Type= discrete] [Format=numeric] [Range= 1-2] [Missing=*/9]		
Statistics [NW/ W]	[Valid=886 /-] [Invalid=114 /-]		
Literal question	Je vais vous lire le nom de quelques personnalités. Pour chacune dites-moi si vous souhaitez lui voir jouer un rôle important au cours des mois ou des années à venir ? Valéry Giscard d'Estaing.		
Notes	Question à choix multiple dans le questionnaire initial. Les réponses sont recodées par plusieurs variables dichotomiques (q23_1_88 à q23_21_88).		
Value	Label	Cases	Percentage
1	Non	607	<div></div> 68.5%
2	Oui	279	<div></div> 31.5%
9	Non réponse	114	
Warning: these figures indicate the number of cases found in the data file. They cannot be interpreted as summary statistics of the population of interest.			

# q23_10_88: Souhaite voir jouer un rôle important à : Lionel Jospin			
Information	[Type= discrete] [Format=numeric] [Range= 1-2] [Missing=*/9]		
Statistics [NW/ W]	[Valid=865 /-] [Invalid=135 /-]		
Literal question	Je vais vous lire le nom de quelques personnalités. Pour chacune dites-moi si vous souhaitez lui voir jouer un rôle important au cours des mois ou des années à venir ? Lionel Jospin.		
Notes	Question à choix multiple dans le questionnaire initial. Les réponses sont recodées par plusieurs variables dichotomiques (q23_1_88 à q23_21_88).		
Value	Label	Cases	Percentage
1	Non	575	<div><div></div></div> 66.5%
2	Oui	290	<div><div></div></div> 33.5%
9	Non réponse	135	
Warning: these figures indicate the number of cases found in the data file. They cannot be interpreted as summary statistics of the population of interest.			
# q23_11_88: Souhaite voir jouer un rôle important à : Pierre Juquin			
Information	[Type= discrete] [Format=numeric] [Range= 1-2] [Missing=*/9]		
Statistics [NW/ W]	[Valid=823 /-] [Invalid=177 /-]		
Literal question	Je vais vous lire le nom de quelques personnalités. Pour chacune dites-moi si vous souhaitez lui voir jouer un rôle important au cours des mois ou des années à venir ? Pierre Juquin.		
Notes	Question à choix multiple dans le questionnaire initial. Les réponses sont recodées par plusieurs variables dichotomiques (q23_1_88 à q23_21_88).		
Value	Label	Cases	Percentage
1	Non	642	<div><div></div></div> 78.0%
2	Oui	181	<div><div></div></div> 22.0%
9	Non réponse	177	
Warning: these figures indicate the number of cases found in the data file. They cannot be interpreted as summary statistics of the population of interest.			
# q23_12_88: Souhaite voir jouer un rôle important à : André Lajoinie			
Information	[Type= discrete] [Format=numeric] [Range= 1-2] [Missing=*/9]		
Statistics [NW/ W]	[Valid=846 /-] [Invalid=154 /-]		
Literal question	Je vais vous lire le nom de quelques personnalités. Pour chacune dites-moi si vous souhaitez lui voir jouer un rôle important au cours des mois ou des années à venir ? André Lajoinie.		
Notes	Question à choix multiple dans le questionnaire initial. Les réponses sont recodées par plusieurs variables dichotomiques (q23_1_88 à q23_21_88).		
Value	Label	Cases	Percentage
1	Non	727	<div><div></div></div> 85.9%
2	Oui	119	<div><div></div></div> 14.1%
9	Non réponse	154	
Warning: these figures indicate the number of cases found in the data file. They cannot be interpreted as summary statistics of the population of interest.			
# q23_13_88: Souhaite voir jouer un rôle important à : Brice Lalonde			
Information	[Type= discrete] [Format=numeric] [Range= 1-2] [Missing=*/9]		
Statistics [NW/ W]	[Valid=788 /-] [Invalid=212 /-]		
Literal question	Je vais vous lire le nom de quelques personnalités. Pour chacune dites-moi si vous souhaitez lui voir jouer un rôle important au cours des mois ou des années à venir ? Brice Lalonde.		
Notes	Question à choix multiple dans le questionnaire initial. Les réponses sont recodées par plusieurs variables dichotomiques (q23_1_88 à q23_21_88).		
Value	Label	Cases	Percentage
1	Non	554	<div><div></div></div> 70.3%
2	Oui	234	<div><div></div></div> 29.7%

# q23_13_88: Souhaite voir jouer un rôle important à : Brice Lalonde			
Value	Label	Cases	Percentage
9	Non réponse	212	
Warning: these figures indicate the number of cases found in the data file. They cannot be interpreted as summary statistics of the population of interest.			
# q23_14_88: Souhaite voir jouer un rôle important à : François Léotard			
Information	[Type= discrete] [Format=numeric] [Range= 1-2] [Missing=*/9]		
Statistics [NW/ W]	[Valid=888 /-] [Invalid=112 /-]		
Literal question	Je vais vous lire le nom de quelques personnalités. Pour chacune dites-moi si vous souhaitez lui voir jouer un rôle important au cours des mois ou des années à venir ? François Léotard.		
Notes	Question à choix multiple dans le questionnaire initial. Les réponses sont recodées par plusieurs variables dichotomiques (q23_1_88 à q23_21_88).		
Value	Label	Cases	Percentage
1	Non	453	<div></div> 51.0%
2	Oui	435	<div></div> 49.0%
9	Non réponse	112	
Warning: these figures indicate the number of cases found in the data file. They cannot be interpreted as summary statistics of the population of interest.			
# q23_15_88: Souhaite voir jouer un rôle important à : Jean-Marie Le Pen			
Information	[Type= discrete] [Format=numeric] [Range= 1-2] [Missing=*/9]		
Statistics [NW/ W]	[Valid=908 /-] [Invalid=92 /-]		
Literal question	Je vais vous lire le nom de quelques personnalités. Pour chacune dites-moi si vous souhaitez lui voir jouer un rôle important au cours des mois ou des années à venir ? Jean-Marie Le Pen.		
Notes	Question à choix multiple dans le questionnaire initial. Les réponses sont recodées par plusieurs variables dichotomiques (q23_1_88 à q23_21_88).		
Value	Label	Cases	Percentage
1	Non	758	<div></div> 83.5%
2	Oui	150	<div></div> 16.5%
9	Non réponse	92	
Warning: these figures indicate the number of cases found in the data file. They cannot be interpreted as summary statistics of the population of interest.			
# q23_16_88: Souhaite voir jouer un rôle important à : Georges Marchais			
Information	[Type= discrete] [Format=numeric] [Range= 1-2] [Missing=*/9]		
Statistics [NW/ W]	[Valid=901 /-] [Invalid=99 /-]		
Literal question	Je vais vous lire le nom de quelques personnalités. Pour chacune dites-moi si vous souhaitez lui voir jouer un rôle important au cours des mois ou des années à venir ? Georges Marchais.		
Notes	Question à choix multiple dans le questionnaire initial. Les réponses sont recodées par plusieurs variables dichotomiques (q23_1_88 à q23_21_88).		
Value	Label	Cases	Percentage
1	Non	803	<div></div> 89.1%
2	Oui	98	<div></div> 10.9%
9	Non réponse	99	
Warning: these figures indicate the number of cases found in the data file. They cannot be interpreted as summary statistics of the population of interest.			

# q23_17_88: Souhaite voir jouer un rôle important à : François Mitterrand			
Information	[Type= discrete] [Format=numeric] [Range= 1-2] [Missing=*/9]		
Statistics [NW/ W]	[Valid=907 /-] [Invalid=93 /-]		
Literal question	Je vais vous lire le nom de quelques personnalités. Pour chacune dites-moi si vous souhaitez lui voir jouer un rôle important au cours des mois ou des années à venir ? François Mitterrand.		
Notes	Question à choix multiple dans le questionnaire initial. Les réponses sont recodées par plusieurs variables dichotomiques (q23_1_88 à q23_21_88).		
Value	Label	Cases	Percentage
1	Non	362	<div></div> 39.9%
2	Oui	545	<div></div> 60.1%
9	Non réponse	93	
Warning: these figures indicate the number of cases found in the data file. They cannot be interpreted as summary statistics of the population of interest.			
# q23_18_88: Souhaite voir jouer un rôle important à : Charles Pasqua			
Information	[Type= discrete] [Format=numeric] [Range= 1-2] [Missing=*/9]		
Statistics [NW/ W]	[Valid=856 /-] [Invalid=144 /-]		
Literal question	Je vais vous lire le nom de quelques personnalités. Pour chacune dites-moi si vous souhaitez lui voir jouer un rôle important au cours des mois ou des années à venir ? Charles Pasqua.		
Notes	Question à choix multiple dans le questionnaire initial. Les réponses sont recodées par plusieurs variables dichotomiques (q23_1_88 à q23_21_88).		
Value	Label	Cases	Percentage
1	Non	537	<div></div> 62.7%
2	Oui	319	<div></div> 37.3%
9	Non réponse	144	
Warning: these figures indicate the number of cases found in the data file. They cannot be interpreted as summary statistics of the population of interest.			
# q23_19_88: Souhaite voir jouer un rôle important à : Michel Rocard			
Information	[Type= discrete] [Format=numeric] [Range= 1-2] [Missing=*/9]		
Statistics [NW/ W]	[Valid=876 /-] [Invalid=124 /-]		
Literal question	Je vais vous lire le nom de quelques personnalités. Pour chacune dites-moi si vous souhaitez lui voir jouer un rôle important au cours des mois ou des années à venir ? Michel Rocard.		
Notes	Question à choix multiple dans le questionnaire initial. Les réponses sont recodées par plusieurs variables dichotomiques (q23_1_88 à q23_21_88).		
Value	Label	Cases	Percentage
1	Non	421	<div></div> 48.1%
2	Oui	455	<div></div> 51.9%
9	Non réponse	124	
Warning: these figures indicate the number of cases found in the data file. They cannot be interpreted as summary statistics of the population of interest.			
# q23_20_88: Souhaite voir jouer un rôle important à : Philippe Seguin			
Information	[Type= discrete] [Format=numeric] [Range= 1-2] [Missing=*/9]		
Statistics [NW/ W]	[Valid=802 /-] [Invalid=198 /-]		
Literal question	Je vais vous lire le nom de quelques personnalités. Pour chacune dites-moi si vous souhaitez lui voir jouer un rôle important au cours des mois ou des années à venir ? Philippe Seguin.		
Notes	Question à choix multiple dans le questionnaire initial. Les réponses sont recodées par plusieurs variables dichotomiques (q23_1_88 à q23_21_88).		
Value	Label	Cases	Percentage
1	Non	551	<div></div> 68.7%
2	Oui	251	<div></div> 31.3%

# q23_20_88: Souhaite voir jouer un rôle important à : Philippe Seguin			
Value	Label	Cases	Percentage
9	Non réponse	198	
Warning: these figures indicate the number of cases found in the data file. They cannot be interpreted as summary statistics of the population of interest.			
# q23_21_88: Souhaite voir jouer un rôle important à : Simone Veil			
Information	[Type= discrete] [Format=numeric] [Range= 1-2] [Missing=*/9]		
Statistics [NW/ W]	[Valid=870 /-] [Invalid=130 /-]		
Literal question	Je vais vous lire le nom de quelques personnalités. Pour chacune dites-moi si vous souhaitez lui voir jouer un rôle important au cours des mois ou des années à venir ? Simone Veil.		
Notes	Question à choix multiple dans le questionnaire initial. Les réponses sont recodées par plusieurs variables dichotomiques (q23_1_88 à q23_21_88).		
Value	Label	Cases	Percentage
1	Non	437	50.2%
2	Oui	433	49.8%
9	Non réponse	130	
Warning: these figures indicate the number of cases found in the data file. They cannot be interpreted as summary statistics of the population of interest.			
# q24_88: Personnalité politique préférée			
Information	[Type= discrete] [Format=numeric] [Range= 1-15] [Missing=*/77]		
Statistics [NW/ W]	[Valid=928 /-] [Invalid=72 /-]		
Literal question	Parmi les personnalités politiques suivantes, laquelle préférez-vous ?		
Interviewer's instructions	Montrer la carte Q24, une seule réponse possible.		
Value	Label	Cases	Percentage
1	Raymond Barre	113	12.2%
2	Jacques Chaban-Delmas	17	1.8%
3	Jacques Chirac	155	16.7%
4	Jacques Delors	21	2.3%
5	Laurent Fabius	15	1.6%
6	Valéry Giscard d'Estaing	35	3.8%
7	Lionel Jospin	8	0.9%
8	Brice Lalonde	13	1.4%
9	François Léotard	41	4.4%
10	Jean-Marie Le Pen	28	3.0%
11	Georges Marchais	23	2.5%
12	François Mitterrand	275	29.6%
13	Michel Rocard	64	6.9%
14	Simone Veil	35	3.8%
15	Aucune	85	9.2%
77	Refus de répondre	72	
Warning: these figures indicate the number of cases found in the data file. They cannot be interpreted as summary statistics of the population of interest.			
# q25_1_88: Préférence pour : Diriger le pays			
Information	[Type= discrete] [Format=numeric] [Range= 1-6] [Missing=*/9]		
Statistics [NW/ W]	[Valid=847 /-] [Invalid=153 /-]		
Literal question	Parmi les hommes politiques suivants, lequel préférez-vous pour : - Diriger le pays		
Interviewer's instructions	Présentez la carte Q25, choisir un candidat.		

# q25_1_88: Préférence pour : Diriger le pays			
Notes		Batterie de questions dans le questionnaire initial. Les réponses ont été recodées sous la forme de variables (q25_1_88 à q25_11_88).	
Value	Label	Cases	Percentage
1	Raymond Barre	160	<div><div></div></div> 18.9%
2	Jacques Chirac	201	<div><div></div></div> 23.7%
3	André Lajoinie	29	<div><div></div></div> 3.4%
4	Jean-Marie Le Pen	19	<div><div></div></div> 2.2%
5	François Mitterrand	375	<div><div></div></div> 44.3%
6	Michel Rocard	63	<div><div></div></div> 7.4%
9	Ne sait pas, non réponse, aucun	153	
<i>Warning: these figures indicate the number of cases found in the data file. They cannot be interpreted as summary statistics of the population of interest.</i>			
# q25_2_88: Préférence pour : Rassembler les Français			
Information		[Type= discrete] [Format=numeric] [Range= 1-6] [Missing=*/9]	
Statistics [NW/ W]		[Valid=826 /-] [Invalid=174 /-]	
Literal question		Parmi les hommes politiques suivants, lequel préférez-vous pour : - Rassembler les Français	
Interviewer's instructions		Présentez la carte Q25, choisir un candidat.	
Notes		Batterie de questions dans le questionnaire initial. Les réponses ont été recodées sous la forme de variables (q25_1_88 à q25_11_88).	
Value	Label	Cases	Percentage
1	Raymond Barre	132	<div><div></div></div> 16.0%
2	Jacques Chirac	217	<div><div></div></div> 26.3%
3	André Lajoinie	17	<div><div></div></div> 2.1%
4	Jean-Marie Le Pen	22	<div><div></div></div> 2.7%
5	François Mitterrand	381	<div><div></div></div> 46.1%
6	Michel Rocard	57	<div><div></div></div> 6.9%
9	Ne sait pas, non réponse, aucun	174	
<i>Warning: these figures indicate the number of cases found in the data file. They cannot be interpreted as summary statistics of the population of interest.</i>			
# q25_3_88: Préférence pour : Conduire la politique extérieure de la France			
Information		[Type= discrete] [Format=numeric] [Range= 1-6] [Missing=*/9]	
Statistics [NW/ W]		[Valid=828 /-] [Invalid=172 /-]	
Literal question		Parmi les hommes politiques suivants, lequel préférez-vous pour : - Conduire la politique extérieure de la France	
Interviewer's instructions		Présentez la carte Q25, choisir un candidat.	
Notes		Batterie de questions dans le questionnaire initial. Les réponses ont été recodées sous la forme de variables (q25_1_88 à q25_11_88).	
Value	Label	Cases	Percentage
1	Raymond Barre	165	<div><div></div></div> 19.9%
2	Jacques Chirac	213	<div><div></div></div> 25.7%
3	André Lajoinie	24	<div><div></div></div> 2.9%
4	Jean-Marie Le Pen	17	<div><div></div></div> 2.1%
5	François Mitterrand	335	<div><div></div></div> 40.5%
6	Michel Rocard	74	<div><div></div></div> 8.9%
9	Ne sait pas, non réponse, aucun	172	
<i>Warning: these figures indicate the number of cases found in the data file. They cannot be interpreted as summary statistics of the population of interest.</i>			

# q25_4_88: Préférence pour : Lutter contre l'insécurité			
Information	[Type= discrete] [Format=numeric] [Range= 1-6] [Missing=*/9]		
Statistics [NW/ W]	[Valid=794 /-] [Invalid=206 /-]		
Literal question	Parmi les hommes politiques suivants, lequel préférez-vous pour : - Lutter contre l'insécurité		
Interviewer's instructions	Présentez la carte Q25, choisir un candidat.		
Notes	Batterie de questions dans le questionnaire initial. Les réponses ont été recodées sous la forme de variables (q25_1_88 à q25_11_88).		
Value	Label	Cases	Percentage
1	Raymond Barre	90	<div></div> 11.3%
2	Jacques Chirac	268	<div></div> 33.8%
3	André Lajoinie	27	<div></div> 3.4%
4	Jean-Marie Le Pen	75	<div></div> 9.4%
5	François Mitterrand	267	<div></div> 33.6%
6	Michel Rocard	67	<div></div> 8.4%
9	Ne sait pas, non réponse, aucun	206	
Warning: these figures indicate the number of cases found in the data file. They cannot be interpreted as summary statistics of the population of interest.			
# q25_5_88: Préférence pour : Réduire le chômage			
Information	[Type= discrete] [Format=numeric] [Range= 1-6] [Missing=*/9]		
Statistics [NW/ W]	[Valid=737 /-] [Invalid=263 /-]		
Literal question	Parmi les hommes politiques suivants, lequel préférez-vous pour : - Réduire le chômage		
Interviewer's instructions	Présentez la carte Q25, choisir un candidat.		
Notes	Batterie de questions dans le questionnaire initial. Les réponses ont été recodées sous la forme de variables (q25_1_88 à q25_11_88).		
Value	Label	Cases	Percentage
1	Raymond Barre	177	<div></div> 24.0%
2	Jacques Chirac	162	<div></div> 22.0%
3	André Lajoinie	41	<div></div> 5.6%
4	Jean-Marie Le Pen	40	<div></div> 5.4%
5	François Mitterrand	230	<div></div> 31.2%
6	Michel Rocard	87	<div></div> 11.8%
9	Ne sait pas, non réponse, aucun	263	
Warning: these figures indicate the number of cases found in the data file. They cannot be interpreted as summary statistics of the population of interest.			
# q25_6_88: Préférence pour : Redresser l'économie			
Information	[Type= discrete] [Format=numeric] [Range= 1-6] [Missing=*/9]		
Statistics [NW/ W]	[Valid=815 /-] [Invalid=185 /-]		
Literal question	Parmi les hommes politiques suivants, lequel préférez-vous pour : - Redresser l'économie		
Interviewer's instructions	Présentez la carte Q25, choisir un candidat.		
Notes	Batterie de questions dans le questionnaire initial. Les réponses ont été recodées sous la forme de variables (q25_1_88 à q25_11_88).		
Value	Label	Cases	Percentage
1	Raymond Barre	289	<div></div> 35.5%
2	Jacques Chirac	151	<div></div> 18.5%
3	André Lajoinie	28	<div></div> 3.4%
4	Jean-Marie Le Pen	15	<div></div> 1.8%
5	François Mitterrand	226	<div></div> 27.7%

# q25_6_88: Préférence pour : Redresser l'économie			
Value	Label	Cases	Percentage
6	Michel Rocard	106	<div><div></div></div> 13.0%
9	Ne sait pas, non réponse, aucun	185	
Warning: these figures indicate the number of cases found in the data file. They cannot be interpreted as summary statistics of the population of interest.			
# q25_7_88: Préférence pour : Dynamiser les entreprises			
Information	[Type= discrete] [Format=numeric] [Range= 1-6] [Missing=*/9]		
Statistics [NW/ W]	[Valid=788 /-] [Invalid=212 /-]		
Literal question	Parmi les hommes politiques suivants, lequel préférez-vous pour : - Dynamiser les entreprises		
Interviewer's instructions	Présentez la carte Q25, choisir un candidat.		
Notes	Batterie de questions dans le questionnaire initial. Les réponses ont été recodées sous la forme de variables (q25_1_88 à q25_11_88).		
Value	Label	Cases	Percentage
1	Raymond Barre	185	<div><div></div></div> 23.5%
2	Jacques Chirac	229	<div><div></div></div> 29.1%
3	André Lajoinie	29	<div><div></div></div> 3.7%
4	Jean-Marie Le Pen	13	<div><div></div></div> 1.6%
5	François Mitterrand	215	<div><div></div></div> 27.3%
6	Michel Rocard	117	<div><div></div></div> 14.8%
9	Ne sait pas, non réponse, aucun	212	
Warning: these figures indicate the number of cases found in the data file. They cannot be interpreted as summary statistics of the population of interest.			
# q25_8_88: Préférence pour : Défendre les libertés			
Information	[Type= discrete] [Format=numeric] [Range= 1-6] [Missing=*/9]		
Statistics [NW/ W]	[Valid=814 /-] [Invalid=186 /-]		
Literal question	Parmi les hommes politiques suivants, lequel préférez-vous pour : - Défendre les libertés		
Interviewer's instructions	Présentez la carte Q25, choisir un candidat.		
Notes	Batterie de questions dans le questionnaire initial. Les réponses ont été recodées sous la forme de variables (q25_1_88 à q25_11_88).		
Value	Label	Cases	Percentage
1	Raymond Barre	125	<div><div></div></div> 15.4%
2	Jacques Chirac	188	<div><div></div></div> 23.1%
3	André Lajoinie	37	<div><div></div></div> 4.5%
4	Jean-Marie Le Pen	26	<div><div></div></div> 3.2%
5	François Mitterrand	367	<div><div></div></div> 45.1%
6	Michel Rocard	71	<div><div></div></div> 8.7%
9	Ne sait pas, non réponse, aucun	186	
Warning: these figures indicate the number of cases found in the data file. They cannot be interpreted as summary statistics of the population of interest.			
# q25_9_88: Préférence pour : Assurer la défense nationale			
Information	[Type= discrete] [Format=numeric] [Range= 1-6] [Missing=*/9]		
Statistics [NW/ W]	[Valid=792 /-] [Invalid=208 /-]		
Literal question	Parmi les hommes politiques suivants, lequel préférez-vous pour : - Assurer la défense nationale		
Interviewer's instructions	Présentez la carte Q25, choisir un candidat.		
Notes	Batterie de questions dans le questionnaire initial. Les réponses ont été recodées sous la forme de variables (q25_1_88 à q25_11_88).		

# q25_9_88: Préférence pour : Assurer la défense nationale			
Value	Label	Cases	Percentage
1	Raymond Barre	109	<div><div></div></div> 13.8%
2	Jacques Chirac	245	<div><div></div></div> 30.9%
3	André Lajoinie	21	<div><div></div></div> 2.7%
4	Jean-Marie Le Pen	32	<div><div></div></div> 4.0%
5	François Mitterrand	339	<div><div></div></div> 42.8%
6	Michel Rocard	46	<div><div></div></div> 5.8%
9	Ne sait pas, non réponse, aucun	208	
Warning: these figures indicate the number of cases found in the data file. They cannot be interpreted as summary statistics of the population of interest.			
# q25_10_88: Préférence pour : Développer la justice sociale			
Information	[Type= discrete] [Format=numeric] [Range= 1-6] [Missing=*/9]		
Statistics [NW/ W]	[Valid=800 /-] [Invalid=200 /-]		
Literal question	Parmi les hommes politiques suivants, lequel préférez-vous pour : - Développer la justice sociale		
Interviewer's instructions	Présentez la carte Q25, choisir un candidat.		
Notes	Batterie de questions dans le questionnaire initial. Les réponses ont été recodées sous la forme de variables (q25_1_88 à q25_11_88).		
Value	Label	Cases	Percentage
1	Raymond Barre	128	<div><div></div></div> 16.0%
2	Jacques Chirac	171	<div><div></div></div> 21.4%
3	André Lajoinie	43	<div><div></div></div> 5.4%
4	Jean-Marie Le Pen	25	<div><div></div></div> 3.1%
5	François Mitterrand	341	<div><div></div></div> 42.6%
6	Michel Rocard	92	<div><div></div></div> 11.5%
9	Ne sait pas, non réponse, aucun	200	
Warning: these figures indicate the number of cases found in the data file. They cannot be interpreted as summary statistics of the population of interest.			
# q25_11_88: Préférence pour : Améliorer l'école			
Information	[Type= discrete] [Format=numeric] [Range= 1-6] [Missing=*/9]		
Statistics [NW/ W]	[Valid=758 /-] [Invalid=242 /-]		
Literal question	Parmi les hommes politiques suivants, lequel préférez-vous pour : - Améliorer l'école		
Interviewer's instructions	Présentez la carte Q25, choisir un candidat.		
Notes	Batterie de questions dans le questionnaire initial. Les réponses ont été recodées sous la forme de variables (q25_1_88 à q25_11_88).		
Value	Label	Cases	Percentage
1	Raymond Barre	162	<div><div></div></div> 21.4%
2	Jacques Chirac	159	<div><div></div></div> 21.0%
3	André Lajoinie	33	<div><div></div></div> 4.4%
4	Jean-Marie Le Pen	14	<div><div></div></div> 1.8%
5	François Mitterrand	277	<div><div></div></div> 36.5%
6	Michel Rocard	113	<div><div></div></div> 14.9%
9	Ne sait pas, non réponse, aucun	242	
Warning: these figures indicate the number of cases found in the data file. They cannot be interpreted as summary statistics of the population of interest.			
# q26_1_88: Objectifs prioritaires gouvernement 1er			
Information	[Type= discrete] [Format=numeric] [Range= 1-4] [Missing=*]		
Statistics [NW/ W]	[Valid=1000 /-] [Invalid=0 /-]		

q26_1_88: Objectifs prioritaires gouvernement 1er

Literal question

Quels sont pour vous les deux objectifs prioritaires que tout gouvernement devrait chercher à atteindre ? 1er

Interviewer's instructions

Présenter la carte q26, deux réponses souhaitées.

Value	Label	Cases	Percentage
1	Maintenir l'ordre dans le pays	450	<div></div> 45.0%
2	Augmenter la participation des citoyens aux décisions du gouvernement	193	<div></div> 19.3%
3	Combattre la hausse des prix	207	<div></div> 20.7%
4	Garantir la liberté d'expression	150	<div></div> 15.0%

Warning: these figures indicate the number of cases found in the data file. They cannot be interpreted as summary statistics of the population of interest.

q26_2_88: Objectifs prioritaires gouvernement 2e

Information

[Type= discrete] [Format=numeric] [Range= 1-4] [Missing=*]

Statistics [NW/ W]

[Valid=1000 /-] [Invalid=0 /-]

Literal question

Quels sont pour vous les deux objectifs prioritaires que tout gouvernement devrait chercher à atteindre ? 2ème

Interviewer's instructions

Présenter la carte q26, deux réponses souhaitées.

Value	Label	Cases	Percentage
1	Maintenir l'ordre dans le pays	149	<div></div> 14.9%
2	Augmenter la participation des citoyens aux décisions du gouvernement	198	<div></div> 19.8%
3	Combattre la hausse des prix	310	<div></div> 31.0%
4	Garantir la liberté d'expression	343	<div></div> 34.3%

Warning: these figures indicate the number of cases found in the data file. They cannot be interpreted as summary statistics of the population of interest.

q26b_1_88: Maintenir l'ordre dans le pays

Information

[Type= discrete] [Format=numeric] [Range= 1-2] [Missing=*]

Statistics [NW/ W]

[Valid=1000 /-] [Invalid=0 /-]

Literal question

Maintenir l'ordre dans le pays

Notes

Recodage des variables q26_1_88 et q26_2_88.

Value	Label	Cases	Percentage
1	Non	401	<div></div> 40.1%
2	Oui	599	<div></div> 59.9%

Warning: these figures indicate the number of cases found in the data file. They cannot be interpreted as summary statistics of the population of interest.

q26b_2_88: Augmenter la participation des citoyens aux décisions

Information

[Type= discrete] [Format=numeric] [Range= 1-2] [Missing=*]

Statistics [NW/ W]

[Valid=1000 /-] [Invalid=0 /-]

Literal question

Augmenter la participation des citoyens aux décisions

Notes

Recodage des variables q26_1_88 et q26_2_88.

Value	Label	Cases	Percentage
1	Non	609	<div></div> 60.9%
2	Oui	391	<div></div> 39.1%

Warning: these figures indicate the number of cases found in the data file. They cannot be interpreted as summary statistics of the population of interest.

q26b_3_88: Combattre la hausse des prix

Information

[Type= discrete] [Format=numeric] [Range= 1-2] [Missing=*]

Statistics [NW/ W]

[Valid=1000 /-] [Invalid=0 /-]

Literal question

Combattre la hausse des prix

# q26b_3_88: Combattre la hausse des prix			
Notes		Recodage des variables q26_1_88 et q26_2_88.	
Value	Label	Cases	Percentage
1	Non	483	48.3%
2	Oui	517	51.7%
Warning: these figures indicate the number of cases found in the data file. They cannot be interpreted as summary statistics of the population of interest.			
# q26b_4_88: Garantir la liberté d'expression			
Information		[Type= discrete] [Format=numeric] [Range= 1-2] [Missing=*]	
Statistics [NW/ W]		[Valid=1000 /-] [Invalid=0 /-]	
Literal question		Garantir la liberté d'expression	
Notes		Recodage des variables q26_1_88 et q26_2_88.	
Value	Label	Cases	Percentage
1	Non	507	50.7%
2	Oui	493	49.3%
Warning: these figures indicate the number of cases found in the data file. They cannot be interpreted as summary statistics of the population of interest.			
# syndicat1: Souhaite voir jouer un rôle important : CFDT			
Information		[Type= discrete] [Format=numeric] [Range= 1-3] [Missing=*]	
Statistics [NW/ W]		[Valid=1000 /-] [Invalid=0 /-]	
Literal question		Pour chacun des syndicats suivants, dites-moi si vous souhaitez lui voir jouer un rôle important : CFDT.	
Notes		Question à choix multiple dans le questionnaire, recodé en variables dichotomiques (syndicat1 à syndicat5).	
Value	Label	Cases	Percentage
1	Non	430	43.0%
2	Oui	329	32.9%
3	Autre cas / NSP	241	24.1%
Warning: these figures indicate the number of cases found in the data file. They cannot be interpreted as summary statistics of the population of interest.			
# syndicat2: Souhaite voir jouer un rôle important : CGC			
Information		[Type= discrete] [Format=numeric] [Range= 1-3] [Missing=*]	
Statistics [NW/ W]		[Valid=1000 /-] [Invalid=0 /-]	
Literal question		Pour chacun des syndicats suivants, dites-moi si vous souhaitez lui voir jouer un rôle important : CGC.	
Notes		Question à choix multiple dans le questionnaire, recodé en variables dichotomiques (syndicat1 à syndicat5).	
Value	Label	Cases	Percentage
1	Non	529	52.9%
2	Oui	210	21.0%
3	Autre cas / NSP	261	26.1%
Warning: these figures indicate the number of cases found in the data file. They cannot be interpreted as summary statistics of the population of interest.			
# syndicat3: Souhaite voir jouer un rôle important : CGT			
Information		[Type= discrete] [Format=numeric] [Range= 1-3] [Missing=*]	
Statistics [NW/ W]		[Valid=1000 /-] [Invalid=0 /-]	
Literal question		Pour chacun des syndicats suivants, dites-moi si vous souhaitez lui voir jouer un rôle important : CGT.	
Notes		Question à choix multiple dans le questionnaire, recodé en variables dichotomiques (syndicat1 à syndicat5).	
Value	Label	Cases	Percentage
1	Non	514	51.4%
2	Oui	267	26.7%

# syndicat3: Souhaite voir jouer un rôle important : CGT			
Value	Label	Cases	Percentage
3	Autre cas / NSP	219	<div></div> 21.9%
Warning: these figures indicate the number of cases found in the data file. They cannot be interpreted as summary statistics of the population of interest.			
# syndicat4: Souhaite voir jouer un rôle important : FO			
Information	[Type= discrete] [Format=numeric] [Range= 1-3] [Missing=*]		
Statistics [NW/ W]	[Valid=1000 /-] [Invalid=0 /-]		
Literal question	Pour chacun des syndicats suivants, dites-moi si vous souhaitez lui voir jouer un rôle important : FO.		
Notes	Question à choix multiple dans le questionnaire, recodé en variables dichotomiques (syndicat1 à syndicat5).		
Value	Label	Cases	Percentage
1	Non	422	<div></div> 42.2%
2	Oui	366	<div></div> 36.6%
3	Autre cas / NSP	212	<div></div> 21.2%
Warning: these figures indicate the number of cases found in the data file. They cannot be interpreted as summary statistics of the population of interest.			
# syndicat5: Souhaite voir jouer un rôle important : CNPF / MEDEF			
Information	[Type= discrete] [Format=numeric] [Range= 1-3] [Missing=*]		
Statistics [NW/ W]	[Valid=1000 /-] [Invalid=0 /-]		
Literal question	Pour chacun des syndicats suivants, dites-moi si vous souhaitez lui voir jouer un rôle important : CNPF.		
Notes	Question à choix multiple dans le questionnaire, recodé en variables dichotomiques (syndicat1 à syndicat5).		
Value	Label	Cases	Percentage
1	Non	515	<div></div> 51.5%
2	Oui	208	<div></div> 20.8%
3	Autre cas / NSP	277	<div></div> 27.7%
Warning: these figures indicate the number of cases found in the data file. They cannot be interpreted as summary statistics of the population of interest.			
# q1_1_88: Degré de sympathie pour : Allemagne de l'Ouest			
Information	[Type= discrete] [Format=numeric] [Range= 1-5] [Missing=*/9]		
Statistics [NW/ W]	[Valid=956 /-] [Invalid=44 /-]		
Literal question	Quel est le degré de sympathie que vous éprouvez pour chacun des pays suivants : - Allemagne de l'Ouest		
Interviewer's instructions	Donnez-moi votre opinion selon le code de la carte Q1.		
Notes	Batterie de questions dans le questionnaire initial. Les réponses ont été recodées en variables de q1_1_88 à q1_8_88.		
Value	Label	Cases	Percentage
1	Nul	65	<div></div> 6.8%
2	Faible	148	<div></div> 15.5%
3	Moyen	504	<div></div> 52.7%
4	Fort	188	<div></div> 19.7%
5	Très fort	51	<div></div> 5.3%
9	Non réponse	44	
Warning: these figures indicate the number of cases found in the data file. They cannot be interpreted as summary statistics of the population of interest.			
# q1_2_88: Degré de sympathie pour : Espagne			
Information	[Type= discrete] [Format=numeric] [Range= 1-5] [Missing=*/9]		
Statistics [NW/ W]	[Valid=969 /-] [Invalid=31 /-]		
Literal question	Quel est le degré de sympathie que vous éprouvez pour chacun des pays suivants : - Espagne		
Interviewer's instructions	Donnez-moi votre opinion selon le code de la carte Q1.		

# q1_2_88: Degré de sympathie pour : Espagne			
Notes		Batterie de questions dans le questionnaire initial. Les réponses ont été recodées en variables de q1_1_88 à q1_8_88.	
Value	Label	Cases	Percentage
1	Nul	33	<div><div></div></div> 3.4%
2	Faible	152	<div><div></div></div> 15.7%
3	Moyen	491	<div><div></div></div> 50.7%
4	Fort	223	<div><div></div></div> 23.0%
5	Très fort	70	<div><div></div></div> 7.2%
9	Non réponse	31	
Warning: these figures indicate the number of cases found in the data file. They cannot be interpreted as summary statistics of the population of interest.			
# q1_3_88: Degré de sympathie pour : Grande Bretagne			
Information		[Type= discrete] [Format=numeric] [Range= 1-5] [Missing=*/9]	
Statistics [NW/ W]		[Valid=972 /-] [Invalid=28 /-]	
Literal question		Quel est le degré de sympathie que vous éprouvez pour chacun des pays suivants : - Grande Bretagne	
Interviewer's instructions		Donnez-moi votre opinion selon le code de la carte Q1.	
Notes		Batterie de questions dans le questionnaire initial. Les réponses ont été recodées en variables de q1_1_88 à q1_8_88.	
Value	Label	Cases	Percentage
1	Nul	80	<div><div></div></div> 8.2%
2	Faible	217	<div><div></div></div> 22.3%
3	Moyen	429	<div><div></div></div> 44.1%
4	Fort	179	<div><div></div></div> 18.4%
5	Très fort	67	<div><div></div></div> 6.9%
9	Non réponse	28	
Warning: these figures indicate the number of cases found in the data file. They cannot be interpreted as summary statistics of the population of interest.			
# q1_4_88: Degré de sympathie pour : Italie			
Information		[Type= discrete] [Format=numeric] [Range= 1-5] [Missing=*/9]	
Statistics [NW/ W]		[Valid=981 /-] [Invalid=19 /-]	
Literal question		Quel est le degré de sympathie que vous éprouvez pour chacun des pays suivants : - Italie	
Interviewer's instructions		Donnez-moi votre opinion selon le code de la carte Q1.	
Notes		Batterie de questions dans le questionnaire initial. Les réponses ont été recodées en variables de q1_1_88 à q1_8_88.	
Value	Label	Cases	Percentage
1	Nul	37	<div><div></div></div> 3.8%
2	Faible	175	<div><div></div></div> 17.8%
3	Moyen	406	<div><div></div></div> 41.4%
4	Fort	243	<div><div></div></div> 24.8%
5	Très fort	120	<div><div></div></div> 12.2%
9	Non réponse	19	
Warning: these figures indicate the number of cases found in the data file. They cannot be interpreted as summary statistics of the population of interest.			
# q1_5_88: Degré de sympathie pour : Union Soviétique			
Information		[Type= discrete] [Format=numeric] [Range= 1-5] [Missing=*/9]	
Statistics [NW/ W]		[Valid=956 /-] [Invalid=44 /-]	
Literal question		Quel est le degré de sympathie que vous éprouvez pour chacun des pays suivants : - Union Soviétique	
Interviewer's instructions		Donnez-moi votre opinion selon le code de la carte Q1.	
Notes		Batterie de questions dans le questionnaire initial. Les réponses ont été recodées en variables de q1_1_88 à q1_8_88.	









# q1_5_88: Degré de sympathie pour : Union Soviétique			
Value	Label	Cases	Percentage
1	Nul	272	<div><div></div></div> 28.5%
2	Faible	330	<div><div></div></div> 34.5%
3	Moyen	278	<div><div></div></div> 29.1%
4	Fort	49	<div><div></div></div> 5.1%
5	Très fort	27	<div><div></div></div> 2.8%
9	Non réponse	44	
Warning: these figures indicate the number of cases found in the data file. They cannot be interpreted as summary statistics of the population of interest.			
# q1_6_88: Degré de sympathie pour : Etats Unis			
Information	[Type= discrete] [Format=numeric] [Range= 1-5] [Missing=*/9]		
Statistics [NW/ W]	[Valid=970 /-] [Invalid=30 /-]		
Literal question	Quel est le degré de sympathie que vous éprouvez pour chacun des pays suivants : - Etats Unis		
Interviewer's instructions	Donnez-moi votre opinion selon le code de la carte Q1.		
Notes	Batterie de questions dans le questionnaire initial. Les réponses ont été recodées en variables de q1_1_88 à q1_8_88.		
Value	Label	Cases	Percentage
1	Nul	50	<div><div></div></div> 5.2%
2	Faible	135	<div><div></div></div> 13.9%
3	Moyen	390	<div><div></div></div> 40.2%
4	Fort	281	<div><div></div></div> 29.0%
5	Très fort	114	<div><div></div></div> 11.8%
9	Non réponse	30	
Warning: these figures indicate the number of cases found in the data file. They cannot be interpreted as summary statistics of the population of interest.			
# q1_7_88: Degré de sympathie pour : Japon			
Information	[Type= discrete] [Format=numeric] [Range= 1-5] [Missing=*/9]		
Statistics [NW/ W]	[Valid=953 /-] [Invalid=47 /-]		
Literal question	Quel est le degré de sympathie que vous éprouvez pour chacun des pays suivants : - Japon		
Interviewer's instructions	Donnez-moi votre opinion selon le code de la carte Q1.		
Notes	Batterie de questions dans le questionnaire initial. Les réponses ont été recodées en variables de q1_1_88 à q1_8_88.		
Value	Label	Cases	Percentage
1	Nul	71	<div><div></div></div> 7.5%
2	Faible	220	<div><div></div></div> 23.1%
3	Moyen	349	<div><div></div></div> 36.6%
4	Fort	216	<div><div></div></div> 22.7%
5	Très fort	97	<div><div></div></div> 10.2%
9	Non réponse	47	
Warning: these figures indicate the number of cases found in the data file. They cannot be interpreted as summary statistics of the population of interest.			
# q1_8_88: Degré de sympathie pour : Chine			
Information	[Type= discrete] [Format=numeric] [Range= 1-5] [Missing=*/9]		
Statistics [NW/ W]	[Valid=947 /-] [Invalid=53 /-]		
Literal question	Quel est le degré de sympathie que vous éprouvez pour chacun des pays suivants : - Chine		
Interviewer's instructions	Donnez-moi votre opinion selon le code de la carte Q1.		
Notes	Batterie de questions dans le questionnaire initial. Les réponses ont été recodées en variables de q1_1_88 à q1_8_88.		

# q1_8_88: Degré de sympathie pour : Chine			
Value	Label	Cases	Percentage
1	Nul	109	<div><div></div></div> 11.5%
2	Faible	195	<div><div></div></div> 20.6%
3	Moyen	393	<div><div></div></div> 41.5%
4	Fort	179	<div><div></div></div> 18.9%
5	Très fort	71	<div><div></div></div> 7.5%
9	Non réponse	53	
Warning: these figures indicate the number of cases found in the data file. They cannot be interpreted as summary statistics of the population of interest.			
# q2_1_88: Souhaite la privatisation de : Sécurité Sociale			
Information	[Type= discrete] [Format=numeric] [Range= 1-3] [Missing=*]		
Statistics [NW/ W]	[Valid=1000 /-] [Invalid=0 /-]		
Literal question	Souhaitez-vous que les organisations ou les organismes suivants soient privatisés à bref délai : Sécurité Sociale		
Interviewer's instructions	Citer chaque organisation et noter le chiffre correspondant dans la colonne de droite.		
Notes	Question à choix multiples dans le questionnaire initial. Les réponses ont été recodées en variables de q2_1_88 à q2_8_88.		
Value	Label	Cases	Percentage
1	Non	718	<div><div></div></div> 71.8%
2	Oui	189	<div><div></div></div> 18.9%
3	Ne sait pas	93	<div><div></div></div> 9.3%
Warning: these figures indicate the number of cases found in the data file. They cannot be interpreted as summary statistics of the population of interest.			
# q2_2_88: Souhaite la privatisation de : Prisons			
Information	[Type= discrete] [Format=numeric] [Range= 1-3] [Missing=*]		
Statistics [NW/ W]	[Valid=1000 /-] [Invalid=0 /-]		
Literal question	Souhaitez-vous que les organisations ou les organismes suivants soient privatisés à bref délai : Prisons		
Interviewer's instructions	Citer chaque organisation et noter le chiffre correspondant dans la colonne de droite.		
Notes	Question à choix multiples dans le questionnaire initial. Les réponses ont été recodées en variables de q2_1_88 à q2_8_88.		
Value	Label	Cases	Percentage
1	Non	687	<div><div></div></div> 68.7%
2	Oui	202	<div><div></div></div> 20.2%
3	Ne sait pas	111	<div><div></div></div> 11.1%
Warning: these figures indicate the number of cases found in the data file. They cannot be interpreted as summary statistics of the population of interest.			
# q2_3_88: Souhaite la privatisation de : EDF			
Information	[Type= discrete] [Format=numeric] [Range= 1-3] [Missing=*]		
Statistics [NW/ W]	[Valid=1000 /-] [Invalid=0 /-]		
Literal question	Souhaitez-vous que les organisations ou les organismes suivants soient privatisés à bref délai : EDF		
Interviewer's instructions	Citer chaque organisation et noter le chiffre correspondant dans la colonne de droite.		
Notes	Question à choix multiples dans le questionnaire initial. Les réponses ont été recodées en variables de q2_1_88 à q2_8_88.		
Value	Label	Cases	Percentage
1	Non	633	<div><div></div></div> 63.3%
2	Oui	277	<div><div></div></div> 27.7%
3	Ne sait pas	90	<div><div></div></div> 9.0%
Warning: these figures indicate the number of cases found in the data file. They cannot be interpreted as summary statistics of the population of interest.			

# q2_4_88: Souhaite la privatisation de : Postes			
Information	[Type= discrete] [Format=numeric] [Range= 1-3] [Missing=*]		
Statistics [NW/ W]	[Valid=1000 /-] [Invalid=0 /-]		
Literal question	Souhaitez-vous que les organisations ou les organismes suivants soient privatisés à bref délai : Postes		
Interviewer's instructions	Citer chaque organisation et noter le chiffre correspondant dans la colonne de droite.		
Notes	Question à choix multiples dans le questionnaire initial. Les réponses ont été recodées en variables de q2_1_88 à q2_8_88.		
Value	Label	Cases	Percentage
1	Non	672	67.2%
2	Oui	262	26.2%
3	Ne sait pas	66	6.6%
Warning: these figures indicate the number of cases found in the data file. They cannot be interpreted as summary statistics of the population of interest.			
# q2_5_88: Souhaite la privatisation de : Antenne 2			
Information	[Type= discrete] [Format=numeric] [Range= 1-3] [Missing=*]		
Statistics [NW/ W]	[Valid=1000 /-] [Invalid=0 /-]		
Literal question	Souhaitez-vous que les organisations ou les organismes suivants soient privatisés à bref délai : Antenne 2		
Interviewer's instructions	Citer chaque organisation et noter le chiffre correspondant dans la colonne de droite.		
Notes	Question à choix multiples dans le questionnaire initial. Les réponses ont été recodées en variables de q2_1_88 à q2_8_88.		
Value	Label	Cases	Percentage
1	Non	723	72.3%
2	Oui	162	16.2%
3	Ne sait pas	115	11.5%
Warning: these figures indicate the number of cases found in the data file. They cannot be interpreted as summary statistics of the population of interest.			
# q2_6_88: Souhaite la privatisation de : Education nationale			
Information	[Type= discrete] [Format=numeric] [Range= 1-3] [Missing=*]		
Statistics [NW/ W]	[Valid=1000 /-] [Invalid=0 /-]		
Literal question	Souhaitez-vous que les organisations ou les organismes suivants soient privatisés à bref délai : Education nationale		
Interviewer's instructions	Citer chaque organisation et noter le chiffre correspondant dans la colonne de droite.		
Notes	Question à choix multiples dans le questionnaire initial. Les réponses ont été recodées en variables de q2_1_88 à q2_8_88.		
Value	Label	Cases	Percentage
1	Non	766	76.6%
2	Oui	164	16.4%
3	Ne sait pas	70	7.0%
Warning: these figures indicate the number of cases found in the data file. They cannot be interpreted as summary statistics of the population of interest.			
# q2_7_88: Souhaite la privatisation de : Renault			
Information	[Type= discrete] [Format=numeric] [Range= 1-3] [Missing=*]		
Statistics [NW/ W]	[Valid=1000 /-] [Invalid=0 /-]		
Literal question	Souhaitez-vous que les organisations ou les organismes suivants soient privatisés à bref délai : Renault		
Interviewer's instructions	Citer chaque organisation et noter le chiffre correspondant dans la colonne de droite.		
Notes	Question à choix multiples dans le questionnaire initial. Les réponses ont été recodées en variables de q2_1_88 à q2_8_88.		
Value	Label	Cases	Percentage
1	Non	460	46.0%
2	Oui	399	39.9%
3	Ne sait pas	141	14.1%












# q2_7_88: Souhaite la privatisation de : Renault			
Warning: these figures indicate the number of cases found in the data file. They cannot be interpreted as summary statistics of the population of interest.			
# q2_8_88: Souhaite la privatisation de : Hopitaux publics			
Information	[Type= discrete] [Format=numeric] [Range= 1-3] [Missing=*]		
Statistics [NW/ W]	[Valid=1000 /-] [Invalid=0 /-]		
Literal question	Souhaitez-vous que les organisations ou les organismes suivants soient privatisés à bref délai : Hopitaux publics		
Interviewer's instructions	Citer chaque organisation et noter le chiffre correspondant dans la colonne de droite.		
Notes	Question à choix multiples dans le questionnaire initial. Les réponses ont été recodées en variables de q2_1_88 à q2_8_88.		
Value	Label	Cases	Percentage
1	Non	735	<div><div></div></div> 73.5%
2	Oui	195	<div><div></div></div> 19.5%
3	Ne sait pas	70	<div><div></div></div> 7.0%
Warning: these figures indicate the number of cases found in the data file. They cannot be interpreted as summary statistics of the population of interest.			
# q28_88: Perdu de l'argent à la bourse			
Information	[Type= discrete] [Format=numeric] [Range= 1-3] [Missing=*]		
Statistics [NW/ W]	[Valid=1000 /-] [Invalid=0 /-]		
Literal question	Suite au krach en bourse, avez-vous perdu de l'argent ?		
Value	Label	Cases	Percentage
1	Non	895	<div><div></div></div> 89.5%
2	Oui	91	<div><div></div></div> 9.1%
3	Autres cas	14	<div><div></div></div> 1.4%
Warning: these figures indicate the number of cases found in the data file. They cannot be interpreted as summary statistics of the population of interest.			
# q6_88: Marque de voiture préférée			
Information	[Type= discrete] [Format=numeric] [Range= 1-10] [Missing=*]		
Statistics [NW/ W]	[Valid=1000 /-] [Invalid=0 /-]		
Literal question	Si vous deviez aujourd'hui acheter une voiture, quelle marque choisiriez-vous ?		
Interviewer's instructions	Présenter carte Q6, une seule réponse possible.		
Value	Label	Cases	Percentage
1	Citroën	119	<div><div></div></div> 11.9%
2	Fiat	27	<div><div></div></div> 2.7%
3	Ford	61	<div><div></div></div> 6.1%
4	Peugeot	248	<div><div></div></div> 24.8%
5	Renault	261	<div><div></div></div> 26.1%
6	Volkswagen	68	<div><div></div></div> 6.8%
7	Mercedes	49	<div><div></div></div> 4.9%
8	BMW	67	<div><div></div></div> 6.7%
9	Japonaise	32	<div><div></div></div> 3.2%
10	Autre	68	<div><div></div></div> 6.8%
Warning: these figures indicate the number of cases found in the data file. They cannot be interpreted as summary statistics of the population of interest.			
# proprio13: Propriétaire : Logement			
Information	[Type= discrete] [Format=numeric] [Range= 1-3] [Missing=*]		
Statistics [NW/ W]	[Valid=1000 /-] [Invalid=0 /-]		
Literal question	Etes-vous, c'est-à-dire vous-même ou quelqu'un de votre ménage propriétaire : De votre logement ?		
Interviewer's instructions	Citer.		

# proprio13: Propriétaire : Logement			
Notes		Question à choix multiple dans le questionnaire, recodée en variables dichotomiques (proprio13 à proprio4).	
Value	Label	Cases	Percentage
1	Non	461	<div></div> 46.1%
2	Oui	539	<div></div> 53.9%
Warning: these figures indicate the number of cases found in the data file. They cannot be interpreted as summary statistics of the population of interest.			
# proprio26: Propriétaire : Résidence secondaire			
Information		[Type= discrete] [Format=numeric] [Range= 1-3] [Missing=*]	
Statistics [NW/ W]		[Valid=1000 /-] [Invalid=0 /-]	
Literal question		Etes-vous, c'est-à-dire vous-même ou quelqu'un de votre ménage propriétaire : D'une résidence secondaire ?	
Interviewer's instructions		Citer.	
Notes		Question à choix multiple dans le questionnaire, recodée en variables dichotomiques (proprio13 à proprio4).	
Value	Label	Cases	Percentage
1	Non	886	<div></div> 88.6%
2	Oui	114	<div></div> 11.4%
Warning: these figures indicate the number of cases found in the data file. They cannot be interpreted as summary statistics of the population of interest.			
# proprio21: Propriétaire : Piano			
Information		[Type= discrete] [Format=numeric] [Range= 1-3] [Missing=*]	
Statistics [NW/ W]		[Valid=1000 /-] [Invalid=0 /-]	
Literal question		Etes-vous, c'est-à-dire vous-même ou quelqu'un de votre ménage propriétaire : D'un piano ?	
Interviewer's instructions		Citer.	
Notes		Question à choix multiple dans le questionnaire, recodée en variables dichotomiques (proprio13 à proprio4).	
Value	Label	Cases	Percentage
1	Non	913	<div></div> 91.3%
2	Oui	87	<div></div> 8.7%
Warning: these figures indicate the number of cases found in the data file. They cannot be interpreted as summary statistics of the population of interest.			
# proprio16: Propriétaire : Magnétoscope			
Information		[Type= discrete] [Format=numeric] [Range= 1-3] [Missing=*]	
Statistics [NW/ W]		[Valid=1000 /-] [Invalid=0 /-]	
Literal question		Etes-vous, c'est-à-dire vous-même ou quelqu'un de votre ménage propriétaire : D'un magnétoscope ?	
Interviewer's instructions		Citer.	
Notes		Question à choix multiple dans le questionnaire, recodée en variables dichotomiques (proprio13 à proprio4).	
Value	Label	Cases	Percentage
1	Non	765	<div></div> 76.5%
2	Oui	235	<div></div> 23.5%
Warning: these figures indicate the number of cases found in the data file. They cannot be interpreted as summary statistics of the population of interest.			

# proprio17: Propriétaire : Micro-Ordinateur			
Information	[Type= discrete] [Format=numeric] [Range= 1-3] [Missing=*]		
Statistics [NW/ W]	[Valid=1000 /-] [Invalid=0 /-]		
Literal question	Etes-vous, c'est-à-dire vous-même ou quelqu'un de votre ménage propriétaire : D'un micro-ordinateur ?		
Interviewer's instructions	Citer.		
Notes	Question à choix multiple dans le questionnaire, recodée en variables dichotomiques (proprio13 à proprio4).		
Value	Label	Cases	Percentage
1	Non	895	 89.5%
2	Oui	105	 10.5%
<i>Warning: these figures indicate the number of cases found in the data file. They cannot be interpreted as summary statistics of the population of interest.</i>			
# proprio10: Propriétaire : Lecteur de disque compact Laser			
Information	[Type= discrete] [Format=numeric] [Range= 1-3] [Missing=*]		
Statistics [NW/ W]	[Valid=1000 /-] [Invalid=0 /-]		
Literal question	Etes-vous, c'est-à-dire vous-même ou quelqu'un de votre ménage propriétaire : D'un lecteur de disque compact Laser ?		
Interviewer's instructions	Citer.		
Notes	Question à choix multiple dans le questionnaire, recodée en variables dichotomiques (proprio13 à proprio4).		
Value	Label	Cases	Percentage
1	Non	894	 89.4%
2	Oui	106	 10.6%
<i>Warning: these figures indicate the number of cases found in the data file. They cannot be interpreted as summary statistics of the population of interest.</i>			
# proprio22: Propriétaire : Plan Epargne Logement			
Information	[Type= discrete] [Format=numeric] [Range= 1-3] [Missing=*]		
Statistics [NW/ W]	[Valid=1000 /-] [Invalid=0 /-]		
Literal question	Etes-vous, c'est-à-dire vous-même ou quelqu'un de votre ménage propriétaire : D'un plan d'épargne logement ?		
Interviewer's instructions	Citer.		
Notes	Question à choix multiple dans le questionnaire, recodée en variables dichotomiques (proprio13 à proprio4).		
Value	Label	Cases	Percentage
1	Non	702	 70.2%
2	Oui	298	 29.8%
<i>Warning: these figures indicate the number of cases found in the data file. They cannot be interpreted as summary statistics of the population of interest.</i>			
# proprio1: Propriétaire : Actions, obligations, SICAV			
Information	[Type= discrete] [Format=numeric] [Range= 1-3] [Missing=*]		
Statistics [NW/ W]	[Valid=1000 /-] [Invalid=0 /-]		
Literal question	Etes-vous, c'est-à-dire vous-même ou quelqu'un de votre ménage propriétaire : D'actions, obligations ou sicav ?		
Interviewer's instructions	Citer.		
Notes	Question à choix multiple dans le questionnaire, recodée en variables dichotomiques (proprio13 à proprio4).		
Value	Label	Cases	Percentage
1	Non	766	 76.6%
2	Oui	234	 23.4%
<i>Warning: these figures indicate the number of cases found in the data file. They cannot be interpreted as summary statistics of the population of interest.</i>			
# proprio4: Propriétaire : Biens immobiliers de rapport			
Information	[Type= discrete] [Format=numeric] [Range= 1-3] [Missing=*]		

# proprio4: Propriétaire : Biens immobiliers de rapport			
Statistics [NW/ W]	[Valid=1000 /-] [Invalid=0 /-]		
Literal question	Etes-vous, c'est-à-dire vous-même ou quelqu'un de votre ménage propriétaire : De biens immobiliers de rapport ?		
Interviewer's instructions	Citer.		
Notes	Question à choix multiple dans le questionnaire, recodée en variables dichotomiques (proprio13 à proprio4).		
Value	Label	Cases	Percentage
1	Non	916	<div></div> 91.6%
2	Oui	84	<div></div> 8.4%
Warning: these figures indicate the number of cases found in the data file. They cannot be interpreted as summary statistics of the population of interest.			
# minitel: Usage du Minitel			
Information	[Type= discrete] [Format=numeric] [Range= 1-3] [Missing=*]		
Statistics [NW/ W]	[Valid=1000 /-] [Invalid=0 /-]		
Literal question	Utilisez-vous un MINITEL ?		
Value	Label	Cases	Percentage
1	Jamais	727	<div></div> 72.7%
2	Occasionnellement	208	<div></div> 20.8%
3	Régulièrement	65	<div></div> 6.5%
Warning: these figures indicate the number of cases found in the data file. They cannot be interpreted as summary statistics of the population of interest.			
# q4_88: Vêtement préféré			
Information	[Type= discrete] [Format=numeric] [Range= 1-5] [Missing=*]		
Statistics [NW/ W]	[Valid=1000 /-] [Invalid=0 /-]		
Pre-question	Vous connaissez peut-être un jeu chinois qui consiste à s'identifier à l'objet qu'on préfère. Voici un exemple auquel je vous propose de répondre.		
Literal question	Si vous étiez un vêtement, vous seriez :		
Value	Label	Cases	Percentage
1	Un jean	214	<div></div> 21.4%
2	Une tenue décontractée	431	<div></div> 43.1%
3	Un tailleur BCBG	217	<div></div> 21.7%
4	Une tenue de soirée	63	<div></div> 6.3%
5	Ne sait pas	75	<div></div> 7.5%
Warning: these figures indicate the number of cases found in the data file. They cannot be interpreted as summary statistics of the population of interest.			
# q7_88: Enfant à l'école			
Information	[Type= discrete] [Format=numeric] [Range= 1-2] [Missing=*]		
Statistics [NW/ W]	[Valid=1000 /-] [Invalid=0 /-]		
Literal question	Avez-vous, à l'heure actuelle, un enfant à l'école ou au lycée ?		
Value	Label	Cases	Percentage
1	Non	658	<div></div> 65.8%
2	Oui	342	<div></div> 34.2%
Warning: these figures indicate the number of cases found in the data file. They cannot be interpreted as summary statistics of the population of interest.			
# q8_88: Adhérent parent d'élève			
Information	[Type= discrete] [Format=numeric] [Range= 1-6] [Missing=*]		
Statistics [NW/ W]	[Valid=1000 /-] [Invalid=0 /-]		
Literal question	Etes-vous adhérent à une association de parents d'élèves ?		

# q8_88: Adhérent parent d'élève			
Value	Label	Cases	Percentage
1	Non	831	<div><div></div></div> 83.1%
2	FCPE	87	<div><div></div></div> 8.7%
3	PEPP	16	<div><div></div></div> 1.6%
4	UNAPEL	23	<div><div></div></div> 2.3%
5	Autre	20	<div><div></div></div> 2.0%
6	Ne sait pas	23	<div><div></div></div> 2.3%
Warning: these figures indicate the number of cases found in the data file. They cannot be interpreted as summary statistics of the population of interest.			
# maux1: Souffert de : Maux de tête, migraines			
Information	[Type= discrete] [Format=numeric] [Range= 1-3] [Missing=*]		
Statistics [NW/ W]	[Valid=1000 /-] [Invalid=0 /-]		
Literal question	Avez-vous souffert au cours des quatre dernières semaines : Maux de têtes, Migraines.		
Interviewer's instructions	Citer.		
Notes	Question à choix multiple dans le questionnaire, recodé en variables dichotomiques (maux1 à maux5).		
Value	Label	Cases	Percentage
1	Non	602	<div><div></div></div> 60.2%
2	Oui	398	<div><div></div></div> 39.8%
Warning: these figures indicate the number of cases found in the data file. They cannot be interpreted as summary statistics of the population of interest.			
# maux2: Souffert de : Mal au dos			
Information	[Type= discrete] [Format=numeric] [Range= 1-3] [Missing=*]		
Statistics [NW/ W]	[Valid=1000 /-] [Invalid=0 /-]		
Literal question	Avez-vous souffert au cours des quatre dernières semaines : Du mal au dos.		
Interviewer's instructions	Citer.		
Notes	Question à choix multiple dans le questionnaire, recodé en variables dichotomiques (maux1 à maux5).		
Value	Label	Cases	Percentage
1	Non	594	<div><div></div></div> 59.4%
2	Oui	406	<div><div></div></div> 40.6%
Warning: these figures indicate the number of cases found in the data file. They cannot be interpreted as summary statistics of the population of interest.			
# maux3: Souffert de : Nervosité			
Information	[Type= discrete] [Format=numeric] [Range= 1-3] [Missing=*]		
Statistics [NW/ W]	[Valid=1000 /-] [Invalid=0 /-]		
Literal question	Avez-vous souffert au cours des quatre dernières semaines : De nervosité.		
Interviewer's instructions	Citer.		
Notes	Question à choix multiple dans le questionnaire, recodé en variables dichotomiques (maux1 à maux5).		
Value	Label	Cases	Percentage
1	Non	567	<div><div></div></div> 56.7%
2	Oui	433	<div><div></div></div> 43.3%
Warning: these figures indicate the number of cases found in the data file. They cannot be interpreted as summary statistics of the population of interest.			
# maux4: Souffert de : Etat dépressif			
Information	[Type= discrete] [Format=numeric] [Range= 1-3] [Missing=*]		
Statistics [NW/ W]	[Valid=1000 /-] [Invalid=0 /-]		
Literal question	Avez-vous souffert au cours des quatre dernières semaines : D'état dépressif.		

# maux4: Souffert de : Etat dépressif			
Interviewer's instructions		Citer.	
Notes		Question à choix multiple dans le questionnaire, recodé en variables dichotomiques (maux1 à maux5).	
Value	Label	Cases	Percentage
1	Non	849	 84.9%
2	Oui	151	 15.1%
<i>Warning: these figures indicate the number of cases found in the data file. They cannot be interpreted as summary statistics of the population of interest.</i>			
# maux5: Souffert de : Insomnie			
Information		[Type= discrete] [Format=numeric] [Range= 1-3] [Missing=*]	
Statistics [NW/ W]		[Valid=1000 /-] [Invalid=0 /-]	
Literal question		Avez-vous souffert au cours des quatre dernières semaines : D'insomnie.	
Interviewer's instructions		Citer.	
Notes		Question à choix multiple dans le questionnaire, recodé en variables dichotomiques (maux1 à maux5).	
Value	Label	Cases	Percentage
1	Non	714	 71.4%
2	Oui	286	 28.6%
<i>Warning: these figures indicate the number of cases found in the data file. They cannot be interpreted as summary statistics of the population of interest.</i>			
# q10_88: Situation relativement au tabac			
Information		[Type= discrete] [Format=numeric] [Range= 1-4] [Missing=*/9]	
Statistics [NW/ W]		[Valid=984 /-] [Invalid=16 /-]	
Literal question		Quelle est votre situation relativement au tabac ?	
Interviewer's instructions		Une seule réponse possible.	
Value	Label	Cases	Percentage
1	Je fume régulièrement	328	 33.3%
2	Je fume de temps en temps	128	 13.0%
3	Je n'ai jamais fumé	346	 35.2%
4	J'ai arrêté de fumer	182	 18.5%
9	Non réponse	16	
<i>Warning: these figures indicate the number of cases found in the data file. They cannot be interpreted as summary statistics of the population of interest.</i>			
# q10b_88: Souhait d'arrêt de fumer			
Information		[Type= discrete] [Format=numeric] [Range= 1-3] [Missing=*/6]	
Statistics [NW/ W]		[Valid=456 /-] [Invalid=544 /-]	
Universe		Si l'interviewé fume régulièrement ou fume de temps en temps (c'est à dire si q10_88==1 ou q10_88==2).	
Literal question		Souhaiteriez-vous arrêter de fumer ?	
Value	Label	Cases	Percentage
1	Non	188	 41.2%
2	Oui	225	 49.3%
3	Ne sait pas	43	 9.4%
6	Non concerné	544	
<i>Warning: these figures indicate the number of cases found in the data file. They cannot be interpreted as summary statistics of the population of interest.</i>			
# q44_88: Don de sang			
Information		[Type= discrete] [Format=numeric] [Range= 1-3] [Missing=*/9]	
Statistics [NW/ W]		[Valid=980 /-] [Invalid=20 /-]	

# q44_88: Don de sang			
Pre-question		Maintenant, je vais vous poser des questions sur un tout autre sujet.	
Literal question		Vous est-il arrivé de faire don de votre sang ?	
Value	Label	Cases	Percentage
1	Souvent	552	<div></div> 56.3%
2	De temps en temps	291	<div></div> 29.7%
3	Jamais	137	<div></div> 14.0%
9	Non réponse	20	
Warning: these figures indicate the number of cases found in the data file. They cannot be interpreted as summary statistics of the population of interest.			
# q45_88: Prêt à donner son sang			
Information		[Type= discrete] [Format=numeric] [Range= 1-3] [Missing=*]	
Statistics [NW/ W]		[Valid=1000 /-] [Invalid=0 /-]	
Literal question		Actuellement, seriez-vous prêt à donner votre sang dans un centre de transfusion sanguine ?	
Value	Label	Cases	Percentage
1	Non	267	<div></div> 26.7%
2	Oui	646	<div></div> 64.6%
3	Ne sait pas	87	<div></div> 8.7%
Warning: these figures indicate the number of cases found in the data file. They cannot be interpreted as summary statistics of the population of interest.			
# q46_1_88: SIDA lors d'une piqûre intraveineuse			
Information		[Type= discrete] [Format=numeric] [Range= 1-3] [Missing=*]	
Statistics [NW/ W]		[Valid=1000 /-] [Invalid=0 /-]	
Literal question		Pouvez-vous m'indiquer si, oui ou non, le virus du SIDA peut être transmis dans chacune des circonstances suivantes : Lors d'une piqûre intraveineuse.	
Notes		Question à choix multiples dans le questionnaire initial. Les réponses ont été recodées en variables de q46_1_88 à q46_11_88.	
Value	Label	Cases	Percentage
1	Non	135	<div></div> 13.5%
2	Oui	820	<div></div> 82.0%
3	Ne sait pas	45	<div></div> 4.5%
Warning: these figures indicate the number of cases found in the data file. They cannot be interpreted as summary statistics of the population of interest.			
# q46_2_88: SIDA lors de rapports sexuels			
Information		[Type= discrete] [Format=numeric] [Range= 1-3] [Missing=*]	
Statistics [NW/ W]		[Valid=1000 /-] [Invalid=0 /-]	
Literal question		Pouvez-vous m'indiquer si, oui ou non, le virus du SIDA peut être transmis dans chacune des circonstances suivantes : Lors de rapports sexuels.	
Notes		Question à choix multiples dans le questionnaire initial. Les réponses ont été recodées en variables de q46_1_88 à q46_11_88.	
Value	Label	Cases	Percentage
1	Non	16	<div></div> 1.6%
2	Oui	961	<div></div> 96.1%
3	Ne sait pas	23	<div></div> 2.3%
Warning: these figures indicate the number of cases found in the data file. They cannot be interpreted as summary statistics of the population of interest.			
# q46_3_88: SIDA dans les toilettes publiques			
Information		[Type= discrete] [Format=numeric] [Range= 1-3] [Missing=*]	
Statistics [NW/ W]		[Valid=1000 /-] [Invalid=0 /-]	

# q46_3_88: SIDA dans les toilettes publiques			
Literal question	Pouvez-vous m'indiquer si, oui ou non, le virus du SIDA peut être transmis dans chacune des circonstances suivantes : Dans les toilettes publiques.		
Notes	Question à choix multiples dans le questionnaire initial. Les réponses ont été recodées en variables de q46_1_88 à q46_11_88.		
Value	Label	Cases	Percentage
1	Non	602	<div><div></div></div> 60.2%
2	Oui	315	<div><div></div></div> 31.5%
3	Ne sait pas	83	<div><div></div></div> 8.3%
<i>Warning: these figures indicate the number of cases found in the data file. They cannot be interpreted as summary statistics of the population of interest.</i>			
# q46_4_88: SIDA en embrassant une personne contaminée			
Information	[Type= discrete] [Format=numeric] [Range= 1-3] [Missing=*]		
Statistics [NW/ W]	[Valid=1000 /-] [Invalid=0 /-]		
Literal question	Pouvez-vous m'indiquer si, oui ou non, le virus du SIDA peut être transmis dans chacune des circonstances suivantes : En embrassant une personne contaminée.		
Notes	Question à choix multiples dans le questionnaire initial. Les réponses ont été recodées en variables de q46_1_88 à q46_11_88.		
Value	Label	Cases	Percentage
1	Non	616	<div><div></div></div> 61.6%
2	Oui	287	<div><div></div></div> 28.7%
3	Ne sait pas	97	<div><div></div></div> 9.7%
<i>Warning: these figures indicate the number of cases found in the data file. They cannot be interpreted as summary statistics of the population of interest.</i>			
# q46_5_88: SIDA par une piqûre de moustique			
Information	[Type= discrete] [Format=numeric] [Range= 1-3] [Missing=*]		
Statistics [NW/ W]	[Valid=1000 /-] [Invalid=0 /-]		
Literal question	Pouvez-vous m'indiquer si, oui ou non, le virus du SIDA peut être transmis dans chacune des circonstances suivantes : Par une piqûre de moustique.		
Notes	Question à choix multiples dans le questionnaire initial. Les réponses ont été recodées en variables de q46_1_88 à q46_11_88.		
Value	Label	Cases	Percentage
1	Non	557	<div><div></div></div> 55.7%
2	Oui	309	<div><div></div></div> 30.9%
3	Ne sait pas	134	<div><div></div></div> 13.4%
<i>Warning: these figures indicate the number of cases found in the data file. They cannot be interpreted as summary statistics of the population of interest.</i>			
# q46_6_88: SIDA lors d'une injection de drogue			
Information	[Type= discrete] [Format=numeric] [Range= 1-3] [Missing=*]		
Statistics [NW/ W]	[Valid=1000 /-] [Invalid=0 /-]		
Literal question	Pouvez-vous m'indiquer si, oui ou non, le virus du SIDA peut être transmis dans chacune des circonstances suivantes : Lors d'une injection de drogue.		
Notes	Question à choix multiples dans le questionnaire initial. Les réponses ont été recodées en variables de q46_1_88 à q46_11_88.		
Value	Label	Cases	Percentage
1	Non	42	<div><div></div></div> 4.2%
2	Oui	935	<div><div></div></div> 93.5%
3	Ne sait pas	23	<div><div></div></div> 2.3%
<i>Warning: these figures indicate the number of cases found in the data file. They cannot be interpreted as summary statistics of the population of interest.</i>			

# q46_7_88: SIDA en buvant dans le verre d'une personne contaminée			
Information	[Type= discrete] [Format=numeric] [Range= 1-3] [Missing=*]		
Statistics [NW/ W]	[Valid=1000 /-] [Invalid=0 /-]		
Literal question	Pouvez-vous m'indiquer si, oui ou non, le virus du SIDA peut être transmis dans chacune des circonstances suivantes : En buvant dans le verre d'une personne contaminée.		
Notes	Question à choix multiples dans le questionnaire initial. Les réponses ont été recodées en variables de q46_1_88 à q46_11_88.		
Value	Label	Cases	Percentage
1	Non	634	<div></div> 63.4%
2	Oui	253	<div></div> 25.3%
3	Ne sait pas	113	<div></div> 11.3%
Warning: these figures indicate the number of cases found in the data file. They cannot be interpreted as summary statistics of the population of interest.			
# q46_8_88: SIDA chez le dentiste			
Information	[Type= discrete] [Format=numeric] [Range= 1-3] [Missing=*]		
Statistics [NW/ W]	[Valid=1000 /-] [Invalid=0 /-]		
Literal question	Pouvez-vous m'indiquer si, oui ou non, le virus du SIDA peut être transmis dans chacune des circonstances suivantes : Chez le dentiste.		
Notes	Question à choix multiples dans le questionnaire initial. Les réponses ont été recodées en variables de q46_1_88 à q46_11_88.		
Value	Label	Cases	Percentage
1	Non	454	<div></div> 45.4%
2	Oui	460	<div></div> 46.0%
3	Ne sait pas	86	<div></div> 8.6%
Warning: these figures indicate the number of cases found in the data file. They cannot be interpreted as summary statistics of the population of interest.			
# q46_9_88: SIDA en donnant son sang			
Information	[Type= discrete] [Format=numeric] [Range= 1-3] [Missing=*]		
Statistics [NW/ W]	[Valid=1000 /-] [Invalid=0 /-]		
Literal question	Pouvez-vous m'indiquer si, oui ou non, le virus du SIDA peut être transmis dans chacune des circonstances suivantes : En donnant son sang.		
Notes	Question à choix multiples dans le questionnaire initial. Les réponses ont été recodées en variables de q46_1_88 à q46_11_88.		
Value	Label	Cases	Percentage
1	Non	511	<div></div> 51.1%
2	Oui	432	<div></div> 43.2%
3	Ne sait pas	57	<div></div> 5.7%
Warning: these figures indicate the number of cases found in the data file. They cannot be interpreted as summary statistics of the population of interest.			
# q46_10_88: SIDA en recevant du sang			
Information	[Type= discrete] [Format=numeric] [Range= 1-3] [Missing=*]		
Statistics [NW/ W]	[Valid=1000 /-] [Invalid=0 /-]		
Literal question	Pouvez-vous m'indiquer si, oui ou non, le virus du SIDA peut être transmis dans chacune des circonstances suivantes : En recevant du sang.		
Notes	Question à choix multiples dans le questionnaire initial. Les réponses ont été recodées en variables de q46_1_88 à q46_11_88.		
Value	Label	Cases	Percentage
1	Non	131	<div></div> 13.1%
2	Oui	831	<div></div> 83.1%

# q46_10_88: SIDA en recevant du sang			
Value	Label	Cases	Percentage
3	Ne sait pas	38	<div><div></div></div> 3.8%
Warning: these figures indicate the number of cases found in the data file. They cannot be interpreted as summary statistics of the population of interest.			
# q46_11_88: SIDA à la piscine			
Information	[Type= discrete] [Format=numeric] [Range= 1-3] [Missing=*]		
Statistics [NW/ W]	[Valid=1000 /-] [Invalid=0 /-]		
Literal question	Pouvez-vous m'indiquer si, oui ou non, le virus du SIDA peut être transmis dans chacune des circonstances suivantes : A la piscine.		
Notes	Question à choix multiples dans le questionnaire initial. Les réponses ont été recodées en variables de q46_1_88 à q46_11_88.		
Value	Label	Cases	Percentage
1	Non	741	<div><div></div></div> 74.1%
2	Oui	141	<div><div></div></div> 14.1%
3	Ne sait pas	118	<div><div></div></div> 11.8%
Warning: these figures indicate the number of cases found in the data file. They cannot be interpreted as summary statistics of the population of interest.			
# q47_88: Maladie la plus redoutée			
Information	[Type= discrete] [Format=numeric] [Range= 1-5] [Missing=*]		
Statistics [NW/ W]	[Valid=1000 /-] [Invalid=0 /-]		
Literal question	Que redoutez-vous le plus d'avoir comme maladie ?		
Interviewer's instructions	Une seule réponse possible, citer.		
Value	Label	Cases	Percentage
1	Le SIDA	254	<div><div></div></div> 25.4%
2	Un cancer	486	<div><div></div></div> 48.6%
3	Un infarctus ou une maladie de coeur	125	<div><div></div></div> 12.5%
4	Autre cas	135	<div><div></div></div> 13.5%
Warning: these figures indicate the number of cases found in the data file. They cannot be interpreted as summary statistics of the population of interest.			
# q48_88: Connaît un malade du SIDA			
Information	[Type= discrete] [Format=numeric] [Range= 1-4] [Missing=*]		
Statistics [NW/ W]	[Valid=1000 /-] [Invalid=0 /-]		
Literal question	Connaissez-vous personnellement une personne séropositive ou malade du SIDA ?		
Value	Label	Cases	Percentage
1	Non	840	<div><div></div></div> 84.0%
2	Peut-être	48	<div><div></div></div> 4.8%
3	Oui	87	<div><div></div></div> 8.7%
4	Ne sait pas	25	<div><div></div></div> 2.5%
Warning: these figures indicate the number of cases found in the data file. They cannot be interpreted as summary statistics of the population of interest.			
# q49_88: Dépisté contre le SIDA			
Information	[Type= discrete] [Format=numeric] [Range= 1-3] [Missing=*/9]		
Statistics [NW/ W]	[Valid=963 /-] [Invalid=37 /-]		
Literal question	Vous-même, avez-vous déjà fait le test du dépistage du SIDA ?		
Value	Label	Cases	Percentage
1	Jamais	859	<div><div></div></div> 89.2%
2	Une fois	70	<div><div></div></div> 7.3%

# q49_88: Dépisté contre le SIDA			
Value	Label	Cases	Percentage
3	Plusieurs fois	34	<div><div></div></div> 3.5%
9	Non réponse	37	
Warning: these figures indicate the number of cases found in the data file. They cannot be interpreted as summary statistics of the population of interest.			
# q49b_88: Circonstances du dépistage			
Information	[Type= discrete] [Format=numeric] [Range= 1-4] [Missing=*/6]		
Statistics [NW/ W]	[Valid=104 /-] [Invalid=896 /-]		
Universe	Si l'interviewé a fait le test de dépistage plusieurs fois ou une fois, c'est à dire si q49_88==1 ou q49_88==2.		
Literal question	Dans quelles circonstances l'avez-vous fait ?		
Value	Label	Cases	Percentage
1	A l'occasion d'un don de sang	44	<div><div></div></div> 42.3%
2	A l'occasion d'une surveillance de grossesse	9	<div><div></div></div> 8.7%
3	Lors des examens prénuptiaux	5	<div><div></div></div> 4.8%
4	A une autre occasion	46	<div><div></div></div> 44.2%
6	Non concerné	896	
Warning: these figures indicate the number of cases found in the data file. They cannot be interpreted as summary statistics of the population of interest.			
# q51_88: Changé ses comportements par rapport au SIDA			
Information	[Type= discrete] [Format=numeric] [Range= 1-3] [Missing=*]		
Statistics [NW/ W]	[Valid=1000 /-] [Invalid=0 /-]		
Literal question	D'une façon générale, au cours des six derniers mois, avez-vous l'impression d'avoir changé certains de vos comportements personnels par crainte du SIDA ?		
Value	Label	Cases	Percentage
1	Non	861	<div><div></div></div> 86.1%
2	Oui	109	<div><div></div></div> 10.9%
3	Ne sait pas	30	<div><div></div></div> 3.0%
Warning: these figures indicate the number of cases found in the data file. They cannot be interpreted as summary statistics of the population of interest.			
# q50_1_88: Le dépistage du SIDA doit être rendu obligatoire			
Information	[Type= discrete] [Format=numeric] [Range= 1-5] [Missing=*/9]		
Statistics [NW/ W]	[Valid=980 /-] [Invalid=20 /-]		
Pre-question	Je vais vous demander votre avis sur un certain nombre de points concernant le SIDA : donnez-moi votre opinion selon le code du carton réponse.		
Literal question	Le dépistage du SIDA doit être rendu obligatoire pour toute la population		
Value	Label	Cases	Percentage
1	Pas du tout d'accord	131	<div><div></div></div> 13.4%
2	Pas tellement d'accord	137	<div><div></div></div> 14.0%
3	Peut-être d'accord	167	<div><div></div></div> 17.0%
4	Bien d'accord	201	<div><div></div></div> 20.5%
5	Entièrement d'accord	344	<div><div></div></div> 35.1%
9	Sans opinion, non réponse	20	
Warning: these figures indicate the number of cases found in the data file. They cannot be interpreted as summary statistics of the population of interest.			
# q50_2_88: En France des milliers de gens vont mourir du SIDA			
Information	[Type= discrete] [Format=numeric] [Range= 1-5] [Missing=*/9]		
Statistics [NW/ W]	[Valid=949 /-] [Invalid=51 /-]		

# q50_2_88: En France des milliers de gens vont mourir du SIDA			
Pre-question	Je vais vous demander votre avis sur un certain nombre de points concernant le SIDA : donnez-moi votre opinion selon le code du carton réponse.		
Literal question	En France des dizaines de milliers de gens vont mourir du SIDA		
Value	Label	Cases	Percentage
1	Pas du tout d'accord	47	<div><div></div></div> 5.0%
2	Pas tellement d'accord	174	<div><div></div></div> 18.3%
3	Peut-être d'accord	334	<div><div></div></div> 35.2%
4	Bien d'accord	216	<div><div></div></div> 22.8%
5	Entièrement d'accord	178	<div><div></div></div> 18.8%
9	Sans opinion, non réponse	51	
Warning: these figures indicate the number of cases found in the data file. They cannot be interpreted as summary statistics of the population of interest.			
# q50_3_88: On nous cache la vérité sur le SIDA			
Information	[Type= discrete] [Format=numeric] [Range= 1-5] [Missing=*/9]		
Statistics [NW/ W]	[Valid=960 /-] [Invalid=40 /-]		
Pre-question	Je vais vous demander votre avis sur un certain nombre de points concernant le SIDA : donnez-moi votre opinion selon le code du carton réponse.		
Literal question	On nous cache la vérité sur le SIDA.		
Value	Label	Cases	Percentage
1	Pas du tout d'accord	163	<div><div></div></div> 17.0%
2	Pas tellement d'accord	212	<div><div></div></div> 22.1%
3	Peut-être d'accord	232	<div><div></div></div> 24.2%
4	Bien d'accord	164	<div><div></div></div> 17.1%
5	Entièrement d'accord	189	<div><div></div></div> 19.7%
9	Sans opinion, non réponse	40	
Warning: these figures indicate the number of cases found in the data file. They cannot be interpreted as summary statistics of the population of interest.			
# q50_4_88: On guérira bientôt du SIDA			
Information	[Type= discrete] [Format=numeric] [Range= 1-5] [Missing=*/9]		
Statistics [NW/ W]	[Valid=945 /-] [Invalid=55 /-]		
Pre-question	Je vais vous demander votre avis sur un certain nombre de points concernant le SIDA : donnez-moi votre opinion selon le code du carton réponse.		
Literal question	On guérira bientôt du SIDA.		
Value	Label	Cases	Percentage
1	Pas du tout d'accord	57	<div><div></div></div> 6.0%
2	Pas tellement d'accord	138	<div><div></div></div> 14.6%
3	Peut-être d'accord	438	<div><div></div></div> 46.3%
4	Bien d'accord	202	<div><div></div></div> 21.4%
5	Entièrement d'accord	110	<div><div></div></div> 11.6%
9	Sans opinion, non réponse	55	
Warning: these figures indicate the number of cases found in the data file. They cannot be interpreted as summary statistics of the population of interest.			
# prox_centrale: Centrale nucléaire à proximité			
Information	[Type= discrete] [Format=numeric] [Range= 1-3] [Missing=*]		
Statistics [NW/ W]	[Valid=1000 /-] [Invalid=0 /-]		
Literal question	Il y a-t-il une centrale nucléaire ou un projet de construction de centrale nucléaire près de chez vous ? (moins de 20km)		

# prox_centrale: Centrale nucléaire à proximité			
Value	Label	Cases	Percentage
1	Non	909	<div><div></div></div> 90.9%
2	Oui	61	<div><div></div></div> 6.1%
3	Ne sait pas	30	<div><div></div></div> 3.0%
Warning: these figures indicate the number of cases found in the data file. They cannot be interpreted as summary statistics of the population of interest.			
# q31_1_88: Vivre près : D'une centrale nucléaire			
Information	[Type= discrete] [Format=numeric] [Range= 1-3] [Missing=*]		
Statistics [NW/ W]	[Valid=1000 /-] [Invalid=0 /-]		
Pre-question	Passons maintenant à un autre sujet...		
Literal question	Accepteriez-vous de vivre près : D'une centrale nucléaire		
Notes	Question à choix multiple dans le questionnaire initial, recodée en variables (q31_1_88 à q31_3_88).		
Value	Label	Cases	Percentage
1	Non	770	<div><div></div></div> 77.0%
2	Oui	230	<div><div></div></div> 23.0%
Warning: these figures indicate the number of cases found in the data file. They cannot be interpreted as summary statistics of the population of interest.			
# q31_2_88: Vivre près : D'une installation chimique importante			
Information	[Type= discrete] [Format=numeric] [Range= 1-3] [Missing=*]		
Statistics [NW/ W]	[Valid=1000 /-] [Invalid=0 /-]		
Pre-question	Passons maintenant à un autre sujet...		
Literal question	Accepteriez-vous de vivre près : D'une installation chimique importante		
Notes	Question à choix multiple dans le questionnaire initial, recodée en variables (q31_1_88 à q31_3_88).		
Value	Label	Cases	Percentage
1	Non	894	<div><div></div></div> 89.4%
2	Oui	106	<div><div></div></div> 10.6%
Warning: these figures indicate the number of cases found in the data file. They cannot be interpreted as summary statistics of the population of interest.			
# q31_3_88: Vivre près : D'un site de stockage de déchets radioactifs			
Information	[Type= discrete] [Format=numeric] [Range= 1-3] [Missing=*]		
Statistics [NW/ W]	[Valid=1000 /-] [Invalid=0 /-]		
Pre-question	Passons maintenant à un autre sujet...		
Literal question	Accepteriez-vous de vivre près : D'un site de stockage de déchets radioactifs		
Notes	Question à choix multiple dans le questionnaire initial, recodée en variables (q31_1_88 à q31_3_88).		
Value	Label	Cases	Percentage
1	Non	925	<div><div></div></div> 92.5%
2	Oui	75	<div><div></div></div> 7.5%
Warning: these figures indicate the number of cases found in the data file. They cannot be interpreted as summary statistics of the population of interest.			
# q33_1_88: Danger par l'existence : Des centrales nucléaires			
Information	[Type= discrete] [Format=numeric] [Range= 1-3] [Missing=*]		
Statistics [NW/ W]	[Valid=1000 /-] [Invalid=0 /-]		
Literal question	Vous sentez-vous, vous ou vos proches, personnellement mis en danger par l'existence : Des centrales nucléaires		
Value	Label	Cases	Percentage
1	Non	592	<div><div></div></div> 59.2%
2	Oui	359	<div><div></div></div> 35.9%

# q33_1_88: Danger par l'existence : Des centrales nucléaires			
Value	Label	Cases	Percentage
3	Sans opinion	49	<div><div></div></div> 4.9%
Warning: these figures indicate the number of cases found in the data file. They cannot be interpreted as summary statistics of the population of interest.			
# q33_2_88: Danger par l'existence : Des déchets nucléaires			
Information	[Type= discrete] [Format=numeric] [Range= 1-3] [Missing=*]		
Statistics [NW/ W]	[Valid=1000 /-] [Invalid=0 /-]		
Literal question	Vous sentez-vous, vous ou vos proches, personnellement mis en danger par l'existence : Des déchets nucléaires		
Value	Label	Cases	Percentage
1	Non	447	<div><div></div></div> 44.7%
2	Oui	497	<div><div></div></div> 49.7%
3	Sans opinion	56	<div><div></div></div> 5.6%
Warning: these figures indicate the number of cases found in the data file. They cannot be interpreted as summary statistics of the population of interest.			
# q34_88: Protection des populations face au nucléaire			
Information	[Type= discrete] [Format=numeric] [Range= 1-3] [Missing=*]		
Statistics [NW/ W]	[Valid=1000 /-] [Invalid=0 /-]		
Literal question	A votre avis les autorités françaises sont-elles organisées pour assurer la protection des populations en cas d'accident dans une centrale nucléaire ?		
Value	Label	Cases	Percentage
1	Non	660	<div><div></div></div> 66.0%
2	Oui	210	<div><div></div></div> 21.0%
3	Sans opinion	130	<div><div></div></div> 13.0%
Warning: these figures indicate the number of cases found in the data file. They cannot be interpreted as summary statistics of the population of interest.			
# q32_1_88: Compétence dans le nucléaire : Le gouvernement			
Information	[Type= discrete] [Format=numeric] [Range= 1-3] [Missing=*]		
Statistics [NW/ W]	[Valid=1000 /-] [Invalid=0 /-]		
Literal question	Dans le domaine de l'industrie et de l'énergie nucléaire pensez-vous que les intervenants et les organismes suivants soient techniquement compétents : Le gouvernement		
Interviewer's instructions	Citer.		
Notes	Question à choix multiple dans le questionnaire initial, recodée en variables (q32_1_88 à q32_8_88).		
Value	Label	Cases	Percentage
1	Non	481	<div><div></div></div> 48.1%
2	Oui	347	<div><div></div></div> 34.7%
3	Ne sait pas	172	<div><div></div></div> 17.2%
Warning: these figures indicate the number of cases found in the data file. They cannot be interpreted as summary statistics of the population of interest.			
# q32_2_88: Compétence dans le nucléaire : Les écologistes			
Information	[Type= discrete] [Format=numeric] [Range= 1-3] [Missing=*]		
Statistics [NW/ W]	[Valid=1000 /-] [Invalid=0 /-]		
Literal question	Dans le domaine de l'industrie et de l'énergie nucléaire pensez-vous que les intervenants et les organismes suivants soient techniquement compétents : Les écologistes		
Interviewer's instructions	Citer.		
Notes	Question à choix multiple dans le questionnaire initial, recodée en variables (q32_1_88 à q32_8_88).		
Value	Label	Cases	Percentage
1	Non	472	<div><div></div></div> 47.2%

# q32_2_88: Compétence dans le nucléaire : Les écologistes			
Value	Label	Cases	Percentage
2	Oui	393	<div></div> 39.3%
3	Ne sait pas	135	<div></div> 13.5%
Warning: these figures indicate the number of cases found in the data file. They cannot be interpreted as summary statistics of the population of interest.			
# q32_3_88: Compétence dans le nucléaire : L'EDF			
Information	[Type= discrete] [Format=numeric] [Range= 1-3] [Missing=*]		
Statistics [NW/ W]	[Valid=1000 /-] [Invalid=0 /-]		
Literal question	Dans le domaine de l'industrie et de l'énergie nucléaire pensez-vous que les intervenants et les organismes suivants soient techniquement compétents : L'EDF		
Interviewer's instructions	Citer.		
Notes	Question à choix multiple dans le questionnaire initial, recodée en variables (q32_1_88 à q32_8_88).		
Value	Label	Cases	Percentage
1	Non	214	<div></div> 21.4%
2	Oui	685	<div></div> 68.5%
3	Ne sait pas	101	<div></div> 10.1%
Warning: these figures indicate the number of cases found in the data file. They cannot be interpreted as summary statistics of the population of interest.			
# q32_4_88: Compétence dans le nucléaire : Les journalistes			
Information	[Type= discrete] [Format=numeric] [Range= 1-3] [Missing=*]		
Statistics [NW/ W]	[Valid=1000 /-] [Invalid=0 /-]		
Literal question	Dans le domaine de l'industrie et de l'énergie nucléaire pensez-vous que les intervenants et les organismes suivants soient techniquement compétents : Les journalistes		
Interviewer's instructions	Citer.		
Notes	Question à choix multiple dans le questionnaire initial, recodée en variables (q32_1_88 à q32_8_88).		
Value	Label	Cases	Percentage
1	Non	606	<div></div> 60.6%
2	Oui	254	<div></div> 25.4%
3	Ne sait pas	140	<div></div> 14.0%
Warning: these figures indicate the number of cases found in the data file. They cannot be interpreted as summary statistics of the population of interest.			
# q32_5_88: Compétence dans le nucléaire : Le CEA			
Information	[Type= discrete] [Format=numeric] [Range= 1-3] [Missing=*]		
Statistics [NW/ W]	[Valid=1000 /-] [Invalid=0 /-]		
Literal question	Dans le domaine de l'industrie et de l'énergie nucléaire pensez-vous que les intervenants et les organismes suivants soient techniquement compétents : Le CEA		
Interviewer's instructions	Citer.		
Notes	Question à choix multiple dans le questionnaire initial, recodée en variables (q32_1_88 à q32_8_88).		
Value	Label	Cases	Percentage
1	Non	148	<div></div> 14.8%
2	Oui	732	<div></div> 73.2%
3	Ne sait pas	120	<div></div> 12.0%
Warning: these figures indicate the number of cases found in the data file. They cannot be interpreted as summary statistics of the population of interest.			

# q32_6_88: Compétence dans le nucléaire : Les médecins			
Information	[Type= discrete] [Format=numeric] [Range= 1-3] [Missing=*]		
Statistics [NW/ W]	[Valid=1000 /-] [Invalid=0 /-]		
Literal question	Dans le domaine de l'industrie et de l'énergie nucléaire pensez-vous que les intervenants et les organismes suivants soient techniquement compétents : Les médecins		
Interviewer's instructions	Citer.		
Notes	Question à choix multiple dans le questionnaire initial, recodée en variables (q32_1_88 à q32_8_88).		
Value	Label	Cases	Percentage
1	Non	321	<div></div> 32.1%
2	Oui	554	<div></div> 55.4%
3	Ne sait pas	125	<div></div> 12.5%
Warning: these figures indicate the number of cases found in the data file. They cannot be interpreted as summary statistics of the population of interest.			
# q32_7_88: Compétence dans le nucléaire : Les associations de consommateurs			
Information	[Type= discrete] [Format=numeric] [Range= 1-3] [Missing=*]		
Statistics [NW/ W]	[Valid=1000 /-] [Invalid=0 /-]		
Literal question	Dans le domaine de l'industrie et de l'énergie nucléaire pensez-vous que les intervenants et les organismes suivants soient techniquement compétents : Les associations de consommateurs		
Interviewer's instructions	Citer.		
Notes	Question à choix multiple dans le questionnaire initial, recodée en variables (q32_1_88 à q32_8_88).		
Value	Label	Cases	Percentage
1	Non	490	<div></div> 49.0%
2	Oui	373	<div></div> 37.3%
3	Ne sait pas	137	<div></div> 13.7%
Warning: these figures indicate the number of cases found in the data file. They cannot be interpreted as summary statistics of the population of interest.			
# q32_8_88: Compétence dans le nucléaire : Les hommes politiques			
Information	[Type= discrete] [Format=numeric] [Range= 1-3] [Missing=*]		
Statistics [NW/ W]	[Valid=1000 /-] [Invalid=0 /-]		
Literal question	Dans le domaine de l'industrie et de l'énergie nucléaire pensez-vous que les intervenants et les organismes suivants soient techniquement compétents : Les hommes politiques		
Interviewer's instructions	Citer.		
Notes	Question à choix multiple dans le questionnaire initial, recodée en variables (q32_1_88 à q32_8_88).		
Value	Label	Cases	Percentage
1	Non	692	<div></div> 69.2%
2	Oui	172	<div></div> 17.2%
3	Ne sait pas	136	<div></div> 13.6%
Warning: these figures indicate the number of cases found in the data file. They cannot be interpreted as summary statistics of the population of interest.			
# q36_88: Confiance aux experts nucléaires			
Information	[Type= discrete] [Format=numeric] [Range= 1-8] [Missing=*/9]		
Statistics [NW/ W]	[Valid=969 /-] [Invalid=31 /-]		
Literal question	Pour améliorer la sécurité d'une installation nucléaire, faites-vous d'abord confiance aux experts ?		
Interviewer's instructions	Une seule réponse.		
Value	Label	Cases	Percentage
1	Des ministères	80	<div></div> 8.3%
2	Des écologistes	125	<div></div> 12.9%

# q36_88: Confiance aux experts nucléaires			
Value	Label	Cases	Percentage
3	Du CEA	357	<div><div></div></div> 36.8%
4	Des industries	6	<div><div></div></div> 0.6%
5	Du CNRS	296	<div><div></div></div> 30.5%
6	Des universités	7	<div><div></div></div> 0.7%
7	D'EDF	52	<div><div></div></div> 5.4%
8	Autres experts	46	<div><div></div></div> 4.7%
9	Sans réponse	31	
Warning: these figures indicate the number of cases found in the data file. They cannot be interpreted as summary statistics of the population of interest.			
# q37_88: Argument contre nucléaire			
Information	[Type= discrete] [Format=numeric] [Range= 1-5] [Missing=*]		
Statistics [NW/ W]	[Valid=1000 /-] [Invalid=0 /-]		
Literal question	Quel est aujourd'hui l'argument le plus fort contre le nucléaire ?		
Interviewer's instructions	Une seule réponse.		
Value	Label	Cases	Percentage
1	Trop de centrales en France	138	<div><div></div></div> 13.8%
2	Accident de Tchernobyl	480	<div><div></div></div> 48.0%
3	Incidents dans les centrales françaises	227	<div><div></div></div> 22.7%
4	Autre raison	48	<div><div></div></div> 4.8%
5	Ne sait pas	107	<div><div></div></div> 10.7%
Warning: these figures indicate the number of cases found in the data file. They cannot be interpreted as summary statistics of the population of interest.			
# q38_1_88: Dit la vérité : Le gouvernement			
Information	[Type= discrete] [Format=numeric] [Range= 1-3] [Missing=*]		
Statistics [NW/ W]	[Valid=1000 /-] [Invalid=0 /-]		
Literal question	Les sources d'information suivantes vous disent-elles la vérité lorsqu'il y a des accidents nucléaires en France ? Le gouvernement		
Value	Label	Cases	Percentage
1	Non	792	<div><div></div></div> 79.2%
2	Oui	101	<div><div></div></div> 10.1%
3	Ne sait pas	107	<div><div></div></div> 10.7%
Warning: these figures indicate the number of cases found in the data file. They cannot be interpreted as summary statistics of the population of interest.			
# q38_2_88: Dit la vérité : Les écologistes			
Information	[Type= discrete] [Format=numeric] [Range= 1-3] [Missing=*]		
Statistics [NW/ W]	[Valid=1000 /-] [Invalid=0 /-]		
Literal question	Les sources d'information suivantes vous disent-elles la vérité lorsqu'il y a des accidents nucléaires en France ? Les écologistes		
Value	Label	Cases	Percentage
1	Non	370	<div><div></div></div> 37.0%
2	Oui	526	<div><div></div></div> 52.6%
3	Ne sait pas	104	<div><div></div></div> 10.4%
Warning: these figures indicate the number of cases found in the data file. They cannot be interpreted as summary statistics of the population of interest.			
# q38_3_88: Dit la vérité : L'EDF			
Information	[Type= discrete] [Format=numeric] [Range= 1-3] [Missing=*]		
Statistics [NW/ W]	[Valid=1000 /-] [Invalid=0 /-]		

# q38_3_88: Dit la vérité : L'EDF			
Literal question	Les sources d'information suivantes vous disent-elles la vérité lorsqu'il y a des accidents nucléaires en France ? L'EDF		
Value	Label	Cases	Percentage
1	Non	647	<div><div></div></div> 64.7%
2	Oui	222	<div><div></div></div> 22.2%
3	Ne sait pas	131	<div><div></div></div> 13.1%
Warning: these figures indicate the number of cases found in the data file. They cannot be interpreted as summary statistics of the population of interest.			
# q38_4_88: Dit la vérité : Les journalistes			
Information	[Type= discrete] [Format=numeric] [Range= 1-3] [Missing=*]		
Statistics [NW/ W]	[Valid=1000 /-] [Invalid=0 /-]		
Literal question	Les sources d'information suivantes vous disent-elles la vérité lorsqu'il y a des accidents nucléaires en France ? Les journalistes		
Value	Label	Cases	Percentage
1	Non	503	<div><div></div></div> 50.3%
2	Oui	382	<div><div></div></div> 38.2%
3	Ne sait pas	115	<div><div></div></div> 11.5%
Warning: these figures indicate the number of cases found in the data file. They cannot be interpreted as summary statistics of the population of interest.			
# q38_5_88: Dit la vérité : Le CEA			
Information	[Type= discrete] [Format=numeric] [Range= 1-3] [Missing=*]		
Statistics [NW/ W]	[Valid=1000 /-] [Invalid=0 /-]		
Literal question	Les sources d'information suivantes vous disent-elles la vérité lorsqu'il y a des accidents nucléaires en France ? Le CEA		
Value	Label	Cases	Percentage
1	Non	525	<div><div></div></div> 52.5%
2	Oui	331	<div><div></div></div> 33.1%
3	Ne sait pas	144	<div><div></div></div> 14.4%
Warning: these figures indicate the number of cases found in the data file. They cannot be interpreted as summary statistics of the population of interest.			
# q38_6_88: Dit la vérité : Les médecins			
Information	[Type= discrete] [Format=numeric] [Range= 1-3] [Missing=*]		
Statistics [NW/ W]	[Valid=1000 /-] [Invalid=0 /-]		
Literal question	Les sources d'information suivantes vous disent-elles la vérité lorsqu'il y a des accidents nucléaires en France ? Les médecins		
Value	Label	Cases	Percentage
1	Non	409	<div><div></div></div> 40.9%
2	Oui	474	<div><div></div></div> 47.4%
3	Ne sait pas	117	<div><div></div></div> 11.7%
Warning: these figures indicate the number of cases found in the data file. They cannot be interpreted as summary statistics of the population of interest.			
# q38_7_88: Dit la vérité : Les associations de consommateurs			
Information	[Type= discrete] [Format=numeric] [Range= 1-3] [Missing=*]		
Statistics [NW/ W]	[Valid=1000 /-] [Invalid=0 /-]		
Literal question	Les sources d'information suivantes vous disent-elles la vérité lorsqu'il y a des accidents nucléaires en France ? Les associations de consommateurs		
Value	Label	Cases	Percentage
1	Non	399	<div><div></div></div> 39.9%
2	Oui	479	<div><div></div></div> 47.9%
3	Ne sait pas	122	<div><div></div></div> 12.2%

# q38_7_88: Dit la vérité : Les associations de consommateurs			
Warning: these figures indicate the number of cases found in the data file. They cannot be interpreted as summary statistics of the population of interest.			
# q38_8_88: Dit la vérité : Les hommes politiques			
Information	[Type= discrete] [Format=numeric] [Range= 1-3] [Missing=*]		
Statistics [NW/ W]	[Valid=1000 /-] [Invalid=0 /-]		
Literal question	Les sources d'information suivantes vous disent-elles la vérité lorsqu'il y a des accidents nucléaires en France ? Les hommes politiques		
Value	Label	Cases	Percentage
1	Non	822	<div><div></div></div> 82.2%
2	Oui	75	<div><div></div></div> 7.5%
3	Ne sait pas	103	<div><div></div></div> 10.3%
Warning: these figures indicate the number of cases found in the data file. They cannot be interpreted as summary statistics of the population of interest.			
# q40_1_88: Conséquence Tchernobyl : Beaucoup plus de cancers			
Information	[Type= discrete] [Format=numeric] [Range= 1-3] [Missing=*]		
Statistics [NW/ W]	[Valid=1000 /-] [Invalid=0 /-]		
Literal question	Suite à l'accident de Tchernobyl, on aura en France : Beaucoup plus de cancers		
Value	Label	Cases	Percentage
1	Non	327	<div><div></div></div> 32.7%
2	Oui	403	<div><div></div></div> 40.3%
3	Ne sait pas	270	<div><div></div></div> 27.0%
Warning: these figures indicate the number of cases found in the data file. They cannot be interpreted as summary statistics of the population of interest.			
# q40_2_88: Conséquence Tchernobyl : Plus d'enfants anormaux			
Information	[Type= discrete] [Format=numeric] [Range= 1-3] [Missing=*]		
Statistics [NW/ W]	[Valid=1000 /-] [Invalid=0 /-]		
Literal question	Suite à l'accident de Tchernobyl, on aura en France : Plus d'enfants anormaux		
Value	Label	Cases	Percentage
1	Non	367	<div><div></div></div> 36.7%
2	Oui	341	<div><div></div></div> 34.1%
3	Ne sait pas	292	<div><div></div></div> 29.2%
Warning: these figures indicate the number of cases found in the data file. They cannot be interpreted as summary statistics of the population of interest.			
# q41_88: Nombre de morts dus à Tchernobyl en URSS			
Information	[Type= discrete] [Format=numeric] [Range= 1-5] [Missing=*]		
Statistics [NW/ W]	[Valid=1000 /-] [Invalid=0 /-]		
Literal question	A votre avis, à l'heure actuelle, l'accident de Tchernobyl a fait en URSS :		
Value	Label	Cases	Percentage
1	Moins de 50 morts	40	<div><div></div></div> 4.0%
2	De 50 à 100 morts	160	<div><div></div></div> 16.0%
3	De 100 à 1000 morts	395	<div><div></div></div> 39.5%
4	Plus de 1000 morts	266	<div><div></div></div> 26.6%
5	Autre cas	139	<div><div></div></div> 13.9%
Warning: these figures indicate the number of cases found in the data file. They cannot be interpreted as summary statistics of the population of interest.			
# q42_88: Evénement le plus effrayant			
Information	[Type= discrete] [Format=numeric] [Range= 1-7] [Missing=*]		
Statistics [NW/ W]	[Valid=1000 /-] [Invalid=0 /-]		

# q42_88: Evénement le plus effrayant			
Literal question		Parmi les événements catastrophiques suivants, quel est celui qui vous semble le plus effrayant ?	
Value	Label	Cases	Percentage
1	Accident de l'usine Union-Carbide à Bhopal en Inde	171	<div><div></div></div> 17.1%
2	Accident de la centrale nucléaire de Tchernobyl	221	<div><div></div></div> 22.1%
3	Développement du SIDA	358	<div><div></div></div> 35.8%
4	Accident de l'usine Hoffman-Laroche à Seveso	31	<div><div></div></div> 3.1%
5	Tremblement de terre à Mexico	161	<div><div></div></div> 16.1%
6	Marée noire de l'Amoco-Cadiz en Bretagne	38	<div><div></div></div> 3.8%
7	Autre cas	20	<div><div></div></div> 2.0%
Warning: these figures indicate the number of cases found in the data file. They cannot be interpreted as summary statistics of the population of interest.			
# n50: Argument nucléaire : Centrales en France pas comme Tchernobyl			
Information		[Type= discrete] [Format=numeric] [Range= 1-7] [Missing=*/9]	
Statistics [NW/ W]		[Valid=800 /-] [Invalid=200 /-]	
Pre-question		Je vais vous demander votre avis sur un certain nombre de points concernant l'accident de Tchernobyl, donnez votre opinion selon le code du carton réponse.	
Literal question		Les centrales nucléaires françaises sont très différentes de celles de Tchernobyl.	
Interviewer's instructions		Enumérer, présenter la carte q43.	
Value	Label	Cases	Percentage
1	Pas du tout d'accord	78	<div><div></div></div> 9.8%
2	Pas tellement d'accord	142	<div><div></div></div> 17.8%
3	Peut-être d'accord	272	<div><div></div></div> 34.0%
4	Bien d'accord	166	<div><div></div></div> 20.8%
5	Entièrement d'accord	142	<div><div></div></div> 17.8%
9	Non réponse	200	
Warning: these figures indicate the number of cases found in the data file. They cannot be interpreted as summary statistics of the population of interest.			
# n53: Argument nucléaire : En France accident comme Tchernobyl possible			
Information		[Type= discrete] [Format=numeric] [Range= 1-7] [Missing=*/9]	
Statistics [NW/ W]		[Valid=953 /-] [Invalid=47 /-]	
Pre-question		Je vais vous demander votre avis sur un certain nombre de points concernant l'accident de Tchernobyl, donnez votre opinion selon le code du carton réponse.	
Literal question		En France, on pourrait avoir un accident aussi grave qu'à Tchernobyl.	
Interviewer's instructions		Enumérer, présenter la carte q43.	
Value	Label	Cases	Percentage
1	Pas du tout d'accord	53	<div><div></div></div> 5.6%
2	Pas tellement d'accord	131	<div><div></div></div> 13.7%
3	Peut-être d'accord	273	<div><div></div></div> 28.6%
4	Bien d'accord	200	<div><div></div></div> 21.0%
5	Entièrement d'accord	296	<div><div></div></div> 31.1%
9	Non réponse	47	
Warning: these figures indicate the number of cases found in the data file. They cannot be interpreted as summary statistics of the population of interest.			
# n57: Argument nucléaire : Après Tchernobyl fermer centrales en France			
Information		[Type= discrete] [Format=numeric] [Range= 1-7] [Missing=*/9]	
Statistics [NW/ W]		[Valid=923 /-] [Invalid=77 /-]	

# n57: Argument nucléaire : Après Tchernobyl fermer centrales en France			
Pre-question	Je vais vous demander votre avis sur un certain nombre de points concernant l'accident de Tchernobyl, donnez votre opinion selon le code du carton réponse.		
Literal question	Après Tchernobyl, il faut fermer les centrales nucléaires françaises.		
Interviewer's instructions	Enumérer, présenter la carte q43.		
Value	Label	Cases	Percentage
1	Pas du tout d'accord	255	<div><div></div></div> 27.6%
2	Pas tellement d'accord	322	<div><div></div></div> 34.9%
3	Peut-être d'accord	188	<div><div></div></div> 20.4%
4	Bien d'accord	65	<div><div></div></div> 7.0%
5	Entièrement d'accord	93	<div><div></div></div> 10.1%
9	Non réponse	77	
Warning: these figures indicate the number of cases found in the data file. They cannot be interpreted as summary statistics of the population of interest.			
# n17: Argument nucléaire : Risques nucléaires bientôt éliminés			
Information	[Type= discrete] [Format=numeric] [Range= 1-7] [Missing=*/9]		
Statistics [NW/ W]	[Valid=951 /-] [Invalid=49 /-]		
Pre-question	Je vais maintenant vous demander votre avis sur un certain nombre de points.Vous me donnerez votre opinion selon le code du carton réponse.		
Literal question	Les risques nucléaires seront prochainement éliminés.		
Value	Label	Cases	Percentage
1	Pas du tout d'accord	321	<div><div></div></div> 33.8%
2	Pas tellement d'accord	347	<div><div></div></div> 36.5%
3	Peut-être d'accord	184	<div><div></div></div> 19.3%
4	Bien d'accord	63	<div><div></div></div> 6.6%
5	Entièrement d'accord	36	<div><div></div></div> 3.8%
9	Non réponse	49	
Warning: these figures indicate the number of cases found in the data file. They cannot be interpreted as summary statistics of the population of interest.			
# n3: Argument nucléaire: Déchets nucléaires sont un problème sérieux			
Information	[Type= discrete] [Format=numeric] [Range= 1-7] [Missing=*/9]		
Statistics [NW/ W]	[Valid=974 /-] [Invalid=26 /-]		
Pre-question	Je vais maintenant vous demander votre avis sur un certain nombre de points.Vous me donnerez votre opinion selon le code du carton réponse.		
Literal question	Les déchets des centrales nucléaires posent un problème sérieux non résolu.		
Value	Label	Cases	Percentage
1	Pas du tout d'accord	14	<div><div></div></div> 1.4%
2	Pas tellement d'accord	28	<div><div></div></div> 2.9%
3	Peut-être d'accord	52	<div><div></div></div> 5.3%
4	Bien d'accord	271	<div><div></div></div> 27.8%
5	Entièrement d'accord	609	<div><div></div></div> 62.5%
9	Non réponse	26	
Warning: these figures indicate the number of cases found in the data file. They cannot be interpreted as summary statistics of the population of interest.			
# n35: Argument nucléaire : Trouver en France un site pour DRA			
Information	[Type= discrete] [Format=numeric] [Range= 1-7] [Missing=*/9]		
Statistics [NW/ W]	[Valid=939 /-] [Invalid=61 /-]		

# n35: Argument nucléaire : Trouver en France un site pour DRA			
Pre-question	Je vais maintenant vous demander votre avis sur un certain nombre de points.Vous me donnerez votre opinion selon le code du carton réponse.		
Literal question	Il faut trouver en France un site de stockage pour nos déchets radioactifs.		
Value	Label	Cases	Percentage
1	Pas du tout d'accord	95	<div><div></div></div> 10.1%
2	Pas tellement d'accord	56	<div><div></div></div> 6.0%
3	Peut-être d'accord	110	<div><div></div></div> 11.7%
4	Bien d'accord	255	<div><div></div></div> 27.2%
5	Entièrement d'accord	423	<div><div></div></div> 45.0%
9	Non réponse	61	
Warning: these figures indicate the number of cases found in the data file. They cannot be interpreted as summary statistics of the population of interest.			
# n58: Argument nucléaire : Indépendance énergétique assurée			
Information	[Type= discrete] [Format=numeric] [Range= 1-7] [Missing=*/9]		
Statistics [NW/ W]	[Valid=933 /-] [Invalid=67 /-]		
Pre-question	Je vais maintenant vous demander votre avis sur un certain nombre de points.Vous me donnerez votre opinion selon le code du carton réponse.		
Literal question	L'énergie nucléaire assure notre indépendance énergétique.		
Value	Label	Cases	Percentage
1	Pas du tout d'accord	73	<div><div></div></div> 7.8%
2	Pas tellement d'accord	115	<div><div></div></div> 12.3%
3	Peut-être d'accord	258	<div><div></div></div> 27.7%
4	Bien d'accord	253	<div><div></div></div> 27.1%
5	Entièrement d'accord	234	<div><div></div></div> 25.1%
9	Non réponse	67	
Warning: these figures indicate the number of cases found in the data file. They cannot be interpreted as summary statistics of the population of interest.			
# n19: Argument nucléaire: Spécialistes nucléaires très sérieux			
Information	[Type= discrete] [Format=numeric] [Range= 1-7] [Missing=*/9]		
Statistics [NW/ W]	[Valid=954 /-] [Invalid=46 /-]		
Pre-question	Je vais maintenant vous demander votre avis sur un certain nombre de points.Vous me donnerez votre opinion selon le code du carton réponse.		
Literal question	Les spécialistes du nucléaire sont des gens très sérieux.		
Value	Label	Cases	Percentage
1	Pas du tout d'accord	34	<div><div></div></div> 3.6%
2	Pas tellement d'accord	71	<div><div></div></div> 7.4%
3	Peut-être d'accord	236	<div><div></div></div> 24.7%
4	Bien d'accord	312	<div><div></div></div> 32.7%
5	Entièrement d'accord	301	<div><div></div></div> 31.6%
9	Non réponse	46	
Warning: these figures indicate the number of cases found in the data file. They cannot be interpreted as summary statistics of the population of interest.			
# n18: Argument nucléaire: Création d'emplois locaux			
Information	[Type= discrete] [Format=numeric] [Range= 1-7] [Missing=*/9]		
Statistics [NW/ W]	[Valid=938 /-] [Invalid=62 /-]		
Pre-question	Je vais maintenant vous demander votre avis sur un certain nombre de points.Vous me donnerez votre opinion selon le code du carton réponse.		

# n18: Argument nucléaire: Création d'emplois locaux			
Literal question		Les centrales nucléaires créent des emplois locaux.	
Value	Label	Cases	Percentage
1	Pas du tout d'accord	45	<div><div></div></div> 4.8%
2	Pas tellement d'accord	118	<div><div></div></div> 12.6%
3	Peut-être d'accord	288	<div><div></div></div> 30.7%
4	Bien d'accord	291	<div><div></div></div> 31.0%
5	Entièrement d'accord	196	<div><div></div></div> 20.9%
9	Non réponse	62	
Warning: these figures indicate the number of cases found in the data file. They cannot be interpreted as summary statistics of the population of interest.			
# n12: Argument nucléaire: Cancer dû à la radioactivité			
Information		[Type= discrete] [Format=numeric] [Range= 1-7] [Missing=*/9]	
Statistics [NW/ W]		[Valid=907 /-] [Invalid=93 /-]	
Pre-question		Je vais maintenant vous demander votre avis sur un certain nombre de points.Vous me donnerez votre opinion selon le code du carton réponse.	
Literal question		La radioactivité des centrales nucléaires provoquera des cancers.	
Value	Label	Cases	Percentage
1	Pas du tout d'accord	36	<div><div></div></div> 4.0%
2	Pas tellement d'accord	86	<div><div></div></div> 9.5%
3	Peut-être d'accord	302	<div><div></div></div> 33.3%
4	Bien d'accord	213	<div><div></div></div> 23.5%
5	Entièrement d'accord	270	<div><div></div></div> 29.8%
9	Non réponse	93	
Warning: these figures indicate the number of cases found in the data file. They cannot be interpreted as summary statistics of the population of interest.			
# n59: Argument nucléaire : Près des centrales terres dévalorisées			
Information		[Type= discrete] [Format=numeric] [Range= 1-7] [Missing=*/9]	
Statistics [NW/ W]		[Valid=911 /-] [Invalid=89 /-]	
Pre-question		Je vais maintenant vous demander votre avis sur un certain nombre de points.Vous me donnerez votre opinion selon le code du carton réponse.	
Literal question		Autour des centrales nucléaires, les terres agricoles perdent de la valeur.	
Value	Label	Cases	Percentage
1	Pas du tout d'accord	40	<div><div></div></div> 4.4%
2	Pas tellement d'accord	75	<div><div></div></div> 8.2%
3	Peut-être d'accord	208	<div><div></div></div> 22.8%
4	Bien d'accord	214	<div><div></div></div> 23.5%
5	Entièrement d'accord	374	<div><div></div></div> 41.1%
9	Non réponse	89	
Warning: these figures indicate the number of cases found in the data file. They cannot be interpreted as summary statistics of the population of interest.			
# n60: Argument nucléaire : Electricité nucléaire est la moins chère			
Information		[Type= discrete] [Format=numeric] [Range= 1-7] [Missing=*/9]	
Statistics [NW/ W]		[Valid=808 /-] [Invalid=192 /-]	
Pre-question		Je vais maintenant vous demander votre avis sur un certain nombre de points.Vous me donnerez votre opinion selon le code du carton réponse.	
Literal question		L'électricité la moins chère est produite par les centrales nucléaires.	

# n60: Argument nucléaire : Electricité nucléaire est la moins chère				
Value	Label	Cases	Percentage	
1	Pas du tout d'accord	58	<div></div>	7.2%
2	Pas tellement d'accord	99	<div></div>	12.3%
3	Peut-être d'accord	271	<div></div>	33.5%
4	Bien d'accord	193	<div></div>	23.9%
5	Entièrement d'accord	187	<div></div>	23.1%
9	Non réponse	192		
Warning: these figures indicate the number of cases found in the data file. They cannot be interpreted as summary statistics of the population of interest.				
# n27: Argument nucléaire : Plus de risques avec Super-Phénix				
Information	[Type= discrete] [Format=numeric] [Range= 1-7] [Missing=*/9]			
Statistics [NW/ W]	[Valid=663 -/] [Invalid=337 -/]			
Pre-question	Je vais maintenant vous demander votre avis sur un certain nombre de points.Vous me donnerez votre opinion selon le code du carton réponse.			
Literal question	Avec les surgénérateurs, de type Super-Phénix, on augmente beaucoup les risques.			
Value	Label	Cases	Percentage	
1	Pas du tout d'accord	28	<div></div>	4.2%
2	Pas tellement d'accord	72	<div></div>	10.9%
3	Peut-être d'accord	268	<div></div>	40.4%
4	Bien d'accord	144	<div></div>	21.7%
5	Entièrement d'accord	151	<div></div>	22.8%
9	Non réponse	337		
Warning: these figures indicate the number of cases found in the data file. They cannot be interpreted as summary statistics of the population of interest.				
# n38: Argument nucléaire : Enterrer DRA plutôt qu'immerger				
Information	[Type= discrete] [Format=numeric] [Range= 1-7] [Missing=*/9]			
Statistics [NW/ W]	[Valid=865 -/] [Invalid=135 -/]			
Pre-question	Je vais maintenant vous demander votre avis sur un certain nombre de points.Vous me donnerez votre opinion selon le code du carton réponse.			
Literal question	Mieux vaut enterrer nos déchets radioactifs plutôt que de les jeter en mer.			
Value	Label	Cases	Percentage	
1	Pas du tout d'accord	37	<div></div>	4.3%
2	Pas tellement d'accord	50	<div></div>	5.8%
3	Peut-être d'accord	171	<div></div>	19.8%
4	Bien d'accord	189	<div></div>	21.8%
5	Entièrement d'accord	418	<div></div>	48.3%
9	Non réponse	135		
Warning: these figures indicate the number of cases found in the data file. They cannot be interpreted as summary statistics of the population of interest.				
# n61: Argument nucléaire : Qualité des produits agricoles				
Information	[Type= discrete] [Format=numeric] [Range= 1-7] [Missing=*/9]			
Statistics [NW/ W]	[Valid=865 -/] [Invalid=135 -/]			
Pre-question	Je vais maintenant vous demander votre avis sur un certain nombre de points.Vous me donnerez votre opinion selon le code du carton réponse.			
Literal question	Autour des installations nucléaires, les produits agricoles sont aussi bons qu'ailleurs.			
Value	Label	Cases	Percentage	
1	Pas du tout d'accord	201	<div></div>	23.2%

# n61: Argument nucléaire : Qualité des produits agricoles				
Value	Label	Cases	Percentage	
2	Pas tellement d'accord	222	<div></div>	25.7%
3	Peut-être d'accord	221	<div></div>	25.5%
4	Bien d'accord	119	<div></div>	13.8%
5	Entièrement d'accord	102	<div></div>	11.8%
9	Non réponse	135		
Warning: these figures indicate the number of cases found in the data file. They cannot be interpreted as summary statistics of the population of interest.				
# ecoute_tele: Fréquence de visionnage de la télévision				
Information	[Type= discrete] [Format=numeric] [Range= 1-4] [Missing=*]			
Statistics [NW/ W]	[Valid=1000 /-] [Invalid=0 /-]			
Literal question	Personnellement regardez-vous la télévision tous les jours ou presque ?			
Value	Label	Cases	Percentage	
1	Non	114	<div></div>	11.4%
2	Moins d'1 heure par jour	125	<div></div>	12.5%
3	De 1 à 2 heures par jour	329	<div></div>	32.9%
4	Plus de 2 heures par jour	432	<div></div>	43.2%
Warning: these figures indicate the number of cases found in the data file. They cannot be interpreted as summary statistics of the population of interest.				
# tele0: Télévision : Aucune				
Information	[Type= discrete] [Format=numeric] [Range= 1-2] [Missing=*]			
Statistics [NW/ W]	[Valid=1000 /-] [Invalid=0 /-]			
Literal question	Quelles sont les chaînes que vous regardez le plus souvent : Aucune.			
Interviewer's instructions	2 réponses possibles.			
Notes	Question à choix multiple dans le questionnaire, recodée en variables dichotomiques (tele0 à tele99).			
Value	Label	Cases	Percentage	
1	Non	864	<div></div>	86.4%
2	Oui	136	<div></div>	13.6%
Warning: these figures indicate the number of cases found in the data file. They cannot be interpreted as summary statistics of the population of interest.				
# tele1: Télévision : TF1				
Information	[Type= discrete] [Format=numeric] [Range= 1-2] [Missing=*]			
Statistics [NW/ W]	[Valid=1000 /-] [Invalid=0 /-]			
Literal question	Quelles sont les chaînes que vous regardez le plus souvent : TF1.			
Interviewer's instructions	2 réponses possibles.			
Notes	Question à choix multiple dans le questionnaire, recodée en variables dichotomiques (tele0 à tele99).			
Value	Label	Cases	Percentage	
1	Non	482	<div></div>	48.2%
2	Oui	518	<div></div>	51.8%
Warning: these figures indicate the number of cases found in the data file. They cannot be interpreted as summary statistics of the population of interest.				
# tele2: Télévision : Antenne 2 / France 2				
Information	[Type= discrete] [Format=numeric] [Range= 1-2] [Missing=*]			
Statistics [NW/ W]	[Valid=1000 /-] [Invalid=0 /-]			
Literal question	Quelles sont les chaînes que vous regardez le plus souvent : Antenne 2.			
Interviewer's instructions	2 réponses possibles.			

# tele2: Télévision : Antenne 2 / France 2			
Notes		Question à choix multiple dans le questionnaire, recodée en variables dichotomiques (tele0 à tele99).	
Value	Label	Cases	Percentage
1	Non	484	48.4%
2	Oui	516	51.6%
Warning: these figures indicate the number of cases found in the data file. They cannot be interpreted as summary statistics of the population of interest.			
# tele3: Télévision : FR3 / France 3			
Information		[Type= discrete] [Format=numeric] [Range= 1-2] [Missing=*]	
Statistics [NW/ W]		[Valid=1000 /-] [Invalid=0 /-]	
Literal question		Quelles sont les chaînes que vous regardez le plus souvent : FR3.	
Interviewer's instructions		2 réponses possibles.	
Notes		Question à choix multiple dans le questionnaire, recodée en variables dichotomiques (tele0 à tele99).	
Value	Label	Cases	Percentage
1	Non	838	83.8%
2	Oui	162	16.2%
Warning: these figures indicate the number of cases found in the data file. They cannot be interpreted as summary statistics of the population of interest.			
# tele4: Télévision : Canal Plus / Canal +			
Information		[Type= discrete] [Format=numeric] [Range= 1-2] [Missing=*]	
Statistics [NW/ W]		[Valid=1000 /-] [Invalid=0 /-]	
Literal question		Quelles sont les chaînes que vous regardez le plus souvent : Canal +.	
Interviewer's instructions		2 réponses possibles.	
Notes		Question à choix multiple dans le questionnaire, recodée en variables dichotomiques (tele0 à tele99).	
Value	Label	Cases	Percentage
1	Non	849	84.9%
2	Oui	151	15.1%
Warning: these figures indicate the number of cases found in the data file. They cannot be interpreted as summary statistics of the population of interest.			
# tele5: Télévision : La 5			
Information		[Type= discrete] [Format=numeric] [Range= 1-2] [Missing=*]	
Statistics [NW/ W]		[Valid=1000 /-] [Invalid=0 /-]	
Literal question		Quelles sont les chaînes que vous regardez le plus souvent : La 5.	
Interviewer's instructions		2 réponses possibles.	
Notes		Question à choix multiple dans le questionnaire, recodée en variables dichotomiques (tele0 à tele99).	
Value	Label	Cases	Percentage
1	Non	844	84.4%
2	Oui	156	15.6%
Warning: these figures indicate the number of cases found in the data file. They cannot be interpreted as summary statistics of the population of interest.			
# tele6: Télévision : TV6 / M6			
Information		[Type= discrete] [Format=numeric] [Range= 1-2] [Missing=*]	
Statistics [NW/ W]		[Valid=1000 /-] [Invalid=0 /-]	
Literal question		Quelles sont les chaînes que vous regardez le plus souvent : TV6.	
Interviewer's instructions		2 réponses possibles.	
Notes		Question à choix multiple dans le questionnaire, recodée en variables dichotomiques (tele0 à tele99).	

# tele6: Télévision : TV6 / M6			
Value	Label	Cases	Percentage
1	Non	961	<div></div> 96.1%
2	Oui	39	<div></div> 3.9%
Warning: these figures indicate the number of cases found in the data file. They cannot be interpreted as summary statistics of the population of interest.			
# tele99: Télévision : Autre			
Information	[Type= discrete] [Format=numeric] [Range= 1-2] [Missing=*]		
Statistics [NW/ W]	[Valid=1000 /-] [Invalid=0 /-]		
Literal question	Quelles sont les chaînes que vous regardez le plus souvent : Autre.		
Interviewer's instructions	2 réponses possibles.		
Notes	Question à choix multiple dans le questionnaire, recodée en variables dichotomiques (tele0 à tele99).		
Value	Label	Cases	Percentage
1	Non	968	<div></div> 96.8%
2	Oui	32	<div></div> 3.2%
Warning: these figures indicate the number of cases found in the data file. They cannot be interpreted as summary statistics of the population of interest.			
# ecoute_radio: Fréquence d'écoute de la radio			
Information	[Type= discrete] [Format=numeric] [Range= 1-4] [Missing=*]		
Statistics [NW/ W]	[Valid=1000 /-] [Invalid=0 /-]		
Literal question	Personnellement écoutez-vous la radio tous les jours ou presque ?		
Value	Label	Cases	Percentage
1	Non	229	<div></div> 22.9%
2	Moins d'1 heure par jour	256	<div></div> 25.6%
3	De 1 à 2 heures par jour	232	<div></div> 23.2%
4	Plus de 2 heures par jour	283	<div></div> 28.3%
Warning: these figures indicate the number of cases found in the data file. They cannot be interpreted as summary statistics of the population of interest.			
# radio0: Radio : Aucune			
Information	[Type= discrete] [Format=numeric] [Range= 1-2] [Missing=*]		
Statistics [NW/ W]	[Valid=1000 /-] [Invalid=0 /-]		
Literal question	Quelles stations de radio écoutez-vous le plus souvent : Aucune.		
Interviewer's instructions	3 réponses possibles.		
Notes	Question à choix multiple dans le questionnaire, recodée en variables dichotomiques (radio0 à radio99).		
Value	Label	Cases	Percentage
1	Non	828	<div></div> 82.8%
2	Oui	172	<div></div> 17.2%
Warning: these figures indicate the number of cases found in the data file. They cannot be interpreted as summary statistics of the population of interest.			
# radio1: Radio : Europe 1			
Information	[Type= discrete] [Format=numeric] [Range= 1-2] [Missing=*]		
Statistics [NW/ W]	[Valid=1000 /-] [Invalid=0 /-]		
Literal question	Quelles stations de radio écoutez-vous le plus souvent : Europe 1.		
Interviewer's instructions	3 réponses possibles.		
Notes	Question à choix multiple dans le questionnaire, recodée en variables dichotomiques (radio0 à radio99).		
Value	Label	Cases	Percentage
1	Non	814	<div></div> 81.4%

# radio1: Radio : Europe 1			
Value	Label	Cases	Percentage
2	Oui	186	18.6%
Warning: these figures indicate the number of cases found in the data file. They cannot be interpreted as summary statistics of the population of interest.			
# radio2: Radio : France Inter			
Information	[Type= discrete] [Format=numeric] [Range= 1-2] [Missing=*]		
Statistics [NW/ W]	[Valid=1000 /-] [Invalid=0 /-]		
Literal question	Quelles stations de radio écoutez-vous le plus souvent : France Inter.		
Interviewer's instructions	3 réponses possibles.		
Notes	Question à choix multiple dans le questionnaire, recodée en variables dichotomiques (radio0 à radio99).		
Value	Label	Cases	Percentage
1	Non	784	78.4%
2	Oui	216	21.6%
Warning: these figures indicate the number of cases found in the data file. They cannot be interpreted as summary statistics of the population of interest.			
# radio3: Radio : RTL			
Information	[Type= discrete] [Format=numeric] [Range= 1-2] [Missing=*]		
Statistics [NW/ W]	[Valid=1000 /-] [Invalid=0 /-]		
Literal question	Quelles stations de radio écoutez-vous le plus souvent : RTL.		
Interviewer's instructions	3 réponses possibles.		
Notes	Question à choix multiple dans le questionnaire, recodée en variables dichotomiques (radio0 à radio99).		
Value	Label	Cases	Percentage
1	Non	739	73.9%
2	Oui	261	26.1%
Warning: these figures indicate the number of cases found in the data file. They cannot be interpreted as summary statistics of the population of interest.			
# radio4: Radio : RMC			
Information	[Type= discrete] [Format=numeric] [Range= 1-2] [Missing=*]		
Statistics [NW/ W]	[Valid=1000 /-] [Invalid=0 /-]		
Literal question	Quelles stations de radio écoutez-vous le plus souvent : RMC.		
Interviewer's instructions	3 réponses possibles.		
Notes	Question à choix multiple dans le questionnaire, recodée en variables dichotomiques (radio0 à radio99).		
Value	Label	Cases	Percentage
1	Non	913	91.3%
2	Oui	87	8.7%
Warning: these figures indicate the number of cases found in the data file. They cannot be interpreted as summary statistics of the population of interest.			
# radio5: Radio : France Musique, France Culture			
Information	[Type= discrete] [Format=numeric] [Range= 1-2] [Missing=*]		
Statistics [NW/ W]	[Valid=1000 /-] [Invalid=0 /-]		
Literal question	Quelles stations de radio écoutez-vous le plus souvent : France Musique, France Culture.		
Interviewer's instructions	3 réponses possibles.		
Notes	Question à choix multiple dans le questionnaire, recodée en variables dichotomiques (radio0 à radio99).		
Value	Label	Cases	Percentage
1	Non	885	88.5%

# radio5: Radio : France Musique, France Culture			
Value	Label	Cases	Percentage
2	Oui	115	<div></div> 11.5%
Warning: these figures indicate the number of cases found in the data file. They cannot be interpreted as summary statistics of the population of interest.			
# radio6: Radio : NRJ			
Information	[Type= discrete] [Format=numeric] [Range= 1-2] [Missing=*]		
Statistics [NW/ W]	[Valid=1000 /-] [Invalid=0 /-]		
Literal question	Quelles stations de radio écoutez-vous le plus souvent : NRJ.		
Interviewer's instructions	3 réponses possibles.		
Notes	Question à choix multiple dans le questionnaire, recodée en variables dichotomiques (radio0 à radio99).		
Value	Label	Cases	Percentage
1	Non	879	<div></div> 87.9%
2	Oui	121	<div></div> 12.1%
Warning: these figures indicate the number of cases found in the data file. They cannot be interpreted as summary statistics of the population of interest.			
# radio14: Radio : Radios libres			
Information	[Type= discrete] [Format=numeric] [Range= 1-2] [Missing=*]		
Statistics [NW/ W]	[Valid=1000 /-] [Invalid=0 /-]		
Literal question	Quelles stations de radio écoutez-vous le plus souvent : Autres radios libres.		
Interviewer's instructions	3 réponses possibles.		
Notes	Question à choix multiple dans le questionnaire, recodée en variables dichotomiques (radio0 à radio99).		
Value	Label	Cases	Percentage
1	Non	642	<div></div> 64.2%
2	Oui	358	<div></div> 35.8%
Warning: these figures indicate the number of cases found in the data file. They cannot be interpreted as summary statistics of the population of interest.			

# radio99: Radio : Autre			
Information	[Type= discrete] [Format=numeric] [Range= 1-2] [Missing=*]		
Statistics [NW/ W]	[Valid=1000 /-] [Invalid=0 /-]		
Literal question	Quelles stations de radio écoutez-vous le plus souvent : Autres.		
Interviewer's instructions	3 réponses possibles.		
Notes	Question à choix multiple dans le questionnaire, recodée en variables dichotomiques (radio0 à radio99).		
Value	Label	Cases	Percentage
1	Non	863	<div><div></div></div> 86.3%
2	Oui	137	<div><div></div></div> 13.7%
Warning: these figures indicate the number of cases found in the data file. They cannot be interpreted as summary statistics of the population of interest.			
# quotidien0: Quotidien : Aucun			
Information	[Type= discrete] [Format=numeric] [Range= 1-2] [Missing=*]		
Statistics [NW/ W]	[Valid=1000 /-] [Invalid=0 /-]		
Literal question	Quels sont tous les journaux quotidiens que vous lisez régulièrement : Aucun.		
Interviewer's instructions	Ne pas suggérer mais relancer : "vous n'en lisez pas d'autres régulièrement ?" 4 réponses possibles.		
Notes	Question à choix multiple dans le questionnaire, recodée en variables dichotomiques (quotidien0 à quotidien98).		
Value	Label	Cases	Percentage
1	Non	613	<div><div></div></div> 61.3%
2	Oui	387	<div><div></div></div> 38.7%
Warning: these figures indicate the number of cases found in the data file. They cannot be interpreted as summary statistics of the population of interest.			
# quotidien13: Quotidien : L'Equipe			
Information	[Type= discrete] [Format=numeric] [Range= 1-2] [Missing=*]		
Statistics [NW/ W]	[Valid=1000 /-] [Invalid=0 /-]		
Literal question	Quels sont tous les journaux quotidiens que vous lisez régulièrement : L'équipe.		
Interviewer's instructions	Ne pas suggérer mais relancer : "vous n'en lisez pas d'autres régulièrement ?" 4 réponses possibles.		
Notes	Question à choix multiple dans le questionnaire, recodée en variables dichotomiques (quotidien0 à quotidien98).		
Value	Label	Cases	Percentage
1	Non	961	<div><div></div></div> 96.1%
2	Oui	39	<div><div></div></div> 3.9%
Warning: these figures indicate the number of cases found in the data file. They cannot be interpreted as summary statistics of the population of interest.			
# quotidien1: Quotidien : France Soir			
Information	[Type= discrete] [Format=numeric] [Range= 1-2] [Missing=*]		
Statistics [NW/ W]	[Valid=1000 /-] [Invalid=0 /-]		
Literal question	Quels sont tous les journaux quotidiens que vous lisez régulièrement : France-Soir.		
Interviewer's instructions	Ne pas suggérer mais relancer : "vous n'en lisez pas d'autres régulièrement ?" 4 réponses possibles.		
Notes	Question à choix multiple dans le questionnaire, recodée en variables dichotomiques (quotidien0 à quotidien98).		
Value	Label	Cases	Percentage
1	Non	975	<div><div></div></div> 97.5%
2	Oui	25	<div><div></div></div> 2.5%
Warning: these figures indicate the number of cases found in the data file. They cannot be interpreted as summary statistics of the population of interest.			

# quotidien8: Quotidien : Le Figaro			
Information	[Type= discrete] [Format=numeric] [Range= 1-2] [Missing=*]		
Statistics [NW/ W]	[Valid=1000 /-] [Invalid=0 /-]		
Literal question	Quels sont tous les journaux quotidiens que vous lisez régulièrement : Le Figaro.		
Interviewer's instructions	Ne pas suggérer mais relancer : "vous n'en lisez pas d'autres régulièrement ?" 4 réponses possibles.		
Notes	Question à choix multiple dans le questionnaire, recodée en variables dichotomiques (quotidien0 à quotidien98).		
Value	Label	Cases	Percentage
1	Non	962	<div></div> 96.2%
2	Oui	38	<div></div> 3.8%
Warning: these figures indicate the number of cases found in the data file. They cannot be interpreted as summary statistics of the population of interest.			
# quotidien16: Quotidien : L'Humanité			
Information	[Type= discrete] [Format=numeric] [Range= 1-2] [Missing=*]		
Statistics [NW/ W]	[Valid=1000 /-] [Invalid=0 /-]		
Literal question	Quels sont tous les journaux quotidiens que vous lisez régulièrement : L'Humanité.		
Interviewer's instructions	Ne pas suggérer mais relancer : "vous n'en lisez pas d'autres régulièrement ?" 4 réponses possibles.		
Notes	Question à choix multiple dans le questionnaire, recodée en variables dichotomiques (quotidien0 à quotidien98).		
Value	Label	Cases	Percentage
1	Non	983	<div></div> 98.3%
2	Oui	17	<div></div> 1.7%
Warning: these figures indicate the number of cases found in the data file. They cannot be interpreted as summary statistics of the population of interest.			
# quotidien17: Quotidien : Libération			
Information	[Type= discrete] [Format=numeric] [Range= 1-2] [Missing=*]		
Statistics [NW/ W]	[Valid=1000 /-] [Invalid=0 /-]		
Literal question	Quels sont tous les journaux quotidiens que vous lisez régulièrement : Libération.		
Interviewer's instructions	Ne pas suggérer mais relancer : "vous n'en lisez pas d'autres régulièrement ?" 4 réponses possibles.		
Notes	Question à choix multiple dans le questionnaire, recodée en variables dichotomiques (quotidien0 à quotidien98).		
Value	Label	Cases	Percentage
1	Non	936	<div></div> 93.6%
2	Oui	64	<div></div> 6.4%
Warning: these figures indicate the number of cases found in the data file. They cannot be interpreted as summary statistics of the population of interest.			
# quotidien9: Quotidien : Le Matin			
Information	[Type= discrete] [Format=numeric] [Range= 1-2] [Missing=*]		
Statistics [NW/ W]	[Valid=1000 /-] [Invalid=0 /-]		
Literal question	Quels sont tous les journaux quotidiens que vous lisez régulièrement : Le Matin.		
Interviewer's instructions	Ne pas suggérer mais relancer : "vous n'en lisez pas d'autres régulièrement ?" 4 réponses possibles.		
Notes	Question à choix multiple dans le questionnaire, recodée en variables dichotomiques (quotidien0 à quotidien98).		
Value	Label	Cases	Percentage
1	Non	991	<div></div> 99.1%
2	Oui	9	<div></div> 0.9%
Warning: these figures indicate the number of cases found in the data file. They cannot be interpreted as summary statistics of the population of interest.			

# quotidien10: Quotidien : Le Monde			
Information	[Type= discrete] [Format=numeric] [Range= 1-2] [Missing=*]		
Statistics [NW/ W]	[Valid=1000 /-] [Invalid=0 /-]		
Literal question	Quels sont tous les journaux quotidiens que vous lisez régulièrement : Le Monde.		
Interviewer's instructions	Ne pas suggérer mais relancer : "vous n'en lisez pas d'autres régulièrement ?" 4 réponses possibles.		
Notes	Question à choix multiple dans le questionnaire, recodée en variables dichotomiques (quotidien0 à quotidien98).		
Value	Label	Cases	Percentage
1	Non	930	<div></div> 93.0%
2	Oui	70	<div></div> 7.0%
Warning: these figures indicate the number of cases found in the data file. They cannot be interpreted as summary statistics of the population of interest.			
# quotidien18: Quotidien : Ouest France			
Information	[Type= discrete] [Format=numeric] [Range= 1-2] [Missing=*]		
Statistics [NW/ W]	[Valid=1000 /-] [Invalid=0 /-]		
Literal question	Quels sont tous les journaux quotidiens que vous lisez régulièrement : Ouest-France.		
Interviewer's instructions	Ne pas suggérer mais relancer : "vous n'en lisez pas d'autres régulièrement ?" 4 réponses possibles.		
Notes	Question à choix multiple dans le questionnaire, recodée en variables dichotomiques (quotidien0 à quotidien98).		
Value	Label	Cases	Percentage
1	Non	929	<div></div> 92.9%
2	Oui	71	<div></div> 7.1%
Warning: these figures indicate the number of cases found in the data file. They cannot be interpreted as summary statistics of the population of interest.			
# quotidien11: Quotidien : Le Parisien / Aujourd'hui			
Information	[Type= discrete] [Format=numeric] [Range= 1-2] [Missing=*]		
Statistics [NW/ W]	[Valid=1000 /-] [Invalid=0 /-]		
Literal question	Quels sont tous les journaux quotidiens que vous lisez régulièrement : Le Parisien Libéré.		
Interviewer's instructions	Ne pas suggérer mais relancer : "vous n'en lisez pas d'autres régulièrement ?" 4 réponses possibles.		
Notes	Question à choix multiple dans le questionnaire, recodée en variables dichotomiques (quotidien0 à quotidien98).		
Value	Label	Cases	Percentage
1	Non	976	<div></div> 97.6%
2	Oui	24	<div></div> 2.4%
Warning: these figures indicate the number of cases found in the data file. They cannot be interpreted as summary statistics of the population of interest.			
# quotidien14: Quotidien : Le Quotidien de Paris			
Information	[Type= discrete] [Format=numeric] [Range= 1-2] [Missing=*]		
Statistics [NW/ W]	[Valid=1000 /-] [Invalid=0 /-]		
Literal question	Quels sont tous les journaux quotidiens que vous lisez régulièrement : Le Quotidien de Paris.		
Interviewer's instructions	Ne pas suggérer mais relancer : "vous n'en lisez pas d'autres régulièrement ?" 4 réponses possibles.		
Notes	Question à choix multiple dans le questionnaire, recodée en variables dichotomiques (quotidien0 à quotidien98).		
Value	Label	Cases	Percentage
1	Non	994	<div></div> 99.4%
2	Oui	6	<div></div> 0.6%
Warning: these figures indicate the number of cases found in the data file. They cannot be interpreted as summary statistics of the population of interest.			

# quotidien2: Quotidien : La Croix			
Information	[Type= discrete] [Format=numeric] [Range= 1-2] [Missing=*]		
Statistics [NW/ W]	[Valid=1000 /-] [Invalid=0 /-]		
Literal question	Quels sont tous les journaux quotidiens que vous lisez régulièrement : La Croix.		
Value	Label	Cases	Percentage
1	Non	996	<div><div></div></div> 99.6%
2	Oui	4	<div><div></div></div> 0.4%
Warning: these figures indicate the number of cases found in the data file. They cannot be interpreted as summary statistics of the population of interest.			
# quotidien19: Quotidien : Quotidiens économiques			
Information	[Type= discrete] [Format=numeric] [Range= 1-2] [Missing=*]		
Statistics [NW/ W]	[Valid=1000 /-] [Invalid=0 /-]		
Literal question	Quels sont tous les journaux quotidiens que vous lisez régulièrement : Quotidiens économiques (Les Echos, la Tribune de l'économie, Le Financial Times).		
Interviewer's instructions	Ne pas suggérer mais relancer : "vous n'en lisez pas d'autres régulièrement ?" 4 réponses possibles.		
Notes	Question à choix multiple dans le questionnaire, recodée en variables dichotomiques (quotidien0 à quotidien98).		
Value	Label	Cases	Percentage
1	Non	981	<div><div></div></div> 98.1%
2	Oui	19	<div><div></div></div> 1.9%
Warning: these figures indicate the number of cases found in the data file. They cannot be interpreted as summary statistics of the population of interest.			
# quotidien97: Quotidien : Autres quotidiens nationaux			
Information	[Type= discrete] [Format=numeric] [Range= 1-2] [Missing=*]		
Statistics [NW/ W]	[Valid=1000 /-] [Invalid=0 /-]		
Literal question	Quels sont tous les journaux quotidiens que vous lisez régulièrement : Autres quotidiens nationaux (Croix...)		
Interviewer's instructions	Ne pas suggérer mais relancer : "vous n'en lisez pas d'autres régulièrement ?" 4 réponses possibles.		
Notes	Question à choix multiple dans le questionnaire, recodée en variables dichotomiques (quotidien0 à quotidien98).		
Value	Label	Cases	Percentage
1	Non	936	<div><div></div></div> 93.6%
2	Oui	64	<div><div></div></div> 6.4%
Warning: these figures indicate the number of cases found in the data file. They cannot be interpreted as summary statistics of the population of interest.			
# quotidien98: Quotidien : Autres quotidiens régionaux			
Information	[Type= discrete] [Format=numeric] [Range= 1-2] [Missing=*]		
Statistics [NW/ W]	[Valid=1000 /-] [Invalid=0 /-]		
Literal question	Quels sont tous les journaux quotidiens que vous lisez régulièrement : Autres quotidiens régionaux.		
Interviewer's instructions	Ne pas suggérer mais relancer : "vous n'en lisez pas d'autres régulièrement ?" 4 réponses possibles.		
Notes	Question à choix multiple dans le questionnaire, recodée en variables dichotomiques (quotidien0 à quotidien98).		
Value	Label	Cases	Percentage
1	Non	615	<div><div></div></div> 61.5%
2	Oui	385	<div><div></div></div> 38.5%
Warning: these figures indicate the number of cases found in the data file. They cannot be interpreted as summary statistics of the population of interest.			
# magazine0: Magazine : Aucun			
Information	[Type= discrete] [Format=numeric] [Range= 1-2] [Missing=*]		

# magazine0: Magazine : Aucun			
Statistics [NW/ W]	[Valid=1000 /-] [Invalid=0 /-]		
Literal question	Quels sont les autres journaux, les magazines, les revues que vous lisez régulièrement : Aucun.		
Interviewer's instructions	Ne pas suggérer, mais relancer. 6 réponses possibles.		
Notes	Question à choix multiple dans le questionnaire, recodée en variables dichotomiques (magazine0 à magazine99).		
Value	Label	Cases	Percentage
1	Non	704	<div><div></div></div> 70.4%
2	Oui	296	<div><div></div></div> 29.6%
Warning: these figures indicate the number of cases found in the data file. They cannot be interpreted as summary statistics of the population of interest.			
# magazine2: Magazine : Actuel			
Information	[Type= discrete] [Format=numeric] [Range= 1-2] [Missing=*]		
Statistics [NW/ W]	[Valid=1000 /-] [Invalid=0 /-]		
Literal question	Quels sont les autres journaux, les magazines, les revues que vous lisez régulièrement : Actuel.		
Interviewer's instructions	Ne pas suggérer, mais relancer. 6 réponses possibles.		
Notes	Question à choix multiple dans le questionnaire, recodée en variables dichotomiques (magazine0 à magazine99).		
Value	Label	Cases	Percentage
1	Non	968	<div><div></div></div> 96.8%
2	Oui	32	<div><div></div></div> 3.2%
Warning: these figures indicate the number of cases found in the data file. They cannot be interpreted as summary statistics of the population of interest.			
# magazine39: Magazine : Parents			
Information	[Type= discrete] [Format=numeric] [Range= 1-2] [Missing=*]		
Statistics [NW/ W]	[Valid=1000 /-] [Invalid=0 /-]		
Literal question	Quels sont les autres journaux, les magazines, les revues que vous lisez régulièrement : Parents.		
Value	Label	Cases	Percentage
1	Non	976	<div><div></div></div> 97.6%
2	Oui	24	<div><div></div></div> 2.4%
Warning: these figures indicate the number of cases found in the data file. They cannot be interpreted as summary statistics of the population of interest.			
# magazine24: Magazine : Le Canard Enchaîné			
Information	[Type= discrete] [Format=numeric] [Range= 1-2] [Missing=*]		
Statistics [NW/ W]	[Valid=1000 /-] [Invalid=0 /-]		
Literal question	Quels sont les autres journaux, les magazines, les revues que vous lisez régulièrement : Le canard enchaîné.		
Interviewer's instructions	Ne pas suggérer, mais relancer. 6 réponses possibles.		
Notes	Question à choix multiple dans le questionnaire, recodée en variables dichotomiques (magazine0 à magazine99).		
Value	Label	Cases	Percentage
1	Non	958	<div><div></div></div> 95.8%
2	Oui	42	<div><div></div></div> 4.2%
Warning: these figures indicate the number of cases found in the data file. They cannot be interpreted as summary statistics of the population of interest.			
# magazine9: Magazine : Cosmopolitan			
Information	[Type= discrete] [Format=numeric] [Range= 1-2] [Missing=*]		
Statistics [NW/ W]	[Valid=1000 /-] [Invalid=0 /-]		
Literal question	Quels sont les autres journaux, les magazines, les revues que vous lisez régulièrement : Cosmopolitan.		

# magazine9: Magazine : Cosmopolitan			
Interviewer's instructions		Ne pas suggérer, mais relancer. 6 réponses possibles.	
Notes		Question à choix multiple dans le questionnaire, recodée en variables dichotomiques (magazine0 à magazine99).	
Value	Label	Cases	Percentage
1	Non	981	<div><div></div></div> 98.1%
2	Oui	19	<div><div></div></div> 1.9%
<i>Warning: these figures indicate the number of cases found in the data file. They cannot be interpreted as summary statistics of the population of interest.</i>			
# magazine10: Magazine : Elle			
Information		[Type= discrete] [Format=numeric] [Range= 1-2] [Missing=*]	
Statistics [NW/ W]		[Valid=1000 /-] [Invalid=0 /-]	
Literal question		Quels sont les autres journaux, les magazines, les revues que vous lisez régulièrement : Elle.	
Interviewer's instructions		Ne pas suggérer, mais relancer. 6 réponses possibles.	
Notes		Question à choix multiple dans le questionnaire, recodée en variables dichotomiques (magazine0 à magazine99).	
Value	Label	Cases	Percentage
1	Non	960	<div><div></div></div> 96.0%
2	Oui	40	<div><div></div></div> 4.0%
<i>Warning: these figures indicate the number of cases found in the data file. They cannot be interpreted as summary statistics of the population of interest.</i>			
# magazine20: Magazine : L'Evènement du Jeudi / Marianne			
Information		[Type= discrete] [Format=numeric] [Range= 1-2] [Missing=*]	
Statistics [NW/ W]		[Valid=1000 /-] [Invalid=0 /-]	
Literal question		Quels sont les autres journaux, les magazines, les revues que vous lisez régulièrement : L'Evènement du jeudi.	
Interviewer's instructions		Ne pas suggérer, mais relancer. 6 réponses possibles.	
Notes		Question à choix multiple dans le questionnaire, recodée en variables dichotomiques (magazine0 à magazine99).	
Value	Label	Cases	Percentage
1	Non	961	<div><div></div></div> 96.1%
2	Oui	39	<div><div></div></div> 3.9%
<i>Warning: these figures indicate the number of cases found in the data file. They cannot be interpreted as summary statistics of the population of interest.</i>			
# magazine21: Magazine : L'Expansion			
Information		[Type= discrete] [Format=numeric] [Range= 1-2] [Missing=*]	
Statistics [NW/ W]		[Valid=1000 /-] [Invalid=0 /-]	
Literal question		Quels sont les autres journaux, les magazines, les revues que vous lisez régulièrement : L'Expansion.	
Interviewer's instructions		Ne pas suggérer, mais relancer. 6 réponses possibles.	
Notes		Question à choix multiple dans le questionnaire, recodée en variables dichotomiques (magazine0 à magazine99).	
Value	Label	Cases	Percentage
1	Non	984	<div><div></div></div> 98.4%
2	Oui	16	<div><div></div></div> 1.6%
<i>Warning: these figures indicate the number of cases found in the data file. They cannot be interpreted as summary statistics of the population of interest.</i>			
# magazine22: Magazine : L'Express			
Information		[Type= discrete] [Format=numeric] [Range= 1-2] [Missing=*]	
Statistics [NW/ W]		[Valid=1000 /-] [Invalid=0 /-]	

# magazine22: Magazine : L'Express			
Literal question		Quels sont les autres journaux, les magazines, les revues que vous lisez régulièrement : L'Express.	
Interviewer's instructions		Ne pas suggérer, mais relancer. 6 réponses possibles.	
Notes		Question à choix multiple dans le questionnaire, recodée en variables dichotomiques (magazine0 à magazine99).	
Value	Label	Cases	Percentage
1	Non	941	<div><div></div></div> 94.1%
2	Oui	59	<div><div></div></div> 5.9%
Warning: these figures indicate the number of cases found in the data file. They cannot be interpreted as summary statistics of the population of interest.			
# magazine12: Magazine : Femme Actuelle			
Information		[Type= discrete] [Format=numeric] [Range= 1-2] [Missing=*]	
Statistics [NW/ W]		[Valid=1000 /-] [Invalid=0 /-]	
Literal question		Quels sont les autres journaux, les magazines, les revues que vous lisez régulièrement : Femme Actuelle.	
Interviewer's instructions		Ne pas suggérer, mais relancer. 6 réponses possibles.	
Notes		Question à choix multiple dans le questionnaire, recodée en variables dichotomiques (magazine0 à magazine99).	
Value	Label	Cases	Percentage
1	Non	843	<div><div></div></div> 84.3%
2	Oui	157	<div><div></div></div> 15.7%
Warning: these figures indicate the number of cases found in the data file. They cannot be interpreted as summary statistics of the population of interest.			
# magazine13: Magazine : Femmes d'Aujourd'hui			
Information		[Type= discrete] [Format=numeric] [Range= 1-2] [Missing=*]	
Statistics [NW/ W]		[Valid=1000 /-] [Invalid=0 /-]	
Literal question		Quels sont les autres journaux, les magazines, les revues que vous lisez régulièrement : Femme d'Aujourd'hui.	
Interviewer's instructions		Ne pas suggérer, mais relancer. 6 réponses possibles.	
Notes		Question à choix multiple dans le questionnaire, recodée en variables dichotomiques (magazine0 à magazine99).	
Value	Label	Cases	Percentage
1	Non	969	<div><div></div></div> 96.9%
2	Oui	31	<div><div></div></div> 3.1%
Warning: these figures indicate the number of cases found in the data file. They cannot be interpreted as summary statistics of the population of interest.			
# magazine15: Magazine : Figaro Magazine / Figaro Madame			
Information		[Type= discrete] [Format=numeric] [Range= 1-2] [Missing=*]	
Statistics [NW/ W]		[Valid=1000 /-] [Invalid=0 /-]	
Literal question		Quels sont les autres journaux, les magazines, les revues que vous lisez régulièrement : Figaro Magazine.	
Interviewer's instructions		Ne pas suggérer, mais relancer. 6 réponses possibles.	
Notes		Question à choix multiple dans le questionnaire, recodée en variables dichotomiques (magazine0 à magazine99).	
Value	Label	Cases	Percentage
1	Non	946	<div><div></div></div> 94.6%
2	Oui	54	<div><div></div></div> 5.4%
Warning: these figures indicate the number of cases found in the data file. They cannot be interpreted as summary statistics of the population of interest.			
# magazine19: Magazine : Jours de France			
Information		[Type= discrete] [Format=numeric] [Range= 1-2] [Missing=*]	

# magazine19: Magazine : Jours de France			
Statistics [NW/ W]		[Valid=1000 /-] [Invalid=0 /-]	
Literal question		Quels sont les autres journaux, les magazines, les revues que vous lisez régulièrement : Jours de France.	
Interviewer's instructions		Ne pas suggérer, mais relancer. 6 réponses possibles.	
Notes		Question à choix multiple dans le questionnaire, recodée en variables dichotomiques (magazine0 à magazine99).	
Value	Label	Cases	Percentage
1	Non	984	98.4%
2	Oui	16	1.6%
Warning: these figures indicate the number of cases found in the data file. They cannot be interpreted as summary statistics of the population of interest.			
# magazine33: Magazine : Marie-Claire			
Information		[Type= discrete] [Format=numeric] [Range= 1-2] [Missing=*]	
Statistics [NW/ W]		[Valid=1000 /-] [Invalid=0 /-]	
Literal question		Quels sont les autres journaux, les magazines, les revues que vous lisez régulièrement : Marie-Claire.	
Interviewer's instructions		Ne pas suggérer, mais relancer. 6 réponses possibles.	
Notes		Question à choix multiple dans le questionnaire, recodée en variables dichotomiques (magazine0 à magazine99).	
Value	Label	Cases	Percentage
1	Non	966	96.6%
2	Oui	34	3.4%
Warning: these figures indicate the number of cases found in the data file. They cannot be interpreted as summary statistics of the population of interest.			
# magazine34: Magazine : Marie-France			
Information		[Type= discrete] [Format=numeric] [Range= 1-2] [Missing=*]	
Statistics [NW/ W]		[Valid=1000 /-] [Invalid=0 /-]	
Literal question		Quels sont les autres journaux, les magazines, les revues que vous lisez régulièrement : Marie-France.	
Interviewer's instructions		Ne pas suggérer, mais relancer. 6 réponses possibles.	
Notes		Question à choix multiple dans le questionnaire, recodée en variables dichotomiques (magazine0 à magazine99).	
Value	Label	Cases	Percentage
1	Non	986	98.6%
2	Oui	14	1.4%
Warning: these figures indicate the number of cases found in the data file. They cannot be interpreted as summary statistics of the population of interest.			
# magazine60: Magazine : Magazines bandes dessinées			
Information		[Type= discrete] [Format=numeric] [Range= 1-2] [Missing=*]	
Statistics [NW/ W]		[Valid=1000 /-] [Invalid=0 /-]	
Literal question		Quels sont les autres journaux, les magazines, les revues que vous lisez régulièrement : Bandes dessinées (A suivre, écho des savanes...)	
Interviewer's instructions		Ne pas suggérer, mais relancer. 6 réponses possibles.	
Notes		Question à choix multiple dans le questionnaire, recodée en variables dichotomiques (magazine0 à magazine99).	
Value	Label	Cases	Percentage
1	Non	967	96.7%
2	Oui	33	3.3%
Warning: these figures indicate the number of cases found in the data file. They cannot be interpreted as summary statistics of the population of interest.			

# magazine37: Magazine : Modes et Travaux			
Information	[Type= discrete] [Format=numeric] [Range= 1-2] [Missing=*]		
Statistics [NW/ W]	[Valid=1000 /-] [Invalid=0 /-]		
Literal question	Quels sont les autres journaux, les magazines, les revues que vous lisez régulièrement : Modes et travaux.		
Interviewer's instructions	Ne pas suggérer, mais relancer. 6 réponses possibles.		
Notes	Question à choix multiple dans le questionnaire, recodée en variables dichotomiques (magazine0 à magazine99).		
Value	Label	Cases	Percentage
1	Non	953	<div><div></div></div> 95.3%
2	Oui	47	<div><div></div></div> 4.7%
Warning: these figures indicate the number of cases found in the data file. They cannot be interpreted as summary statistics of the population of interest.			
# magazine26: Magazine : Le Nouvel Observateur			
Information	[Type= discrete] [Format=numeric] [Range= 1-2] [Missing=*]		
Statistics [NW/ W]	[Valid=1000 /-] [Invalid=0 /-]		
Literal question	Quels sont les autres journaux, les magazines, les revues que vous lisez régulièrement : Le Nouvel Observateur.		
Interviewer's instructions	Ne pas suggérer, mais relancer. 6 réponses possibles.		
Notes	Question à choix multiple dans le questionnaire, recodée en variables dichotomiques (magazine0 à magazine99).		
Value	Label	Cases	Percentage
1	Non	944	<div><div></div></div> 94.4%
2	Oui	56	<div><div></div></div> 5.6%
Warning: these figures indicate the number of cases found in the data file. They cannot be interpreted as summary statistics of the population of interest.			
# magazine40: Magazine : Paris Match			
Information	[Type= discrete] [Format=numeric] [Range= 1-2] [Missing=*]		
Statistics [NW/ W]	[Valid=1000 /-] [Invalid=0 /-]		
Literal question	Quels sont les autres journaux, les magazines, les revues que vous lisez régulièrement : Paris-Match.		
Interviewer's instructions	Ne pas suggérer, mais relancer. 6 réponses possibles.		
Notes	Question à choix multiple dans le questionnaire, recodée en variables dichotomiques (magazine0 à magazine99).		
Value	Label	Cases	Percentage
1	Non	937	<div><div></div></div> 93.7%
2	Oui	63	<div><div></div></div> 6.3%
Warning: these figures indicate the number of cases found in the data file. They cannot be interpreted as summary statistics of the population of interest.			
# magazine36: Magazine : Minute			
Information	[Type= discrete] [Format=numeric] [Range= 1-2] [Missing=*]		
Statistics [NW/ W]	[Valid=1000 /-] [Invalid=0 /-]		
Literal question	Quels sont les autres journaux, les magazines, les revues que vous lisez régulièrement : Minute.		
Value	Label	Cases	Percentage
1	Non	997	<div><div></div></div> 99.7%
2	Oui	3	<div><div></div></div> 0.3%
Warning: these figures indicate the number of cases found in the data file. They cannot be interpreted as summary statistics of the population of interest.			
# magazine27: Magazine : Le Point			
Information	[Type= discrete] [Format=numeric] [Range= 1-2] [Missing=*]		
Statistics [NW/ W]	[Valid=1000 /-] [Invalid=0 /-]		

# magazine27: Magazine : Le Point			
Literal question		Quels sont les autres journaux, les magazines, les revues que vous lisez régulièrement : Le Point.	
Interviewer's instructions		Ne pas suggérer, mais relancer. 6 réponses possibles.	
Notes		Question à choix multiple dans le questionnaire, recodée en variables dichotomiques (magazine0 à magazine99).	
Value	Label	Cases	Percentage
1	Non	964	<div><div></div></div> 96.4%
2	Oui	36	<div><div></div></div> 3.6%
Warning: these figures indicate the number of cases found in the data file. They cannot be interpreted as summary statistics of the population of interest.			
# magazine43: Magazine : Prima			
Information		[Type= discrete] [Format=numeric] [Range= 1-2] [Missing=*]	
Statistics [NW/ W]		[Valid=1000 /-] [Invalid=0 /-]	
Literal question		Quels sont les autres journaux, les magazines, les revues que vous lisez régulièrement : Prima.	
Interviewer's instructions		Ne pas suggérer, mais relancer. 6 réponses possibles.	
Notes		Question à choix multiple dans le questionnaire, recodée en variables dichotomiques (magazine0 à magazine99).	
Value	Label	Cases	Percentage
1	Non	946	<div><div></div></div> 94.6%
2	Oui	54	<div><div></div></div> 5.4%
Warning: these figures indicate the number of cases found in the data file. They cannot be interpreted as summary statistics of the population of interest.			
# magazine30: Magazine : Lire			
Information		[Type= discrete] [Format=numeric] [Range= 1-2] [Missing=*]	
Statistics [NW/ W]		[Valid=1000 /-] [Invalid=0 /-]	
Literal question		Quels sont les autres journaux, les magazines, les revues que vous lisez régulièrement : Lire.	
Interviewer's instructions		Ne pas suggérer, mais relancer. 6 réponses possibles.	
Notes		Question à choix multiple dans le questionnaire, recodée en variables dichotomiques (magazine0 à magazine99).	
Value	Label	Cases	Percentage
1	Non	990	<div><div></div></div> 99.0%
2	Oui	10	<div><div></div></div> 1.0%
Warning: these figures indicate the number of cases found in the data file. They cannot be interpreted as summary statistics of the population of interest.			
# magazine50: Magazine : Science et Vie			
Information		[Type= discrete] [Format=numeric] [Range= 1-2] [Missing=*]	
Statistics [NW/ W]		[Valid=1000 /-] [Invalid=0 /-]	
Literal question		Quels sont les autres journaux, les magazines, les revues que vous lisez régulièrement : Science et Vie.	
Interviewer's instructions		Ne pas suggérer, mais relancer. 6 réponses possibles.	
Notes		Question à choix multiple dans le questionnaire, recodée en variables dichotomiques (magazine0 à magazine99).	
Value	Label	Cases	Percentage
1	Non	964	<div><div></div></div> 96.4%
2	Oui	36	<div><div></div></div> 3.6%
Warning: these figures indicate the number of cases found in the data file. They cannot be interpreted as summary statistics of the population of interest.			
# magazine51: Magazine : Sciences et Avenir			
Information		[Type= discrete] [Format=numeric] [Range= 1-2] [Missing=*]	

# magazine51: Magazine : Sciences et Avenir			
Statistics [NW/ W]		[Valid=1000 /-] [Invalid=0 /-]	
Literal question		Quels sont les autres journaux, les magazines, les revues que vous lisez régulièrement : Sciences et avenir.	
Interviewer's instructions		Ne pas suggérer, mais relancer. 6 réponses possibles.	
Notes		Question à choix multiple dans le questionnaire, recodée en variables dichotomiques (magazine0 à magazine99).	
Value	Label	Cases	Percentage
1	Non	982	98.2%
2	Oui	18	1.8%
Warning: these figures indicate the number of cases found in the data file. They cannot be interpreted as summary statistics of the population of interest.			
# magazine55: Magazine : VSD			
Information		[Type= discrete] [Format=numeric] [Range= 1-2] [Missing=*]	
Statistics [NW/ W]		[Valid=1000 /-] [Invalid=0 /-]	
Literal question		Quels sont les autres journaux, les magazines, les revues que vous lisez régulièrement : VSD.	
Interviewer's instructions		Ne pas suggérer, mais relancer. 6 réponses possibles.	
Notes		Question à choix multiple dans le questionnaire, recodée en variables dichotomiques (magazine0 à magazine99).	
Value	Label	Cases	Percentage
1	Non	972	97.2%
2	Oui	28	2.8%
Warning: these figures indicate the number of cases found in the data file. They cannot be interpreted as summary statistics of the population of interest.			
# magazine31: Magazine : Lui, Play-Boy, New Look			
Information		[Type= discrete] [Format=numeric] [Range= 1-2] [Missing=*]	
Statistics [NW/ W]		[Valid=1000 /-] [Invalid=0 /-]	
Literal question		Quels sont les autres journaux, les magazines, les revues que vous lisez régulièrement : Lui (Play-Boy...).	
Interviewer's instructions		Ne pas suggérer, mais relancer. 6 réponses possibles.	
Notes		Question à choix multiple dans le questionnaire, recodée en variables dichotomiques (magazine0 à magazine99).	
Value	Label	Cases	Percentage
1	Non	980	98.0%
2	Oui	20	2.0%
Warning: these figures indicate the number of cases found in the data file. They cannot be interpreted as summary statistics of the population of interest.			
# magazine18: Magazine : Ici Paris, France Dimanche, Détective			
Information		[Type= discrete] [Format=numeric] [Range= 1-2] [Missing=*]	
Statistics [NW/ W]		[Valid=1000 /-] [Invalid=0 /-]	
Literal question		Quels sont les autres journaux, les magazines, les revues que vous lisez régulièrement : Ici Paris (France Dimanche, détective).	
Interviewer's instructions		Ne pas suggérer, mais relancer. 6 réponses possibles.	
Notes		Question à choix multiple dans le questionnaire, recodée en variables dichotomiques (magazine0 à magazine99).	
Value	Label	Cases	Percentage
1	Non	977	97.7%
2	Oui	23	2.3%
Warning: these figures indicate the number of cases found in the data file. They cannot be interpreted as summary statistics of the population of interest.			

# magazine67: Magazine : Magazines Foyer, Bricolage, Jardinage			
Information	[Type= discrete] [Format=numeric] [Range= 1-2] [Missing=*]		
Statistics [NW/ W]	[Valid=1000 /-] [Invalid=0 /-]		
Literal question	Quels sont les autres journaux, les magazines, les revues que vous lisez régulièrement : Foyer (mode, bricolage, jardin...).		
Interviewer's instructions	Ne pas suggérer, mais relancer. 6 réponses possibles.		
Notes	Question à choix multiple dans le questionnaire, recodée en variables dichotomiques (magazine0 à magazine99).		
Value	Label	Cases	Percentage
1	Non	975	97.5%
2	Oui	25	2.5%
Warning: these figures indicate the number of cases found in the data file. They cannot be interpreted as summary statistics of the population of interest.			
# magazine65: Magazine : Magazines économiques			
Information	[Type= discrete] [Format=numeric] [Range= 1-2] [Missing=*]		
Statistics [NW/ W]	[Valid=1000 /-] [Invalid=0 /-]		
Literal question	Quels sont les autres journaux, les magazines, les revues que vous lisez régulièrement : Magazines économiques (l'Expansion, le Nouvel Economiste, La vie française, Usine nouvelle...).		
Value	Label	Cases	Percentage
1	Non	977	97.7%
2	Oui	23	2.3%
Warning: these figures indicate the number of cases found in the data file. They cannot be interpreted as summary statistics of the population of interest.			
# magazine68: Magazine : Magazines informatique			
Information	[Type= discrete] [Format=numeric] [Range= 1-2] [Missing=*]		
Statistics [NW/ W]	[Valid=1000 /-] [Invalid=0 /-]		
Literal question	Quels sont les autres journaux, les magazines, les revues que vous lisez régulièrement : Magazines d'informatique.		
Value	Label	Cases	Percentage
1	Non	989	98.9%
2	Oui	11	1.1%
Warning: these figures indicate the number of cases found in the data file. They cannot be interpreted as summary statistics of the population of interest.			
# magazine58: Magazine : Magazines automobiles			
Information	[Type= discrete] [Format=numeric] [Range= 1-2] [Missing=*]		
Statistics [NW/ W]	[Valid=1000 /-] [Invalid=0 /-]		
Literal question	Quels sont les autres journaux, les magazines, les revues que vous lisez régulièrement : Magazines automobiles, sportifs...		
Interviewer's instructions	Ne pas suggérer, mais relancer. 6 réponses possibles.		
Notes	Question à choix multiple dans le questionnaire, recodée en variables dichotomiques (magazine0 à magazine99).		
Value	Label	Cases	Percentage
1	Non	928	92.8%
2	Oui	72	7.2%
Warning: these figures indicate the number of cases found in the data file. They cannot be interpreted as summary statistics of the population of interest.			
# magazine61: Magazine : Magazines catholiques			
Information	[Type= discrete] [Format=numeric] [Range= 1-2] [Missing=*]		
Statistics [NW/ W]	[Valid=1000 /-] [Invalid=0 /-]		
Literal question	Quels sont les autres journaux, les magazines, les revues que vous lisez régulièrement : Catholiques (La vie, Le Pèlerin...).		
Interviewer's instructions	Ne pas suggérer, mais relancer.		

# magazine61: Magazine : Magazines catholiques			
		6 réponses possibles.	
Notes		Question à choix multiple dans le questionnaire, recodée en variables dichotomiques (magazine0 à magazine99).	
Value	Label	Cases	Percentage
1	Non	968	<div></div> 96.8%
2	Oui	32	<div></div> 3.2%
Warning: these figures indicate the number of cases found in the data file. They cannot be interpreted as summary statistics of the population of interest.			
# magazine63: Magazine : Magazines consommation			
Information		[Type= discrete] [Format=numeric] [Range= 1-2] [Missing=*]	
Statistics [NW/ W]		[Valid=1000 /-] [Invalid=0 /-]	
Literal question		Quels sont les autres journaux, les magazines, les revues que vous lisez régulièrement : Magazines de consommation (Que choisir, 50 millions...).	
Value	Label	Cases	Percentage
1	Non	973	<div></div> 97.3%
2	Oui	27	<div></div> 2.7%
Warning: these figures indicate the number of cases found in the data file. They cannot be interpreted as summary statistics of the population of interest.			

# magazine70: Magazine : Magazines santé			
Information	[Type= discrete] [Format=numeric] [Range= 1-2] [Missing=*]		
Statistics [NW/ W]	[Valid=1000 /-] [Invalid=0 /-]		
Literal question	Quels sont les autres journaux, les magazines, les revues que vous lisez régulièrement : Magazines de santé (Médecine douce, Santé, ...).		
Value	Label	Cases	Percentage
1	Non	966	<div><div></div></div> 96.6%
2	Oui	34	<div><div></div></div> 3.4%
Warning: these figures indicate the number of cases found in the data file. They cannot be interpreted as summary statistics of the population of interest.			
# magazine42: Magazine : Presse du cœur			
Information	[Type= discrete] [Format=numeric] [Range= 1-2] [Missing=*]		
Statistics [NW/ W]	[Valid=1000 /-] [Invalid=0 /-]		
Literal question	Quels sont les autres journaux, les magazines, les revues que vous lisez régulièrement : Cœur (Nous deux, Intimité...).		
Interviewer's instructions	Ne pas suggérer, mais relancer. 6 réponses possibles.		
Notes	Question à choix multiple dans le questionnaire, recodée en variables dichotomiques (magazine0 à magazine99).		
Value	Label	Cases	Percentage
1	Non	981	<div><div></div></div> 98.1%
2	Oui	19	<div><div></div></div> 1.9%
Warning: these figures indicate the number of cases found in the data file. They cannot be interpreted as summary statistics of the population of interest.			
# magazine99: Magazine : Autres			
Information	[Type= discrete] [Format=numeric] [Range= 1-2] [Missing=*]		
Statistics [NW/ W]	[Valid=1000 /-] [Invalid=0 /-]		
Literal question	Quels sont les autres journaux, les magazines, les revues que vous lisez régulièrement : Autre.		
Interviewer's instructions	Ne pas suggérer, mais relancer. 6 réponses possibles.		
Notes	Question à choix multiple dans le questionnaire, recodée en variables dichotomiques (magazine0 à magazine99).		
Value	Label	Cases	Percentage
1	Non	688	<div><div></div></div> 68.8%
2	Oui	312	<div><div></div></div> 31.2%
Warning: these figures indicate the number of cases found in the data file. They cannot be interpreted as summary statistics of the population of interest.			
# ANNEE: Année de l'enquête			
Information	[Type= discrete] [Format=character] [Missing=*]		
Statistics [NW/ W]	[Valid=1000 /-] [Invalid=0 /-]		
Literal question	Année de l'enquête.		
Value	Label	Cases	Percentage
1988		1000	<div><div></div></div> 100.0%
Warning: these figures indicate the number of cases found in the data file. They cannot be interpreted as summary statistics of the population of interest.			