

Configurando y tu casillero de Nicoya Xpress en tu Celular

Bienvenido a Nicoya Xpress tu nueva experiencia comprando en USA desde Nicoya y alrededores, No te preocupes nosotros te lo llevamos.

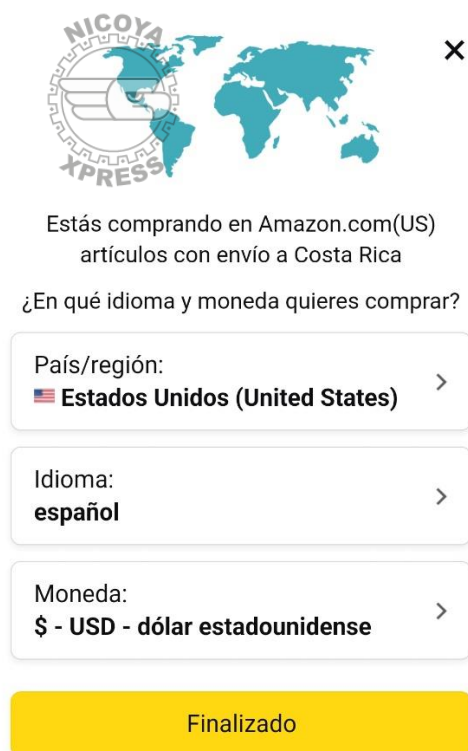
En estos pasos vamos a configurar tu cuenta de AMAZON junto tu casillero en Miami

1. Descarga la aplicación de SheIn a tu celular desde donde descargas aplicaciones (Play Store de Google, App Store de Apple o Huawei AppGallery)
2. Una vez descargada la aplicación e instalada en tu teléfono empecemos por configurar tu cuenta.

Configuración de tu cuenta en

Crear una cuenta Amazon es una tarea bastante sencilla de realizar, la página te indica paso a paso la información que se requiere para crear la cuenta exitosamente.

Lo primero será escoger la región como se ve en la imagen



NICOYA XPRESS

Estás comprando en Amazon.com(US)
artículos con envío a Costa Rica

¿En qué idioma y moneda quieres comprar?

País/región:
🇺🇸 Estados Unidos (United States) >

Idioma:
español >

Moneda:
\$ - USD - dólar estadounidense >

Finalizado

Asegúrate de que la Ubicación sea **“Estados Unidos (United States)”** y el idioma y moneda de tu preferencia ya que Amazon hace la conversión muy parecida al cambio del dólar con el colón.

Luego aparecerá una nueva pantalla donde deberás introducir la información indicada por Amazon: Nombre, Correo electrónico, Contraseña y confirmar de nuevo tu contraseña. Esta información debe ser verídica ya que de esta información depende el correcto funcionamiento de la cuenta al momento de ser validada por el sistema.

Uso exclusivo solamente para clientes de NICOYA XPRESS, cualquier uso que no sea para NICOYA XPRESS y sus clientes queda totalmente prohibido y puede ser penalizado.





Crear cuenta

Nombre

Correo electrónico

Contraseña

Al menos 6 caracteres

Confirma tu contraseña

Crea tu cuenta de Amazon

Al identificarte, aceptas nuestras [Condiciones de uso](#),
nuestro [Aviso de privacidad](#) y nuestras [Condiciones de Cookies y publicidad en Internet](#).

¿Ya tiene una cuenta? [Iniciar sesión](#) ▶



Por último, solo tienes que dar clic en el botón **“Crea Tu Cuenta de Amazon”**. Dentro de este proceso deberás aceptar las condiciones de uso y las políticas de privacidad para seguir avanzando.

Uso exclusivo solamente para clientes de NICOYA XPRESS, cualquier uso que no sea para NICOYA XPRESS y sus clientes queda totalmente prohibido y puede ser penalizado.

Verificación de teléfono o dirección de correo electrónico.

Amazon debe verificar tu teléfono o el correo electrónico. Lo hacen enviando un código de 6 dígitos a tu teléfono móvil o al correo con el cual abrieron la cuenta.



The image shows a screenshot of an Amazon verification page. At the top center is the Amazon logo. In the top right corner is a circular logo for NICOYA XPRESS. The main heading is "Verificar dirección de correo electrónico". Below it, a message states: "Para verificar tu email, hemos enviado un código a info@egab.online (Cambiar)". There is a label "Introducir código" above a text input field. Below the input field is a yellow button labeled "Verificar". At the bottom, there is a blue link that says "Volver a enviar código".

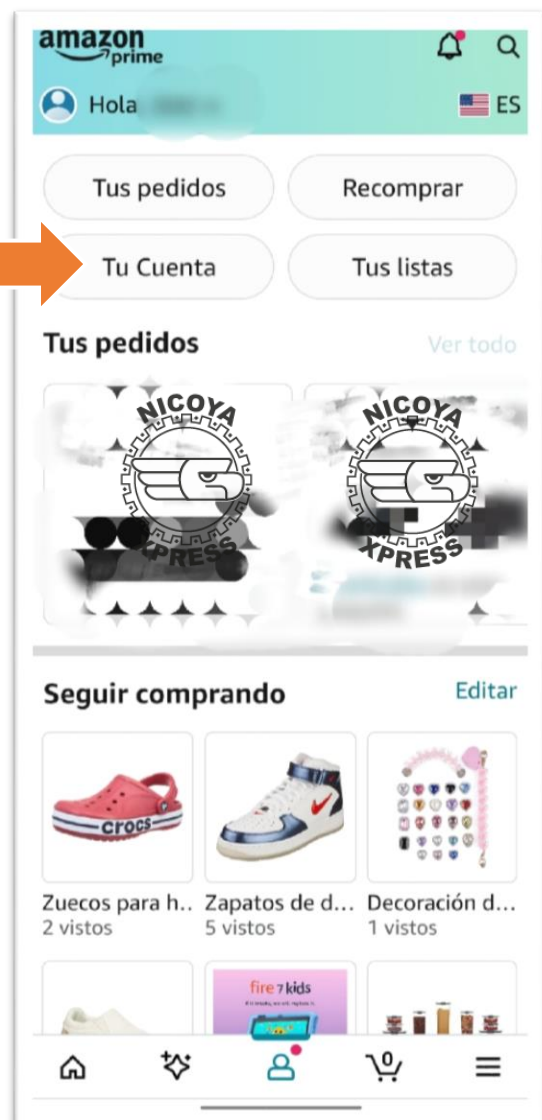
Una vez ingresado este paso ya quedas completamente registrado en **amazon**

Uso exclusivo solamente para clientes de NICOYA XPRESS, cualquier uso que no sea para NICOYA XPRESS y sus clientes queda totalmente prohibido y puede ser penalizado.

Configuración de tu dirección y casillero

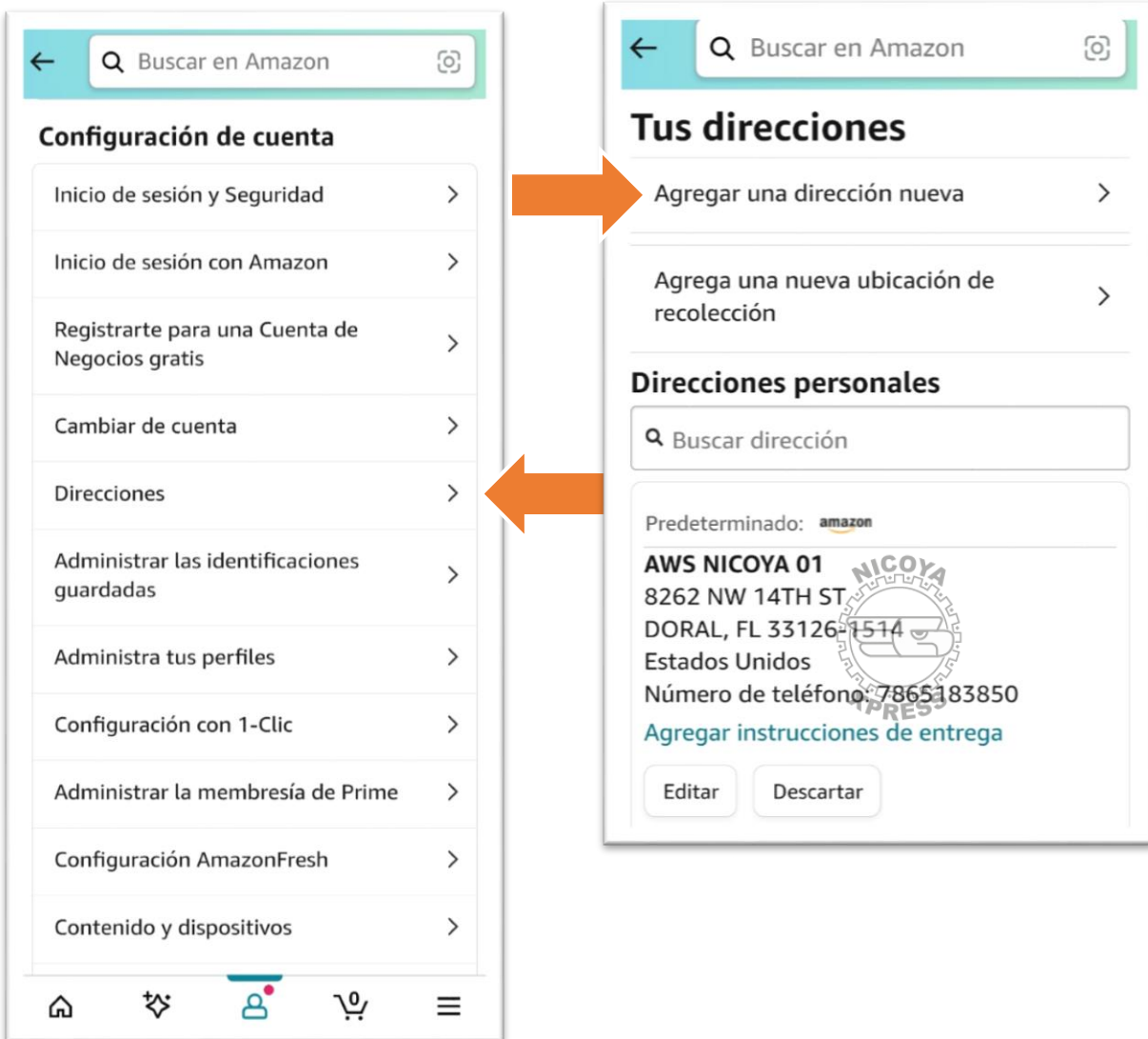
Una vez configurada tu cuenta el próximo paso será configurar tu dirección con el casillero que te asignamos en [Nicoya Xpress](#).

Desde la página principal en Amazon dale clic a la figura de una persona y luego donde dice **“Tu Cuenta”**.



Uso exclusivo solamente para clientes de NICOYA XPRESS, cualquier uso que no sea para NICOYA XPRESS y sus clientes queda totalmente prohibido y puede ser penalizado.

En las siguientes imágenes podrás ver la página de configuración de cuenta dale clic en “**Direcciones**” y luego para agregar una nueva dirección dale clic en “**Agregar dirección nueva**”.



Uso exclusivo solamente para clientes de NICOYA XPRESS, cualquier uso que no sea para NICOYA XPRESS y sus clientes queda totalmente prohibido y puede ser penalizado.

Ya por último ingresa la dirección de tu casillero de [Nicoya Xpress](#). Asegúrate de activar la

Editar tu dirección

CANCELAR

Utilizar la ubicación actual

O

Estados Unidos

Nombre completo (no es obligatorio)

AWS NICOYA 01

Número de teléfono

7865183850

Se puede utilizar para ayudar a la entrega

Dirección

8262 NW 14TH ST

Departamento, piso, unidad, edificio (opcional)

Ciudad

DORAL

Estado

Florida

Código Postal

33126-1514

TU # DE CASILLERO

Número de teléfono

7865183850

Se puede utilizar para ayudar a la entrega

Dirección

8262 NW 14TH ST

Departamento, piso, unidad, edificio (opcional)

Ciudad

DORAL

Estado

Florida

Código Postal

33126-1514

☒ Marcar como dirección preferida

Instrucción de entrega (opcional)

Notas, preferencias y más

Guardar cambios

Y así esta lista tu cuenta y casillero de [Nicoya Xpress](#) para tus compras en **amazon**



Uso exclusivo solamente para clientes de NICOYA XPRESS, cualquier uso que no sea para NICOYA XPRESS y sus clientes queda totalmente prohibido y puede ser penalizado.