

Projet Fil Rouge : Organisation

Stratégie de Réussite & Groupes

Notre Objectif Commun

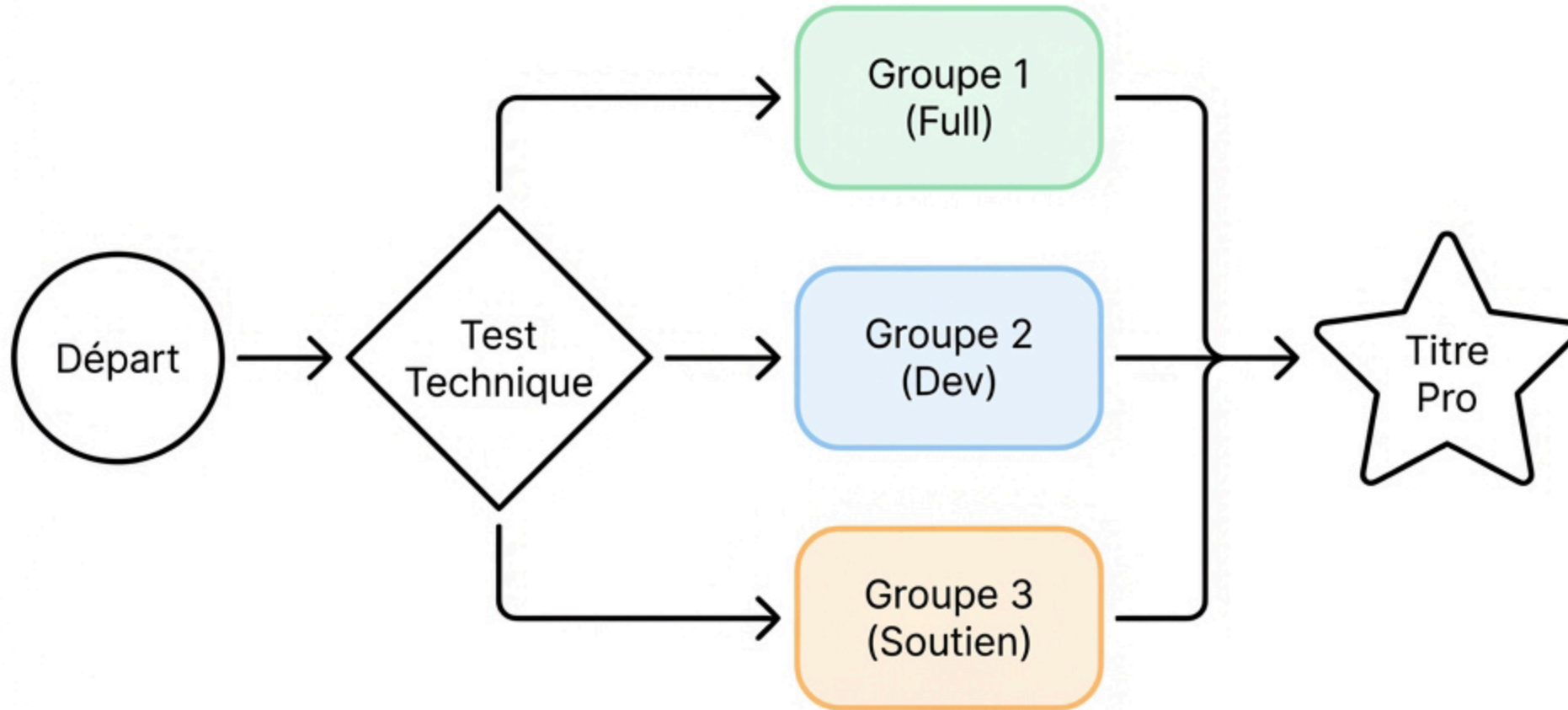
| Valider le Titre Professionnel

Mais nous n'avons pas tous le même rythme.

👉 **Solution : 3 Voies pour 1 Destination.**






Le Parcours en un clin d'œil



Étape 1 : Le Ticket d'Entrée

Pour lancer le projet, il faut prouver sa capacité à suivre.

-  Tutoriels à jour (Dette technique = 0)
-  Prototype maîtrisé
-  Test Technique validé

Groupe 1 : "Full Project"

"Je veux être Architecte de ma solution"

- Profil : Autonome, Avancé.
- Départ : Page Blanche.
- Challenge : Gérer tout le cycle (Besoin utilisateur -> Mise en prod).

Groupe 2 : "Dev Team"

"Je veux être un Développeur efficace"

- **Profil** : Pragmatique, focus Technique.
- **Départ** : Git Repository (Conception fournie).
- **Challenge** : Produire un code propre, testé et aux standards pro.

Groupe 3 : "Renforcement"

"Je veux consolider mes bases"

- **Profil** : Besoin d'accompagnement.
- **Stratégie** : "Learning by Repeating".
- **Programme** :
 - i. Reprise des bases (MVC, Routing).
 - ii. Live Coding tutoré.
 - iii. Projet adapté ("Soli-Light").



Prochaines Étapes

1. **Aujourd'hui** : Finalisation des Tutos.
2. **Lundi** : Test Technique (QCM + Code).
3. **Mardi** : Lancement des Groupes !

À vous de jouer ! 🚀