

Dans ma valise

L'objectif est de réaliser une application qui permet de générer une "packing list" pour un voyage, dynamique selon :

- le nombre de nuits
- le climat

Interface

L'interface est libre. Vous pouvez vous inspirer de l'interface fournie en exemple (qui a été faite pour une version plus complexe de l'application).

Vous devez faire un formulaire qui contient un input de type "number" (pour le nombre de nuits), une liste à sélectionner `<select>` (pour le climat) et un bouton qui permet d'envoyer le formulaire.

Il y'a 3 climats possibles :

- Modéré
- Chaud
- Froid

Vous afficherez le résultat du formulaire quand celui-ci est envoyé en créant une "packing list" contenant des checkbox (et leur labels).

Vous ajouterez un bouton "Recommencer" qui fera office de reset : il cache les résultats et remet les champs du formulaire à leur valeurs d'origines (3 nuits et climat modéré).

Vous devez respecter les standards HTML et les bonnes pratiques d'accessibilité.

N'oubliez pas de gérer le pluriel.

Règles de calcul

Vous devez respecter les règles de calcul suivantes pour l'affichage de la "packing list".

Nombre de nuits

Afficher :

- Un sac à dos/valise (*dans tous les cas*)
- Le nombre de paires de chaussettes :
 - correspond au nombre de nuits
 - Exemple : Pour 3 nuits, 3 paires de chaussettes
 - Maximum 10 paires de chaussettes
- Le nombre de sous-vêtements :
 - correspond au nombre de nuits
 - Exemple : Pour 3 nuits, 3 sous-vêtements
 - Maximum 10 sous-vêtements

- Le nombre de t-shirts
 - correspond au nombre de nuits
 - Exemple : Pour 3 nuits, 3 t-shirts
 - Maximum 10 t-shirts
- Le nombre de pulls/sweats :
 - Moins de 4 nuits : 1 pull
 - Entre 4 et 6 nuits : 2 pulls
 - Plus de 6 nuits : 3 pulls
 - Maximum 3 pulls
- Le nombre de pantalons :
 - Moins de 4 nuits : 1 pantalon
 - Entre 4 et 6 nuits : 2 pantalons
 - Plus de 6 nuits : 3 pantalons
 - Maximum 3 pantalons
- Une veste (*dans tous les cas, mais dépend du climat*)
- Le nombre de paires de chaussures :
 - Si plus de 6 nuits : 1 paire de chaussures

Climat

- Climat chaud 🥵 :
 - Ne plus afficher la veste
 - Ajouter "tongs/claquettes" à la liste
- Climat froid 🥶 :
 - Ajouter "gants et bonnets"

> 10 nuits

Si le voyage est un voyage de plus de 10 nuits, vous devez afficher un message indiquant :

Si vous partez en voyage plus de 10 nuits, faites des machines. Voyagez léger.

Gestion d'erreurs

- Tous les champs du formulaires sont obligatoires.
- Le nombre de nuits doit être strictement supérieur à 0.

Exemple

Dans ma valise

Fin de devoir réfléchir aux vêtements à prendre quand vous devez voyager

1. Combien de nuits voyagez-vous ?


3

2. Vers quel climat ?

 Modéré ▾

3. Votre style vestimentaire ?













Neutre / homme ▾

 Voir ce que je dois prendre

Vous partez en voyage

C'est cool 

Voilà ce que vous devez prendre [pour être bien](#) pour 3 nuits :

- ☐ Un sac à dos ou une valise 
- ☐ 3 paires de chaussettes 
- ☐ 3 sous-vêtements 
- ☐ 1 pantalon 
- ☐ 3 t-shirts 
- ☐ 1 pull
- ☐ 1 veste 
- ☐ Des vêtements pour des activités (maillot , course , randonnée ,...)
- ☐ Trousse de toilette 
- ☐ Téléphone, tablette, ordinateur... et les câbles pour recharger 
- ☐ Clés, portefeuille et passeport 

! Cette liste n'inclut pas ce que vous allez porter sur vous

[Recommencer](#)