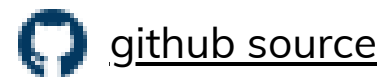


Diplomazia al femminile

Uno sguardo sulla differenza di genere nelle missioni diplomatiche nel mondo e un focus sull'Italia

Alessia Profeta





Overview

Il progetto si propone un'analisi della diplomazia dal punto di vista della rappresentanza di genere dal 1961-2021, cercando di collocare l'Italia in un panorama mondiale.

Inizieremo con un'analisi a livello mondiale, concentrandoci sui numeri assoluti, per mettere in evidenza la rappresentanza femminile rispetto a quella maschile sotto diversi aspetti.

Successivamente, esamineremo il posizionamento dell'Italia rispetto al contesto mondiale.

Per farlo, lo studio si avvarrà di una serie di grafici che confrontano le percentuali italiane con quelle del resto del mondo, esaminando gli stessi aspetti presi in considerazione nell'analisi mondiale.

Fasi del Progetto

01



Analisi Dataset

02



Analisi Mondiale

03



Analisi Italiana



Analisi Dataset

Per condurre l'analisi è stato usato il dataset GenDip che colleziona una serie di dati, dal 1968 al 2021, delle missioni diplomatiche mondiali. Questo dataset, descrive le missioni diplomatiche sotto due punti di lettura, che al loro interno mettono in luce aspetti interessanti al fine dell'analisi.

Per esponente diplomatico

genere
titolo diplomatico
main posting/concurrency

Per Nazione

COW (Correlates of Wars)
GME(Greater Middle East)
V2lg

Per i dettagli sul dataset, si rimanda al [codebook](#)

[BACK TO PLAN](#)



Analisi mondiale

Per l'analisi mondiale è stato messo un focus sulla presenza di genere, sia dal punto di vista delle varie missioni nell'ambito diplomatico, che su come le nazioni si sono affidate alle donne di fronte a situazioni più delicate

Per esponente diplomatico

Panoramica

Job Title

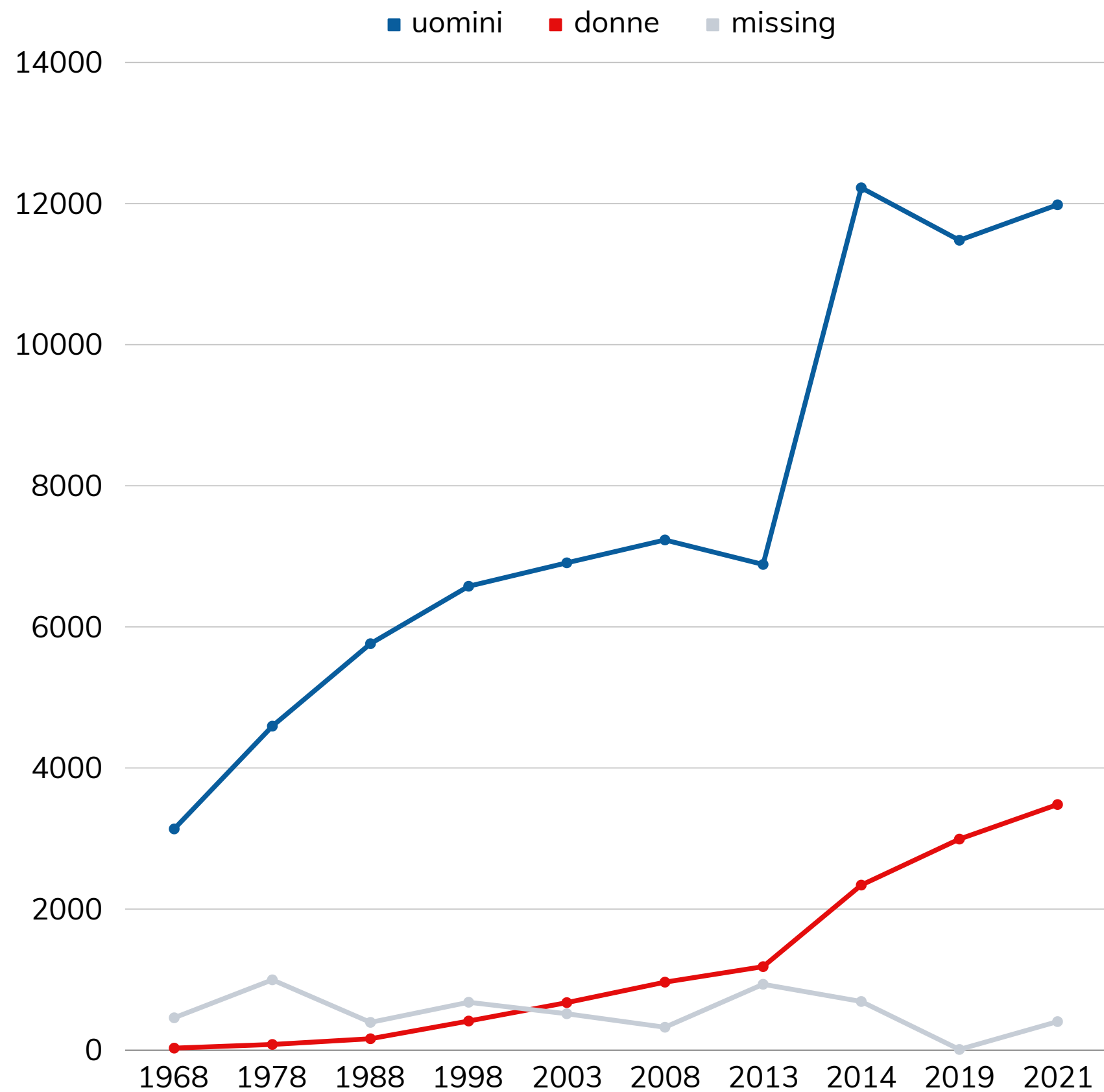
Main posting

Per Nazione

COW - Correlates of Wars

GME - Greater Middle East

[BACK TO PLAN](#)



Source: query_gendip.sql -> World Overview



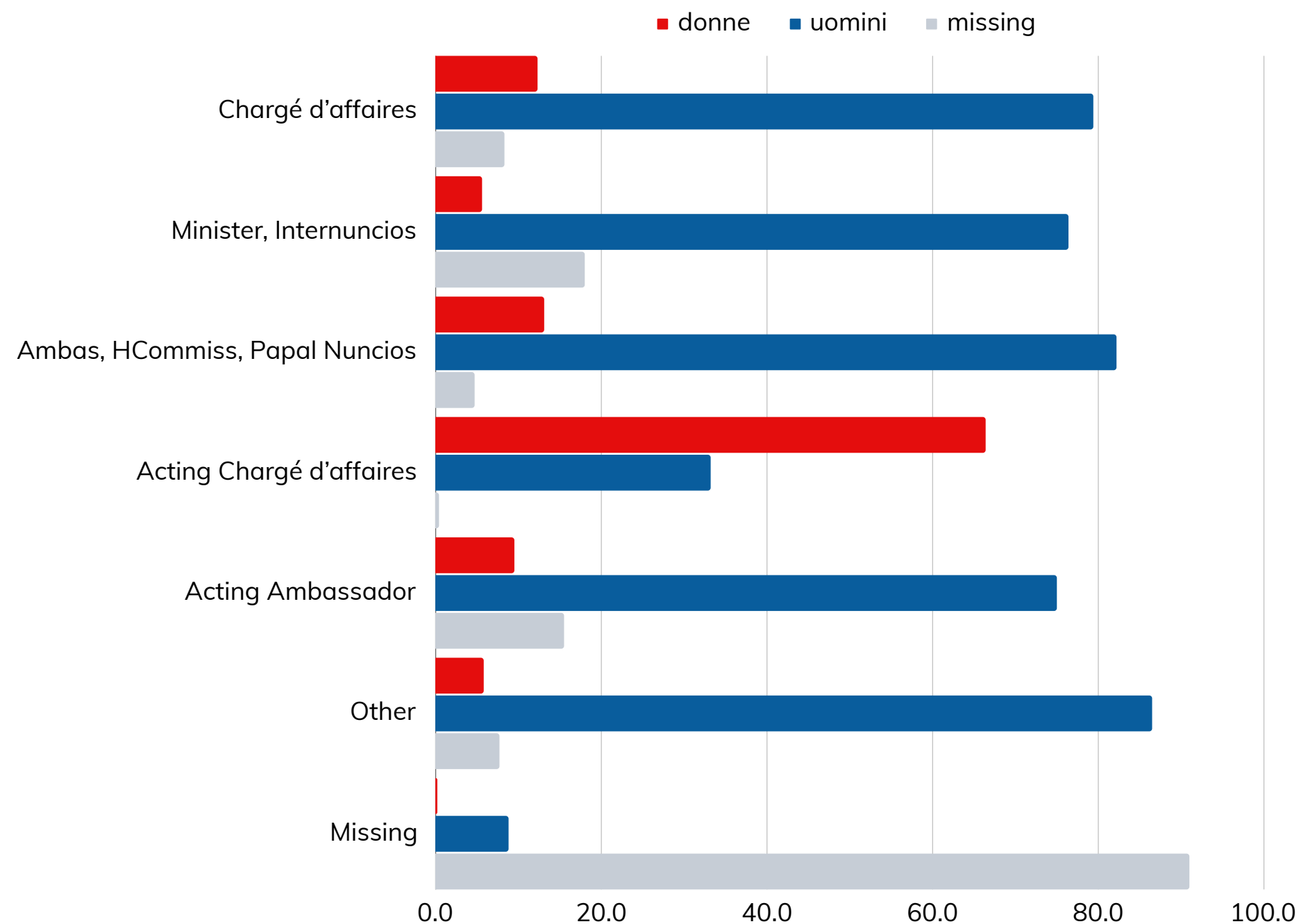
Panoramica

In prima istanza, si è voluto dare una stima numerica, mettendo in evidenza i seguenti dati per genere, dal 1968 al 2021:

- **uomini:** 76779 (81.2%)
- **donne:** 12321 (13%)
- **missing:** 5409 (5.7%)

Nel grafico a sinistra, viene mostrato come i numeri stati rilevati nel corso degli anni.

CFR ITALY



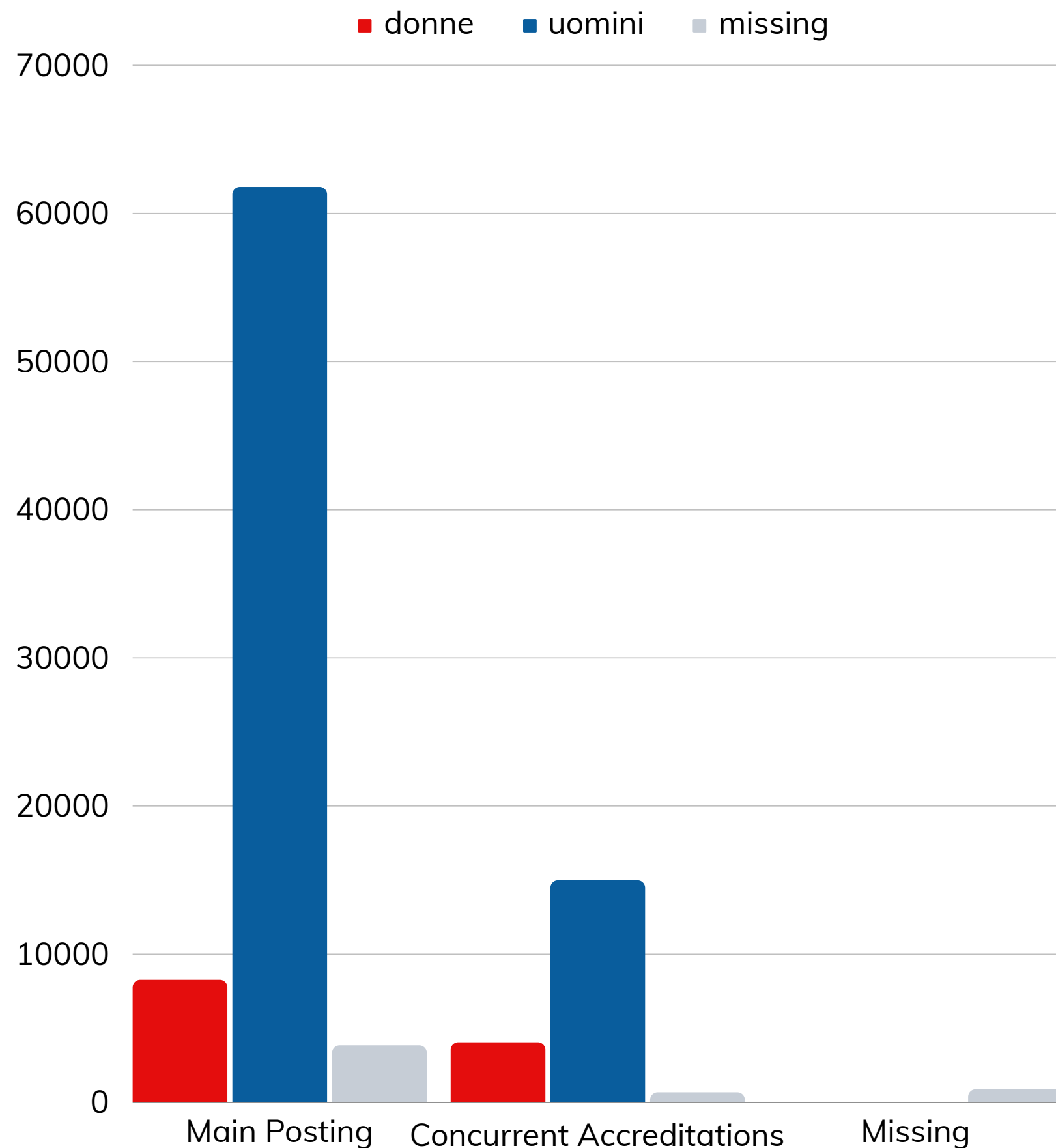
Job Title

Di seguito vengono riportate le percentuali di presenza di genere rispetto ai titoli diplomatici ricoperti.

Dall'analisi è altresì emerso che, nelle cariche inferiori (ovvero quelle non riportate nel grafico), la presenza femminile mondiale è del 16.6%

CFR ITALY

Source: query_gendip.sql -> World Analysis - Job title

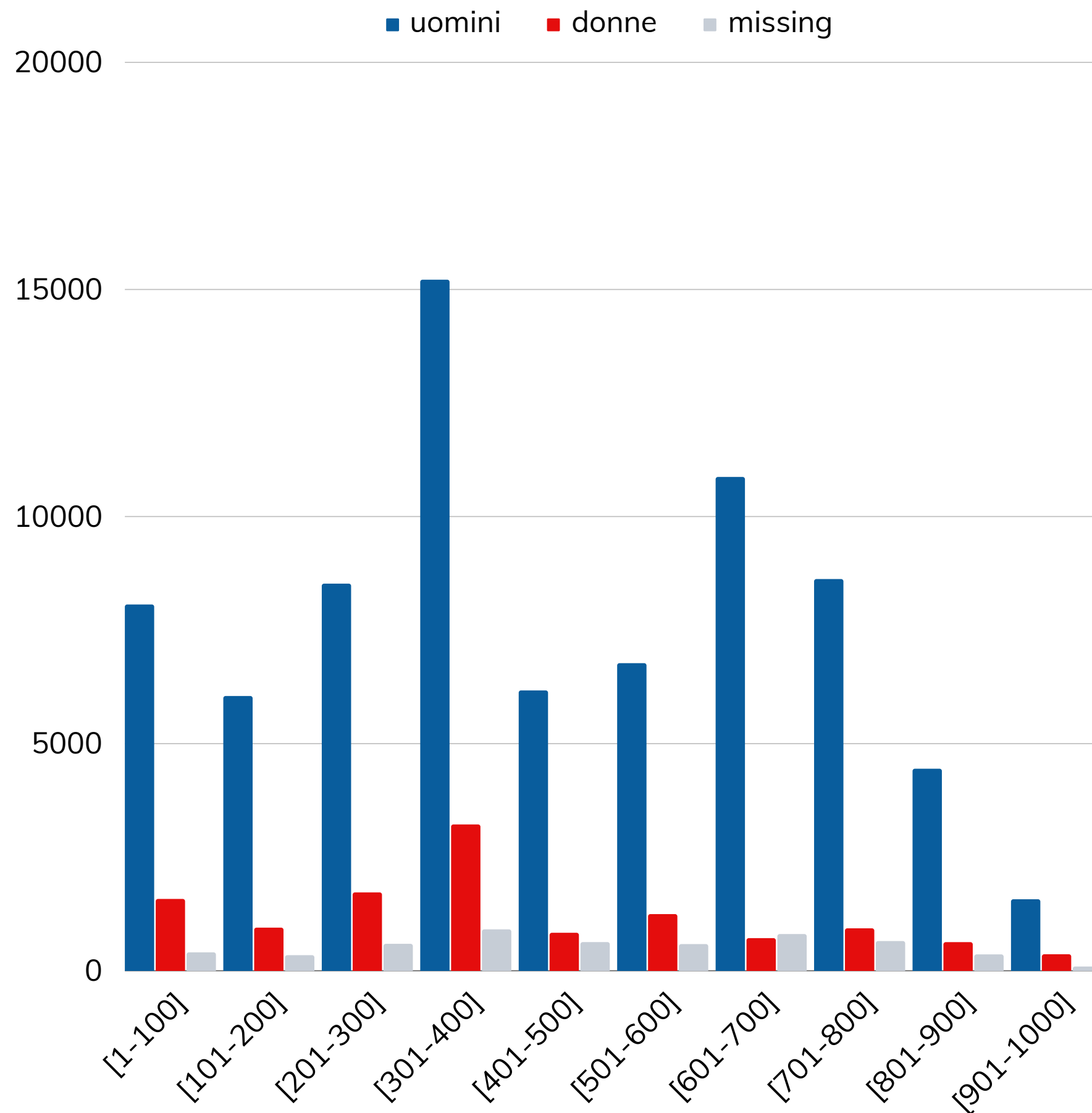


Source: query_gendip.sql -> World Analysis - Mainposting

Mainposting

E' stato messo un ulteriore focus sul riconoscimento delle donne nelle varie missioni diplomatiche come main posting (principali responsabili) in cui hanno una presenza del 11.19% o come Concurrent Accreditation (assegnazione simultanea) in cui la presenza sul totale è del 20.55%

CFR ITALY

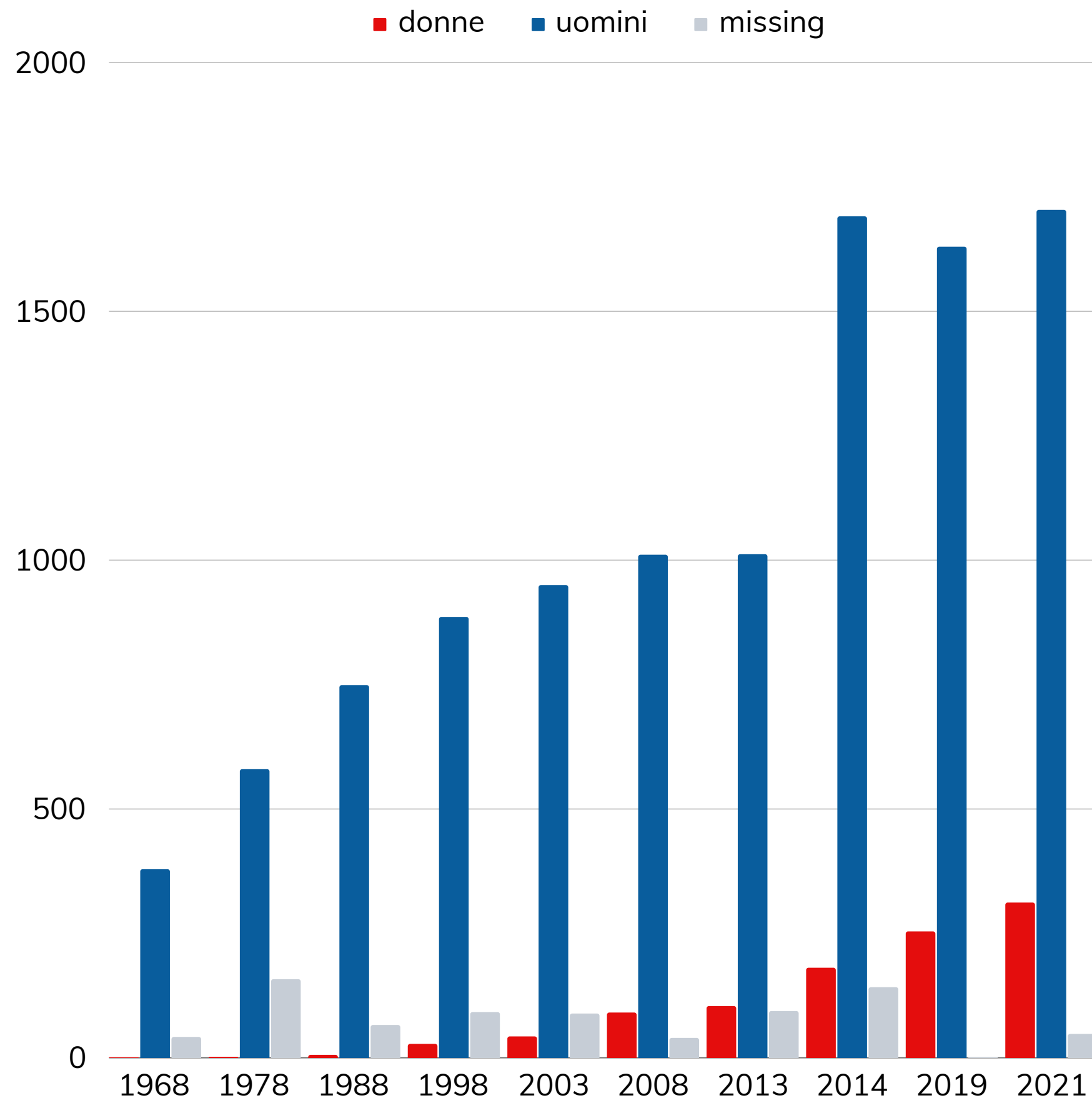


Source: query_gendip.sql -> World Analysis - COW

Paesi a rischio: COW

Il coefficiente COW [1:1000] è stato suddiviso in 10 sottorange e per ogni sotto range è stato messo in luce qual è stato l'andamento tra gli uomini/donne inviati/e per zona a rischio

CFR ITALY



Paesi a rischio: GME

Di fianco il grafico dell'andamento degli inviati in zone del GME, da parte di paesi non appartenenti al GME, organizzate per genere e anno

Source: query_gendip.sql -> World Analysis - GME

CFR ITALY



Analisi italiana

Per l'analisi italiana sono state estratte le percentuali della situazione nazionale e messe in relazione con le corrispondenti mondiali nei seguenti ambiti

Per esponente diplomatico

Panoramica

Job Title

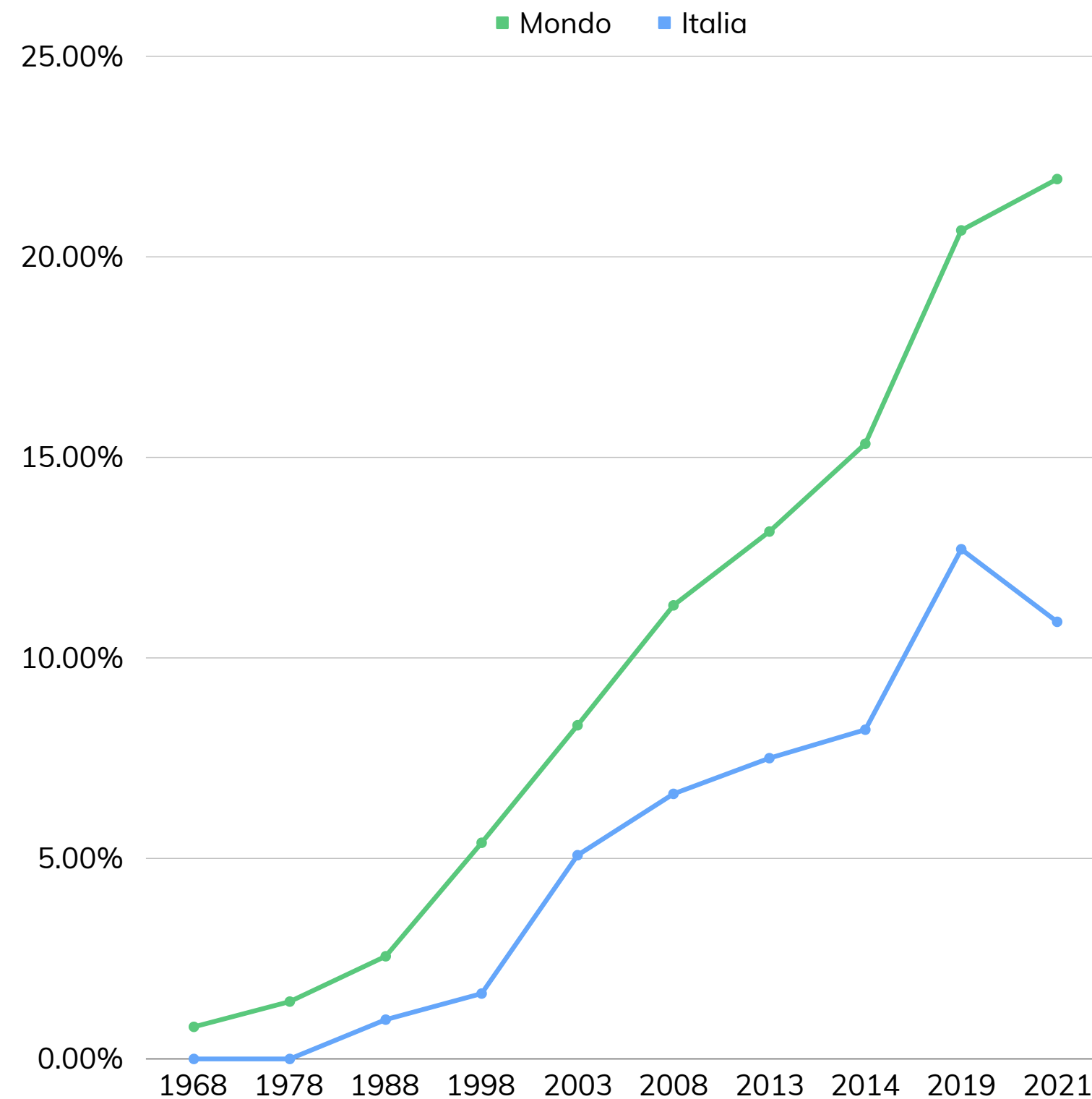
Main posting

Per Nazione

COW - Correlates of Wars

GME - Greater Middle East

[BACK TO PLAN](#)



Source: gendip_query.sql -> Italy Overview

Panoramica

Per iniziare l'analisi italiana, è stata messa in luce la percentuale di rappresentanza femminile rispetto alla media mondiale, sia come valore assoluto che tramite serie storica (grafico a sinistra)

Rappresentanza femminile

- Mondo: 13.04%
- Italia: 6.01%

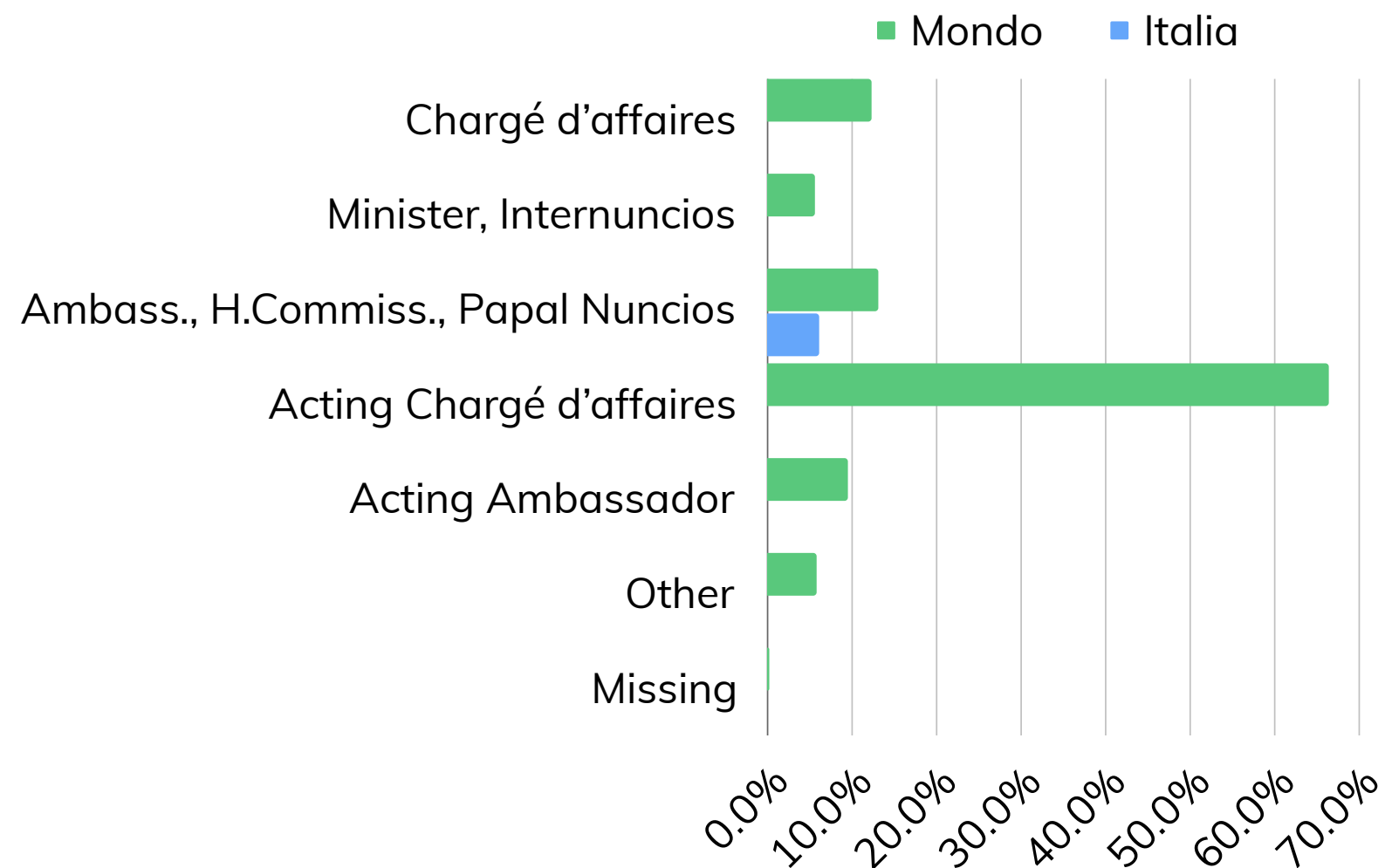
Posizionandosi 157° su 211 nazioni, per percentuale della rappresentanza diplomatica femminile

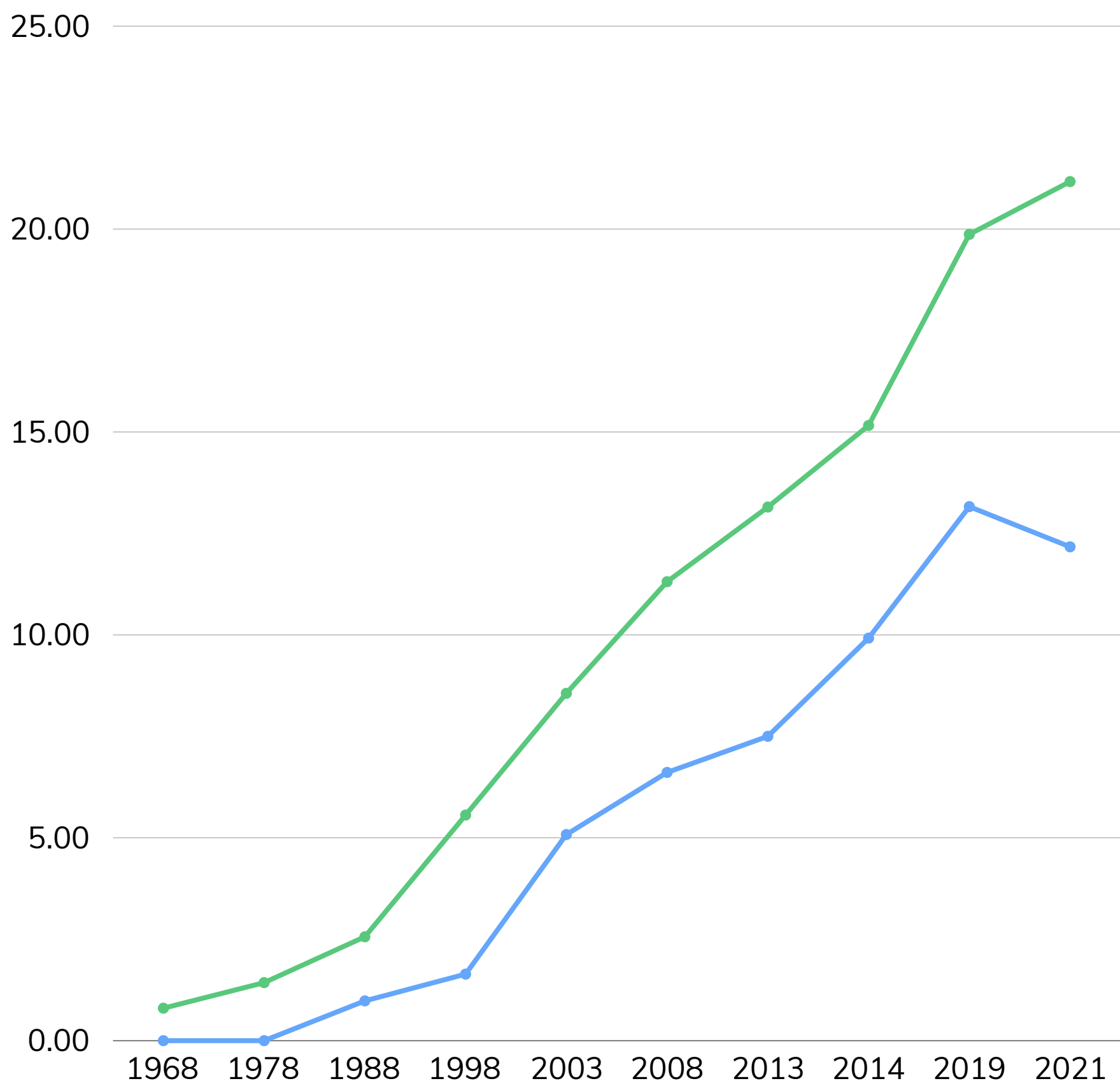
CFR WORLD

Job Title

Da un'analisi dei job posting è emerso che la totalità delle donne italiane ricoprono cariche superiori come 'Ambassador, High Commissioners, Papal Nuncios' e non c'è altra presenza nelle altre cariche.

Per quanto riguarda le cariche inferiori la percentuale italiana è del 19.61% contro quella mondiale del 16.6%





Mainposting

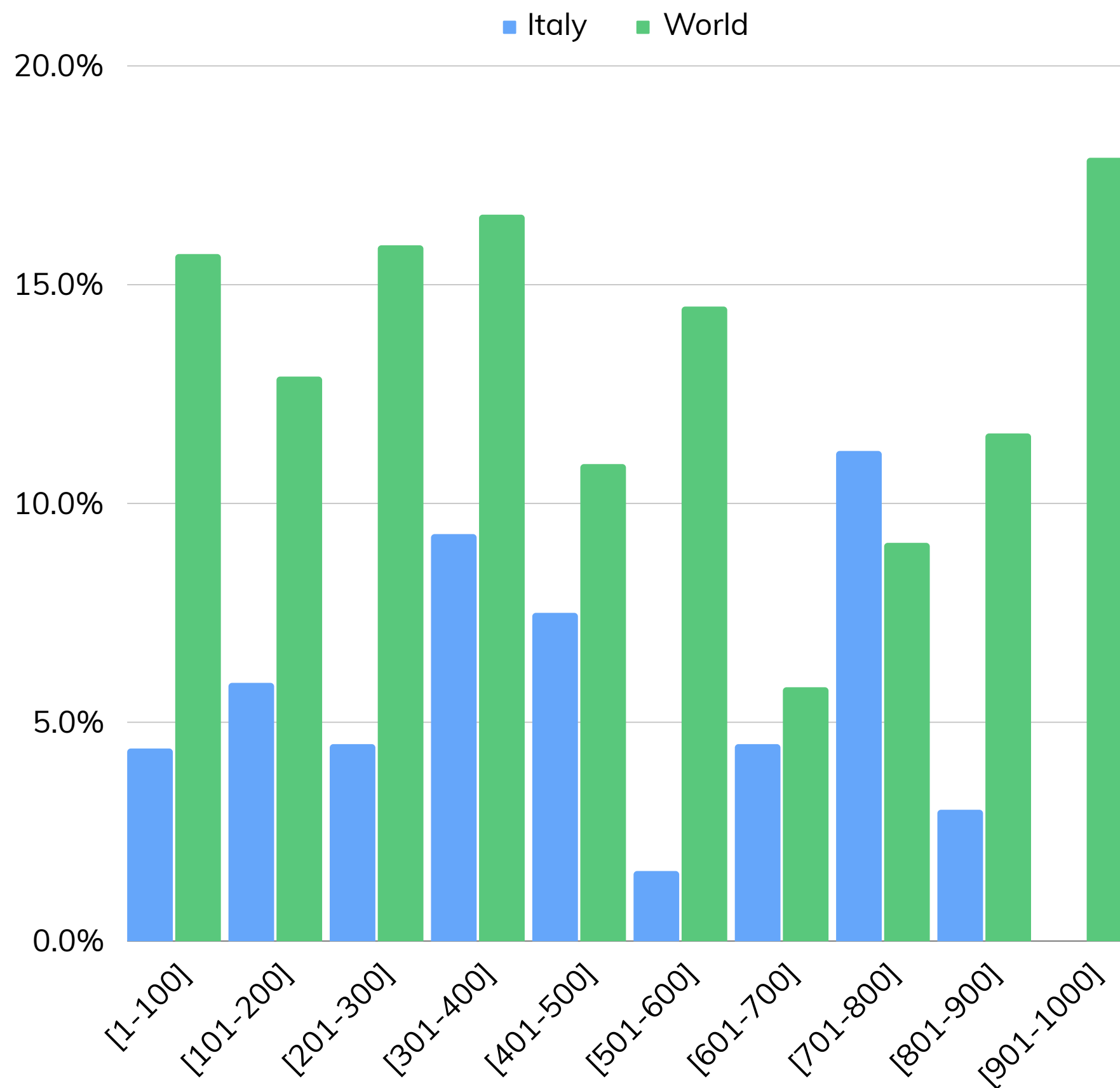
Percentuale di main posting assegnati:

Italia: 6.03%

Mondo: 11.19%

CFR WORLD

Source: gendip_query.sql -> Italy vs World - mainposting



Source: gendip_query.sql -> Italy vs World - COW



Paesi a rischio: COW

Dopo aver raggruppato gli stati in base al loro coefficiente (COW) è stato messo in luce qual è l'impatto femminile confrontando l'Italia con il resto del mondo. Anche in questo caso è emerso una percentuale inferiore dell'esponenza italiana femminile all'estero fino a non avere nessuna rappresentanza femminile italiana, nei confronti delle nazioni più inclini alla guerra, nazioni verso cui il resto del mondo è più confidente

CFR WORLD

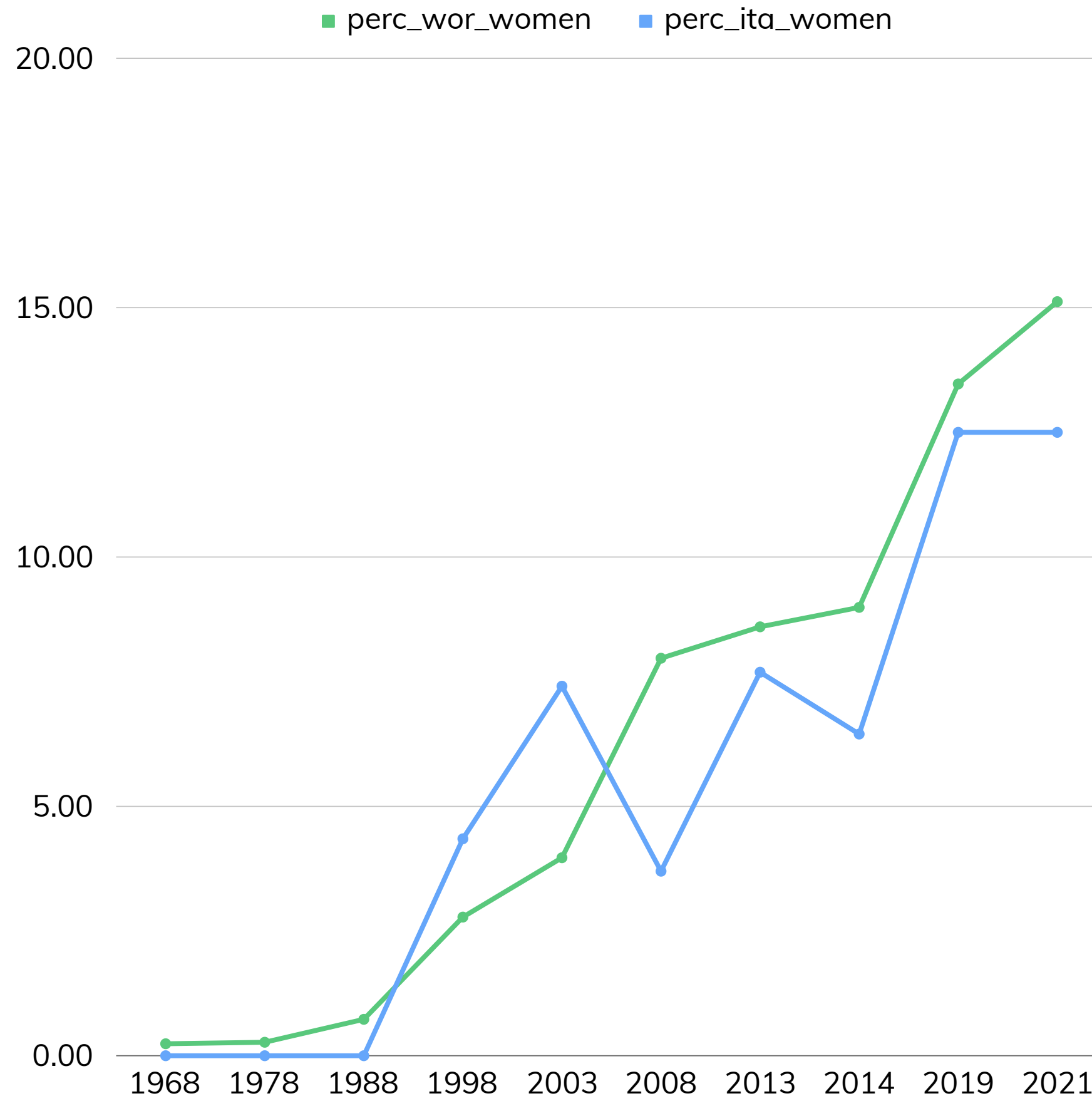
Analisi GME

Percentuale rappresentanze diplomatiche femminili inviate in paesi del GME:

Italia: 5.9%

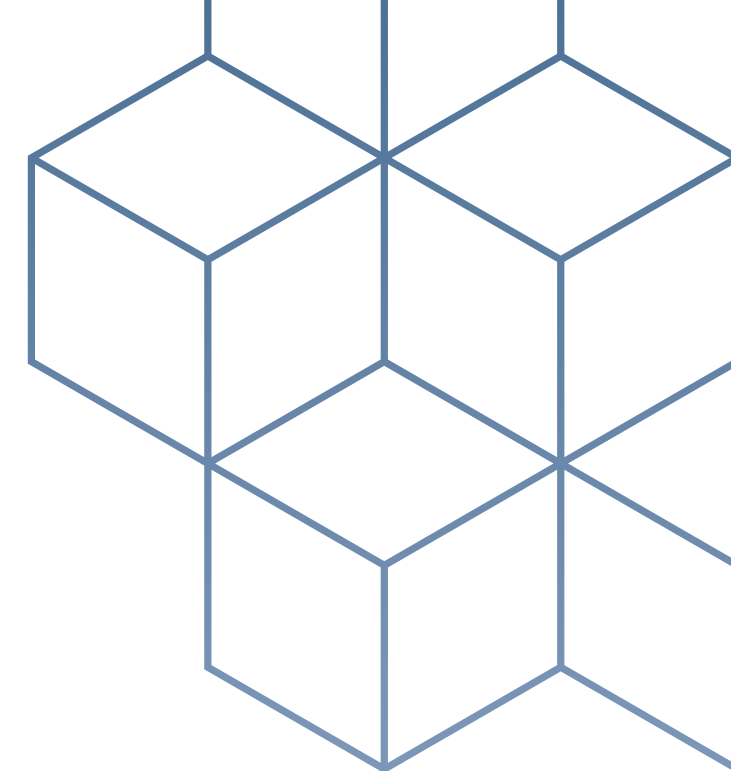
Mondo: 8.3%

Di fianco il grafico che evidenzia la rappresentanza di genere femminile inviata in zone del GME, organizzate per percentuale di genere e anno



Source: gendip_query.sql -> Italy vs World - GME

CFR WORLD



Grazie

