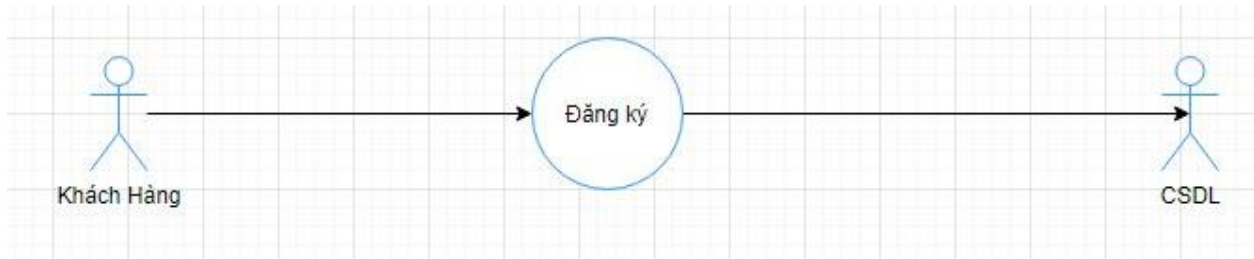


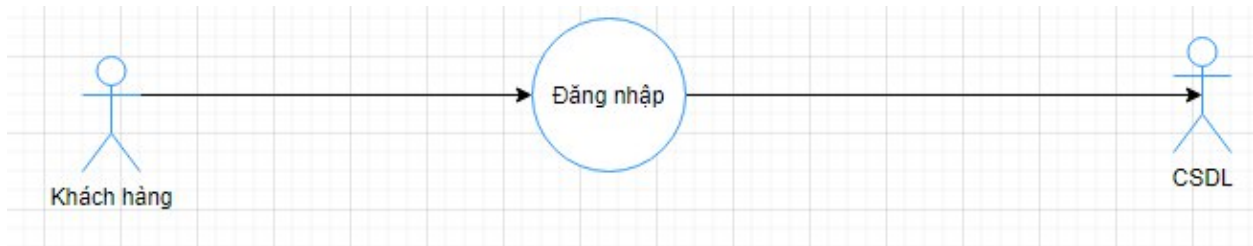
USECASE DIAGRAM

1. Chức năng user đăng ký



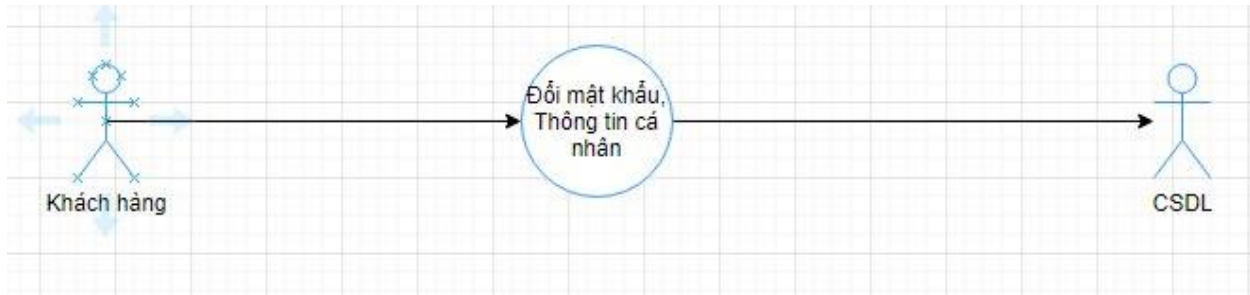
MHC-PMS: Đăng ký	
Actors	Khách hàng, CSDL
Description	Form đăng ký sẽ hiện ra yêu cầu người dùng nhập các thông tin cần thiết như: Họ tên, Email, số điện thoại, mật khẩu để tiến hành đăng ký tài khoản
Data	Các thông tin cá nhân lấy từ các textbox do người dùng nhập
Stimulus	Giao diện form đăng ký
Response	Thông báo kết quả đăng ký thành công
Comments	None

2. Chức năng user đăng nhập



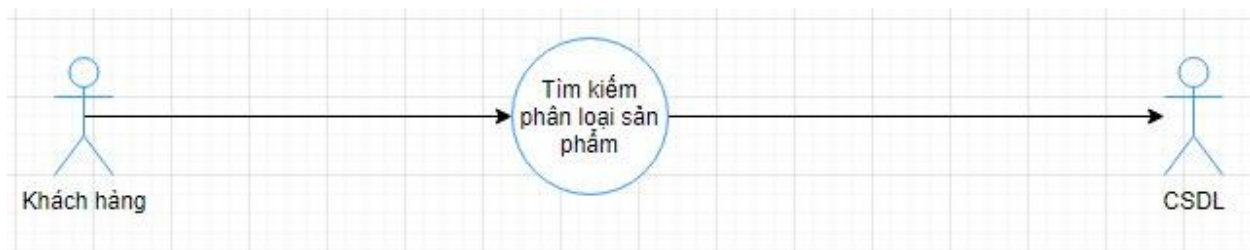
MHC-PMS: Đăng nhập	
Actors	Khách hàng, CSDL
Description	Form đăng nhập sẽ hiện ra yêu cầu người dùng nhập Email (hoặc số điện thoại) và mật khẩu để tiến hành đăng nhập vào hệ thống
Data	Các thông tin cá nhân lấy từ các textbox do người dùng nhập
Stimulus	Giao diện form đăng nhập
Response	Giao diện trang chủ
Comments	None

3. Chức năng cập nhật thông tin tài khoản(đổi mật khẩu, thông tin cá nhân)



MHC-PMS: Chức năng cập nhật thông tin tài khoản(đổi mật khẩu, thông tin cá nhân)	
Actors	Khách hàng, CSDL
Description	Form đổi mật khẩu sẽ hiện ra yêu cầu người dùng nhập mật khẩu cũ, mật khẩu mới và xác nhận mật khẩu mới để tiến hành đổi mật khẩu
Data	Các thông tin cá nhân lấy từ các textbox do người dùng nhập
Stimulus	Giao diện form đổi thông tin
Response	Thông báo đổi thông tin thành công
Comments	None

4. Chức năng tìm kiếm sản phẩm



MHC-PMS: Chức năng cập nhật thông tin tài khoản(đổi mật khẩu, thông tin cá nhân)	
Actors	Khách hàng, CSDL
Description	Tại giao diện trang chủ sẽ có nhiều sản phẩm hiện lên. Để thuận lợi cho quá trình tìm mua sản phẩm thì chức năng tìm kiếm sản phẩm theo tên, loại sản phẩm được thêm vào ô tìm kiếm
Data	Thông tin từ textbox tìm kiếm hoặc danh mục được chọn
Stimulus	Textbox tìm kiếm và menu danh mục
Response	Kết quả tìm kiếm
Comments	None

5. Chức năng phân loại nâng cao



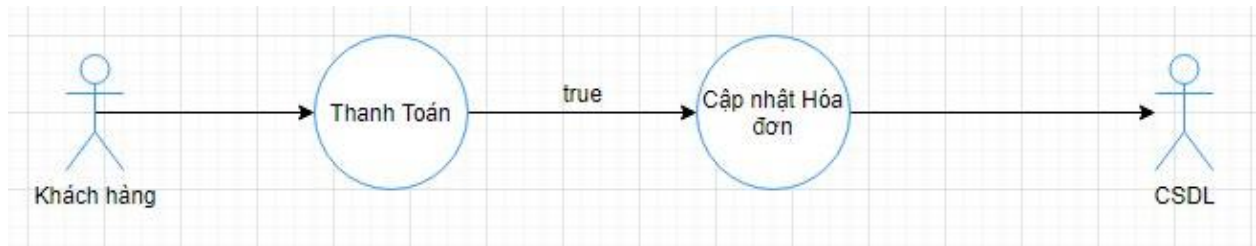
MHC-PMS: Chức năng phân loại nâng cao	
Actors	Khách hàng, CSDL
Description	Tại giao diện trang chủ sẽ có nhiều sản phẩm hiện lên. Để thuận lợi cho quá trình tìm mua sản phẩm thì chức năng phân loại sản phẩm nâng cao lọc sản phẩm theo loại, giá, và theo các điều kiện cụ thể được thêm vào phần lọc
Data	Thông tin từ textbox
Stimulus	Textbox tìm kiếm
Response	Kết quả tìm kiếm
Comments	None

6. Chức năng đánh giá sản phẩm



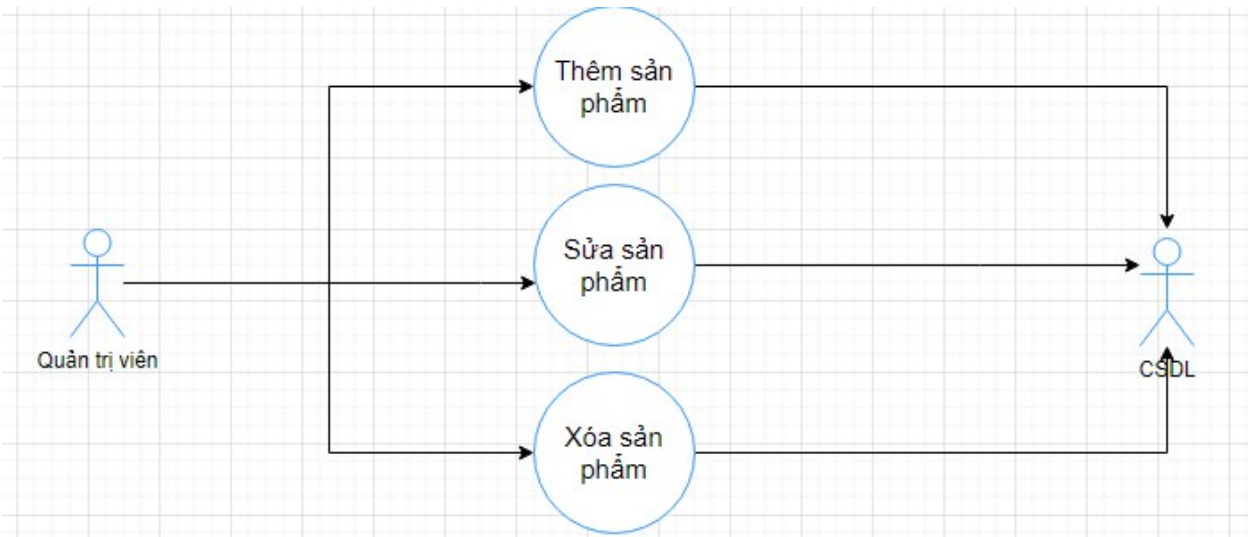
MHC-PMS: Chức năng đánh giá sản phẩm	
Actors	Khách hàng, CSDL
Description	Mỗi đơn hàng được giao thành công sẽ có mục đánh giá sản phẩm để người dùng có thể nhận xét về chất lượng sản phẩm của cửa hàng.
Data	Nội dung đánh giá
Stimulus	Giao diện đánh giá
Response	Thông báo gửi đánh giá thành công
Comments	None

7. Chức năng thanh toán



MHC-PMS: Chức năng thanh toán	
Actors	Khách hàng, CSDL
Description	Sau khi người dùng đã có sản phẩm trong giỏ hàng thì có thể tiến hành thanh toán. Tại giao diện thanh toán sẽ có số tài khoản ngân hàng của công ty. Người dùng chuyển khoản qua số này với nội dung là “Mã hóa đơn” và “Ngày tháng lập hóa đơn” để thanh toán hóa đơn
Data	Thông tin thanh toán
Stimulus	Giao diện thanh toán
Response	Thông báo kết quả thanh toán
Comments	None

8. Chức năng quản lí sản phẩm



MHC-PMS: Chức năng quản lí sản phẩm	
Actors	Khách hàng, CSDL
Description	Người quản trị đăng nhập vào hệ thống bằng tài khoản có

	quyền admin. Chọn đến trang quản lý sản phẩm. Tại trang này hệ thống load toàn bộ sản phẩm lên một bảng, có button Edit và Delete dùng khi người quản trị muốn sửa hoặc xóa sản phẩm + Người quản trị có thể click vào button Add nếu có nhu cầu thêm sản phẩm mới
Data	Thông tin sản phẩm
Stimulus	Giao diện thêm, xóa, sửa
Response	Thông báo kết quả thêm, xóa, sửa
Comments	None