
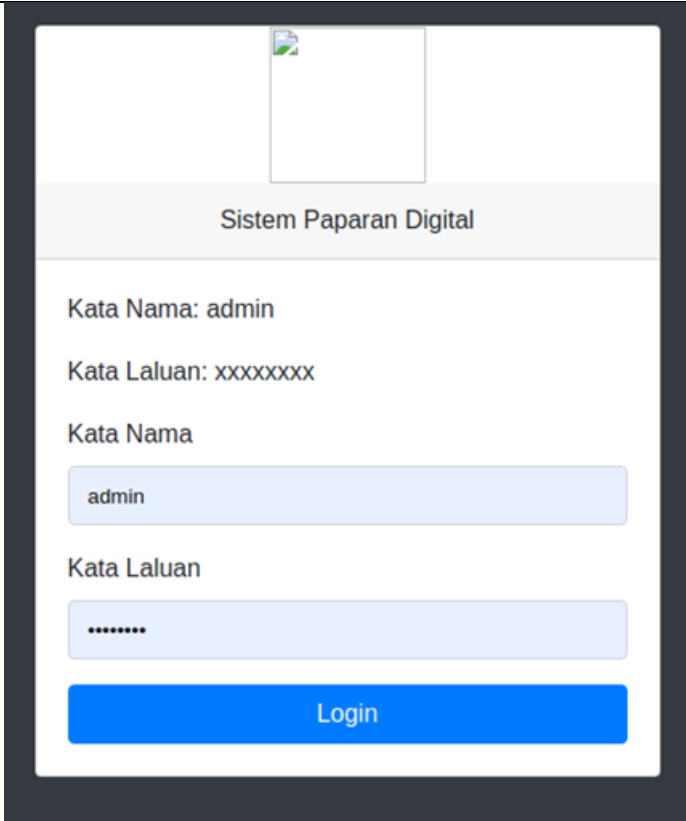
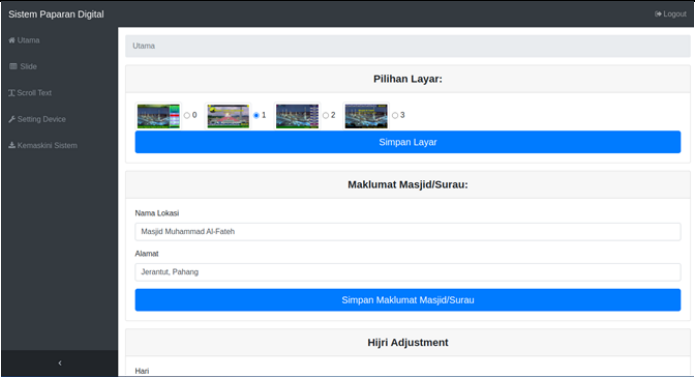
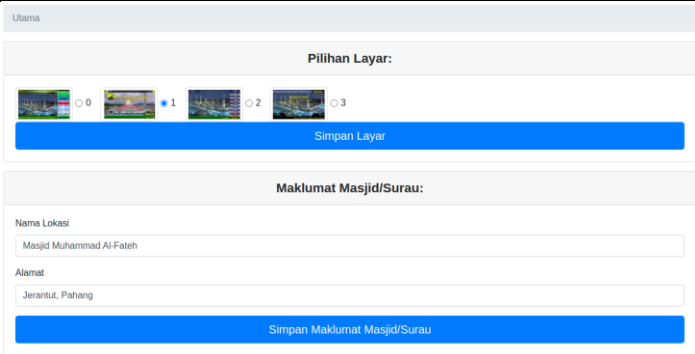
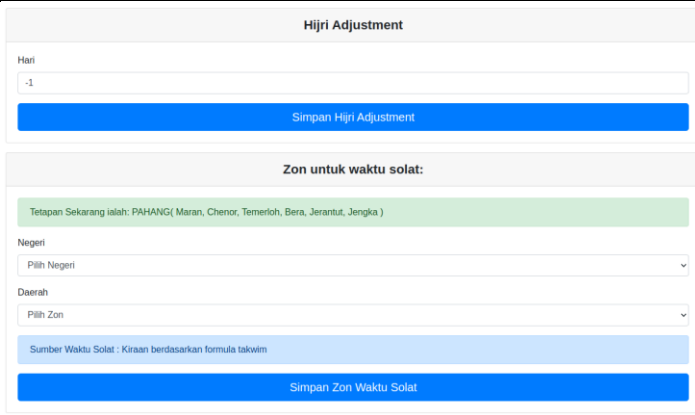



Panduan Skrin Interaktif

No	Elemen	Keterangan	Skrin
1	Paparan Utama	Gambar yang akan kelihatan di skrin tv masjid.	
2	Login Page Admin	<p>a) Sambung <i>network</i> internet telefon dengan tv masjid.</p> <p>b) Selepas berjaya sambung, taip http://masjid.local/masjid/admin di <i>browser</i> telefon bimbit.</p> <p>c) Masukkan kata nama dan kata laluan.</p>	


Panduan Skrin Interaktif

3	Menu utama	<ul style="list-style-type: none"> • Utama • Slide • Scroll Text • Setting Device • Kemaskini Sistem 	
4	Utama	<ul style="list-style-type: none"> • Pilihan Layar • Maklumat Masjid <ul style="list-style-type: none"> • Nama Masjid • Alamat 	
		<ul style="list-style-type: none"> • Hijri Adjustment • Zon Waktu Solat 	
		<ul style="list-style-type: none"> • Tempoh waktu iqamah selepas masuk waktu solat 	

Panduan Skrin Interaktif

		<ul style="list-style-type: none"> Tempoh waktu solat 	<div> <div>Tempoh Waktu Solat (minit):</div> <div> Tempoh Waktu Solat (minit): Subuh 15 </div> <div> Zohor 15 </div> <div> Asar 15 </div> <div> Maghrib 15 </div> <div> Isyak 15 </div> <div>Simpan Tempoh Solat</div> <div>Files</div> </div>
		<ul style="list-style-type: none"> Tempoh waktu solat Jumaat Tempoh masa Slide Saiz teks di screen utama 	<div> <div>Solat Jumaat:</div> <div> Tempoh Azan (Minit) 10 </div> <div> Tempoh Khutbah (Minit) 30 </div> <div> Tempoh Solat (Minit) 15 </div> <div>Simpan Solat Jumaat</div> <div>Tempoh Slide (saat):</div> <div> 3 </div> <div>Simpan Tempoh Slide</div> <div>Saiz Teks</div> <div> 17 </div> <div>Simpan Saiz Teks</div> </div>

Panduan Skrin Interaktif

		<ul style="list-style-type: none">Gambar slide utama	<div><div>Slide Utama</div><div></div><div><div>Preview</div><div>Pilih Gambar:<div>Choose FileNo file chosen</div><div>Upload</div></div></div></div>																														
5	Slaid tv	<ul style="list-style-type: none">Senarai slide untuk dipaparkan. Boleh tambah gambar, video, countdown atau template untuk bulletin board	<div><div>Utama / Slide</div><div>Tambah Slide: <div>Gambar</div> <div>Video</div> <div>CountDown</div> <div>Template</div></div><div><div>Dipaparkan</div><div><div>Show: 10 entries</div> <div>Search:</div></div><table><tr><th>Gil.</th><th>Jenis</th><th>Tajuk</th><th>Mula</th><th>Tamat</th><th>Tindakan</th></tr><tr><td>0</td><td>11</td><td>Tahun Baru 2022</td><td>2022-12-05</td><td>2022-01-01 00:00:00</td><td><div>On</div> <div>✓</div> <div>Off</div></td></tr></table><div>Showing 1 to 1 of 1 entries</div><div>Previous 1 Next</div></div><div><div>Tidak Dipaparkan</div><div><div>Show: 10 entries</div> <div>Search:</div></div><table><tr><th>Gil.</th><th>Jenis</th><th>Tajuk</th><th>Mula</th><th>Tamat</th><th>Tindakan</th></tr><tr><td colspan="6">No data available in table</td></tr><tr><th>Gil.</th><th>Jenis</th><th>Tajuk</th><th>Mula</th><th>Tamat</th><th>Tindakan</th></tr></table><div>Showing 0 to 0 of 0 entries</div><div>Previous Next</div></div><div>Tambah Slide: <div>Gambar</div> <div>Video</div> <div>CountDown</div> <div>Template</div></div></div>	Gil.	Jenis	Tajuk	Mula	Tamat	Tindakan	0	11	Tahun Baru 2022	2022-12-05	2022-01-01 00:00:00	<div>On</div> <div>✓</div> <div>Off</div>	Gil.	Jenis	Tajuk	Mula	Tamat	Tindakan	No data available in table						Gil.	Jenis	Tajuk	Mula	Tamat	Tindakan
Gil.	Jenis	Tajuk	Mula	Tamat	Tindakan																												
0	11	Tahun Baru 2022	2022-12-05	2022-01-01 00:00:00	<div>On</div> <div>✓</div> <div>Off</div>																												
Gil.	Jenis	Tajuk	Mula	Tamat	Tindakan																												
No data available in table																																	
Gil.	Jenis	Tajuk	Mula	Tamat	Tindakan																												

Panduan Skrin Interaktif

6	Scroll teks	<ul style="list-style-type: none"> Senarai Scroll text di bawah screen 	
7	Set Device	<ul style="list-style-type: none"> Kemaskini paparan <ul style="list-style-type: none"> Update main screen Sync Jam <ul style="list-style-type: none"> Sync Jam Raspberry Pi Restart Raspberry Pi 	
8	Kemaskini	<ul style="list-style-type: none"> Kemaskini versi Kemaskini waktu solat <ul style="list-style-type: none"> Download jadual waktu solat ikut zone daripada website jakim. Boleh dilakukan pada bulan 12 setiap tahun. 	