

# Portpolio

## /Education

### 에이콘아카데미(강남)

(프론트엔드(ReactJs) 개발을 위한 자바(Java) 웹개발자 양성과정(NCS))

2019.08.08~2020.01.09

## /Skill

- Java, JavaScript, Html, CSS
- React, Spring, Ajax, jQuery
- Git
- Eclipse, Visual studio code
- Aws, Mysql, Oracle
- TomCat

## /Project

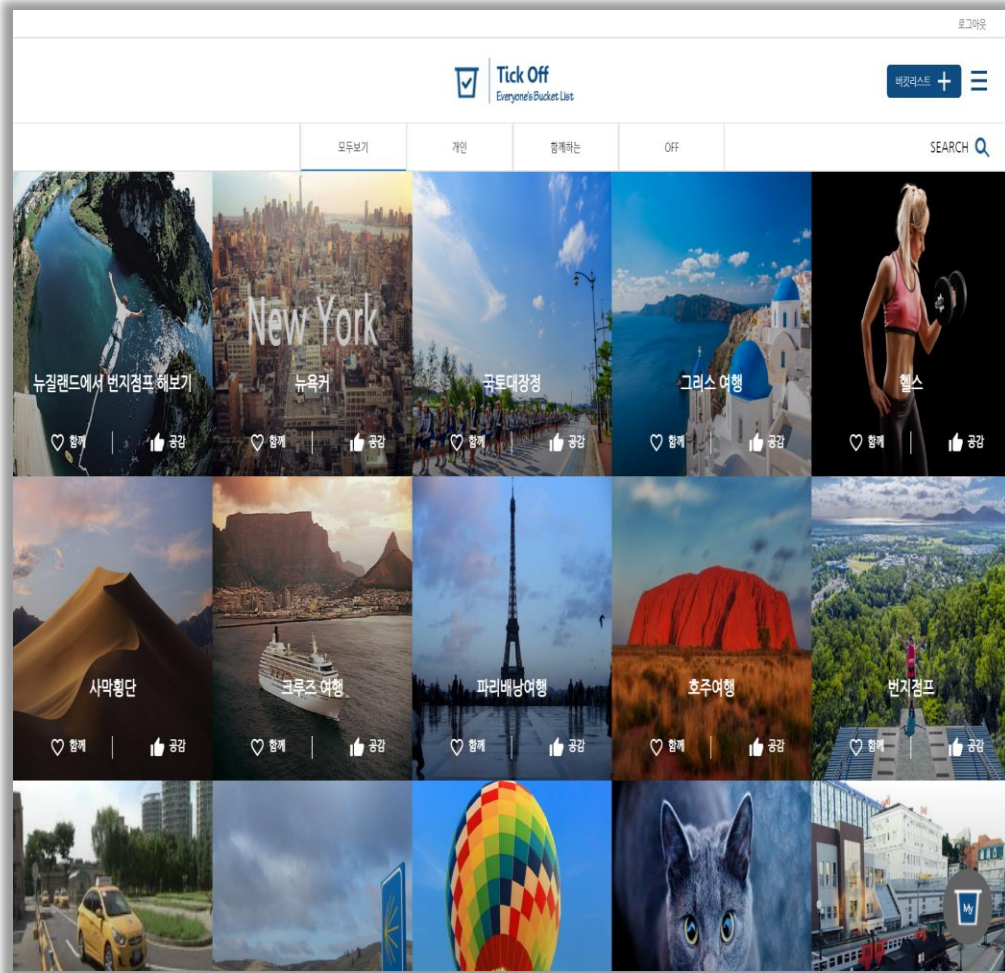
Tick Off (Bucket List WebPage)

- 자유게시판
- 마이버킷리스트
- 오프버킷리스트 후기

Fourket (Webzine)

- 로그인 / 회원가입
- 아이돌 페이지
- 인터뷰 페이지


# Tick off



## Tick off

꿈꾸던 버킷리스트를 작성  
하고 실행하며 체크하고 공  
유할수있는 사이트


## 개발환경





- React [https://github.com/JangDoyYoung/kickbuck\\_react/tree/tom](https://github.com/JangDoyYoung/kickbuck_react/tree/tom)

- Spring [https://github.com/JangDoyYoung/kickbuck\\_spring/tree/master/src/main/java/com/spring](https://github.com/JangDoyYoung/kickbuck_spring/tree/master/src/main/java/com/spring)



# DB

bucket	
	num smallint (NN)
	user_name varchar(30)
	type varchar(15)
	subject varchar(50)
	content varchar(1000)
	image varchar(1000)
	likecount int
	withcount int
	hashtag varchar(50)
	area varchar(30)
	dday varchar(30)
	writeday datetime
	withopen smallint
	open varchar(15)
	person smallint
	like_user varchar(1000)
	with_user varchar(1000)



• 버킷등록

bucketcomment	
	comment_num int (NN)
	group_num int (NN)
	step_num int
	num smallint
	user_name varchar(50) (NN)
	comment varchar(3000)
	writeday


• 버킷후기

withboard	
	with_num int (NN)
	group_num int
	step_num int
	num smallint
	user_name varchar(50)
	comment longtext
	image_name varchar(100)
	writeday datetime


• 우리의 버킷

offbucket	
	pk smallint (NN)
	num smallint
	user_name varchar(50)
	image varchar(100)
	content varchar(2000)
	endday varchar(30)
	writeday datetime
	subject varchar(200)



• 오프버킷

bmr	
	num smallint (NN)
	nickname varchar(30)
	contents varchar(300)
	writeday datetime


• 방명록

freeBoard	
	num int (NN)
	title varchar(250)
	content varchar(4000)
	imagename varchar(100)
	user_name varchar(50)
	readcnt int
	writeday datetime



• 자유게시판

freeBoardComment	
	comment_num int (NN)
	group_num int
	step_num int
	num int
	user_name varchar(50)
	comment varchar(3000)
	writeday datetime


• 자유게시판 댓글

qnaboard	
	num int (NN)
	user_name varchar(50)
	title varchar(250)
	content longtext
	writeday datetime
	readcnt int

• QnA게시판

qnacomment	
	comment_num int (NN)
	group_num int
	step_num int
	num int
	user_name varchar(50)
	comment longtext
	writeday datetime

• QnA게시판 댓글

member	
	num int (NN)
	email varchar(50)
	user_name varchar(20)
	password varchar(32)
	gaipday datetime
	profileimg varchar(100)

• 로그인 / 회원가입

# My Page

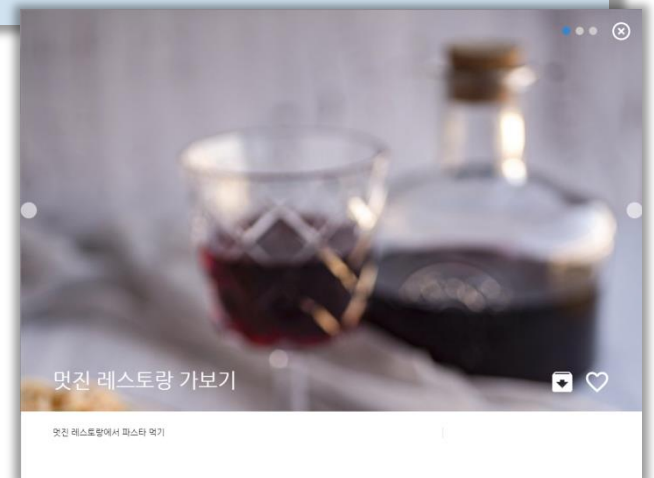


\* 선택시 해당 글들만 보여짐

\* 카드형식으로 보임  
클릭시 상세페이지로 이동

메인 우측하단에 있는  클릭하면 마이페이지로 이동

[https://github.com/JangDoyYoung/kickbuck\\_react/tree/tom/src/mypage](https://github.com/JangDoyYoung/kickbuck_react/tree/tom/src/mypage)



# Community – FreeBoard Sql

```
<!-- 글 등록 -->
<insert id="boardInsert" parameterType="fdto">
    insert into freeBoard values(0
    ,#{title},#{content},#{imagename},#{user_name},0,now())
</insert>

<!-- 게시판 글 갯수 -->
<select id="boardCount" resultType="int">
    select count(*) from freeBoard
</select>

<!-- 게시판 글 목록&페이징 -->
<select id="boardAllList" resultType="fdto" parameterType="int">
    select * from freeBoard order by num desc limit #{start}, 10
</select>

<!-- 조회수 -->
<update id="boardUpdateReadcnt" parameterType="int">
    update freeBoard set readcnt=readcnt+1 where num=#{num}
</update>

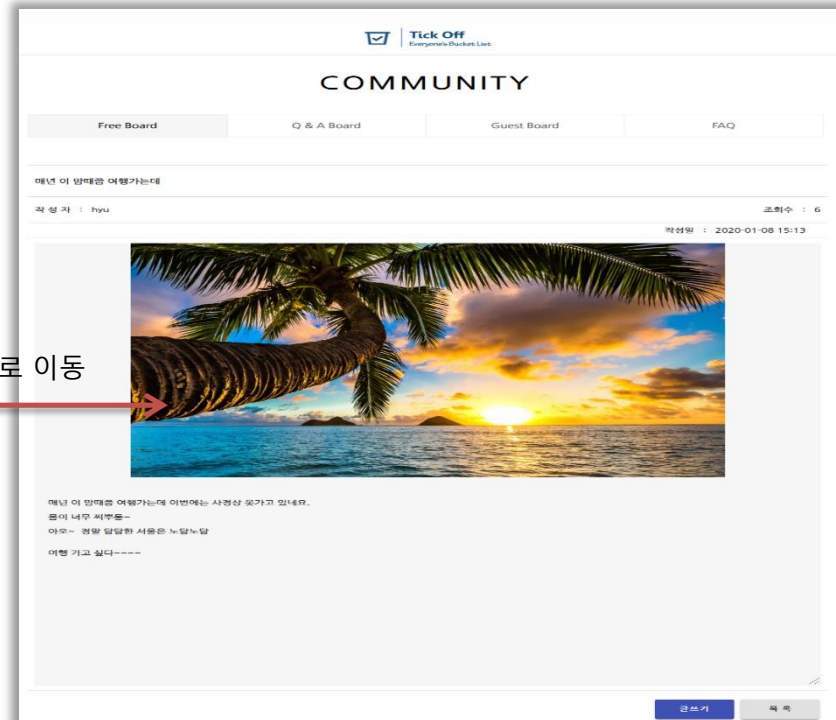
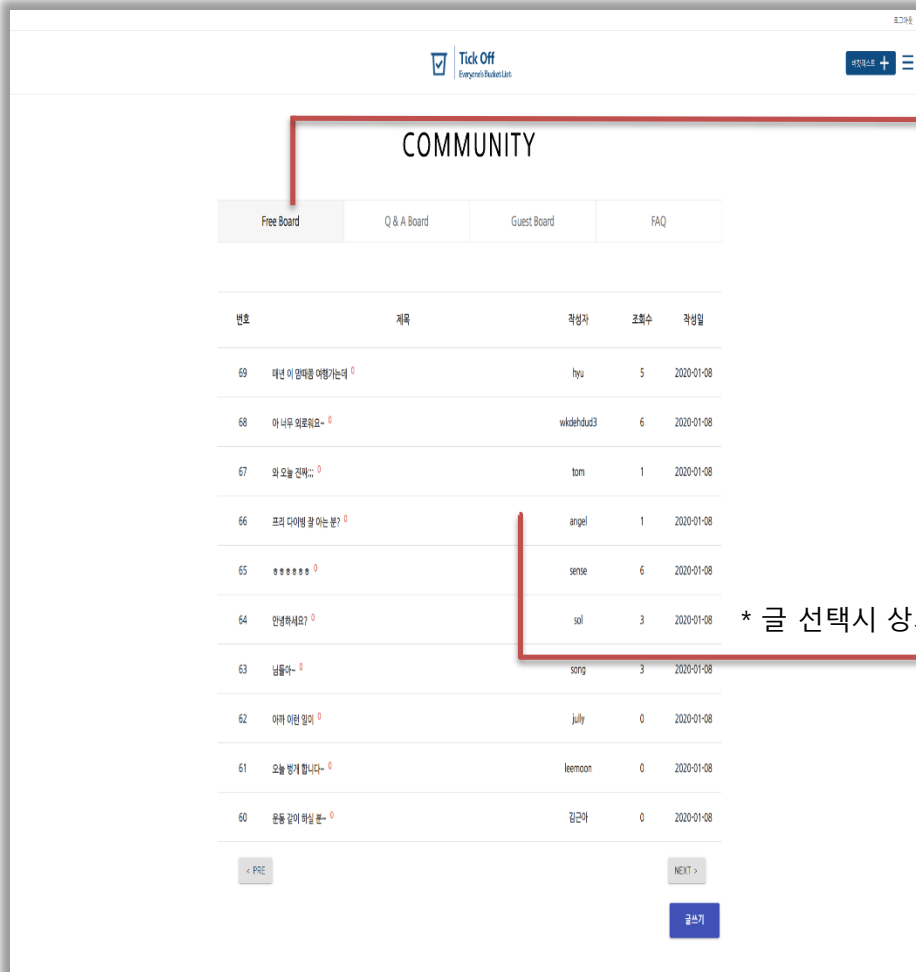
<!-- 게시물 상세페이지 -->
<select id="boardSelectOne" parameterType="int" resultType="fdto">
    select * from freeBoard where num=#{num}
</select>

<!-- 삭제 -->
<delete id="boardDelete" parameterType="int">
    delete from freeBoard where num=#{num}
</delete>

<!-- 수정 -->
<update id="boardUpdate" parameterType="fdto">
    update freeBoard set title=#{title},content=#{content},imagename=#{imagename},user_name=#{user_name},writeday=now() where num=#{num}
</update>
```

[https://github.com/JangDoyYoung/kickbuck\\_spring/blob/master/src/main/java/com/spring/dao/FreeBoardDao.java](https://github.com/JangDoyYoung/kickbuck_spring/blob/master/src/main/java/com/spring/dao/FreeBoardDao.java)

# Community – FreeBoard



# Community – FreeBoard

Free Board	Q & A Board	Guest Board	FAQ	
60	운동 같이 하실 분~ 0	김근아	0	2020-01-08
< PRE		NEXT >		
		글쓰기		

Free Board 글쓰기

사용자이름 wkdehdud3

제목 제목을 입력하세요.

내용 내용물 입력하세요.

사진  선택된 파일 없음

- 페이지 이동 버튼

\* 글쓰기를 누르면 글 쓰는 페이지로 이동

\* 저장버튼 누르면 글이 업로드

- 이미지 선택하면 이미지 업로드
- 이미지 선택화면에서 이미지 선택 후 확인 누르면 이미지 저장 경로에 이미지 저장



# FreeBoard – Comment Sql

```
// 댓글 리스트
public List<FreeBoardCommentDto> getAllDatas(int num)
{
    return getSession().selectList("FreeBoardCommentAllList", num);
}

// 댓글 갯수 구하기
public int getFreeCommentCount(int num)
{
    return getSession().selectOne("FreeBoardCommentCount", num);
}

// 댓글 등록
public void insertComment(FreeBoardCommentDto dto)
{
    getSession().insert("FreeBoardCommentInsert", dto);
}

// 댓글의 그룹 번호
public int freeboardgetGroupNum()
{
    return getSession().selectOne("freeboardselectgroupnum");
}

//그룹번호 넣어주기
public void freeboardupdateGroupNum(int gnum)
{
    getSession().update("freeboardupdategroupnum", gnum);
}

// 대댓글 등록
public void freeboardcommentinsertReComment(FreeBoardCommentDto dto)
{
    getSession().insert("freeboardcommentrecommentinsert", dto);
}
```



# FreeBoard Comment

안녕하세요~ 가입인사

작성자 : zipcy 조회수 : 12

작성일 : 2020-01-08 14:53 수정 삭제

안녕하세요?  
버킷리스트 만들어볼려구 가입했어요~  
잘 부탁드려요~  
혼자 하기 힘든 것들은 같이 했음 좋겠어요~  
저는 여행 관련 버킷이 많아요!

글쓰기 목록

댓글 2

tickoff_csteam	저희 Tick Off 를 이용해주셔서 감사합니다	2020-02-04 16:49	대댓글	X
sol	RE: 1등	2020-02-04 16:50	대댓글	X

zipcy 댓글을 입력하세요.

댓글 등록

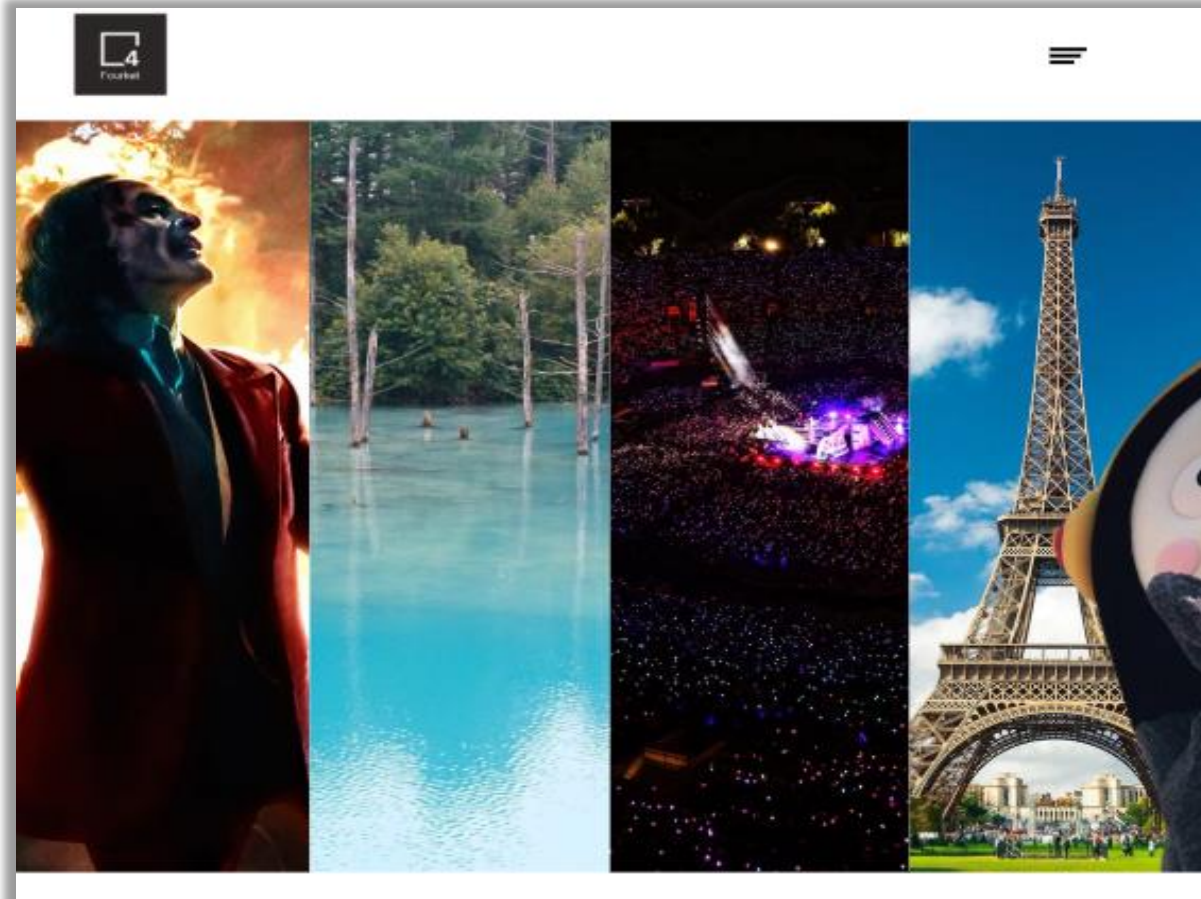
- 글쓴 아이디로 로그인시 활성화
- 버튼클릭하면 수정,삭제기능 가능

\* 대댓글버튼클릭시 아래에 대댓글등록

\* 댓글등록버튼클릭하면 댓글등록

[https://github.com/JangDoyYoung/kickbuck\\_react/tree/tom/src/Community/FreeBoard](https://github.com/JangDoyYoung/kickbuck_react/tree/tom/src/Community/FreeBoard)

# Fourket




## Fourket

자유로운 4가지의 주제를 담아 웹 환경에서 자유롭게 표현하여 전달하는 매거진

## 개발환경




# D B

MEMBER	
	NUM number(5,0) (NN)
	NAME varchar2(20 char)
	NICKNAME varchar2(50 char)
	ID varchar2(30 char)
	PASS varchar2(40 char)
	EMAIL1 varchar2(50 char)
	EMAIL2 varchar2(50 char)
	GAIPDAY date


• 로그인 / 회원가입

FREEBOARD	
	NUM number(5,0) (NN)
	SUBJECT varchar2(200 char)
	WRITEDAY date
	READCOUNT number(5,0)
	FREECONTENT varchar2(1000 char)
	WRITER_NICKNAME varchar2(20 char)
	M_ID varchar2(20 char)

• 자유게시판

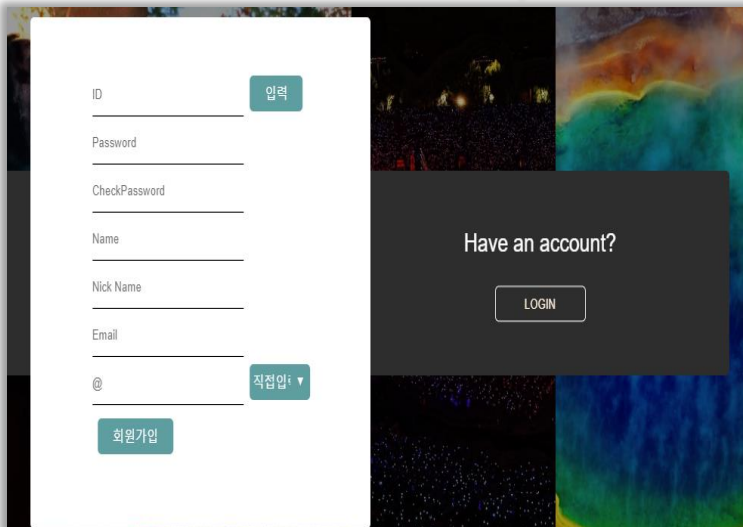
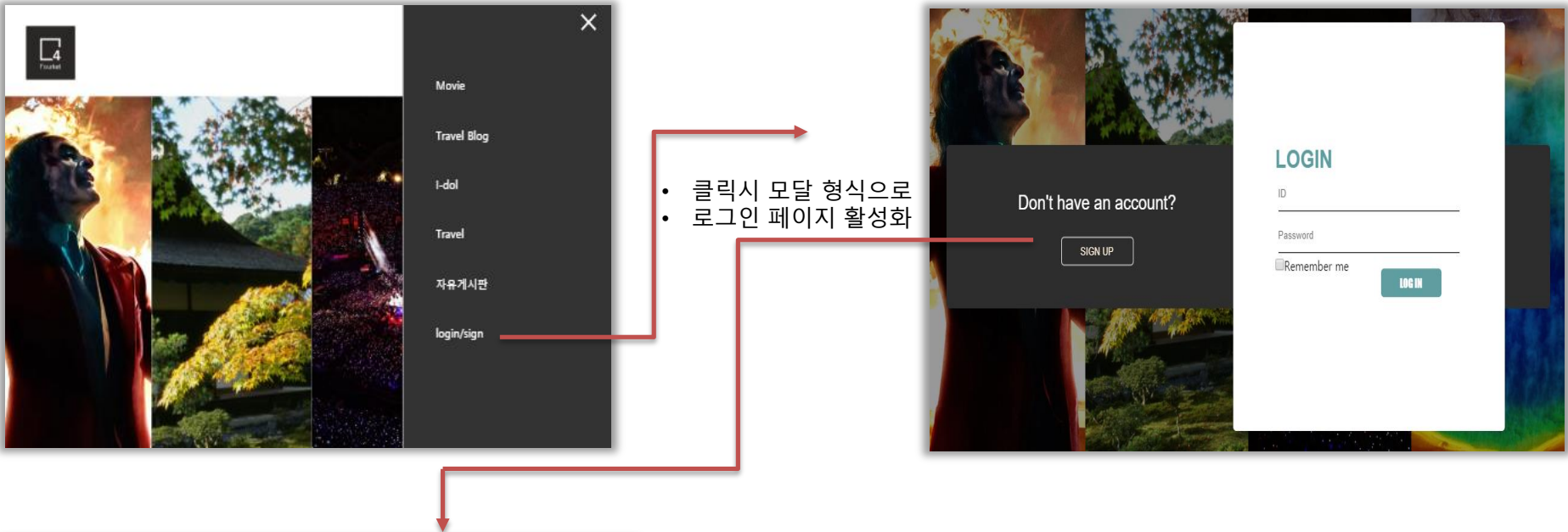
QNA	
	NUM number(5,0) (NN)
	NICKNAME varchar2(30 char)
	TITLE varchar2(300 char)
	CONTENT varchar2(2000 char)
	RECONTENT varchar2(2000 char)
	REPLYOK number(5,0)
	WRITE_DATE date
	REPLY_DATE date

• Q&A 게시판

GUESTBOOK	
	NUM number(5,0) (NN)
	SUBJECT varchar2(20 char)
	WRITEDAY date

• 방명록

# Log In, Out/Sign up




- 회원 가입 시 입력 버튼 클릭 후 중복 아이디 체크 후 아이디 입력가능
- 비밀번호 재 입력 후 비밀번호 체크 비밀번호가 같아야 가입가능
- 회원가입 버튼 클릭 후 가입 성공 시 메인 페이지로 이동
- 회원 가입 시 입력 칸에 입력한 내용이 없을 시 경고창 알림 기능
- 아이디 비밀번호가 db에저장된 정보와 일치해야만 로그인 가능
- Db에 저장된 정보와 다르면 경고창 활성화
- Session 값을 이용하여 로그인후 30분 동안 로그인 시간 유지
- Remember 버튼 클릭 시 아이디 저장

<https://github.com/JangDoyYoung/Fourket/blob/master/WebContent/login%26sign.jsp>


<https://github.com/JangDoyYoung/Fourket/blob/master/WebContent/css/login.css>



# 아이돌 페이지



- 메인 화면의 글 마우스 오버시 네온사인 효과
- 햄버거 버튼 클릭시 메뉴 활성화




- 각각의 글 클릭시 이름에 맞는 아이돌화면 페이지로
- 이동



**ABOUT  
VIDEO  
MUSIC  
PHOTO**

Windows 정품 인증  
[설정]으로 이동하여 Windows를 정품 인증합니  
다.

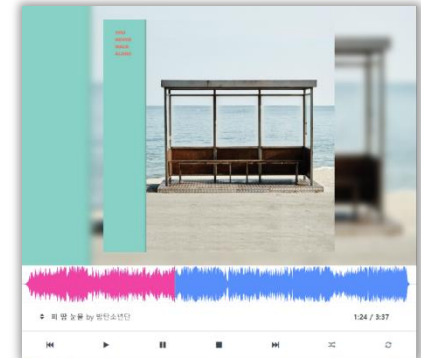
# 아이돌 페이지



■ 아이돌 메인 페이지로 이동



■ About




■ Music

■ 각각의 글 클릭시 해당하는 화면으로 이동



■ Video



■ Photo

# 감사합니다

- Kim Hyun woo (1986.05.04)
- H.P 010-8872-0648
- E-Mail Lang2s@naver.com