

Por un éxito de inversión

Manual de Uso

www.palianalisis.com



Acceso

1. Registrar a PALI Análisis
2. Ingresar a área de clientes
3. Recuperar contraseña

1. Registrar a PALI Análisis

www.palianalisis.com

- 1) Presionar botón [Ingresar] ubicado en la parte derecha superior de pagina principal.
- 2) Presionar texto [Registre ahora] para abrir formulario de registro
- 3) Llenar formulario correctamente. Se procederá la validación de correo electrónico después de registro.
- 4) Aceptar a los términos y condiciones. Luego presionar al botón [Registrar].

The screenshot displays the PALI Análisis website interface. At the top, there are navigation links: 'Planes', 'Portafolios', and a blue 'Ingresar' button labeled with a red '1'. Below these is a blurred image of a document. The main content area is divided into two panels. The left panel, labeled with a red '2', shows the login form with fields for 'Correo electrónico' (containing 'hola@ejemplo.com') and 'Contraseña', a link for '¿Ha olvidado su contraseña?', and a blue 'Ingresar' button. Below the login form is a link '¿No tiene un usuario? Registre ahora'. The right panel, labeled with a red '3', shows the registration form with fields for 'Correo electrónico' (containing 'hola@ejemplo.com'), 'Contraseña', and 'Nombre' (containing 'Nombre completo'). Below these fields is a checkbox for 'Acepto los términos y condiciones y autorizo el uso de mis datos de acuerdo a la política de privacidad.' and a blue 'Registrar' button labeled with a red '4'. At the bottom of the right panel is a link '<< Ingresar'.

Planes Portafolios **Ingresar** 1

PALI Análisis

Correo electrónico hola@ejemplo.com

Contraseña

[¿Ha olvidado su contraseña?](#)

Ingresar

¿No tiene un usuario? [Registre ahora](#) 2

PALI Análisis

Correo electrónico hola@ejemplo.com 3

Contraseña

Nombre Nombre completo

☐ Acepto los términos y condiciones y autorizo el uso de mis datos de acuerdo a la política de privacidad.

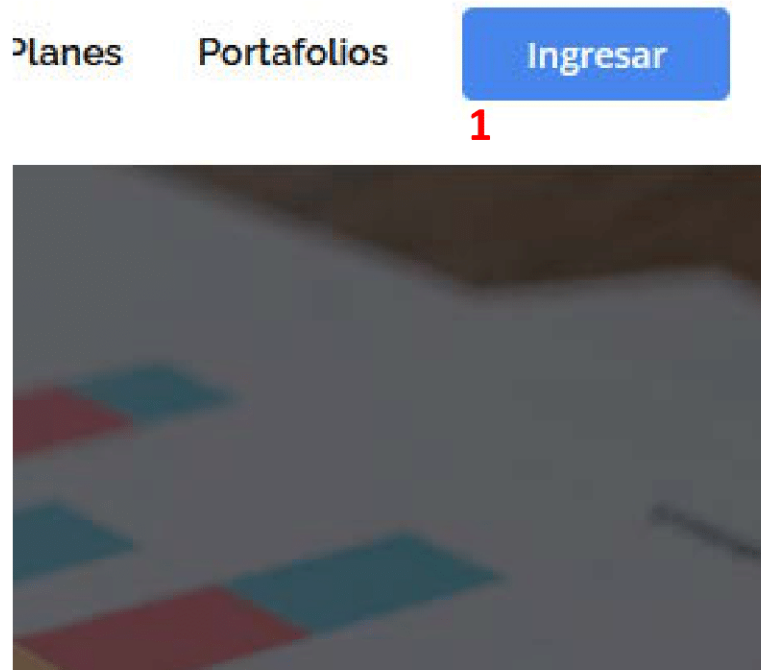
Registrar 4

<< Ingresar

2. Ingresar a área de clientes

www.palianalisis.com

- 1) Presionar botón [Ingresar] ubicado en la parte derecha superior de pagina principal.
- 2) Ingresar correo electrónico (usuario) y contraseña.
- 3) Presionar botón [Ingresar].



A screenshot of the login form on the website. At the top right is a close button (X). The PALI logo, consisting of a blue bar chart icon and the text 'PALI Análisis', is positioned at the top left of the form area. Below the logo, the label 'Correo electrónico' is followed by a text input field containing 'hola@ejemplo.com'; a red number '2' is to the right of this field. Below that, the label 'Contraseña' is followed by an empty password input field. A red number '3' is placed to the left of the '¿Ha olvidado su contraseña?' link. At the bottom of the form is a large blue button with the text 'Ingresar'. Below the button is the text '¿No tiene un usuario? [Registre ahora](#)'.

3. Recuperar contraseña

www.palianalisis.com

- 1) Presionar botón [Ingresar] ubicado en la parte derecha superior de pagina principal.
- 2) Presionar texto [¿Ha olvidado su contraseña?] para abrir formulario
- 3) Ingresar correo electrónico.
- 4) Al presionar botón [Recuperar Contraseña], usted recibirá un correo de confirmación.

Planes Portafolios **Ingresar** 1

PALI Análisis

Correo electrónico hola@ejemplo.com

Contraseña

2 ¿Ha olvidado su contraseña?

Ingresar

¿No tiene un usuario? [Registre ahora](#)

PALI Análisis

Correo electrónico hola@ejemplo.com 3

Recuperar Contraseña 4

<< Ingresar

Dashboard

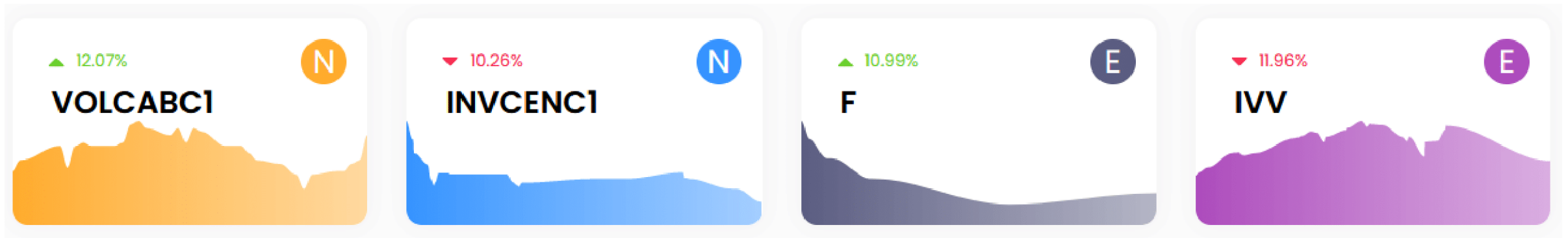
1. Empresas con mayor variación
2. Lista de chequeo
3. Favoritos
4. Últimos movimientos

1. Empresas con mayor variación

www.palialalisis.com

Muestra 1 a 4 empresas con mayor variación del precio durante el día con siguientes datos:

- Porcentaje de variación : verde en caso de alza y rojo en caso de caída de precio.
- Nemónico de empresa : código único asignado a cada empresa por Bolsa de Valores de Lima.
- Tipo de empresa : [N] si es empresa nacional y [E] si es empresa extranjera.
- Sus últimos precios : Interpretado en grafico de área.



2. Lista de chequeo

www.palialanalysis.com

La lista de las empresas con sus últimos precios bajos y altos.

Muestra nivel del precio durante un determinado tiempo por medio de la barra inferior de cada empresa.

- **Información exclusiva para los suscriptores**

Lista de Chequeo ?

GBVLAC1	ALICORC1	CASAGRC1	PODERC1	LUISAI1
FIBPRIME	DNT	MINSUR11	VOLCABC1	MOROCO11
QCOM	CREDITC1	QQQ	DIS	BROCALC1
CPACASC1	HBM	AAL	UNACEMC1	MSFT
PYPL	SPXL	BVN	ETFPERUD	XLFI
META	ENGIEC1	PML	GDX	MU
SLV	NVDA	TQQQ	NUGT	IFS
ADBE	FCX	AMZN	FDX	GOOGL

FICOCMP6	FICORPS3	FICCMP10	FICOCMP1	FICOCMP2
FICOCMP4	FICOCMP5	FICOCMP9	FICOIF5	FICOIF7
FICORPS	FICORPS2	FICORPS4	FICORPS5	CARTAVC1
XOM	HDV	ENGEPEC1	MRK	XLE

3. Favoritos

La lista de las empresas seleccionadas por mismo usuario para visualizar sus últimos estados rápidamente.

- Agregar : presionar al icono de favoritos en color gris
- Quitar : presionar al icono de favoritos en color amarillo

Favoritos

Tipo	Empresa	Icono de favoritos	Compra	Venta	Precio	Var%	#Nego	Volumen	Fecha
Nacional	VOLCAN COMPAÑIA ...	VOLCABCI ★	S/. 0.61	S/. 0.65	S/. 0.65	+12.07%	2,609,906	S/. 1.61M	2022-09-09
Extranjera	HudBay Mineral Inc.	HBM ★			US\$ 4.50	+8.17%	2,240	US\$ 10.07K	2022-09-09
Nacional	ALICORP S.A.A.	ALICORCI ★		S/. 6.00	S/. 6.00	+2.56%	62,133	S/. 368.06K	2022-09-09
Extranjera	Microsoft Corp.	MSFT ★			US\$ 264.00	+2.37%	71	US\$ 18.73K	2022-09-09
Extranjera	American Airlines Gr...	AAL ★	US\$ 13.50	US\$ 14.75	US\$ 14.04	+0.79%	750	US\$ 10.53K	2022-09-09
Nacional	CORIL INSTRUMENTO...	FICCMPI0 ★			US\$ 100.89	+0.04%	2,028	US\$ 204.61K	2022-09-09

4. Últimos movimientos

www.palial analisis.com

La lista de las empresas con alguna operación, compra o venta, realizada durante el día.

- 1) Última Fecha y hora de carga de los datos
- 2) Caja de texto para búsqueda rápida de empresa dentro de la lista.

Últimos Movimientos

2022-09-11 12:00:00 am ¹

2

Tipo	Empresa		Sector	Compra	Venta	Precio	Var%	#Nego	Volumen
Nacional	VOLCAN COMPAÑIA ...	VOLCABCI ★	CM	S/. 0.61	S/. 0.65	S/. 0.65	+12.07%	2,609,906	S/. 1.61M
Extranjera	Ford Motor Company	F ☆				US\$ 15.45	+10.99%	750	US\$ 11.59K
Extranjera	HudBay Mineral Inc.	HBM ★				US\$ 4.50	+8.17%	2,240	US\$ 10.07K
Nacional	SOCIEDAD MINERA EL ...	BROCALCI ☆	CM	S/. 4.91		S/. 4.91	+5.59%	7,564	S/. 37.15K
Nacional	COMPAÑIA DE MINAS...	BVN ☆	CM	US\$ 6.27		US\$ 6.31	+5.17%	77,238	US\$ 483.80K

Empresas

1. Empresas
2. Detalle de empresa
3. Análisis técnico

1. Empresas

La lista de todas las empresas operables desde Bolsa de Valores de Lima.

- 1) Búsqueda rápida de la empresa.
- 2) Mercado de origen que se opera la empresa.
- 3) Nombre de SAB que permite realizar compra y venta de las acciones.

41 - 50 / 748

1

Filtrar

Tipo	Empresa	Nemónico	Sector	Mercado	Bróker
Extranjera	INVESCO ATI CAPITAL BOND UCITS ETF ACC	ATI		LONDON STOCK ...	BOLSA DE VALO...
Nacional	NEXA RESOURCES ATACOCHA S.A.A.	ATACOACI	Mineras	BVL	
Nacional	NEXA RESOURCES ATACOCHA S.A.A.	ATACOBICI	Mineras	BVL	
Nacional	EMPRESA AGRICOLA LA UNION S.A.	AUNIONCI	Agrario	BVL	
Nacional	AUSTRAL GROUP S.A.A.	AUSTRACI	Industriales	BVL	
Nacional	AVLA PERÚ COMPAÑÍA DE SEGUROS S.A.	AVLASGCI	Seguros	BVL	

2. Detalle de empresa

Muestra información de empresa elegida.

- 1) Datos generales : icono de favorito, nemónico, tipo, sector, fecha y hora de carga de datos.
- 2) Ultima operación : la información generada por su operación mas reciente.
- 3) Historial de movimiento : todos los registros de sus movimientos durante toda la historia.

1

★

VOLCABC1

Nacional

Mineras

2022-09-11 12:00:00 am

2

Precio	Variación	Volumen	#Nego	COMPRA	VENTA
S/. 0.65	12.07% ▲	S/. 1,606,293.00	2,609,906	S/. 0.61	S/. 0.65

3

Historial de Movimiento

<

1

2

3

4

5

...

269

>

Fecha	Precio	Variación	Volumen	#Nego	Precio Ant.	Fecha Ant.
2022-09-09	S/. 0.65	▲ 12.07%	S/. 1.61M	2.61M	S/. 0.58	2022-09-08
2022-09-08	S/. 0.58	▲ 1.75%	S/. 198.29K	346.25K	S/. 0.57	2022-09-07

3. Análisis técnico – Gráfico de velas

www.palial analisis.com

Muestra información de empresa elegida.

- 1) Plazo de datos : muestra últimos 6 meses por defecto.
- 2) Gráfico de velas : interpretación grafica de las variaciones históricas de precio de acción.
cada barra muestra precio de apertura, cierre, mínimo y máximo del día.



3. Análisis técnico – Gráfico de indicadores

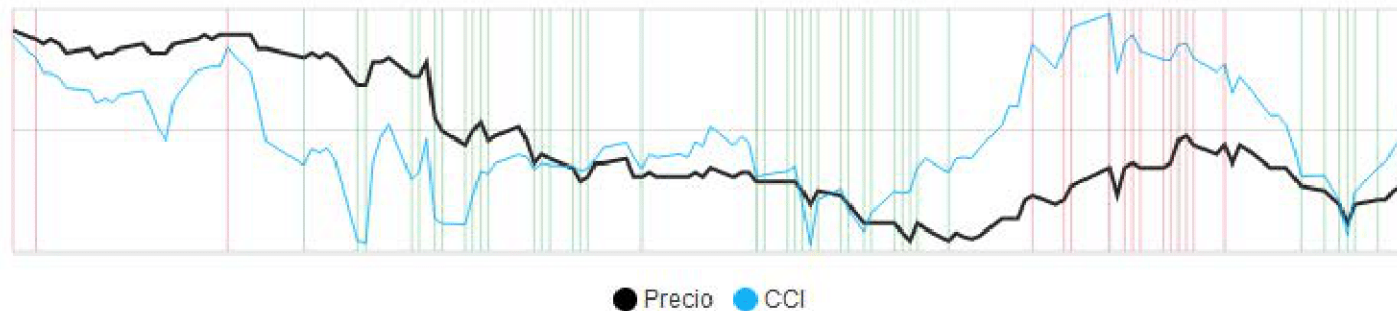
www.palial analisis.com

Muestra los valores calculados en la forma grafica.

- 1) Grafico : muestra los valores de indicador durante el plazo elegido.
- 2) Selector : permite elegir indicador estadístico.
- 3) Formulario : parámetros para encontrar su resultado optimo.

1

CCI



Interpretamos el significado de cada valor de indicador en líneas verticales:

- Verdes : señales de compra
- Rojos : señales de venta

Información exclusiva para los suscriptores.

Análisis Técnico

2

CCI - Commodity channel index

El índice del canal mercaderías indica que el precio es sumamente alto en comparación con el precio medio si índice es alto y que el precio es muy bajo si índice es bajo.

3

Periodo

20

☒ Mostrar interpretación ?

Inicializar

Aplicar

Utilidades

1. Ofertas
2. Cartera

1. Ofertas

Ayuda a visualizar información de los precios y sus mejores ofertas en el mercado.

- 1) Fecha y hora que los datos han sido cargados.
- 2) Filtro rápido según tipo de empresa.
- 3) Filtro rápido por texto ingresado por el usuario.

1  2022-09-11 07:07 pm

2 ☒ Todos ☐ Nacionales ☐ Extranjeras

3

AAL

American Airlines Group Inc

US\$ 14.04

US\$ 13.50

US\$ 14.75

Compra

Venta

AENZAC1

AENZA S.A.A. (ANTES GRAÑA Y MONTERO S.A.A.)

s/. 0.84

s/. 0.84

s/. 0.90

Compra

Venta

ALICORC1

ALICORP S.A.A.

s/. 6.00

-

s/. 6.00

Compra

Venta

ALT

ALTURAS MINERALS CORP.

US\$ 0.01

-

US\$ 0.02

Compra

Venta

ANDAHUC1

EMPRESA AGRARIA AZUAGADERA

ATACOBC1

MINA RECURSOS ATACOCCHA

AUSTRAC1

AUSTRAL GROUP S.A.

BACKUBC1

UNION DE SERVIDORES PERUANOS

2. Cartera

Aquí usted puede gestionar su inversión para visualizar su progreso al día.

- 1) Valorización total de las acciones según ultimo precio negociado de cada empresa.
- 2) Ganancia o perdida acumulada hasta la fecha.
- 3) Formulario para ingresar una operación de compra o venta.

S/.

SOL PERUANO

14,945.28

▲ 7,560.10

1

US\$

DÓLAR AMERICANO

34,923.60

▲ 9,201.60

Diferencia entre precio promedio de todas sus compras y ultimo precio negociado en el mercado. Permite notar cuanto usted gana o pierde si vende las acciones al precio de hoy.

3

Empresa

Operación

Compra

Precio Unitario

Cantidad

Agregar

Activos

Todos

#	NEMÓNICO	FECHA	CANTIDAD	VALOR	BALANCE
1	BAP	2022-09-09	267	US\$ 130.80	US\$ 34.92K ▲ US\$ 9.20K
2	SCOTIAC1	2022-09-09	756	S/. 18.00	S/. 13.61K ▲ S/. 6.54K
	Compra	2022-09-05	756	S/. 18.00	S/. 13.61K ▼ S/. 7.07K
	Venta	2021-03-09	523	S/. 35.00	S/. 18.31K ▲ S/. 6.54K

Otros

1. Mi cuenta
2. Suscripción

1. Mi cuenta

www.palianalisis.com

Puede realizar las configuraciones de cuenta y suscripción vigente.

- 1) Cambio del nombre y eliminación de la cuenta.
- 2) Cambio de contraseña. El usuario deberá volver a ingresar con la nueva contraseña.
- 3) Datos de la suscripción.

1

Datos de Usuario

Email

☒

Nombre

[Eliminar usuario](#)

2

Cambiar Contraseña

Actual

Nueva

Confirmación

3

Suscripción

Plan	Pago Mensual	Siguiente Pago	Estado
Avanzado	S/. 59.00	12/10/2022	Activado

[Cancelar](#)

2. Suscripción

www.palialanalysis.com

Aquí el usuario puede adquirir el acceso avanzado.

- 1) Descripción de la suscripción.
- 2) Pagar suscripción mensual. Se aplica renovación automática cada mes.
- 3) Adquirir suscripción semanal. No se aplica renovación automática.

**** Los pagos se realizarán por pasarela de pago llamado "Mercadopago"**

BÁSICO

S/. **0** / mes

- 8** indicadores estadísticos
- Gráfico de movimientos diarios
- Gráfico de análisis técnico
- ~~Interpretación de análisis técnico~~
- ~~Lista de chequeo~~

AVANZADO

S/. **59** / mes

- 19** indicadores estadísticos
- Gráfico de movimientos diarios
- Gráfico de análisis técnico
- Interpretación de análisis técnico
- Lista de chequeo

Acceso Avanzado Pago mensual	S/. 59
Total (PEN)	S/. 59

Pagar

Quiero probar una semana por S/. 20

Fin

¿Sigue con duda? Escribanos a
contacto@palianalisis.com



www.palianalisis.com