

CSS JEDI



Principais Seletores CSS

Simplificando o Estilo dos seus Elementos

CSS (Cascading Style Sheets) é a linguagem usada para estilizar documentos HTML. Seletores são fundamentais no CSS, pois permitem que você aplique estilos a elementos específicos. Vamos explorar os principais seletores CSS com exemplos práticos e diretos.

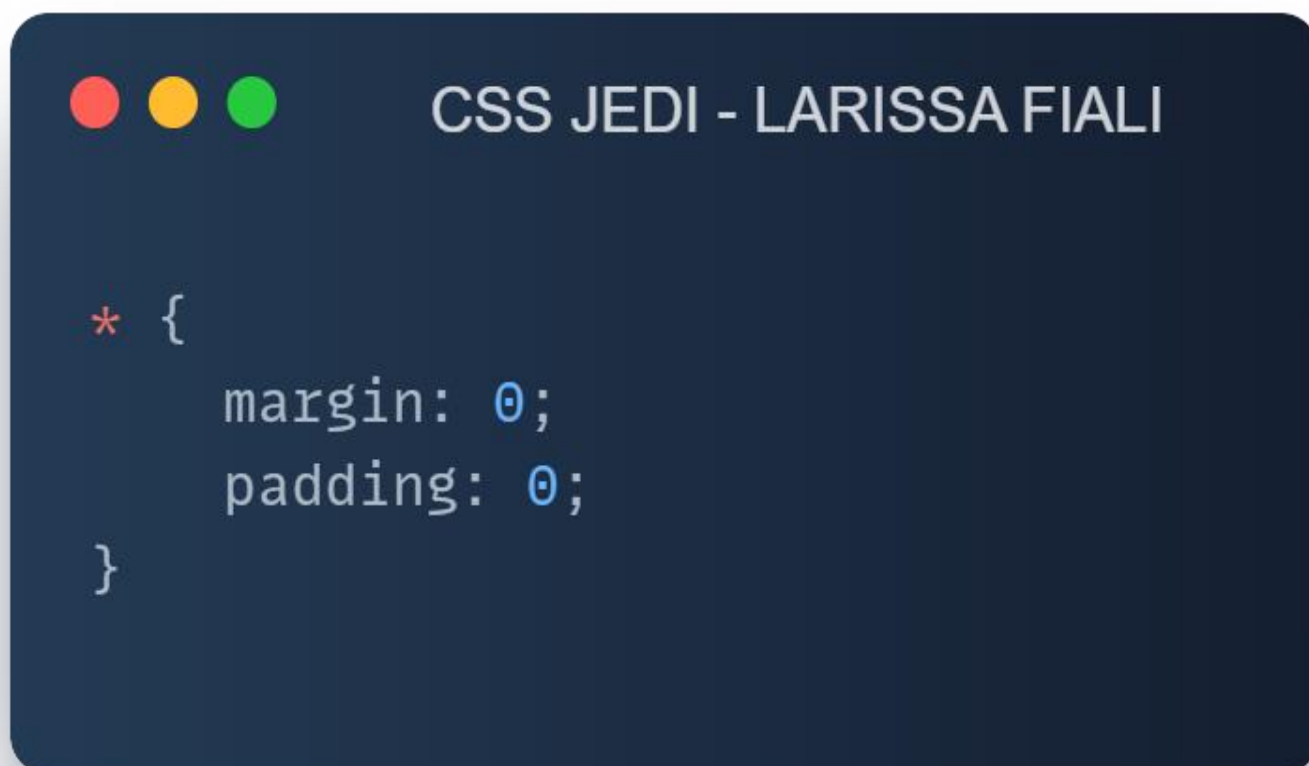


01

SELETORES UNIVERSAIS

Seletor Universal

Os Seletor universal aplica estilos em todos os elementos da página, é geralmente usado para remover margens e preenchimento de todos os elementos, garantindo um layout mais consistente.



```
* {  
    margin: 0;  
    padding: 0;  
}
```

snappify.com

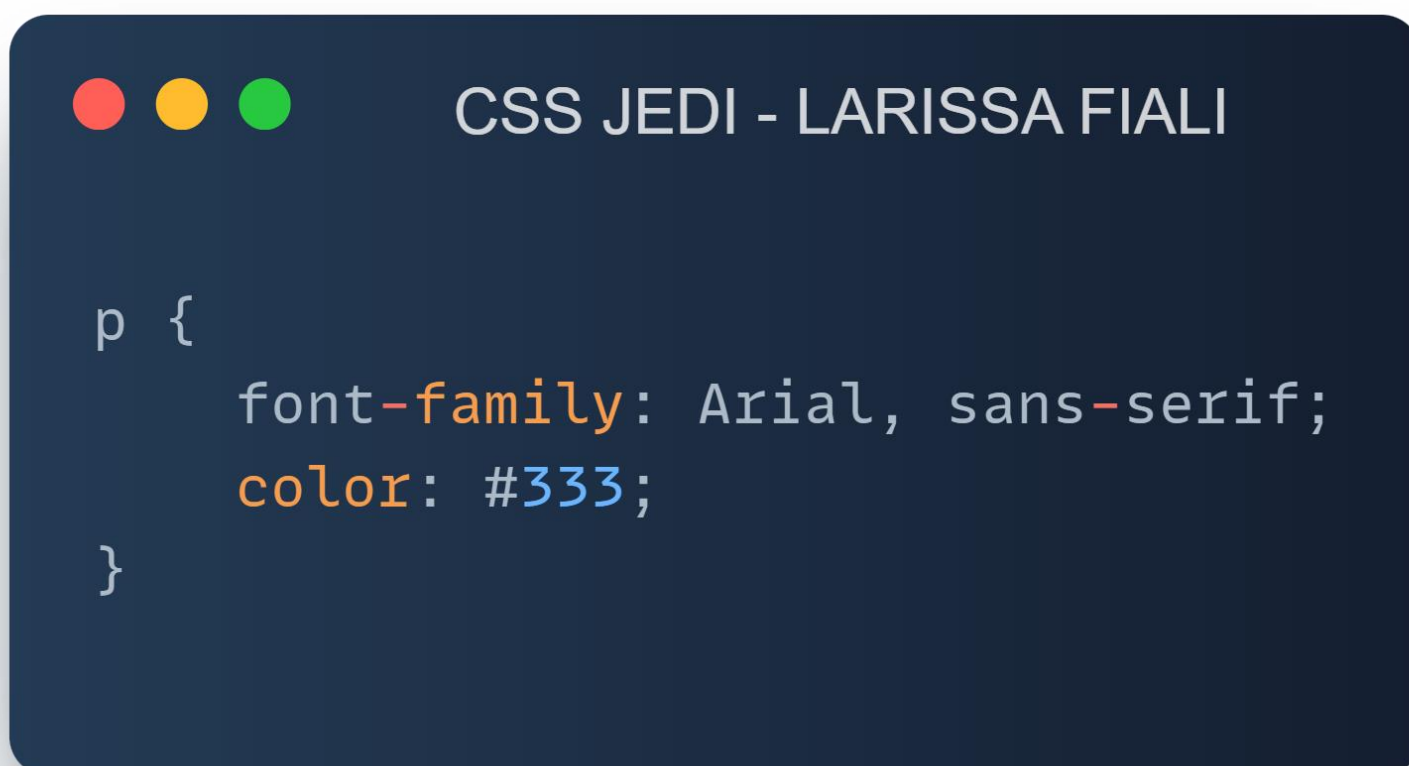


02

SELETORES DE TIPO

Seletor de Tipo

Os Seletor de tipo 'tag' estiliza todos os elementos de um tipo específico, como 'p', 'h1' e etc.



```
p {  
    font-family: Arial, sans-serif;  
    color: #333;  
}
```

snappify.com



03

SELETORES DE CLASSE E ID

Seletor de Classe

Seletor de classe aplica estilos a elementos com uma classe específica.



CSS JEDI - LARISSA FIALI

```
.highlight {  
  background-color: yellow;  
  font-weight: bold;  
}
```

snappify.com



Seletor de ID

Seletor de ID estiliza um único elemento com um ID específico.



CSS JEDI - LARISSA FIALI

```
#header {  
    background-color: #f4f4f4;  
    padding: 10px;  
    text-align: center;  
}
```

snappify.com



04

SELETORES DE DESCENDENTE E FILHO

Seletor de Descendente

O Seletor de descendente estiliza elementos que são descendentes de outro elemento.



```
div p {  
  color: blue;  
}
```

snappify.com



Seletor de Filho

O Seletor de filho estiliza elementos que são filhos diretos de um determinado elemento.



CSS JEDI - LARISSA FIALI

```
ul > li {  
    list-style-type: none;  
}
```

snappify.com



05

SELETORES DE ATRIBUTOS

Seletor de Atributos

Os Seletor de atributo aplica estilos e elementos com um atributo específico..



```
a[target="_blank"] {  
    color: red;  
}
```

snappify.com




CONCLUSÕES



Obrigada por ler até aqui!

Esse ebook foi gerado por IA , e diagramado por um humano.
Para ver mais sobre o ebook clique no link abaixo do meu
GitHub.

Esse conteúdo foi feito como aprendizado no Bootcamp
Santander com a DIO de IA para Desenvolvedores.



<https://github.com/larissafiali/ebook-css-jedi.git>

