

# Offre de partenariat OM « Web-payment »



Confidentiel



# Orange Money,

## La référence pour tout besoin de paiement web

- L'offre OM Web payment permet au e-marchand **d'utiliser Orange Money comme moyen de paiement** des transactions en ligne.

- Ses plus:

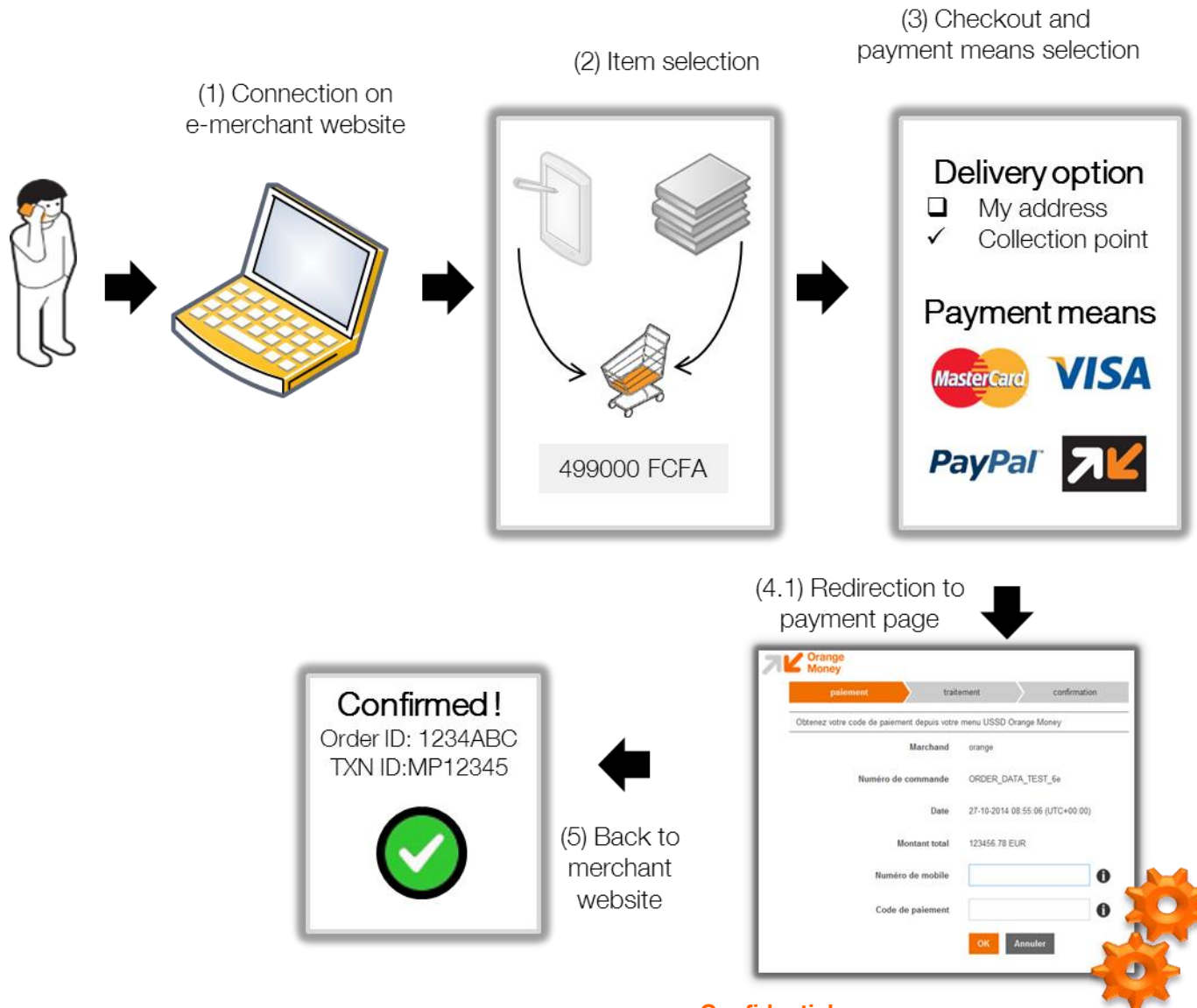
- **Plus de contraintes d'horaires** à respecter pour finaliser les achats,
- **Facilités de paiement** – pas besoin pour le client d'avoir un compte en banque ou de moyen de paiements supplémentaires,
- **Facilité d'intégration** – autorisation d'accès à la plateforme Orange Partner (site usuel pour les API).



- Son parcours (en bref) :
  1. Génération d'un code client
  2. Saisie des informations sur la page de paiement



# Parcours paiement avec Orange Money



USSD

#150\*4\*4#

Validate OTP  
request with  
PIN

Your One-Time-  
Password is:  
123456

(4.2) OTP  
generation



# Offre commerciale

le prix est le critère le plus important lors de l'opération

## Client

Frais transaction

0 FCFA

## Partenaire/Intégrateur



access fee

50 000 FCFA

## Marchands

commission

1% du montant collecté (\*)

- (\*) ce taux est appliqué sur le montant mensuel de transactions collectées.

- Pour accéder à la solution Orange pour le paiement en ligne, le marchand doit avoir :

- Vol minimum de 10 trs/jr soit en moyenne 300 trs/mois
- CA minimum: 500 000 Fcfa/mois

# Les étapes de la mise en œuvre du partenariat



je suis marchand, je m'inscris au service Orange Money et j'adhère aux conditions Web Payment

- Acception des conditions financières
- Signature du contrat
- Versement des frais d'accès



OM est intégré à mon site marchand comme moyen de paiement, grâce à l'API

- Attribution des accès à l'environnement de développement
- Développements et tests
- Validation de la conformité des tests réalisés
- Attribution des paramètres de connexion en production (création du compte)
- Mise en production, tests et ouverture du service



mes clients peuvent payer mes produits/services avec OM

- Communication aux clients
- Animation du service
- Suivi des paiements




## Sur mon téléphone mobile


- Le client qui veut effectuer un paiement avec Orange money commence par générer un code depuis son téléphone mobile




#150#



1. Transfert d'argent
2. Acheter du crédit
3. Payer une facture
4. Payer un service/Produit
5. Les + d'Orange Money
6. Gérer son compte OM
7. A propos d'Orange Money




- 1: Canal +
- 2: Ticket de transport
- 3: Frais universitaires
- 4: Code pour achat en ligne
- 5: ...



Vous avez demandé un code d'autorisation temporaire, entrez votre code secret pour valider votre demande

\*\*\*\*


9999:Accueil  
7777:Préc.



**Flash**

Vous recevrez le code d'autorisation temporaire par SMS. Vous pouvez l'utiliser sur le site de votre choix

Merci d'utiliser Orange Money



**SMS**

Votre code d'autorisation temporaire est 123456. Il est valable 20 minutes pour une transaction unique.

# Parcours détaillé client sur le site marchand



① Le client se rend sur le site marchand, fait ses achats

Sur le site du marchand

② Au moment du paiement, il choisit Orange Money, il est redirigé vers une page spécifique



Requête  
←  
OTP

③ Il génère un code d'autorisation temporaire et unique (OTP, à 6 chiffres) via USSD

←  
OTP ④ Il rentre son numéro de téléphone et son OTP sur la page web de paiement

⑤ Si la transaction est valide (OTP valide, compte approvisionné,...) un paiement marchand est déclenché du compte client vers le compte marchand dédié dans les livres Orange Money

⑥ Le client est notifié:  
- de son achat par un mail du marchand  
- de sa transaction financière par un SMS de notification Orange Money

# Web Payment Sandbox Environment

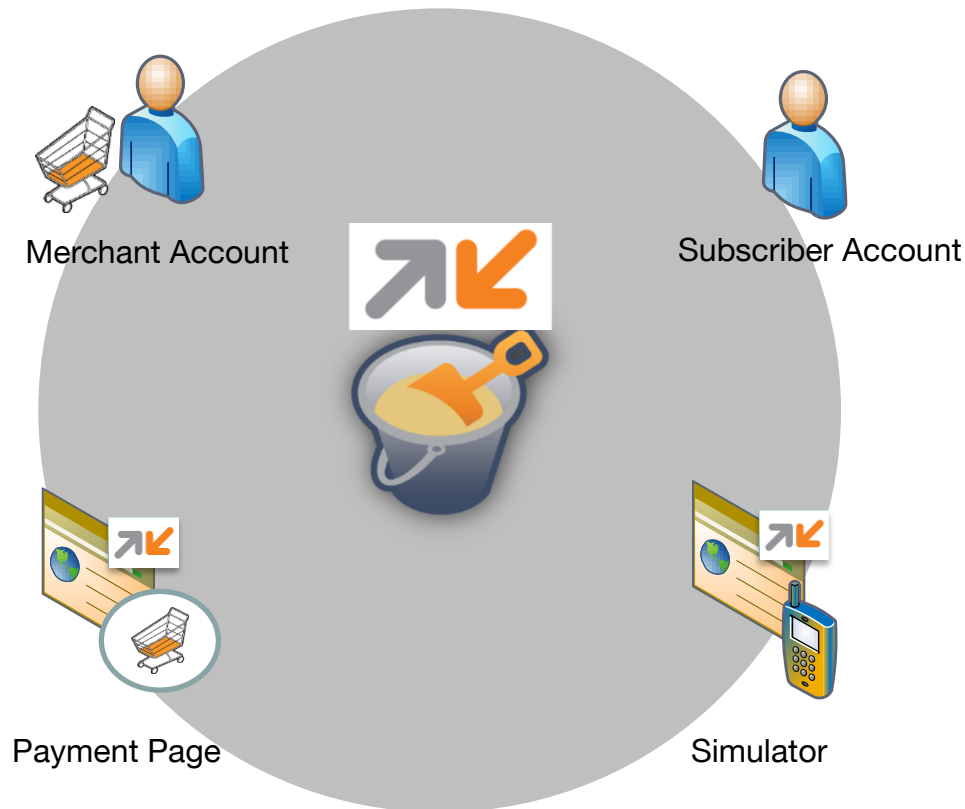




# Web Payment SandBox Environment

- Description

- The Web Payment Sandbox is a E2E platform created for partners' integration and testing.
- Orange Money tests accounts (Merchant and Subscribers) are available to perform payment transactions.
- Integration Tools : USSD simulator and OM Payment Add-on (page)



# Des développements aux tests

1

- Obtenir l'accès à la plateforme d'exposition des API Orange Money

2

- Se connecter sur le site web Orange Partner ([www.orangepartner.com](http://www.orangepartner.com))
- Créer son menu de test (**Test Application**)

3

- Associer l'API *OM Web Payment* à celle-ci
- Entrer votre numéro et code de marchand et générer la clé de connexion (**Merchant Key !!**)

4

- Générer votre OPE **Access Token** (describe in Getting Started Document)
- Télécharger l'interface et vous pouvez commencer vos développements

5

- Dès que vous êtes prêt, vous êtes en mesure d'initier vos transactions
- Se connecter sur le simulateur et réaliser la transaction (OTP, Téléphone, confirmation)

# Partner USSD SandBox Simulator

- Description

- La sandbox est une interface web qui permet ux développeurs de réaliser les transactoins suivantes:
  - OTP request
  - Merchant Balance request
  - Subscriber Balance request

- Web Access

- Lors de l'invitation, le développeur reçoit ses coordonnées de connexion (Login/Mot de passe) au simulateur
- <https://simulator.webpayment-test.orange.money.com>
- NB: Il ne sera en mesure d'utiliser que les numéros marchands et clients qui lui ont été assignés

# Partner USSD SandBox Simulator - Login

<https://simulator.webpayment-test.orange.money.com>



## Sandbox Simulator




### Log In

Login \*


Password \*


Log In

# Partner USSD SandBox Simulator – OTP Generation



## Sandbox Simulator



[> home](#)Hello **70232101** 

My Client

**OTP Request**

Balance Inquiry

My Merchant

Balance Inquiry

### OTP Request


Phone number \*

70232000

PIN Code \*

1357

Orange Country \*



OML 

**Send**

Your temporary authorization code is 622658. It is valid for 15 minutes.

# Web Payment page – Transaction confirmation

Sur la base des développements effectués, l'utilisateur est redirigé sur la page de paiement pour saisie du numéro de téléphone et du code OTP précédemment généré.



1. Paiement

2. Traitement

3. Confirmation

## Votre commande

Marchand: app123  
Numéro de commande: ORDER\_6e  
Date: 17-06-2015 09:55:06  
Montant: **49.00 FCFA**

## Données de paiement

Obtenez votre code de paiement depuis votre menu USSD Orange Money

Numéro de mobile \*

Entrez votre numéro de mobile dans le format local (sans le préfixe international)

Code de paiement \*

Obtenez votre code de paiement en composant votre numéro USSD habituel. Vous recevrez votre code par SMS.

Confirmer

Annuler