



妙妙呜 | 我的 | 设置 | 消息 | 提醒 | 退出

积分: 6353 | 用户组: 高级魔导师

首页 | 评测 | 直营店 | 固件 | 电脑配件 | 网络 | 摄影视听 | 手机平板 | 新奇特 | 生活大爆炸 | 社区

快速导航

请输入搜索内容

帖子

查看: 8249 | 回复: 60

妙妙呜



22 主题 | 6901 帖子 | 6353 积分

高级魔导师



精华 1 | 门户文 0 | 魔力币 2403 | 魔法值 0 | 注册时 2018-7-15

[教程] Ddnspod插件在路由器双线路下两个出口间跳IP的解决方法 [复制链接]

发表于 2020-8-22 22:00:09 | 只看该作者 ▶

1# 电梯直达

本帖最后由 妙妙呜 于 2021-8-11 15:09 编辑

Koolshare 软件中心腾讯 **Ddnspod** 插件在路由器双线路接入时不能正常工作，网络域名对应的公网 IP 地址在路由器两个外网出口间来回乱跳的解决方法如下：

本帖隐藏的内容

一、在路由器 **/koolshare/scripts** 目录下找到名称为 **ddnspod_config.sh** 的脚本文件。打开后，在代码开始的函数定义处找到如下的 **arIpAddress()** 函数：

```
01. # 获得外网地址
02. arIpAddress() {
03.     local inter=$(curl -s whatismyip.akamai.com)
04.     #local inter=$(nvram get wan0_realip_ip)
05.     echo $inter
06. }
07.
```

复制代码

二、将 **arIpAddress()** 函数花括号 **{...}** 里的内容替换为如下代码：

```
01. # 获得外网地址
02. arIpAddress() {
03.     local ifn=""
04.     [ -n "$( ip route | grep nexthop )" ] && {
05.         ifn=$( nvram get wan0_pppoe_ifname )
06.         [ -z "$ifn" ] && ifn=$( nvram get wan0_ifname )
07.         [ -n "$ifn" ] && ifn="--interface $ifn"
08.     }
09.     echo $( eval "curl -s $ifn whatismyip.akamai.com 2>&1 | grep -Eo '([0-9]{1,3}[\.]){3}[0-9]{1,3}' )"
10. }
11.
```

复制代码

替换完成后，**Ddnspod** 插件就可在路由器**单/双线路接入**，以及作为**一级或二级路由**的情况下正常工作。双线路时，插件会**固定**通过路由器**第一 WAN 口**更新站点域名的公网 IPv4 地址，并可从外网正常访问路由器和内部网络。

顺便提供一个查询路由器公网出口地址的小工具作为本文的彩蛋，内容如下：

一键获取路由器公网出口 IPv4 地址脚本 v1.0.0 版 发布日期：2020/8/22
下载地址链接：含全部源代码

本帖隐藏的内容

 [lz_arip.sh.pdf](#) (1.19 KB, 下载次数: 17)

下载后去掉 ".pdf" 后缀，使用 WinSCP 类工具软件上传至华硕固件路由器中任一可存储文件的目录，脚本文

file:///C:/系统工具及应用软件/网络传输设备资料/NETGEAR R6300v2/脚本/Articles/09_Ddnspod插件在路由器双线路下两个出口间跳IP的解决方法/...

1/9

件权限设为 0755，用 SSH 控制终端在文件所在目录内执行如下命令即可一键获取路由器公网出口 IPv4 地址脚本。

GitHub - larsonzh/arip: Get IPv4 address script of router public network exit with one click
<https://github.com/larsonzh/arip>

Gitee - larsonzh/arip: Get IPv4 address script of router public network exit with one click
<https://gitee.com/larsonzh/arip>

获取路由器公网出口 IP 地址 SSH 终端操作命令

- 第一 WAN 口 `./lz_arip.sh 1`
- 第二 WAN 口（双线路时） `./lz_arip.sh 2`
- 第一 WAN 口 / 单线路时当前 WAN 口 `./lz_arip.sh`

以上为相对路径命令，需在本脚本所在路由器目录内执行。若 lz_arip.sh 名称前加入脚本文件全路径，则可在任意目录位置执行。



本主题由 御剑江湖 于 2021-8-11 16:15 审核通过

评分

1



查看全部评分 admin

★ 收藏5 🍷 评分

回复 编辑

妙妙鸣

👤 楼主 | 发表于 2020-8-22 23:37:25 | 只看该作者

2#

沙发，终于熬出来了。



22 6901 6353
主题 帖子 积分

高级魔导师



精华 1
门户文 0
魔力币 2403
魔法值 0
注册时 2018-7-15

妙妙鸣

👤 楼主 | 发表于 2020-8-22 23:38:09 | 只看该作者

3#

哈哈哈，板凳也是我的。

回复 编辑 支持 反对

评分 管理



22 6901 6353
主题 帖子 积分

高级魔导师
😬😬
精华 1
门户文 0
魔力币 2403
魔法值 0
注册时 2018-7-15

woduchou



7 55 816
主题 帖子 积分

高级魔法师
😬
精华 0
门户文 0
魔力币 777
魔法值 0
注册时 2017-8-18

发消息

kobe718



2 16 435
主题 帖子 积分

中级魔法师
🌙⭐
精华 0
门户文 0
魔力币 427
魔法值 0
注册时 2015-11-

发消息

BiggestStone

回复 编辑 支持 反对 评分 管理

👤 发表于 2020-8-23 07:08:04 | 只看该作者 4#

沙发，终于熬出来了。

回复 支持 反对 评分 举报 管理

👤 发表于 2020-8-25 10:49:36 | 只看该作者 5#

支持lz，学习一下

回复 支持 反对 评分 举报 管理

👤 发表于 2020-8-26 09:25:28 | 只看该作者 6#



0 10 54
主题 帖子 积分

初级魔法师



精华 0

门户文 0

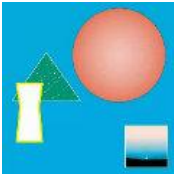
魔力币 53

魔法值 0

注册时 2019-11-

发消息

网络玫瑰



0 27 141
主题 帖子 积分

初级魔法师



精华 0

门户文 0

魔力币 137

魔法值 0

注册时 2020-4-21

发消息

woaicandy



1 55 124
主题 帖子 积分

初级魔法师



精华 0

门户文 0

魔力币 116

魔法值 0

注册时 2019-11-

发消息

围观大佬

回复

评分 举报 管理

发表于 2020-8-26 10:27:08 | 只看该作者

7#

这个不错，感谢分享。

回复 支持 反对

评分 举报 管理

发表于 2020-8-26 11:31:20 | 只看该作者

8#

感谢。。回复看看隐藏内容。。

回复 支持 反对

评分 举报 管理

赢时夙夜



6
主题

42
帖子

115
积分

初级魔法师



精华 0

门户文 0

魔力币 103

魔法值 0

注册时 2020-6-16

发消息

a372230010



0
主题

6
帖子

54
积分

初级魔法师



精华 0

门户文 0

魔力币 53

魔法值 0

注册时 2018-5-31

发消息

junlovejing



3
主题

378
帖子

1555
积分

大魔法师



精华 0

门户文 0

魔力币 1401

魔法值 0

注册时 2016-9-22

发消息

 发表于 2020-8-27 06:37:54 | 只看该作者

9#

前排留名

回复

评分 举报 ☐ 管理

 发表于 2020-8-28 01:09:35 | 只看该作者

10#

双拨用户看看

回复 支持 反对


评分 举报 ☐ 管理

 发表于 2020-8-28 08:44:53 | 只看该作者

11#

打开看一看

greyowl



1

主题


35

帖子

360

积分

中级魔法师



精华

0

门户文

0

魔力币

351

魔法值


0

注册时

2015-5-27

发消息

xiaopang666



18

主题


522

帖子

930

积分

高级魔法师



精华

0

门户文

0

魔力币

725

魔法值


0

注册时

2019-8-2

发消息

remonlai



0

主题


6

帖子

70

积分

初级魔法师



精华

0

门户文

0

魔力币

69

魔法值

0

回复


支持

反对

评分

举报

管理

 发表于 2020-8-28 09:16:36 | 只看该作者

12#


学习下,

回复

评分

举报

管理

 发表于 2020-8-28 14:26:51 | 只看该作者

13#


学习下,

回复

评分

举报

管理

 发表于 2020-8-30 18:58:20 | 只看该作者


14#

高手的作品真牛逼

注册时2019-12-

发消息

赢时夙夜




6主题

42帖子

115积分

初级魔法师



精华0

门户文0


魔力币103

魔法值0

注册时2020-6-16

发消息

妙妙鸣



22主题

6901帖子

6353积分

高级魔导师



精华1


门户文0

魔力币2403

魔法值0

注册时2018-7-15

tomtsang




2主题

142帖子

360积分

中级魔法师



精华0

门户文0

魔力币330

魔法值0

回复支持反对

评分 举报 管理

 发表于 2020-9-3 19:01:53 | 只看该作者

15#

妙妙鸣 发表于 2020-8-22 23:37

沙发，终于熬出来了。

老大，这个代码和你发我的不一样呀，这个是最新版？

回复支持反对

评分 举报 管理

 楼主 | 发表于 2020-9-3 19:41:21 | 只看该作者

16#

本帖最后由 妙妙鸣 于 2020-9-3 19:43 编辑

赢时夙夜 发表于 2020-9-3 19:01

老大，这个代码和你发我的不一样呀，这个是最新版？

具体我忘了哪个是最后发的，应该影响不大，这版多了点数据验证，减少远端传来错误数据的几率。

回复编辑支持反对

评分 管理

 发表于 2020-9-5 00:35:00 | 只看该作者

17#

收藏！正好这几天准备接双路光纤

发消息



发消息

A black wireless router with four antennas, positioned on the left side of the image.

发消息



魔力币 584

18#

好东西啊啊啊1! ! ! ! ! ! ! ! ! ! ! ! ! ! ! !

19#

我也正是出现这个问题，求解决

20#

谢谢分享，

魔法值 0

注册时 2016-5-2

发消息

回复

评分 举报 管理