


**svsignal\_tag**

дополнительная информация по сигналу:


пример:

tag: site; data: Место установки


**svsignal\_tag**

	id	integer
	signal_id	integer
	tag	string
	value	string


**svsignal\_lvalues**

	id	integer
	signal_id	integer
	utime	integer
	value	integer
	offline	boolean


**svsignal\_fvalues**

	id	integer
	signal_id	integer
	utime	integer
	value	float
	offline	boolean


**svsignal\_mvalues**

	id	binary
	signal_id	integer
	utime	integer
	max	float
	min	float
	mean	float
	median	float
	offline	boolean

**svsignal\_singal**

	id	integer
	group_id	integer
	signal_key	string(200)
	name	string(200)
	type_save	integer
	period	integer
	delta	float

**svsignal\_group**

	id	integer
	group_key	string(200)
	name	string(200)

**type\_save**

0 - ?

1 - значения сигнала сохраняются в таблицу lvalues, значения сохраняются по изменению

2 - значения сигнала сохраняются в таблицу fvalues, значения сохраняются усредненные за период.

3 - значение сигнала сохраняются в таблицу mvalues, значения сохраняются за период, с такими метриками как max,min,mean,median.