

CAT 광고 등록 절차 개선 기획

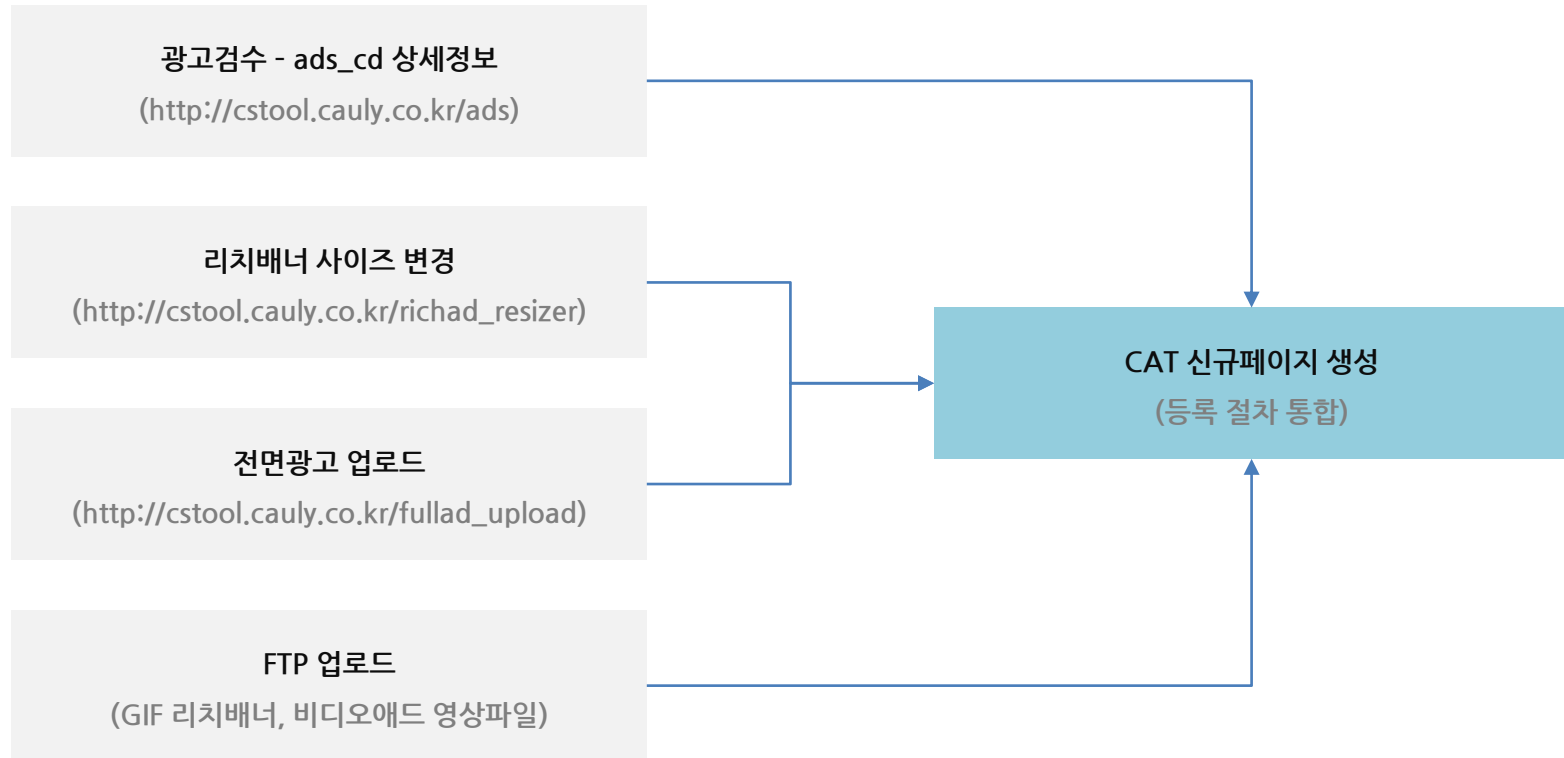
리치배너 / 전면광고 / 비디오광고 자동 업로드 및 등록 처리



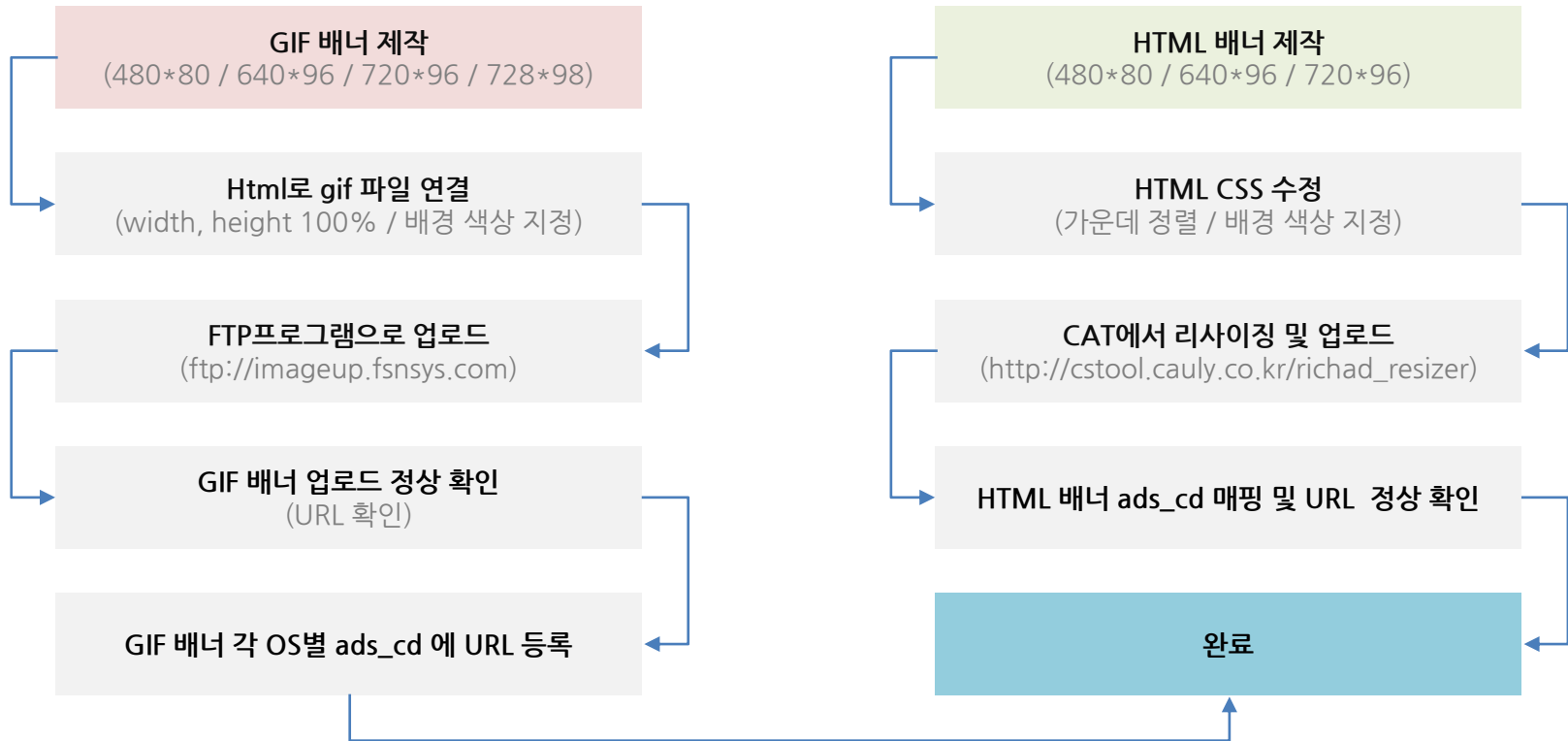
Index

- 디마에서 사용하는 CAT 페이지와 FTP 업로드 통합 ... 2
- 리치배너 등록 간소화와 소재 매핑 자동화 ... 3 ~ 8
- 전면광고 등록 개선 ... 9
- 비디오광고 영상파일 업로드 ... 10

디마에서 사용하는 CAT 페이지와 FTP 업로드 통합

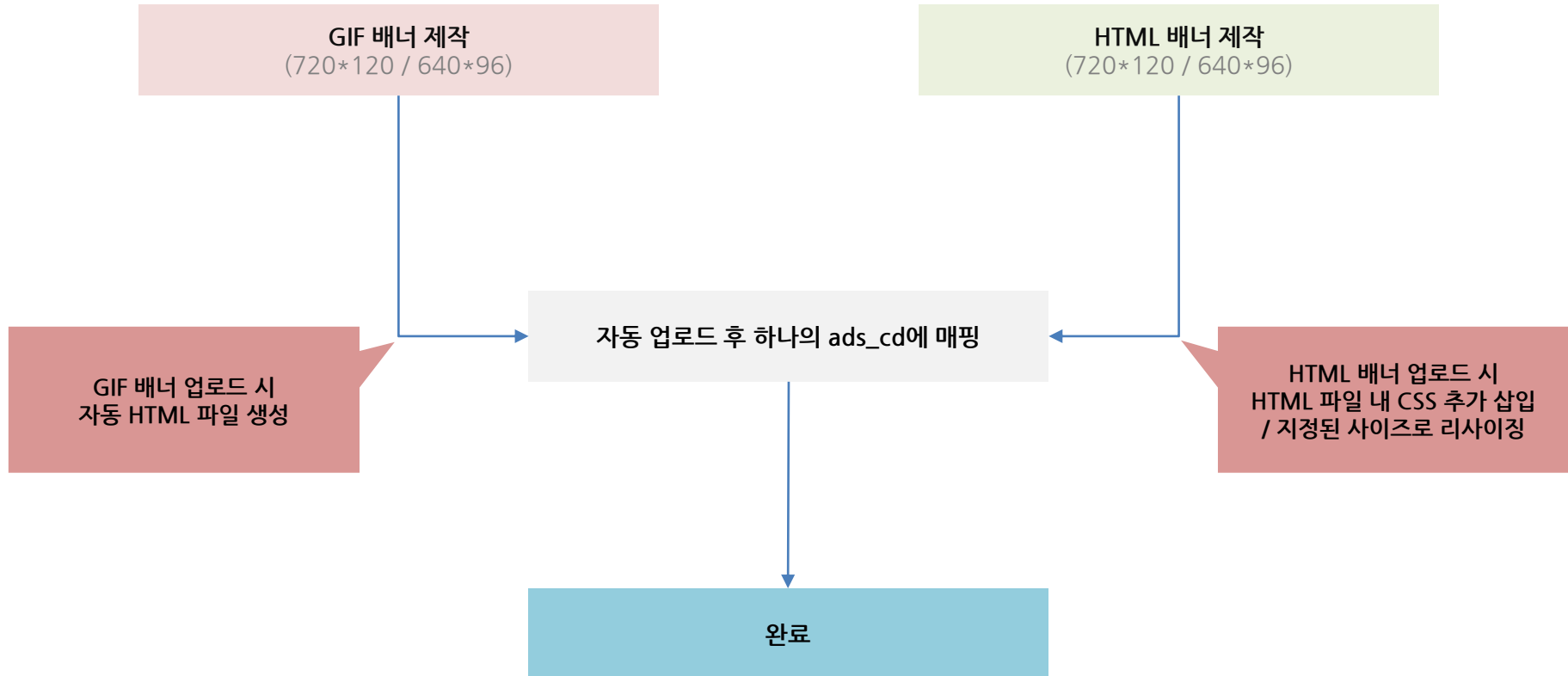


■ 기존 등록 절차



※ 각 OS별 소재를 개별 생성 및 html 소재 추가 생성하여 각각의 소재에 맞게 등록 처리

수정 등록 절차



※ 하나의 소재가 각 OS와 디바이스에 맞는 소재를 노출 되도록 변경

■ GIF 배너 자동 HTML 파일 생성

```
<!DOCTYPE html>
<html>
  <head>
    <meta charset="utf-8" />
    <style type="text/css">
      body {margin:0px; background-color:#333333;}
    </style>
  </head>
  <body>

    <!-- 720*120 배너 -->
    

    <!-- 640*96 배너 -->
    <div align="center"></div>

  </body>
</html>
```

CAT에 기입한
배경색상 값으로 변경

CAT에 올린 파일의
사이즈 따라 적용

HTML 배너 HTML 파일 내 CSS 추가 및 자동 리사이징

```
<!DOCTYPE html>
<html>
  <head>
    <meta http-equiv="Content-Type" content="text/html; charset=utf-8">
    <meta http-equiv="X-UA-Compatible" content="IE=Edge"/>
    <title>cauly</title>
    <!--Adobe Edge Runtime-->
    <script type="text/javascript" charset="utf-8" src="banner_edgePreload.js"></script>
    <style>
      .edgeLoad-rich-banner { visibility:hidden; }

      <!-- 추가 -->
      body { background-color: #333333; margin: 0px; }
      #Stage { width:640px; margin:0 auto; }

    </style>
    <!--Adobe Edge Runtime End-->
  </head>
  <body style="margin:0;padding:0;">
    <div id="Stage" class="rich-banner">
    </div>
  </body>
</html>
```

CAT에 기입한
배경색상 값으로 변경

CAT에 올린 파일에 따라 width 적용
(리사이징 시 변경됨)

HTML 배너 자동 리사이징 사이즈

720*120 → 480*80 / 720*128
640*96 → 320*48 / 640*96

리치배너 등록 간소화와 소재 매핑 자동화

※ 플랫폼에 따라 등록 시 필수항목 조건 변경

- 전체, Android, iPhone/Android, iPad/Android : ALL
- iOS, iphone, ipad : GIF - 640*96

■ CAT 등록 화면 구성 > 리치배너

※ 리치배너가 아닌 경우

- 경고 문구 표시 및 등록 불가



| 특수광고 관리

- 리치배너
- 전면광고
- 비디오 영상 업로드
- 3D 광고 업로드

등록 완료

ads_cd 상세정보 팝업
(http://cstool.cauly.co.kr/ads/ads_edit/999999)

Ads_CD

999999

기본정보

상세정보

플랫폼 : 전체(iOS/Android)

마켓 : 전체

기본정보 버튼 클릭 시
ads_cd 플랫폼과 마켓 정보 하단에 표시
(리치배너가 아닐 경우 경고 문구 표시)

BgColor

#000000

HTML 색상코드 값 기입 시
GIF, HTML 배너 내 배경색상 값 변경

GIF 720*120

파일 선택

선택된 파일 없음

640*96

파일 선택

선택된 파일 없음

GIF 파일 선택

HTML 720*120

파일 선택

선택된 파일 없음

640*96

파일 선택

선택된 파일 없음

HTML 배너 압축 파일 선택

등록

등록 시 각 배너에 맞는 설정대로 처리 후 업로드 및 ads_cd에 자동 매핑
(GIF 배너는 5 페이지, HTML배너는 6 페이지)

Ads_CD

999999

조회

조회 시 ads_cd에 매핑된 URL 정보 출력

리치배너 등록 간소화와 소재 매핑 자동화

기존 ads_cd 세부정보 내 구성 변경

플랫폼	<input type="radio"/> iPhone <input type="radio"/> Android <input type="radio"/> iPhone/Android <input type="radio"/> iPad <input type="radio"/> iOS <input type="radio"/> iPad/Android <input checked="" type="radio"/> 전체 (iOS/Android)		
마켓	<input type="radio"/> Apple <input type="radio"/> Google Play <input type="radio"/> Apple/Android <input type="radio"/> TStore <input type="radio"/> Apple/TStore <input type="radio"/> Android/TStore <input type="radio"/> Apple/Android/TStore <input type="radio"/> olleh <input type="radio"/> ALL Android <input checked="" type="radio"/> 전체		
소재형태	<input type="radio"/> 텍스트형 광고 <input type="radio"/> 기본형 광고 : 아이콘+텍스트 <input type="radio"/> 전체 이미지형 <input checked="" type="radio"/> 리치배너형		
리치배너 GIF 여부	<input checked="" type="radio"/> Y <input type="radio"/> N * 리치배너일때만 사용 ← 삭제		
리치 URL	<div><div><div>320(모바일웹) <input type="text"/></div><div>480 <input type="text"/></div><div>540(540,720,768) <input type="text"/></div><div>600(600,800) <input type="text"/></div><div>640(320,640) <input type="text"/></div></div><div><div>링크확인</div><div>링크확인</div><div>링크확인</div><div>링크확인</div><div>링크확인</div></div></div> <div>← 항목 변경, select 제거</div>		

※ 플랫폼에 따라 표시 항목 변경

- 전체, Android, iPhone/Android, iPad/Android : GIF - 720*120, 640*96 / HTML - 320*48, 480*80, 640*96, 720*128
- iOS, iphone, ipad : GIF - 640*96

전면광고 등록 개선

- ※ 리치풀팝업이 아닌 경우
- 경고 문구 표시 및 등록 불가

기존 전면광고 업로드 페이지 내 구성 변경

Cauly Cauly Administrator Tool

| 특수광고 관리

리치배너

전면광고

비디오 영상 업로드

등록 완료

ads_cd 상세정보 팝업
(http://cstool.cauly.co.kr/ads/ads_edit/9999999)

Ads_CD

999999

기본정보

상세정보

소재형태 : 리치풀팝업

기본정보 버튼 클릭 시
ads_cd 소재형태 정보 하단에 표시
(리치풀팝업이 아닐 경우 경고 문구 표시)

랜딩형태

☒ 상관없음 ☐ 외부 브라우저 오픈 ☐ 동영상재생

Body URL

Link URL's

추가

제거

Zip file

파일 선택

선택된 파일 없음

등록

Ads_CD

999999

조회

조회 시 ads_cd에 매핑된 URL 및 링크 정보 출력

비디오광고 영상파일 업로드

■ 비디오 영상 업로드 페이지 신규 생성

Cauly Cauly Administrator Tool

| 특수광고 관리

리치배너

전면광고

비디오 영상 업로드

업로드 완료

Zip file

파일 선택

선택된 파일 없음

등록

업로드 이력 조회

2012-12-13

2012-12-20

조회

업로드 완료 시
파일 수대로 URL 출력

폴더 압축
(한 개 또는 여러 개의 파일)
URL의 확장자는 .mp4

조회 시 해당 기간 내 업로드 이력 리스트 출력

Thank you!

WWW.CAULY.NET
WWW.FUTURESTREAM.CO.KR

7th FL, HONGWOO Bldg., 834-34
YEOKSAMDONG, GANGNAMGU, SEOUL, KOREA
TEL +82.2.518.8867 FAX +82.2.518.8367

