

## Manual de uso para el usuario

Plataforma:

# SICHITUR

# Índice

## - Inicio de sesión

## - Reportes estadísticos

### + Big data

Resumen

Turistas noche

Porcentaje de ocupación

Derrama estimada

Llegada de turistas

Establecimientos de hospedaje

Habitaciones

INEGI DENUE

Documentos de interés

## Pasajeros aéreos

Tarifa promedio por destino

### + Inteligencia turística

Perfil del visitante

¿De dónde nos buscan?

Sentimientos en redes sociales

Tráfico aéreo

Estudios y diagnósticos

## - Notas informativas

## Inicio de sesión

Al entrar a la página de Inicio encontraremos 2 opciones para iniciar sesión o registrarnos:

- Clicando sobre el icono  que se encuentra en la esquina derecha superior, en el menú principal



### Inicio de sesión

Email

[Entrar](#)

¿Aún no te has registrado?

[Regístrate aquí](#)

Se redireccionará a esta página, donde en caso de tener ya una cuenta, ingresará el correo registrado y seguido dará clic en [Entrar](#)

En caso de no tener una cuenta, dará clic en [Regístrate aquí](#), el cual le enviará a la siguiente pantalla:



Formulario de registro:

Selecciona una ocupación

Selecciona un rango de edad

Género

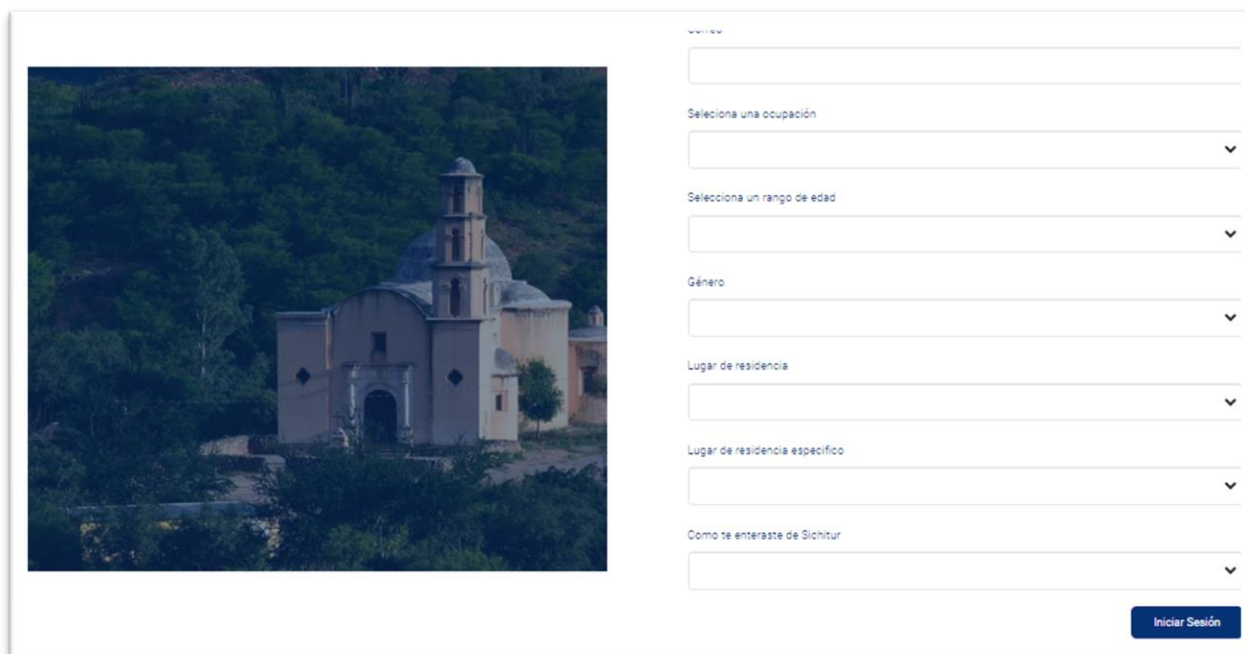
Lugar de residencia

Lugar de residencia específico

Como te enteraste de Sichertur

[Iniciar Sesión](#)

Esta pantalla solicitara los siguientes datos para poder crear su cuenta:



The registration form includes a large image of a church on the left and a series of input fields on the right. The fields are: Correo (text input), Selección una ocupación (dropdown), Selección un rango de edad (dropdown), Género (dropdown), Lugar de residencia (dropdown), Lugar de residencia específico (dropdown), and Como te enteraste de Sichitur (dropdown). An 'Iniciar Sesión' button is located at the bottom right of the form.

**Correo:** ingresar un correo electrónico, de cualquier dominio (gmail.com, outlook.com, yahoo.com, etc.)  
**Ocupación:** seleccionará el tipo de trabajo que ejerce  
**Rango de edad:** rango en el que se encuentra su edad  
**Lugar de residencia:** área general a la que pertenece (dentro de Chihuahua, algún estado de México, o algún otro país)  
**Lugar de residencia específico:** dependiendo de la selección de lugar de residencia, podrá seleccionar un punto de residencia más específico (a nivel estado)  
**Como te enteraste de Sichitur:** fuente por la cual se enteró de la plataforma SICHITUR

Una vez iniciada la sesión, en el menú principal, se podrá ver su correo, lo que indicará que sesión esta activa

## Reportes estadísticos

Contamos con 2 tipos de reportes estadísticos:

- **Inteligencia Turística:** reportes que muestran información ya procesada por alguna inteligencia, que nos permite una toma de decisiones mejor informadas sobre la gestión y promoción del turismo
- **Big Data:** recopilación de datos que permiten la comprensión de los usuarios, para una toma de decisiones más informada.

Los reportes se muestran en su mayoría en informes realizados en Power BI

## Big Data

Para poder ingresar a los reportes de Big Data, tendremos dos opciones, estando en el Inicio, dando scroll hacia abajo, llegaremos a una sección que se vera de esta manera , y podremos ver el atajo a Big Data




La segunda opción la encontraremos en el menú principal, en la parte superior de la página



Al ingresar, veremos la siguiente pantalla, cada una de las secciones contendrá un informe, que a continuación tendrá el instructivo para usar. Para poder ingresar a cada informe, deberá dar clic en **Conoce más**

### BIG DATA



#### Resumen

Muestra todos los indicadores por municipio y por año seleccionados.


Conoce mas



#### Turistas Noche

Turistas hospedados en establecimientos, cuentan cada día de su estancia.

Conoce mas



#### % de Ocupación

Porcentaje de ocupación en establecimientos de hospedaje.


Conoce mas



#### Derrama Estimada

Derrama económica estimada generada por los turistas noche.


Conoce mas



#### Llegada de Turistas

Número de turistas hospedados en establecimientos.

Conoce mas



#### Establecimientos de Hospedaje

Establecimientos de hospedaje en el estado.

Conoce mas



#### Habitaciones

Habitaciones de los establecimientos de hospedaje en el estado.

Conoce mas



#### Pasajeros Aéreo

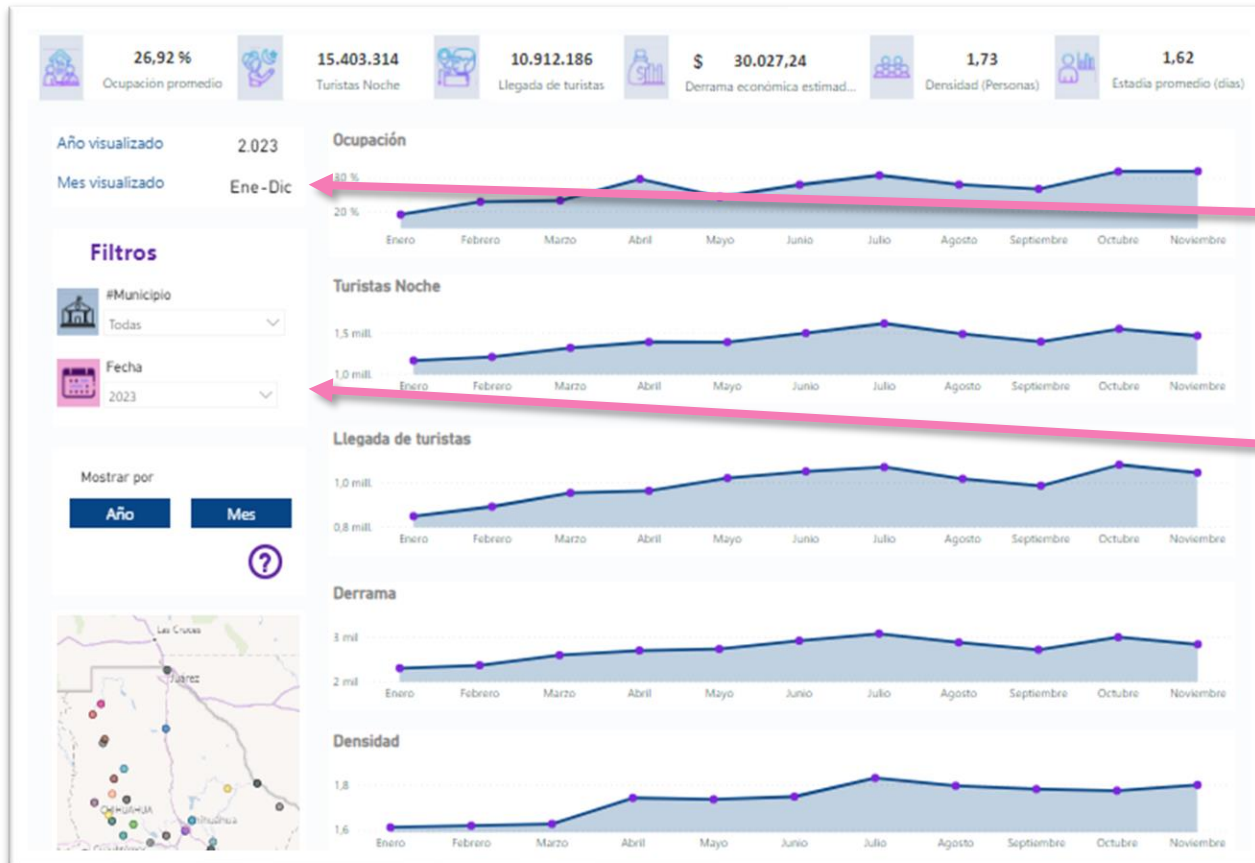
Pasajeros aéreos de los dos aeropuertos del estado.

Conoce mas



## Resumen

El primer reporte que veremos será este, el cual contendrá información de los indicadores turísticos principales. Veremos una pantalla como la siguiente.



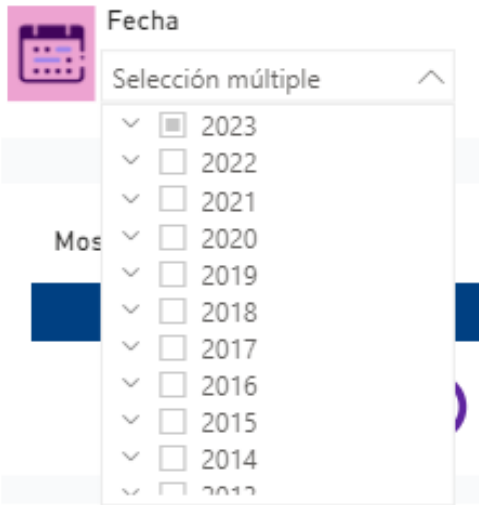
Los datos que se visualizan en la parte superior del informe serán los datos totales de cada indicador del año y del mes seleccionado

Año visualizado y mes visualizado mostraran el año y meses seleccionados. En caso de seleccionar ya sea más de un mes o más de un año, se podrá ver la palabra varios

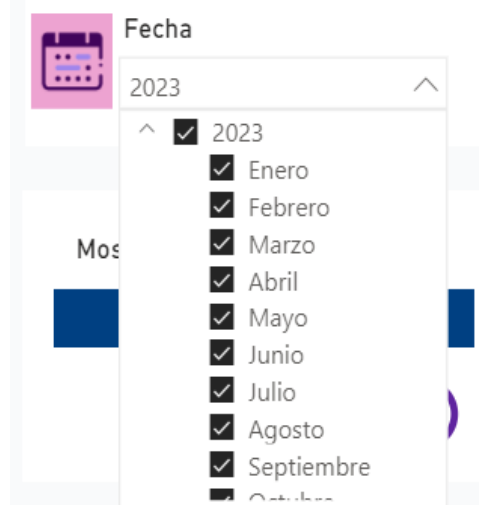
Justo debajo podremos ver los filtros, que nos permitirán seleccionar el/los municipios a visualizar, así como el rango de fecha



Al seleccionar el filtro de Fecha, se desplegará un menú como el siguiente



Podremos desplegar los meses de cada año dando clic a la flecha



Se podrá seleccionar ya sea más de un mes o más de un año. Las gráficas mostrarán el total de la información seleccionada.

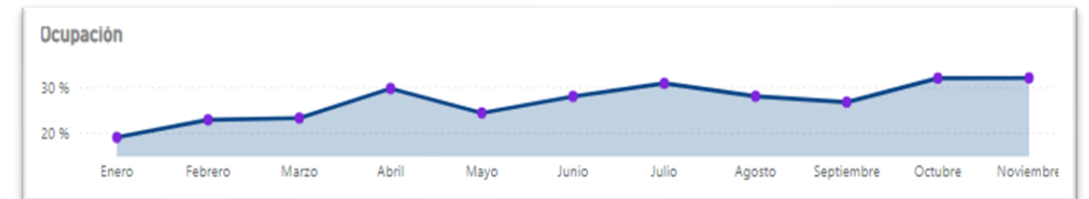
En caso de seleccionar más de un año, debajo habrá un filtro más, para visualizar las gráficas, ya sea por mes o por año



Al seleccionar por año, las gráficas se verán así:

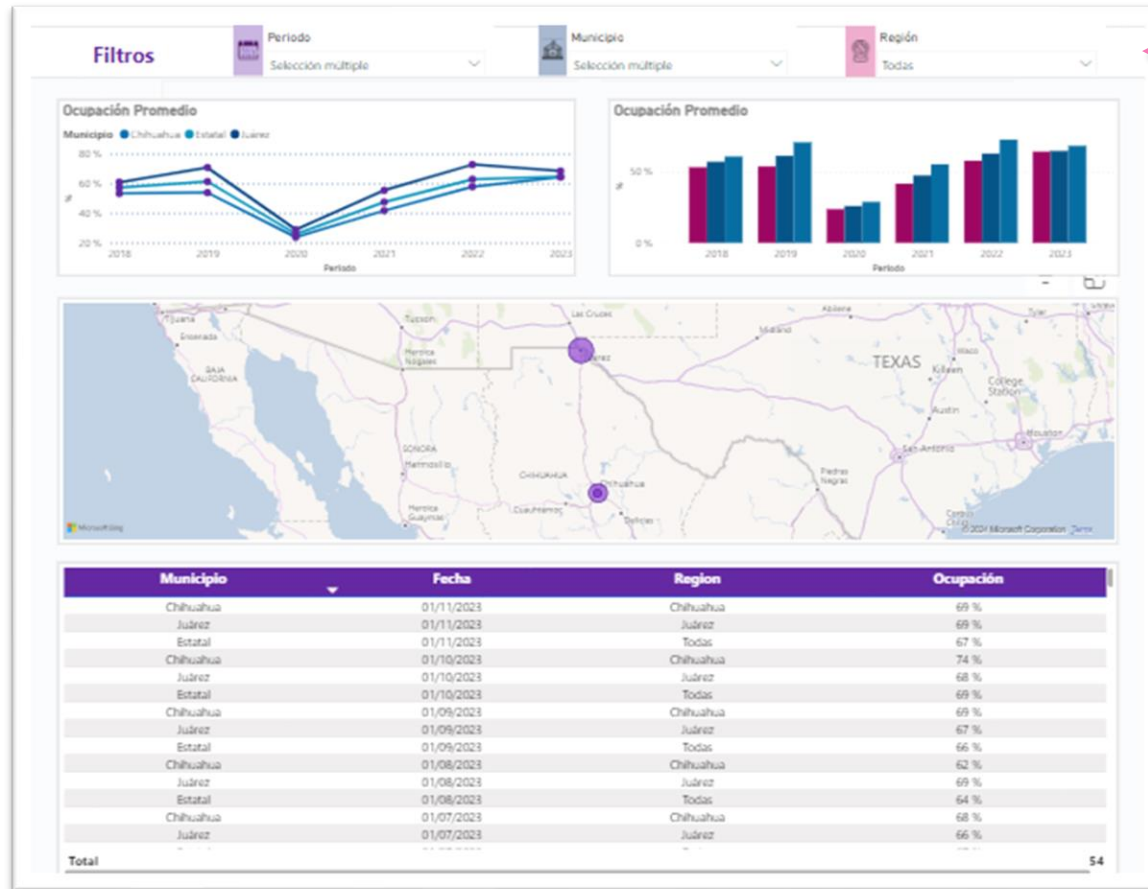


Y en caso de seleccionar mes, se verán así



## Porcentaje de Ocupación

Este reporte se vera de la siguiente manera

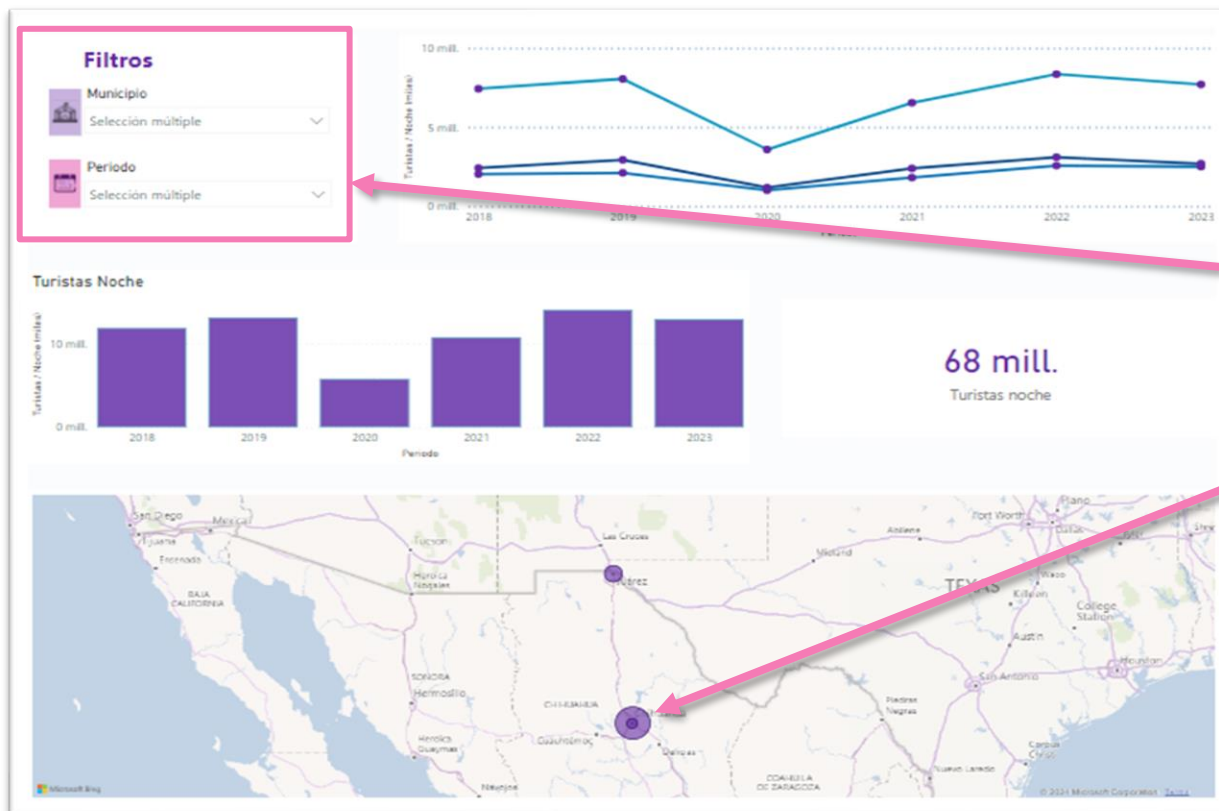


Los filtros para este informe funcionan similar que el informe anterior, teniendo como diferencia que no se puede seleccionar más de una opción a la vez

*Nota: los informes de cada indicador turístico cuentan todos con un formato muy similar a este (Filtros, Gráficas, Mapas)*

## Turistas Noche

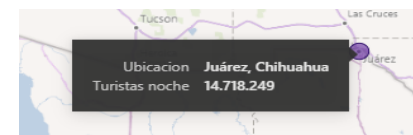
Este reporte se vera de la siguiente manera



Las gráficas que se visualizan son el total de los municipios y periodo seleccionados

Los filtros para este informe funcionan similar que el informe anterior, teniendo como diferencia que no se puede seleccionar más de una opción a la vez

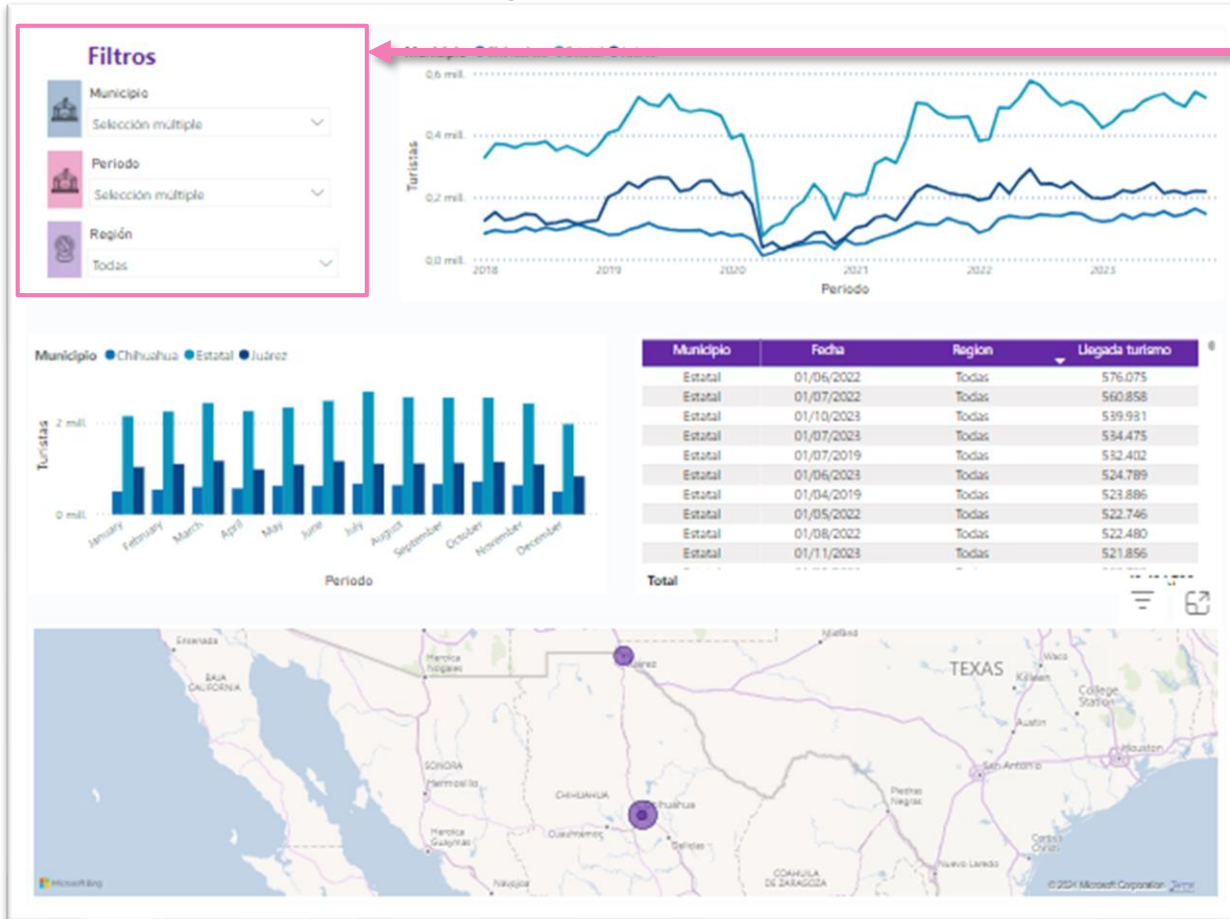
En este mapa, podremos posicionar nuestro mouse encima de los círculos morados y nos dará la información de ese municipio marcado



*Nota: los informes de cada indicador turístico cuentan todos con un formato muy similar a este (Filtros, Gráficas, Mapa)*

## Llegada de Turistas

Este reporte se vera de la siguiente manera

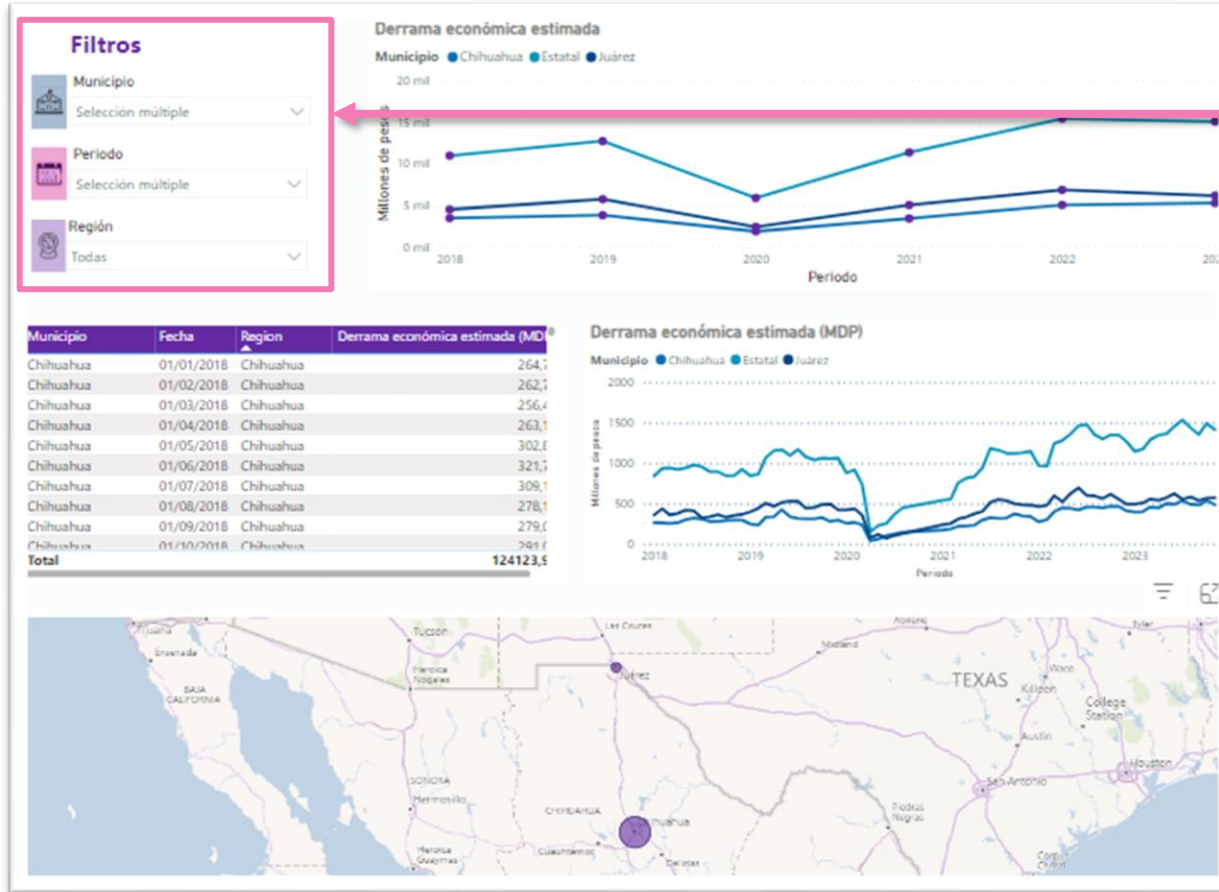


Los filtros para este informe funcionan similar que el informe anterior, inclusive los filtros son iguales (Periodo y Región no se puede seleccionar más de una opción a la vez, pero Municipio si permite la selección múltiple)

*Nota: los informes de cada indicador turístico cuentan todos con un formato muy similar a este (Filtros, Gráficas, Mapas)*

## Derrama Económica Estimada

Este reporte se vera de la siguiente manera



Los filtros para este informe funcionan similar que el informe anterior, teniendo como diferencia que en Período y Región no se puede seleccionar más de una opción a la vez, pero Municipio si permite la selección múltiple

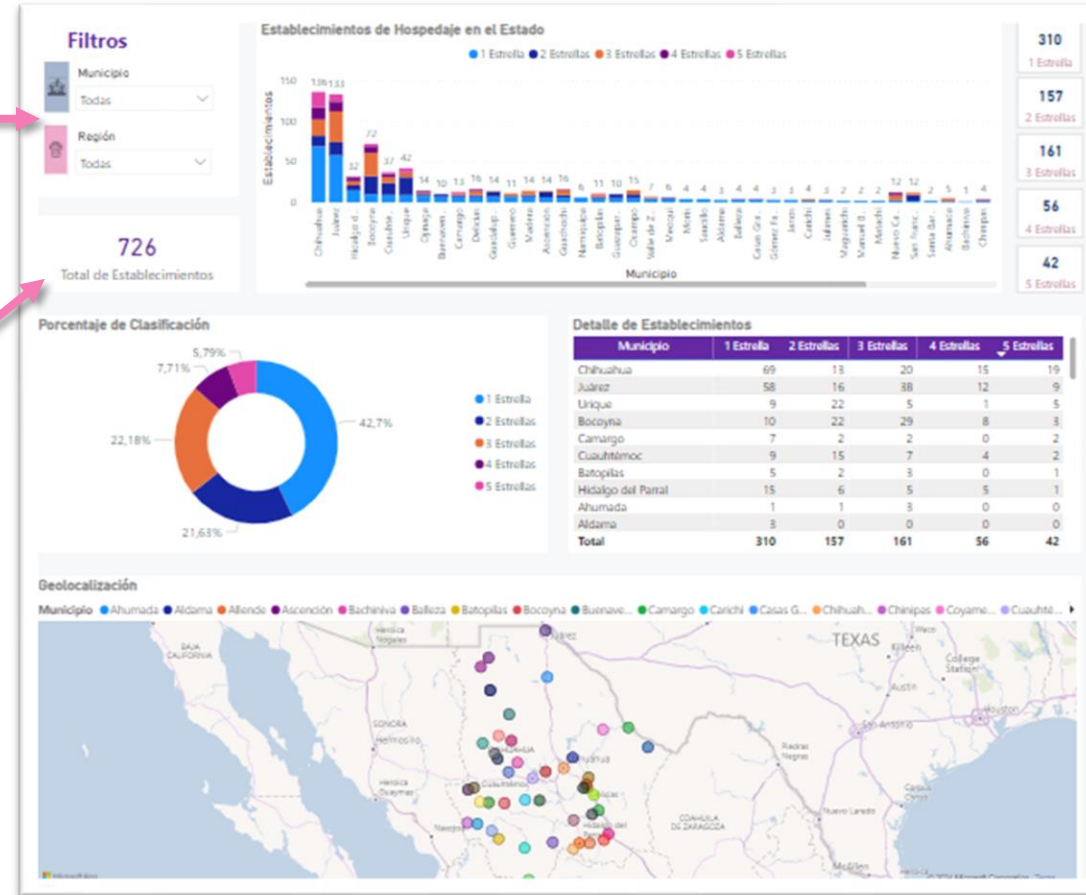
Nota: los informes de cada indicador turístico cuentan todos con un formato muy similar a este (Filtros, Gráficas, Mapas)



## Establecimientos de hospedaje

Sección de filtros, funcionan similar a los demás reportes, si seleccionamos una región, nos mostrará los municipios pertenecientes a dicha región.

Total de establecimientos, contando todas las clasificaciones por estrellas.

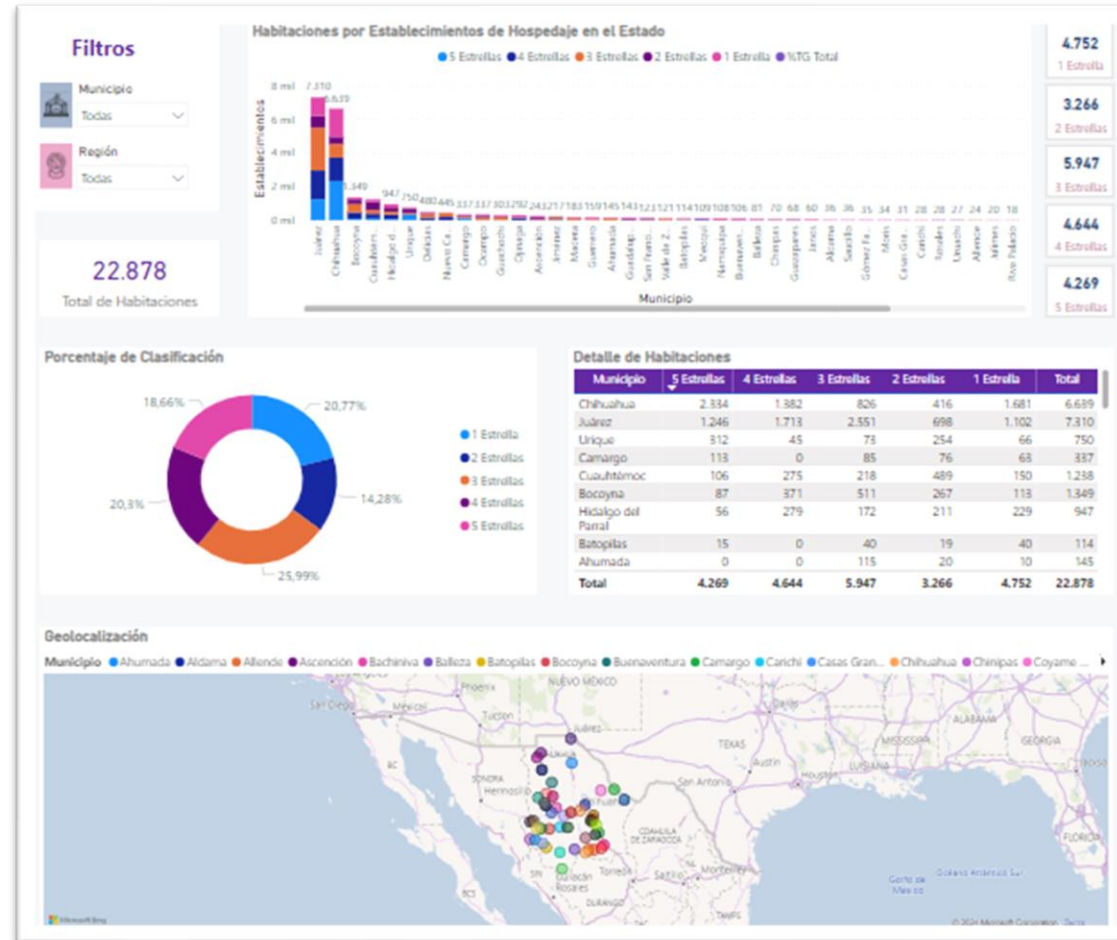


Total de hoteles, según su clasificación por estrellas.

Tanto la tabla, gráficas y el mapa funcionan igual que los reportes anteriores

## Habitaciones

Este reporte, funciona completamente igual que el reporte anterior.





## INEGI DENUE

En esta sección no se muestra un reporte, si no un sistema de búsqueda de hoteles y OXXO existentes en Chihuahua y se mira como se muestra abajo.

Hoteles ▾


Buscar

Filtrar por municipio ▾

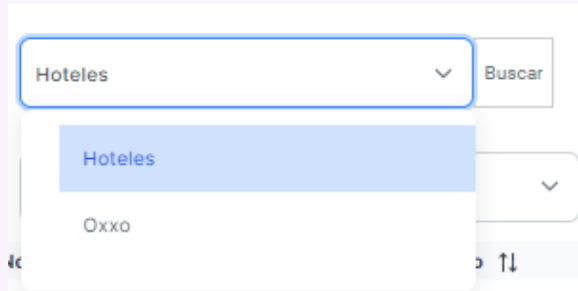
Nombre ↑↓

Actividad ↑↓

Municipio ↑↓

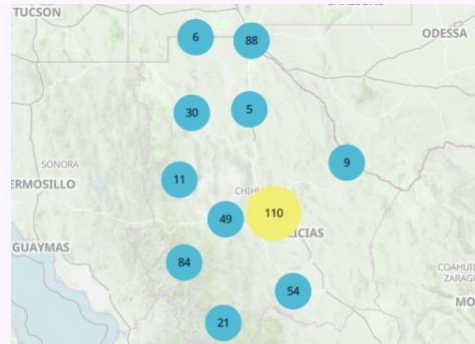


Cuando elijas la primera opción del menú, verás las opciones para seleccionar el tipo de establecimiento que deseas buscar



1

Al buscar, el mapa mostrará círculos que representan áreas con el total de establecimientos en cada una.



2

Al lado izquierdo del mapa, aparecerán enlistados los establecimientos que pertenecieran al filtro seleccionado

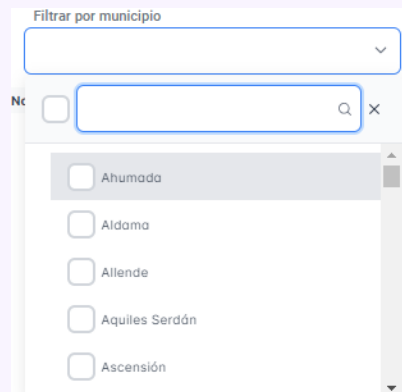
Filtrar por municipio ▼

Mostrando 467 Hoteles

Nombre	Actividad	Municipio
ADMINISTRADORA DE HOTELES GRT	Hoteles con otros servicios integrados	Juárez
ALBIDLAB HOTEL & SUITE	Hoteles sin otros servicios integrados	Ojinaga
ALOJAMIENTOS FATIMA	Hoteles sin otros servicios integrados	Nuevo Casas Grandes
AMERICAN INN HOTEL & SUITES	Hoteles con otros servicios integrados	Hidalgo del Parral
AMERICAN INN HOTEL & SUITES	Hoteles con otros servicios integrados	Delicias
APPLE INN BUSINESS CLASS HOTEL	Hoteles con otros servicios integrados	Cuauhtémoc

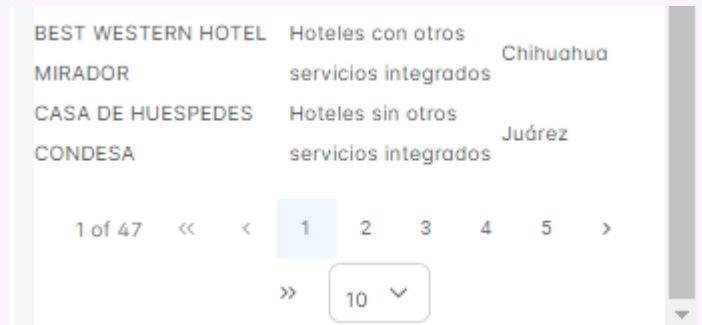
3

Al elegir "Filtrar por municipio", se muestran los municipios y al seleccionar uno, se filtran los establecimientos en el mapa y la lista



4

Bajo la lista de establecimientos, veremos opciones para cambiar de página y ajustar el número de establecimientos mostrados por página.



5

## Documentos de interés

En esta sección tampoco se muestra un reporte, es igual un sistema de búsqueda, pero en este caso se buscan documentos, los cuales son variados, pero pertenecientes a eventos, noticias o situaciones relacionados al turismo en chihuahua. Lo que se muestra en un inicio, es información cargada dentro del último mes, y se verá como se muestra abajo

Los siguientes son archivos publicados hace un mes, para ver contenido anterior a ese mes, seleccionar la casilla "Mostrar antes de un mes".  
Para buscar una palabra u oración específicas, buscarla en "Buscar específico".

Buscar específico

Buscar

Categorías

Autores

☐Mostrar antes de un mes

Aplicar filtros

\*Seleccionar al menos un filtro

Viven la Navidad en Aquiles Serdán

Descargar PDF



Al lado derecho, se podrán ver, los filtros para estos documentos. Cada documento tendrá, un autor y categoría, los cuales se apreciarán al despegar las opciones de cada filtro

Categorías  
  
 Autores  
  
☐ Mostrar antes de un mes  
 Aplicar filtros  
*\*Seleccionar al menos un filtro*

1

"Mostrar antes de un mes", se visualizan todos los documentos, incluidos los del último mes. Haz clic en "Aplicar filtros" para aplicar los cambios.

Buscar específico  Buscar  
 Categorías   
 Autores   
☒ Mostrar antes de un mes  
 Aplicar filtros  
*\*Seleccionar al menos un filtro*

Título 2  
 Descargar

Arriban elementos de Protección Civil Municipal a Acapulco  
 Descargar

Suman 45 personas fallecidas y 47 localizar en Acapulco  
 Descargar

¡Mañana en el Teatro de los Héroes! Presentan el Show "Yo soy Omar Chaparro"  
 Descargar

Dan a Desarrollo Urbano y Ecología certificación ISO 9001-2015  
 Ver

2

En la parte superior central, se puede apreciar un buscador, el cual permite buscar palabras u oraciones específicas

es, seleccionar la casilla municipal  Buscar  
 ón específicas, buscarla en  
 Arriban elementos de Protección Civil Municipal a Acapulco  
 Descargar

Viven la Navidad en Aquiles Serdán  
 Descargar

3

En lo documentos, habrá las opciones "Ver" o "Descargar". Si seleccionas "Ver", se abrirá un PDF en una nueva pestaña.

Dan a Desarrollo Urbano y Ecología  
 certificación ISO 9001-2015



4



En caso de seleccionar descargar, se descargará automáticamente un PDF

Inteligencia turística Recursos adicionales Acceso API  
 Municipal a Acapulco localizar en Acapulco  
 Descargar

¡Mañana en el Teatro de los Héroes! Presentan el Show "Yo soy Omar Chaparro".pdf  
 526 KB • Listo  
 Descargar

¡Mañana en el Teatro de los Héroes! Presentan el Show "Yo soy Omar Chaparro"  
 Descargar

Dan a Desarrollo Urbano y Ecología certificación ISO 9001-2015  
 Ver

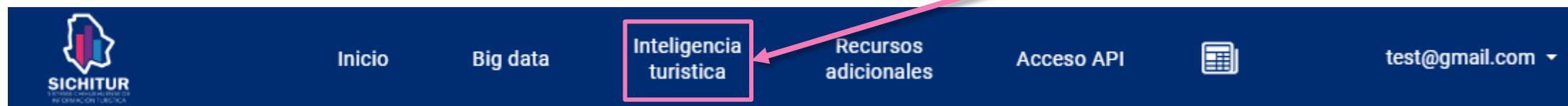
5

## Inteligencia turística

Para poder ingresar a los reportes de Inteligencia turística, tendremos dos opciones, estando en el Inicio, dando scroll hacia abajo, llegaremos a una sección que se vera de esta manera , y podremos ver el atajo a Inteligencia turística



La segunda opción la encontraremos en el menú principal, en la parte superior de la página



## Sentimientos en redes sociales

En este reporte podremos encontrar detalles de los comentarios y publicaciones que se recopilan de Twitter e Instagram, los cuales son filtrados en Positivos, Negativos y Neutrales. La búsqueda se realiza en base a los hashtags que los usuarios agregan.

Menú de opciones donde se despliegan todos los hashtags existentes.

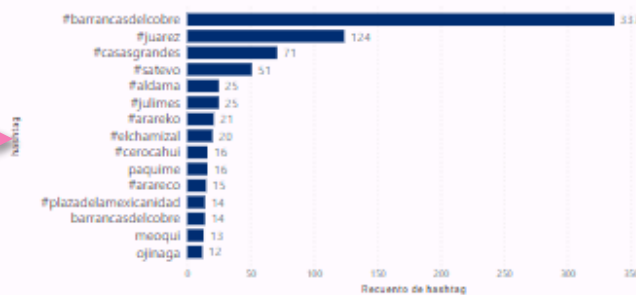
### Análisis de sentimientos

A continuación se muestra una recopilación de publicaciones en Twitter e Instagram que contienen términos relacionados al estado de Chihuahua. Se hizo un análisis del texto con GPT para identificar el sentimiento predominante.

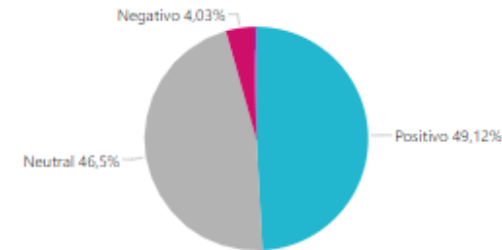
Búsqueda

Todas

#### Publicaciones por hashtag



#### Distribución de sentimientos



Sentimiento	Texto
Positivo	🌟🌟 #barrancadelcobre ❤️ cuenta con un gran abanico de opciones de aventura 🌟🌟 pregunta por nuestras opciones y descubre lo maravilloso que ofrece este destino 🌟🌟🌟🌟 <a href="https://t.co/0X51HrBnIP">https://t.co/0X51HrBnIP</a>
Positivo	📍 (Norte de México)? Sonora, Tijuana, Ensenada, Los Cabos, La paz, Baja Norte - Baja Sur (Península)?  Del 19 de febrero al 9 de marzo 719 días y 15 noches hospedaje 🌿  Incluye:  7 transporte en Autobús 1 tren chepe 1 transbordador en baja ferries 715 noches de Hospedaje en hoteles de 3* estrellas. ? 7 Coordinador de viaje 7 Traslados de acuerdo a itinerario.

Tabla que contiene todos los comentarios, y a qué tipo de sentimiento pertenece

## Tráfico aéreo

En este reporte podremos apreciar una estimación de los pasajeros que llegan a los aeropuertos de Chihuahua y ciudad Juárez

Aquí encontraremos los filtros:

**Fecha:** Año que se quiere ver

**Origen:** Ciudad de origen del vuelo

**Destino:** Ciudad de destino del vuelo (solo aplicable para Chihuahua y Juárez)

### Llegada de pasajeros

A continuación se muestra una estimación de los pasajeros que arriban a los aeropuertos de la capital de Chihuahua (CUU) y Ciudad Juárez (CJS).

Fecha

Origen

Destino

Buscar

#Nacional

Mexico

Internacional

Algeria

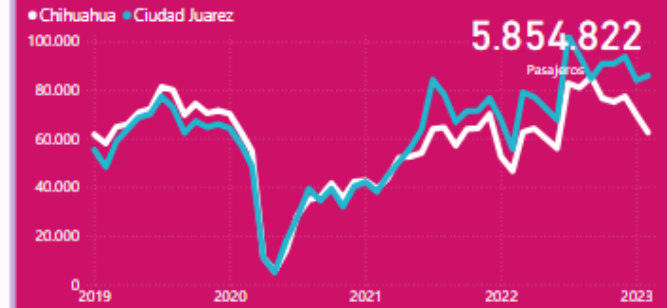
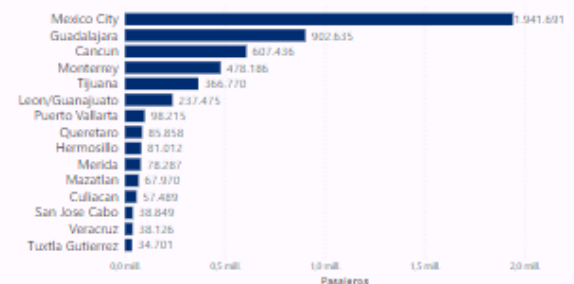
Angola

Arabia Saudita

Chihuahua

Ciudad Juárez

#### Pasajeros estimados por Destino



Origen (País)	Origen (Ciudad)	Destino (País)	Destino (Ciudad)	Fecha	Pasajeros
México	Mexico City	México	Ciudad Juárez	01/12/2022	29,983
México	Mexico City	México	Ciudad Juárez	01/07/2022	29,893
México	Mexico City	México	Chihuahua	01/08/2019	28,160
México	Mexico City	México	Chihuahua	01/12/2021	27,908
México	Mexico City	México	Chihuahua	01/07/2022	27,877
México	Mexico City	México	Ciudad Juárez	01/11/2022	27,786
México	Mexico City	México	Ciudad Juárez	01/03/2022	27,748
México	Mexico City	México	Ciudad Juárez	01/12/2021	27,628
México	Mexico City	México	Chihuahua	01/07/2019	27,323
México	Mexico City	México	Ciudad Juárez	01/08/2022	27,243
México	Mexico City	México	Ciudad Juárez	01/04/2022	26,920
México	Mexico City	México	Chihuahua	01/10/2019	26,873
México	Mexico City	México	Chihuahua	01/01/2020	26,511
México	Mexico City	México	Ciudad Juárez	01/11/2021	26,505
Total					5.854.822

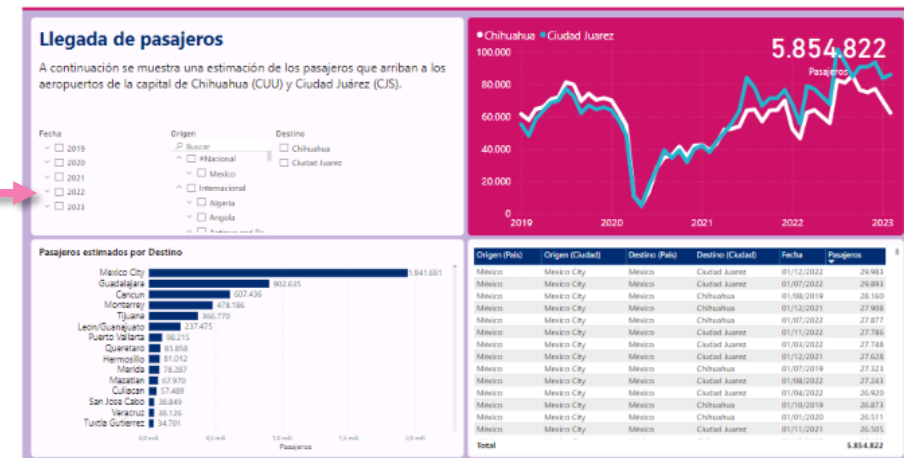
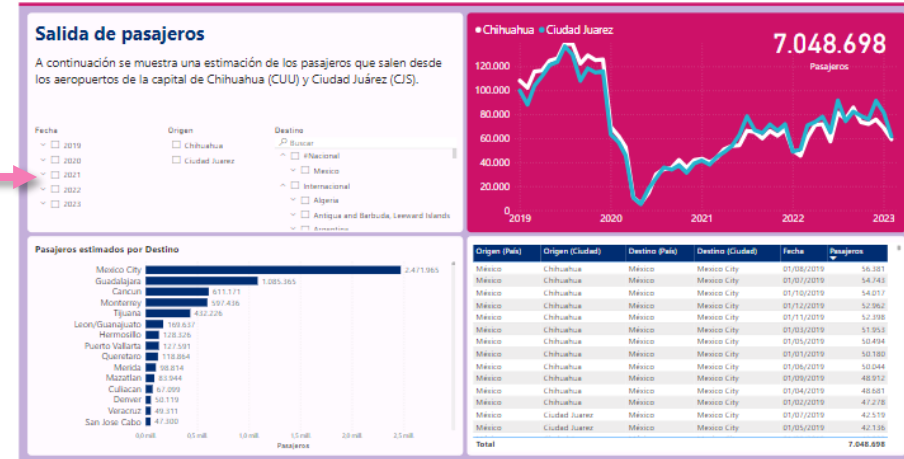
Las gráficas mostradas cambiarán dependiendo de los filtros aplicados.



## Pasajeros aéreos

Este reporte se podrá apreciar de la siguiente manera, en donde se podrá encontrar la información de la salida y entrada de vuelos de ciudad Juárez y Chihuahua.

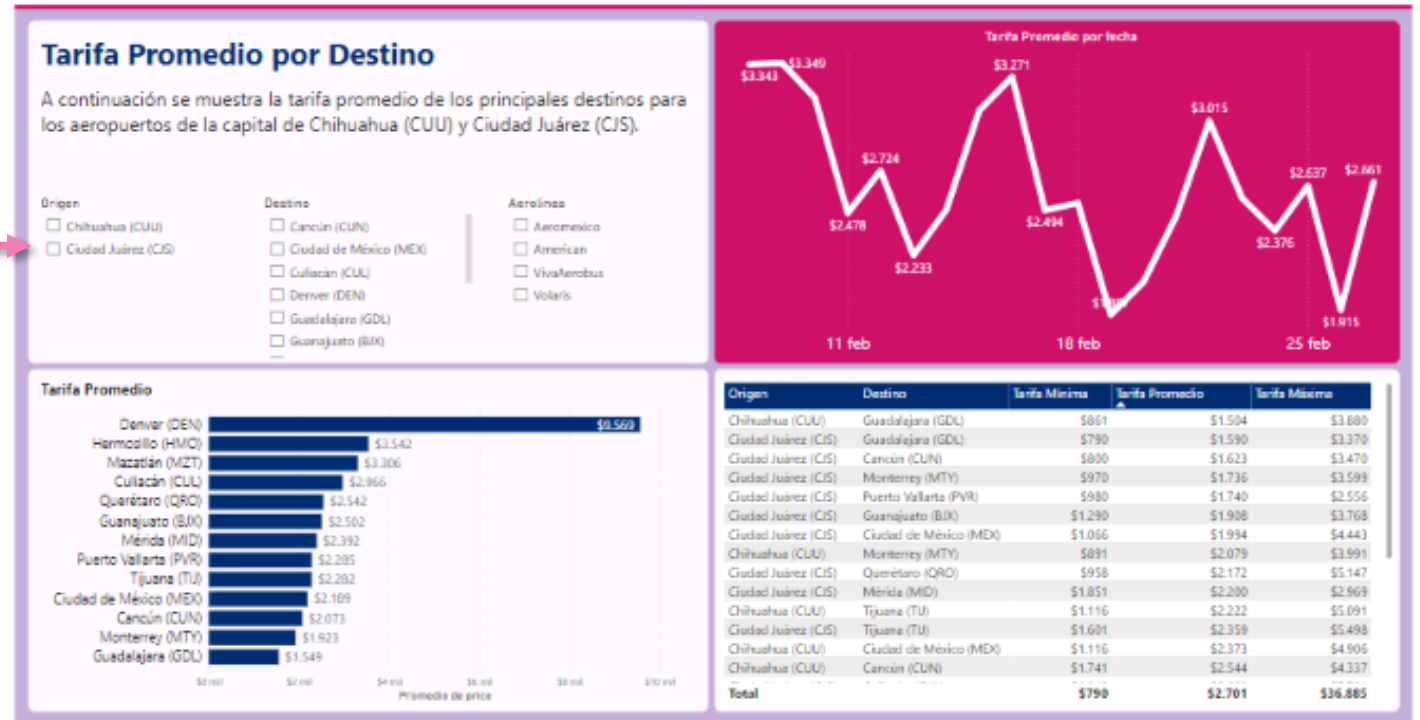
Los filtros funcionan igual al reporte anterior.




## Tarifa promedio por destino

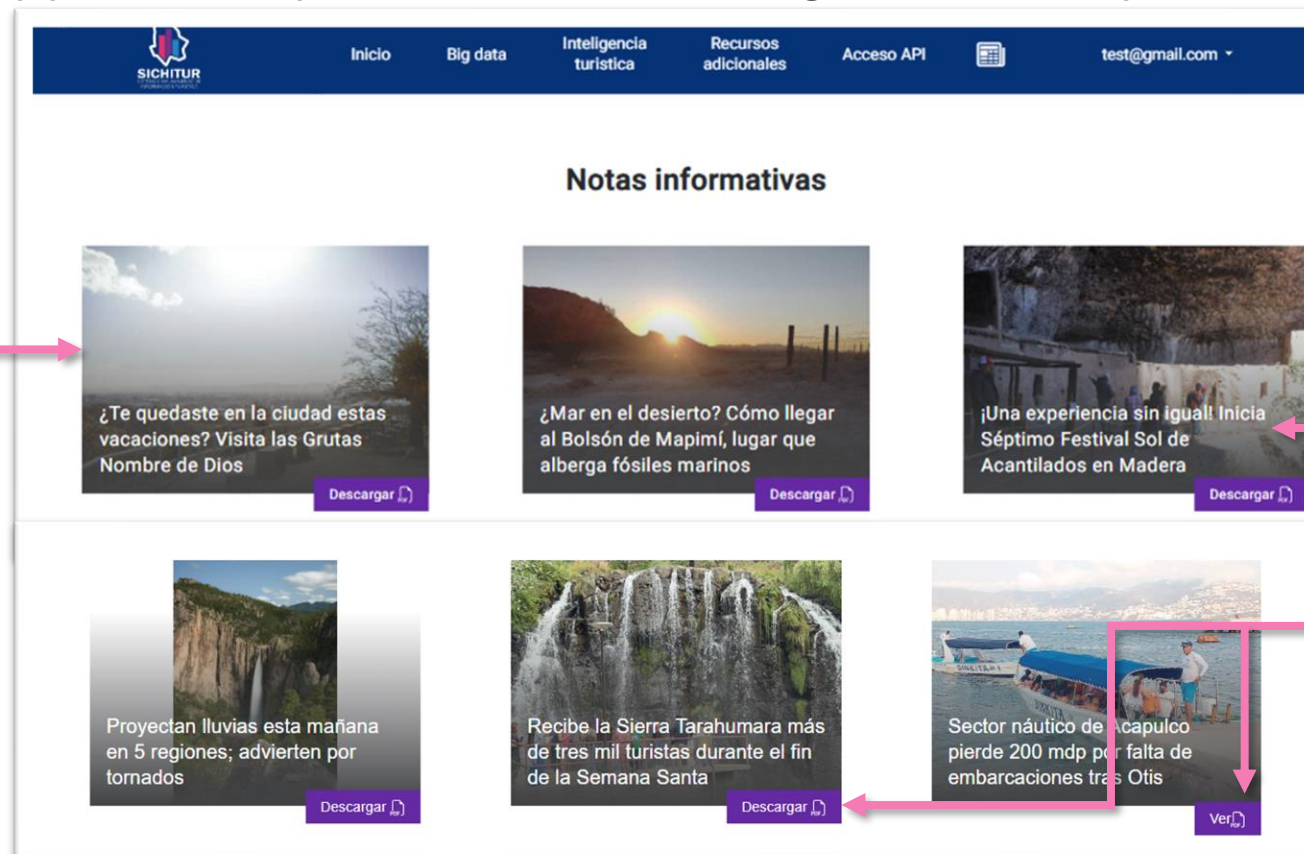
En este reporte se podrá encontrar el costo estimado de vuelos, que salen o entran a Juárez y a Chihuahua

Los filtros de este reporte funcionan igual que los reportes anteriores



## Notas informativas

Para acceder a esta sección, nos dirigimos al menú principal, y seleccionamos el icono , y nos llevara a la siguiente pestaña, y podremos apreciar en orden cronológico, las notas que se hayan agregado



Notas informativas

- ¿Te quedaste en la ciudad estas vacaciones? Visita las Grutas Nombre de Dios [Descargar](#)
- ¿Mar en el desierto? Cómo llegar al Bolsón de Mapimí, lugar que alberga fósiles marinos [Descargar](#)
- ¡Una experiencia sin igual! Inicia Séptimo Festival Sol de Acantilados en Madera [Descargar](#)
- Proyectan lluvias esta mañana en 5 regiones; advierten por tornados [Descargar](#)
- Recibe la Sierra Tarahumara más de tres mil turistas durante el fin de la Semana Santa [Descargar](#)
- Sector náutico de Acapulco pierde 200 mdp por falta de embarcaciones tras Otis [Ver](#)

Portada de la nota

Título de la nota

Al igual que en el reporte *Documentos de interés*, habrá 2 botones, Ver y Descargar, y funcionan igual que en dicho reporte

Al dar clic sobre la portada de la nota, y no en los botones Ver y Descargar se abrirá la siguiente ventana, en la cual se mostrarán los detalles de la nota

Portada de la nota

Autor de la nota

Fecha de publicación de la nota

Corta descripción de la nota

Título de la nota

Descripción de la nota

Inicio Big data Inteligencia turística Recursos adicionales Acceso API test@gmail.com

Autor: Autor

Fecha de publicación: 2023-10-30

El recorrido por el interior de las cavernas de Nombre de Dios, es una excelente actividad para acudir solo, acompañado o en familias

¿Te quedaste en la ciudad estas vacaciones? Visita las Grutas Nombre de Dios

El Gobierno Municipal de Chihuahua, a través del Sistema Municipal del Desarrollo Integral de la Familia, DIF, invita visitar las Grutas de Nombre de Dios, localizadas en la cordillera de la Sierra del mismo nombre, que se encuentra dentro de la ciudad de Chihuahua, y es un excelente destino turístico para adentrarse en la naturaleza rocosa que ofrece diversión y aprendizajes de conocimientos geológicos, que se convierten en una gran aventura. El recorrido por el interior de las cavernas de Nombre de Dios, es una excelente actividad para acudir solo, acompañado o en familias, locales y también para las personas que viajan a la capital del estado.