

APLICACIÓN TAREAS

Guia de Estilos

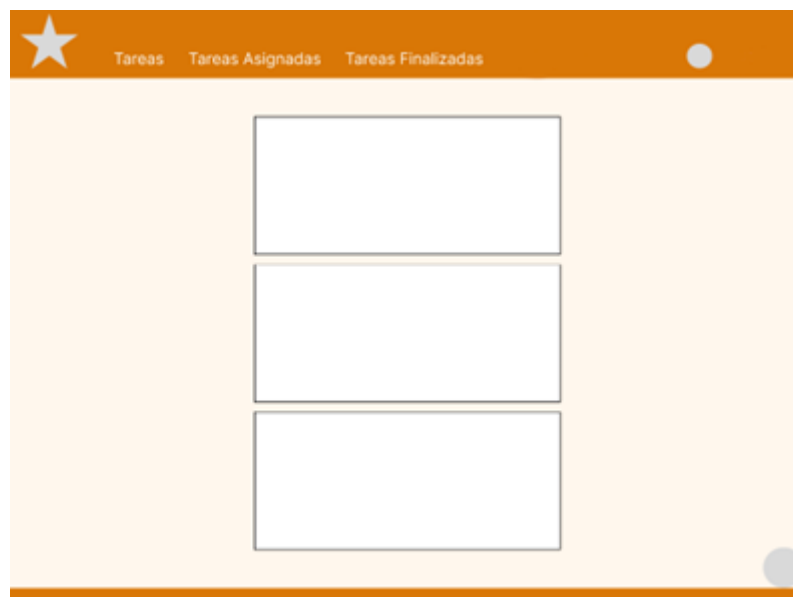
1. Introducción

En este documento, se va a documentar las pantallas y estilos utilizados en el desarrollo de una web de gestión de tareas de un proyecto. También, se incluye en el último apartado un enlace a una aplicación Figma para poder ver el funcionamiento de este.

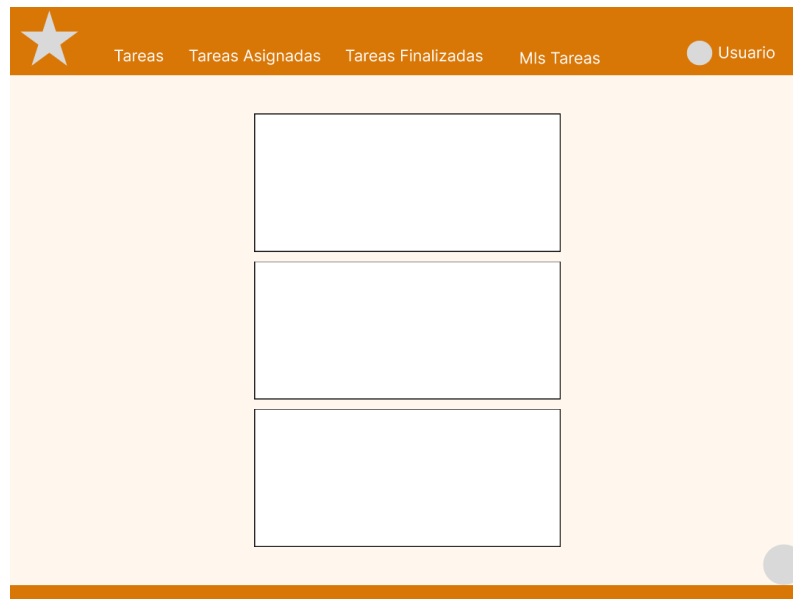
2. Pantallas

Pagina inicial

- Sin iniciar sesión:



- Con sesión activa:



Login/Registro



Visualización de tareas



Mis tareas



Perfil de usuario:



A user profile form with an orange header and footer. The header contains a star icon, navigation links (Tareas, Tareas Asignadas, Tareas Finalizadas, Mis Tareas), and a user profile icon labeled 'Usuario'. The main content area is light orange and contains a 'Perfil de usuario' section with input fields for 'nombre' and 'email', each with an 'editar' link. Below this is a 'Cambiar de tema:' section with three color swatches (black, orange, grey). At the bottom is an 'Eliminar usuario' section with a red button. A grey circular button is located in the bottom right corner of the main content area.

★ Tareas Tareas Asignadas Tareas Finalizadas Mis Tareas Usuario

Perfil de usuario

nombre [editar](#)

email [editar](#)

Cambiar de tema:

☐ ☐ ☐

Eliminar usuario

3. Estilos


Colores

Tema Claro



#D97706 - Header y Footer

#FFFFFF - Textos Header y Footer



#FFF7ED - Body




#000000 - Textos Body

Tema Oscuro



#1C1C1C - Header y Footer

#FFFFFF - Textos Header y Footer



#444444 - Body

#FFFFFF - Textos Body

Tema Cálido



#CD853F - Header y Footer

#FFFFFF - Textos Header y Footer



#DEB887 - Body

#FFFFFF - Textos Body

Fuentes

- Arial

4. Figma

<https://www.figma.com/files/project/171673869>