

REPUBLIQUE DU CAMEROUN

-----  
Paix – Travail – Patrie  
-----

FACULTE DES SCIENCES  
-----



REPUBLIC OF CAMEROON

-----  
Peace – Work - Fatherland  
-----

FACULTY OF SCIENCES  
-----

## **RAPPORT MINI TP ICT 218**

### **Membres :**

- FOFACK DJIODIEU LAURE STELLA ----- 20V2694 100%
- MBENGONO AKOA ELISEE SALOMON ----- 20T2234 100%
- AHMAT ADAM KABIRO ----- 19M2034 100%

### **Supervisé par :**

Mr FOMEKONG EVARIS

## **Introduction :**

L'objectif de notre TP était de réaliser une application de gestion de tâches (Application mobile).

Au cours de la réalisation de notre projet, tenant compte des difficultés rencontrées nous avons pu implémenter une partie des fonctionnalités qui nous avaient été demandées.

## **Technologies utilisées :**

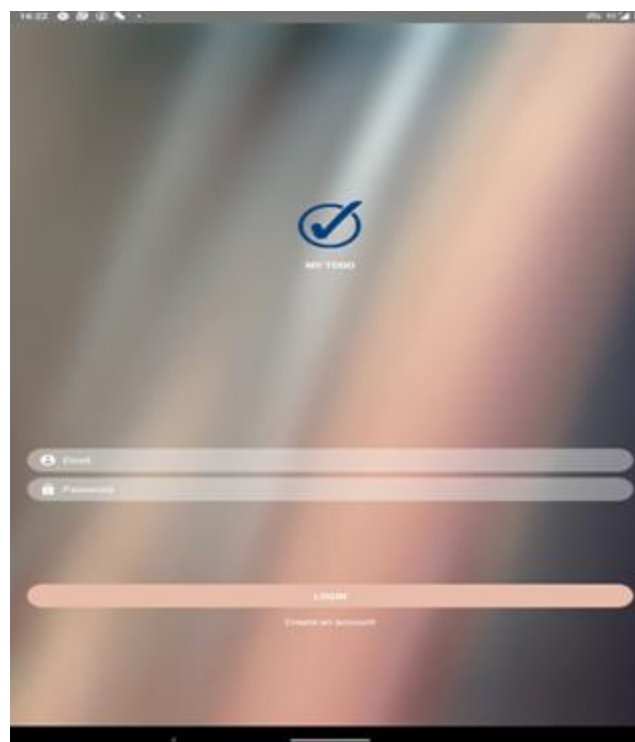
- **Firebase**
- **Native base**
- **React native**
- **Type script**
- **Redux**

Nous avons utilisé npm afin de pouvoir effectuer l'installation de toutes nos dépendances.

## **Fonctionnalités implémentées :**

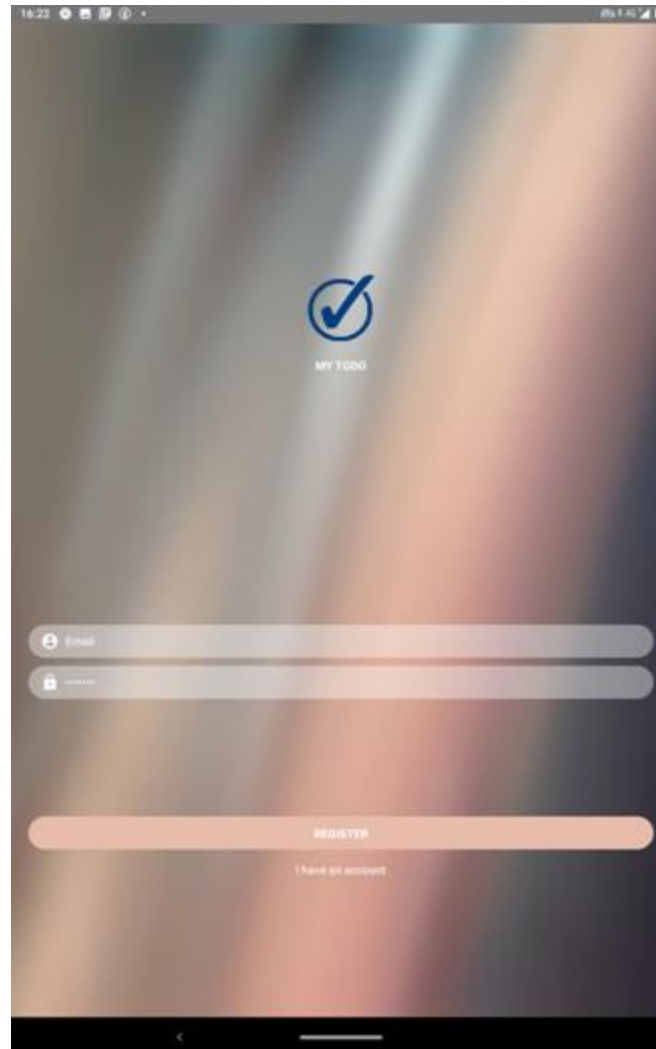
- **Login**
- **Registration**
- **Routage**
- **Navigation**
- **Todo (Créer)**
- **Todo (Supprimer)**
- **Todo (Editer)**
- **Lister par catégorie**
- **Statistiques (Pas de graphique)**
- **Log out**

## **Partie Connexion :**



Dans cet écran nous demandons L'adresse mail et le mot de passe de l'utilisateur pour qu'il puisse se logger dans l'application.

**Partie Enregistrer :**



16:22 100% 14°C

MY TODO

Email


password

REGISTER

[I have an account](#)

Il s'agit ici de créer un compte et par la suite se faire logger.

## Partie Todo :



Nous avons ici l'interface My Todo ou nous pouvons créer, éditer et supprimer des tâches. On peut également retrouver une side navigation sur le côté haut-droit.

On peut également classer par catégorie.

Après avoir ajouté les différentes tâches nous aurons ce rendu :



## Partie Statistiques, Déconnexion :



Ici, nous avons la partie déconnexion et la partie statistiques où nous pouvons voir les tâches achevées, tâche créée.

Nous apercevons également une section où nous pouvons voir l'adresse mail de l'utilisateur qui est connecté.

### **Conclusion :**

**Nous avons réalisé une application de gestion de tâches qui a une fonctionnalité Register qui permet de créer un compte utilisateur, par la suite se logger et après ces étapes, nous l'application nous permet d'accéder à un autre écran où nous pouvons effectuer toutes nos opérations concernant la gestion des tâches (Todo) et enfin une top-right navigation pour avoir accès aux statistiques et une section pour se déconnecter.**